



Katalog BPS: 8202002

BULETIN
STATISTIK PERDAGANGAN LUAR NEGERI
FOREIGN TRADE STATISTICAL BULLETIN

EKSPOR/EXPORTS

MENURUT KELOMPOK KOMODITI DAN NEGARA
APRIL 2015



BADAN PUSAT STATISTIK

STATISTIK PERDAGANGAN LUAR NEGERI

FOREIGN TRADE STATISTICAL

EKSPOR/*EXPORTS*

**MENURUT KELOMPOK
KOMODITI DAN NEGARA**

APRIL 2015



Buletin Statistik Perdagangan Luar Negeri
Foreign Trade Statistical Bulletin

EKSPOR /EXPORTS

ISSN : 0216-5775

No. Publikasi / *Publication Number* : 06110.1518

Katalog BPS / *BPS Catalogue*: 8202002

Ukuran Buku / *Book Size* : 21 Cm X 29 Cm

Jumlah Halaman / *Total Pages* : 132 Halaman / *Pages*

Naskah / *Manuscript* :

Subdirektorat Statistik Ekspor

Export Statistics Subdirectorate

Penyunting / *Editor* : Rini Kusumastuti
Kanti Sulihwangi

Penyusun / *Author* : Fifi Nofrida
Purwaningsih
Realita Eschachasthi

Gambar Kulit / *Cover Design* :

Subdirektorat Statistik Ekspor

Export Statistics Subdirectorate

Diterbitkan oleh / *Published by* :

Badan Pusat Statistik - Indonesia / *Statistics Indonesia*

Dicetak oleh / *Printed by* :

CV Marshadito Intan Prima

Boleh dikutip dengan menyebut sumbernya

May be cited with reference to the source

KATA PENGANTAR

Buletin Statistik Perdagangan Luar Negeri Ekspor yang diterbitkan secara bulanan oleh Badan Pusat Statistik (BPS) ini, memuat data ekspor menurut sektor yaitu mencakup perkembangan ekspor komoditas pertanian, industri dan pertambangan dan perkembangan ekspor Indonesia menurut negara tujuan. Angka ekspor yang disajikan adalah angka ekspor kumulatif, mulai dari Januari sampai April 2015.

Buletin Ekspor ini juga memuat ulasan ringkas tentang perbandingan, pertumbuhan, peranan ekspor yang cukup menonjol atau signifikan. Diharapkan buletin ini dapat membantu para pengguna data, utamanya pengguna data ekspor dalam menyusun perencanaan dan kebijakan yang terkait dengan masalah ekspor atau perekonomian lainnya.

Kepada pengguna data diharapkan dapat memberikan saran dan kritik yang konstruktif guna perbaikan buletin ini untuk masa yang akan datang dan peningkatan layanan masyarakat yang harus dilakukan oleh BPS. Akhirnya, ucapan terima kasih kami sampaikan kepada semua pihak yang telah memungkinkan buletin ini dapat diterbitkan. Semoga bermanfaat.

Jakarta, Agustus 2015
BADAN PUSAT STATISTIK
KEPALA,

Dr. Suryamin

ISI / CONTENT

Halaman / Page

Kata Pengantar / <i>Preface</i>	iii
Isi / <i>Content</i>	iv
Ringkasan / <i>Highlight</i> ..	v - xiv

Tabel-tabel / Tables

Tabel 1. Ringkasan Perkembangan Ekspor Indonesia Januari – April 2014 dan 2015	1
Tabel 2. Perkembangan Ekspor Komoditi Hasil Pertanian Januari – April 2014 dan 2015	1
Tabel 3. Perkembangan Ekspor Komoditi Hasil Industri Pengolahan Januari – April 2014 dan 2015	2
Tabel 4. Perkembangan Ekspor Komoditi Hasil Pertambangan Januari – April 2014 dan 2015	4
Tabel 5. Perkembangan Ekspor Indonesia Menurut Komoditi dan Negara Tujuan Januari – April 2014 dan 2015	5

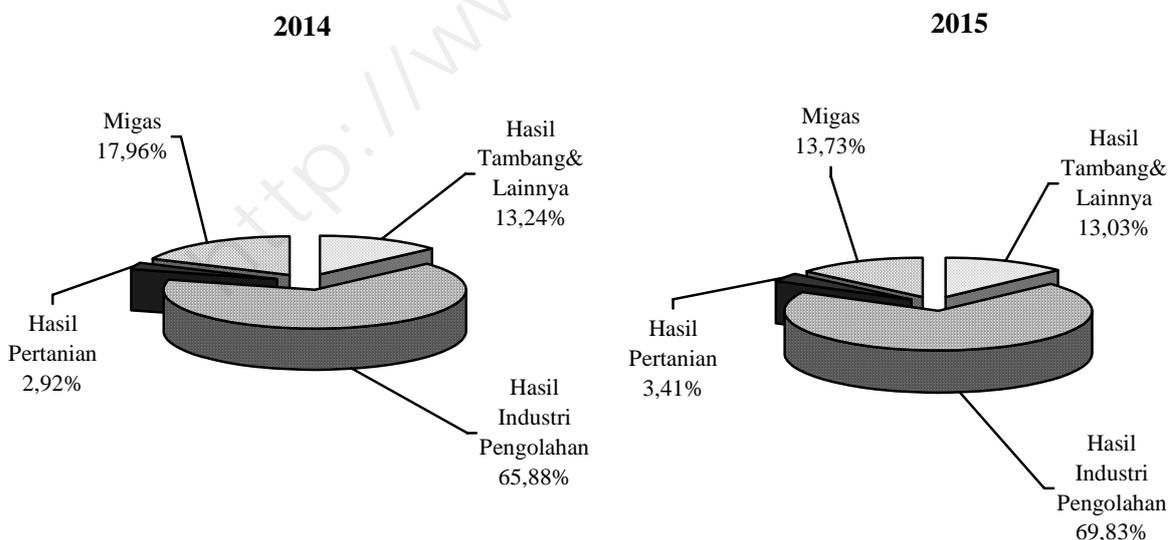
RINGKASAN

Ekspor Indonesia pada periode Januari – April 2015 mencapai nilai US\$52.155,7 juta dengan volume 175.534,4 ribu ton, yang terdiri dari US\$7.159,4 juta hasil ekspor minyak bumi dan gas dan US\$44.996,3 juta hasil ekspor komoditi non migas.

Dibandingkan periode yang sama tahun 2014, nilai ekspor tahun 2015 turun US\$6.435,8 juta, karena adanya penurunan ekspor migas senilai US\$3.364,0 juta

sedangkan dari kelompok nonmigas mengalami penurunan sebesar US\$3.071,8 juta atau turun 6,39 persen dibanding periode yang sama tahun sebelumnya. Bulan April 2015 harga minyak mentah Indonesia US\$57,58 per barelnya, turun sebesar US\$48,86 per barel dibandingkan bulan April 2014.

**Grafik 1 : PERBANDINGAN NILAI EKSPOR INDONESIA PADA
JANUARI - APRIL 2014 DAN 2015**

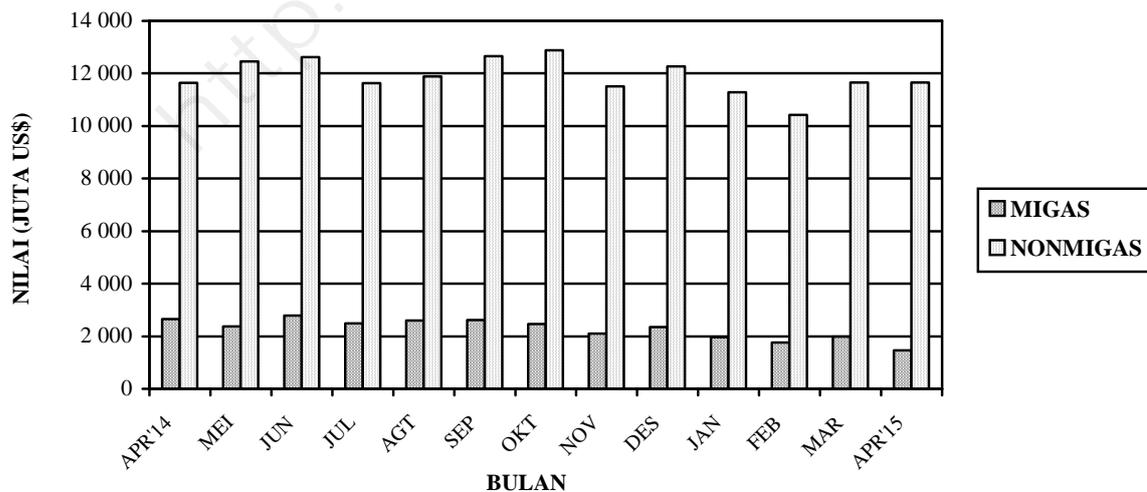


Pada Grafik 1 ditampilkan perbandingan nilai ekspor selama Periode Januari – April 2014 dan 2015. Sedangkan trend perkembangannya dari bulan April 2014 sampai dengan April 2015 disajikan pada Grafik 2, 3, dan 4. Nilai ekspor kelompok migas pada Januari – April 2014 senilai US\$10.523,5 juta yang terdiri dari minyak mentah, hasil minyak dan gas masing-masing senilai US\$2.869,2 juta, US\$1.317,0 juta, dan US\$6.337,3 juta. Sedangkan pada Januari - April 2015 nilai untuk kelompok

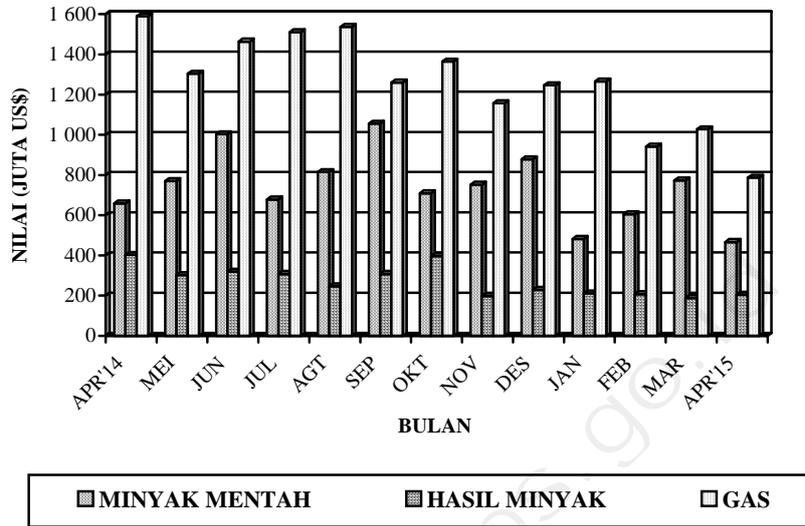
migas masing-masing sebesar US\$2.326,2 juta, US\$812,4 juta dan US\$4.020,9 juta.

Nilai ekspor untuk kelompok nonmigas yang terdiri dari hasil pertanian, industri serta hasil tambang dan lainnya pada bulan Januari – April 2014 masing-masing US\$1.709,2 juta, US\$38.601,1 juta, dan US\$7.757,7 juta. Sementara itu pada periode Januari - April 2015 masing-masing mencapai US\$1.780,9 juta, US\$36.421,6 juta, dan US\$6.793,7 juta.

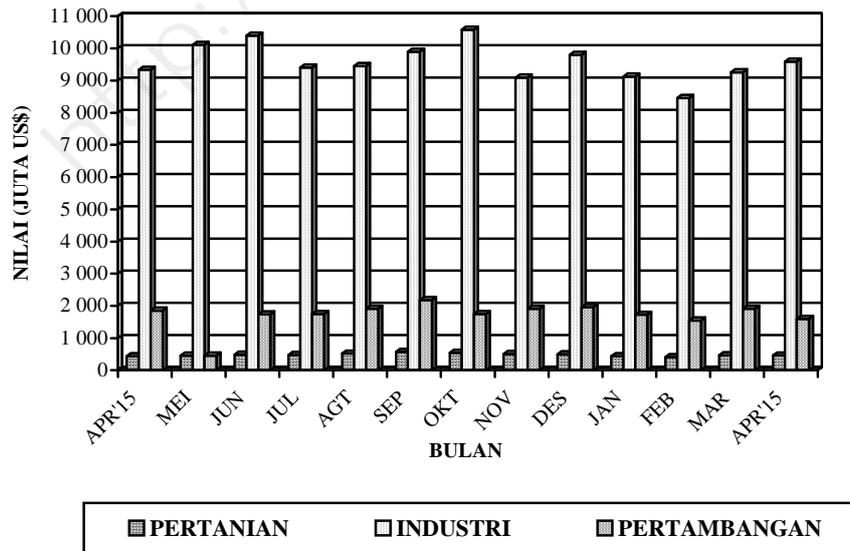
**Grafik 2 : PERKEMBANGAN NILAI EKSPOR MIGAS DAN NON MIGAS
APRIL 2014 – APRIL 2015**



**Grafik 3 : PERKEMBANGAN NILAI EKSPOR KOMODITI MIGAS
APRIL 2014 – APRIL 2015**



**Grafik 4 : PERKEMBANGAN NILAI EKSPOR KOMODITI NONMIGAS
APRIL 2014 – APRIL 2015**



**Tabel A. Ringkasan Ekspor Nonmigas Indonesia (Juta US\$)
April 2013 – April 2015**

Tahun dan Bulan	Hasil sektor pertanian	Hasil sektor industri	Hasil sektor tambang	Total
[1]	[2]	[3]	[4]	[5]
2013				
April	445,3	9 145,5	2 718,1	12 308,9
Mei	485,3	9 877,3	2 844,5	13 207,1
Juni	438,0	9 263,2	2 257,3	11 958,5
Juli	553,0	9 717,8	2 534,5	12 805,3
Agustus	425,7	7 642,4	2 295,1	10 363,2
September	591,6	9 395,0	2 305,5	12 292,1
Oktober	582,6	9 903,0	2 497,5	12 983,1
November	510,8	9 811,6	2 849,3	13 171,7
Desember	463,9	10 004,3	3 094,5	13 562,7
2014				
Januari	401,8	9 513,3	2 055,6	11 970,6
Februari	428,8	9 685,4	1 790,8	11 904,9
Maret	436,5	10 063,5	2 051,4	12 551,3
April	442,2	9 338,9	1 860,0	11 641,1
Mei	460,8	10 105,4	1 881,7	12 447,9
Juni	483,5	10 399,7	1 740,3	12 623,5
Juli	477,7	9 400,3	1 749,8	11 627,8
Agustus	520,5	9 448,5	1 914,5	11 883,5
September	570,4	9 894,5	2 188,3	12 653,2
Oktober	546,6	10 580,7	1 752,2	12 879,6
November	502,8	9 096,7	1 909,9	11 509,3
Desember	499,2	9 803,0	1 966,2	12 268,4
2015				
Januari	438,3	9 121,5	1 726,1	11 285,9
Februari	412,1	8 456,1	1 551,2	10 419,4
Maret	467,2	9 261,2	1 917,0	11 645,4
April	463,3	9 582,8	1 599,4	11 645,5

Dipandang dari negara tujuan ekspor (Tabel B), pada bulan April 2015 kelompok migas yang ditujukan ke kawasan Asia Timur dan Asia Selatan & Tenggara sebesar US\$730,9 juta dan US\$564,4 juta mengalami penurunan dibanding tahun 2014. Negara yang memperlihatkan penurunan ekspor kelompok migas adalah Jepang dengan persentase penurunan sebesar 62,52 persen, Singapura dengan persentase penurunan

sebesar 36,43 persen, dan Malaysia dengan persentase penurunan sebesar 56,65 persen. Sedangkan, Tiongkok dan Thailand memperlihatkan peningkatan dibanding tahun 2014, dengan persentase peningkatan masing-masing sebesar 73,61 persen dan 36,16 persen. Dari Tabel B juga terlihat bahwa ekspor komoditi migas pada bulan April 2015 menunjukkan penurunan 45,00 persen menjadi US\$1.458,2 juta.

Tabel B : Perkembangan Ekspor Migas & Nonmigas Indonesia Menurut Negara Tujuan, April 2014 & April 2015 (Juta US\$)

Kawasan Negara Tujuan Ekspor	Migas			Nonmigas		
	April 2014	April 2015	Perubahan (%)	April 2014	April 2015	Perubahan (%)
(1)	(2)	(3)	(4)	(5)	(6)	(7)
• Asia Timur	1 568,6	730,9	-53,40	3 499,4	3 209,4	-8,29
- Jepang	792,5	297,0	-62,52	1 160,4	1 027,0	-11,50
- Tiongkok	46,6	80,9	73,61	1 269,4	1 174,5	-7,48
• Asia Selatan & Tenggara	874,5	564,4	-35,46	3 523,8	3 876,9	10,02
- Thailand	49,5	67,4	36,16	396,0	406,3	2,60
- Singapura	517,1	328,7	-36,43	911,1	721,9	-20,77
- Philipina	0,1	0,1	0,00	326,2	323,0	-0,98
- Malaysia	300,1	130,1	-56,65	510,5	559,0	9,50
• Asia Barat	0,7	0,3	-57,14	575,1	587,8	2,21
• Afrika	0,0	0,0	-	362,9	497,7	37,15
• Australia & Oceania	167,0	71,6	-57,13	517,1	225,5	-56,39
• Amerika Utara	30,5	90,9	198,03	1 450,3	1 440,6	-0,67
- Amerika Serikat	30,5	90,9	198,03	1 375,1	1 375,0	-0,01
• Amerika Tengah & Selatan	0,0	0,0	-	312,6	306,7	-1,89
• Eropa Barat	10,1	0,1	-99,01	1 218,8	1 325,5	8,75
• Eropa Timur	0,0	0,0	-	181,1	175,4	-3,15
Total Ekspor	2 651,4	1 458,2	-45,00	11 641,1	11 645,5	0,04

Pada kelompok nonmigas nilai ekspor juga mengalami peningkatan hingga menjadi US\$11.645,5 juta. Peningkatan terbesar terjadi ke negara Malaysia sebesar 9,50 persen.

Pada tabel 1 disajikan ringkasan perkembangan ekspor Indonesia. Disini terlihat bahwa perolehan devisa terbesar pada periode Januari – April 2015 berasal dari hasil industri pengolahan dengan nilai US\$36.421,6 juta atau sekitar 69,83 persen dari total ekspor, sedangkan pada periode Januari – April 2014 juga berasal dari hasil industri pengolahan dengan nilai US\$38.601,1 juta atau sekitar 65,88 persen dari total ekspor. Dibandingkan periode yang sama tahun sebelumnya, hasil industri pengolahan mengalami penurunan 5,65 persen.

Pada tabel 2 disajikan perkembangan ekspor komoditi hasil pertanian, selama periode Januari – April 2015, komoditi andalan hasil pertanian antara lain udang segar/beku dengan nilai US\$474,4 juta (26,64 persen); kopi dengan nilai US\$373,2 juta (20,96 persen); ikan dan lain-lain dengan nilai US\$266,0 juta (14,94 persen); rempah-rempah dengan nilai US\$176,6 juta (9,92 persen); buah-buahan dengan nilai US\$153,2 juta (8,60 persen); bahan nabati lainnya dengan nilai US\$60,6 juta (3,40

persen); teh dengan nilai US\$32,4 juta (1,82 persen); damar dan getah damar dengan nilai US\$31,2 juta (1,75 persen); biji coklat dengan nilai US\$28,4 juta (1,60 persen); tembakau dengan nilai US\$25,5 juta (1,43 persen).

Pada tabel 3 disajikan perkembangan ekspor komoditi hasil industri pengolahan, selama periode Januari – April 2015, komoditi andalan hasil industri pengolahan antara lain minyak nabati dengan nilai US\$6.197,8 juta (17,02 persen); tekstil dengan nilai US\$4.191,0 juta (11,51 persen); alat listrik, ukur, fotografi, dll dengan nilai US\$3.058,5 juta (8,40 persen); barang dari logam tidak mulia dengan nilai US\$2.507,2 juta (6,88 persen); makanan olahan dengan nilai US\$2.105,1 juta (5,78 persen); karet alam olahan dengan nilai US\$1.942,3 juta (5,33 persen); kayu olahan dengan nilai US\$1.281,9 juta (3,52 persen); kertas dan barang dari kertas dengan nilai US\$1.225,1 juta (3,36 persen); bahan kimia dengan nilai US\$929,3 juta (2,55 persen); meubel dan bagian-bagiannya dengan nilai US\$613,9 juta (1,69 persen).

Pada tabel 4 disajikan perkembangan ekspor komoditi hasil pertambangan, selama periode Januari – April 2015, komoditi andalan sektor pertambangan antara lain batu bara dengan nilai US\$6.072,5 juta

(89,38 persen) dan biji tembaga dengan nilai US\$662,5 juta (9,75 persen). Ekspor batu bara mengalami penurunan 18,03 persen dibanding periode yang sama tahun sebelumnya, sementara biji tembaga mengalami peningkatan sebesar 382,17 persen.

Perkembangan ekspor Indonesia menurut komoditi dan negara tujuan yang disajikan pada Tabel 5, memperlihatkan bahwa ekspor selama ini lebih banyak bertumpu pada 15 komoditi utama, (ringkasan disajikan pada Tabel C yang diurut menurut nilai ekspor). Lima belas komoditi tersebut pada periode Januari – April 2015 menyumbang sekitar 59,75 persen dari ekspor nonmigas.

Batubara mempunyai nilai US\$6.072,5 juta, turun US\$1.335,9 juta dari tahun lalu, komoditi ini menyumbang sekitar 13,50 persen ekspor nonmigas nasional pada periode Januari – April 2015. Nilai ekspor barang dari minyak kelapa sawit selama periode Januari – April 2015 turun US\$33,5 juta menjadi US\$5.193,0 juta.

Pada periode Januari – April 2015 nilai ekspor pakaian jadi sebesar US\$2.410,8 juta, yang menurun dibanding tahun lalu sebesar US\$113,4 juta atau turun sekitar 4,49 persen. Komoditi alat listrik diekspor dengan nilai US\$1.918,4 juta atau turun

10,73 persen, barang dari logam tidak mulia diekspor dengan nilai US\$1.589,6 juta atau sekitar 3,53 persen dari perolehan devisa non migas.

Selama periode Januari – April 2015, alas kaki (kulit, karet dan kanvas) nilai ekspornya mencapai US\$1.485,5 juta, sedangkan tahun sebelumnya senilai US\$1.272,5 juta, atau terjadi peningkatan sekitar US\$213,0 juta (16,74 persen). Kertas dan barang dari kertas nilai ekspornya turun US\$40,1 juta (3,17 persen) menjadi US\$1.225,1 juta.

Perolehan devisa dari crumb rubber pada periode Januari – April 2015 diekspor dengan nilai US\$1.169,0 juta atau sekitar 2,60 persen dari kelompok non migas. Kendaraan bermotor roda 4 atau lebih pada periode Januari – April 2014 diekspor dengan nilai US\$965,1 juta sedangkan tahun sebelumnya US\$970,4 juta.

Audio visual nilai ekspornya turun US\$129,7 juta menjadi US\$898,3 juta. Sedangkan nilai ekspor besi/baja dalam periode Januari – April 2015 turun 22,40 persen menjadi US\$865,1 juta. Kayu lapis nilai ekspornya turun US\$15,0 juta menjadi US\$792,9 juta. Damar tiruan, bahan plastik nilai ekspornya turun US\$151,5 juta menjadi US\$779,6 juta. Suku cadang kendaraan nilai ekspornya naik US\$120,8 juta menjadi

US\$764,2 juta. Bahan kimia organik nilai US\$758,4 juta.
eksportnya turun US\$452,0 juta menjadi

**Tabel C : Ekspor Utama Komoditi Nonmigas
Periode Januari – April, 2014 dan 2015**

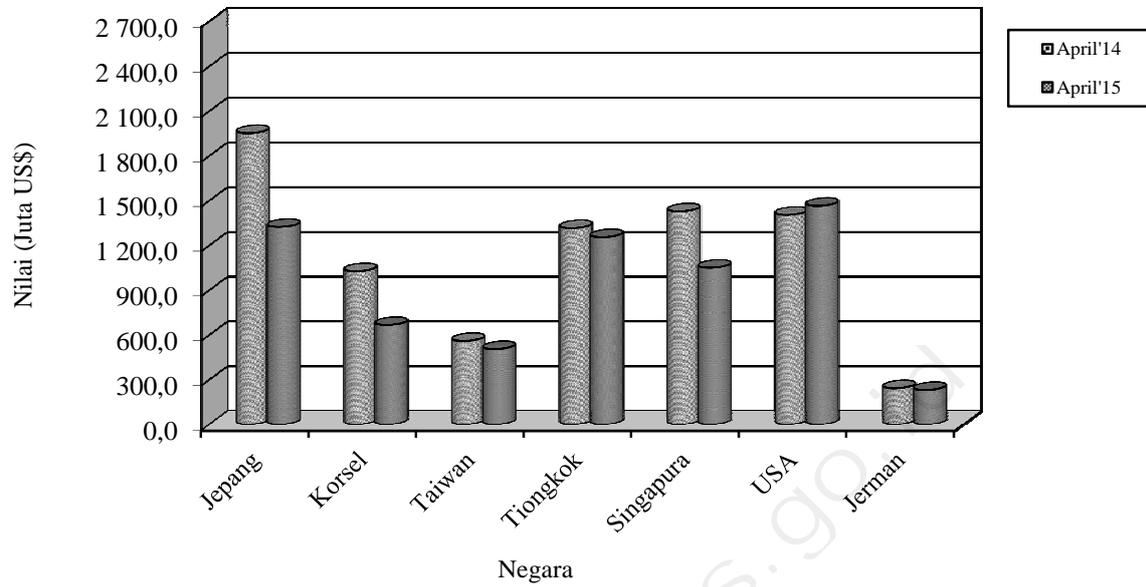
Komoditi	Nilai FOB (Juta US\$)		Perubahan		% Peran 2015 (Terhadap Nonmigas)
	2014	2015	Absolut	Persen	
(1)	(2)	(3)	(4)	(5)	(6)
Batu Bara	7 408,4	6 072,5	-1 335,9	-18,03	13,50
Minyak Kelapa Sawit	5 226,5	5 193,0	-33,5	-0,64	11,54
Pakaian Jadi	2 524,2	2 410,8	-113,4	-4,49	5,36
Alat Listrik	2 148,8	1 918,4	-230,5	-10,73	4,26
Barang dari Logam Mulia	736,3	1 589,6	853,3	115,89	3,53
Alas Kaki (Kulit,Karet dan Kanvas)	1 272,5	1 485,5	213,0	16,74	3,30
Kertas dan Barang dari Kertas	1 265,2	1 225,1	-40,1	-3,17	2,72
Crumb Rubber	1 867,9	1 169,0	-699,0	-37,42	2,60
Kendaraan Bermotor Roda 4 atau Lebih	970,4	965,1	-5,3	-0,55	2,14
Audio Visual	1 028,0	898,3	-129,7	-12,62	2,00
Besi/Baja	1 114,8	865,1	-249,7	-22,40	1,92
Kayu Lapis	808,0	792,9	-15,0	-1,86	1,76
Damar Tiruan, Bahan Plastik	931,1	779,6	-151,5	-16,27	1,73
Suku Cadang Kendaraan	643,4	764,2	120,8	18,77	1,70
Bahan Kimia Organik	1 210,4	758,4	-452,0	-37,34	1,69
Total Komoditi Utama	29 155,9	26 887,4	-2 268,4	-7,78	59,75

Nilai ekspor periode Januari – April 2015, menurut negara kelompok ekonomi, ke kelompok negara APEC adalah yang terbesar yaitu mencapai 68,36 persen dari total ekspor yaitu US\$35.654,5 juta, diantaranya US\$11.445,0 juta ke ASEAN dan US\$6.095,6 juta ke NAFTA. Sementara nilai ekspor ke Uni Eropa sebesar 9,53 persen (US\$4.972,3 juta) dan ke Timur Tengah sebesar 4,44 persen (US\$2.315,3 juta). Ditinjau dari perkembangannya, nilai ekspor ke negara-negara APEC turun 16,14 persen dibanding keadaan tahun 2014 yang terdiri dari penurunan ekspor menuju ASEAN sebesar 12,44 persen, Jepang sebesar 18,67 persen, dan Korea Selatan sebesar 25,50 persen. Sementara menuju NAFTA terjadi peningkatan sebesar 3,52 persen.

Nilai ekspor periode Januari – April 2015, menuju tujuh negara tujuan utama yaitu Jepang, Korea Selatan, Taiwan, Tiongkok, Singapura, Amerika dan Jerman mencapai sebesar US\$27.019,1 juta atau sekitar 51,80 persen dari total ekspor. Dibandingkan periode tahun sebelumnya nilai ini turun US\$5.355,3 juta atau sekitar 16,54 persen.

Selain tujuh negara tujuan utama di atas, negara tujuan yang membeli produk nasional di atas US\$ 100 juta pada bulan April 2015 antara lain Hongkong, Malaysia dan Australia masing-masing dengan nilai US\$187,0 juta, US\$689,1 juta dan US\$245,4 juta. Sedangkan dari kawasan Eropa antara lain ke Belanda dan Inggris masing-masing dengan nilai US\$320,3 juta dan US\$135,1 juta.

**Grafik 5: EKSPOR INDONESIA MENURUT NEGARA
TUJUAN UTAMA BULAN APRIL 2014 & 2015**



Perbandingan nilai ekspor bulan April 2014 dan 2015 ke beberapa negara tertentu disajikan pada Grafik 5.

**TABEL 1. RINGKASAN PERKEMBANGAN EKSPOR INDONESIA
JANUARI - APRIL 2014 DAN 2015**

JENIS BARANG	BERAT BERSIH (RIBU TON)		PERUB	NILAI FOB (JUTA US \$)		PERUB
	JAN-APR 2014	JAN-APR 2015	%	JAN-APR 2014	JAN-APR 2015	%
(1)	(2)	(3)	(4)	(5)	(6)	(7)
TOTAL EKSPOR	187 407,3	175 534,4	-6,34	58 591,5	52 155,7	-10,98
MIGAS	13 696,3	14 535,3	6,13	10 523,5	7 159,4	-31,97
MINYAK MENTAH	3 730,6	4 677,9	25,39	2 869,2	2 326,2	-18,92
HASIL MINYAK	1 910,3	1 943,4	1,73	1 317,0	812,4	-38,32
GAS ALAM	8 055,4	7 914,0	-1,75	6 337,3	4 020,9	-36,55
NON MIGAS	173 711,1	160 999,2	-7,32	48 068,0	44 996,3	-6,39
HASIL PERTANIAN	868,7	1 127,0	29,73	1 709,2	1 780,9	4,20
HASIL INDUSTRI	23 635,0	24 538,4	3,82	38 601,1	36 421,6	-5,65
HASIL TAMBANG	149 206,6	135 333,1	-9,30	7 752,7	6 791,1	-12,40
LAINNYA	0,7	0,7	-1,84	5,0	2,6	-47,32

**TABEL 2. PERKEMBANGAN EKSPOR KOMODITI HASIL PERTANIAN
JANUARI - APRIL 2014 DAN 2015**

JENIS BARANG	BERAT BERSIH (TON)		PERUB	NILAI FOB (RIBU US \$)		PERUB
	JAN-APR 2014	JAN-APR 2015	%	JAN-APR 2014	JAN-APR 2015	%
(1)	(2)	(3)	(4)	(5)	(6)	(7)
TOTAL PERTANIAN	868 706	1 126 983	29,73	1 709 207	1 780 924	4,20
KARET ALAM	2 149	2 052	-4,53	4 200	3 324	-20,85
KOPI	98 579	141 043	43,08	252 601	373 240	47,76
UDANG SEGAR/BEKU	44 868	48 820	8,81	533 529	474 381	-11,09
TEH	21 326	18 968	-11,06	39 459	32 372	-17,96
REMPAH-REMPAH	35 010	32 318	-7,69	130 726	176 580	35,08
-LADA HITAM	3 367	4 007	19,01	23 562	32 750	39,00
-LADA PUTIH	3 266	4 592	40,63	31 816	56 184	76,59
-KAYU MANIS DAN BUNGANYA	6 778	7 393	9,07	13 040	16 278	24,84
-BIJI PALA & BUNGANYA DAN KAPULAGA	6 216	8 333	34,06	37 527	41 970	11,84
-PANILI	57	70	23,16	1 875	2 906	54,98
-LAINNYA	15 327	7 923	-48,31	22 906	26 491	15,65
TEBAKAU	7 551	5 150	-31,79	27 961	25 537	-8,67
BIJI COKLAT	28 050	14 038	-49,95	66 549	28 420	-57,29
IKAN DAN LAIN-LAIN	190 301	123 608	-35,05	303 270	265 990	-12,29
-IKAN TONGKOL/TUNA	18 828	19 010	0,97	52 044	39 973	-23,19
-UBUR-UBUR	1 346	2 326	72,83	6 000	13 037	117,30
-KEPITING, KERANG-KERANGAN	27 652	31 485	13,86	100 600	79 082	-21,39
-BEKICOT	782	1086,307	38,92	1 964	2 420	23,22
-IKAN LAINNYA	141 693	69 700	-50,81	142 662	131 477	-7,84
BIJI-BIJIAN	68 474	69 349	1,28	26 631	12 000	-54,94
-BIJI BUNGA	0	0,923	165,23	1 114	849	-23,76
-BIJI KAPAS	279	194,78	-30,11	75	53	-28,76
-BIJI LAINNYA	68 195	69 153	1,41	25 442	11 098	-56,38
BULU BEBEK	286	210,233	-26,57	392	236	-39,74
DAAPR DAN GETAH DAAPR	14 935	17 421	16,65	33 681	31 241	-7,24
KOPAL DAN LAIN-LAIN	9 840	10 338	5,06	11 108	10 245	-7,77
SAYUR-SAYURAN	13 457	20 480	52,19	12 125	16 022	32,14
BUAH-BUAHAN	114 450	170 298	48,80	99 070	153 220	54,66
KULIT KERANG DAN LAIN-LAIN	4 540	4 043	-10,94	3 751	3 490	-6,96
TANAMAN OBAT	4 253	3 574	-15,98	8 311	9 171	10,35

**TABEL 2. PERKEMBANGAN EKSPOR KOMODITI HASIL PERTANIAN
JANUARI - APRIL 2014 DAN 2015**

JENIS BARANG	BERAT BERSIH (TON)		PERUB	NILAI FOB (RIBU US \$)		PERUB
	JAN-APR 2014	JAN-APR 2015	%	JAN-APR 2014	JAN-APR 2015	%
(1)	(2)	(3)	(4)	(5)	(6)	(7)
BAHAN NABATI LAINNYA	60 496	65 733	8,66	68 686	60 578	-11,80
-GANGGANG LAUT	59 943	65 151	8,69	68 261	60 089	-11,97
-LAINNYA	552	582	5,33	425	489	15,19
HASIL PERTANIAN LAINNYA	150 141	379 539	152,79	87 159	104 876	20,33
-MUTIARA	1	3	151,00	5 304	8 733	64,66
-LAINNYA	150 140	379 537	152,79	81 855	96 143	17,45

**TABEL 3. PERKEMBANGAN EKSPOR KOMODITI HASIL INDUSTRI
JANUARI - APRIL 2014 DAN 2015**

JENIS BARANG	BERAT BERSIH (TON)		PERUB	NILAI FOB (RIBU US \$)		PERUB
	JAN-APR 2014	JAN-APR 2015	%	JAN-APR 2014	JAN-APR 2015	%
(1)	(2)	(3)	(4)	(5)	(6)	(7)
TOTAL INDUSTRI	23 635 043	24 538 384	3,82	38 601 097	36 421 578	-5,65
KAYU OLAHAN	2 022 258	1 940 208	-4,06	1 306 141	1 281 900	-1,86
-KAYU LAPIS	794 289	827 231	4,15	807 968	792 938	-1,86
-KAYU GERGAJIAN	21 204	18 382	-13,31	16 235	15 963	-1,67
-KAYU OLAHAN LAIN	1 206 764	1 094 596	-9,30	481 939	472 998	-1,86
BARANG DARI LOGAM TIDAK MULIA	878 545	1 046 092	19,07	2 737 278	2 507 206	-8,41
-TIMAH	23 171	26 415	14,00	527 154	484 956	-8,00
-ALUMINIUM	96 528	48 014	-50,26	235 976	148 024	-37,27
-NIKEL	32 427	29 628	-8,63	291 237	273 424	-6,12
-BESI/BAJA	635 415	809 987	27,47	1 114 776	865 103	-22,40
-TEMBAGA	69 605	110 431	58,65	478 907	647 015	35,10
-SENG	3 368	1 945	-42,25	2 962	2 624	-11,39
-LOGAM TIDAK MULIA LAIN	18 031	19 671	9,10	86 268	86 060	-0,24
TEKSTIL	731 816	809 623	10,63	4 293 010	4 190 993	-2,38
-PAKAIAN JADI	161 973	150 421	-7,13	2 524 163	2 410 788	-4,49
-KAIN TENUN	84 114	102 680	22,07	540 086	547 643	1,40
-TEKSTIL LAINNYA	485 729	556 523	14,57	1 228 761	1 232 562	0,31
KARET ALAM OLAHAN	1 140 646	1 054 576	-7,55	2 714 249	1 942 278	-28,44
-BARANG DARI KARET	212 256	201 284	-5,17	780 449	711 314	-8,86
-SHEET	19 804	26 397	33,29	45 777	43 066	-5,92
-CRUMB RUBBER	899 376	814 658	-9,42	1 867 944	1 168 954	-37,42
-CREPE	9 210	12 237	32,86	20 079	18 944	-5,65
MAKANAN TERNAK	1 635 471	1 579 852	-3,40	284 522	191 862	-32,57
-BUNGKIL KELAPA	83 021	108 854	31,12	19 935	16 840	-15,53
-DEDAK/BEKATUL	199 259	114 493	-42,54	43 407	27 635	-36,33
-LAINNYA	1 353 191	1 356 505	0,24	221 180	147 387	-33,36
MINYAK ATSIRI DAN LAINNYA	34 385	31 340	-8,85	197 153	190 775	-3,24
-MINYAK ATSIRI LAINNYA	629	956	51,93	20 727	23 269	12,26
-WANGI-WANGIAN DARI MINYAK ATSIRI	33 755	30 384	-9,99	176 426	167 506	-5,06
ROTAN OLAHAN	41	98	136,44	69	245	254,88
MINYAK NABATI	7 129 532	9 141 214	28,22	6 093 142	6 197 767	1,72
-MINYAK KELAPA SAWIT	6 382 637	8 148 089	27,66	5 226 509	5 193 041	-0,64
-MINYAK BIJI KELAPA SAWIT	431 411	650 435	50,77	484 296	626 756	29,42
-MINYAK NABATI LAIN	315 484	342 690	8,62	382 336	377 970	-1,14
ASAM BERLEMAK	770 849	778 700	1,02	760 577	602 523	-20,78
-STEARIN	129 642	158 928	22,59	123 893	134 975	8,94
-ASAM BERLEMAK LAIN	641 206	619 773	-3,34	636 684	467 548	-26,57

**TABEL 3. PERKEMBANGAN EKSPOR KOMODITI HASIL INDUSTRI
JANUARI - APRIL 2014 DAN 2015**

JENIS BARANG	BERAT BERSIH (TON)		PERUB	NILAI FOB (RIBU US \$)		PERUB
	JAN-APR 2014	JAN-APR 2015	%	JAN-APR 2014	JAN-APR 2015	%
(1)	(2)	(3)	(4)	(5)	(6)	(7)
ALAT LISTRIK, UKUR, FOGRAFI, DLL	180 427	172 614	-4,33	3 428 308	3 058 546	-10,79
-ALAT LISTRIK	136 893	135 839	-0,77	2 148 839	1 918 369	-10,73
-DIODE TRANSISTOR	494	526	6,48	68 605	55 163	-19,59
-AUDIO VISUAL	34 475	31 771	-7,84	1 027 975	898 280	-12,62
-FOTOGRAFI DAN OPTIK	5 780	2 363	-59,11	61 157	115 667	89,13
-ALAT UKUR	175	205	17,09	8 451	7 568	-10,46
-LONCENG, ARLOJI DAN BAGIANNYA	2 610	1 911	-26,79	113 281	63 500	-43,94
MAKANAN OLAHAN	1 111 165	850 385	-23,47	2 022 723	2 105 112	4,07
-COKLAT OLAHAN	91 418	97 401	6,55	332 177	384 816	15,85
-GULA TETES	325 980	16 238	-95,02	36 056	2 131	-94,09
-KERUPUK UDANG	2 795	2 831	1,27	6 945	7 544	8,62
-BUAH/SAYURAN OLAHAN	269 787	294 013	8,98	181 819	207 180	13,95
-MINUMAN OLAHAN	66 166	69 036	4,34	46 286	50 282	8,63
-ROKOK DAN TEMBAKAU OLAHAN	33 820	36 519	7,98	317 164	314 783	-0,75
-DAGING TERNAK	1 308	1 117	-14,58	7 731	6 947	-10,14
-DAGING UNGGAS	0	0	-	0	1	-
-IKAN OLAHAN	84 914	87 190	2,68	480 238	488 103	1,64
-BERAS GILING	166	134	-19,36	315	176	-44,21
-KOPI OLAHAN	2	1	-71,20	6	7	11,58
-TEH OLAHAN	1 955	2 714	38,83	9 116	9 679	6,17
-GULA PASIR	263	1 232	369,24	453	779	72,07
-GULA LAINNYA	7 301	10 181	39,44	10 964	15 924	45,24
-MAKANAN OLAHAN LAINNYA	225 289	231 779	2,88	593 454	616 760	3,93
SEMEN	60 111	257 143	327,78	5 428	16 123	197,02
BARANG ANYAMAN	7 691	7 177	-6,69	28 027	27 524	-1,80
-DARI ROTAN	4 030	4 355	8,06	13 135	14 686	11,80
-DARI BAHAN LAINNYA	3 662	2 822	-22,92	14 892	12 838	-13,79
MEUBEL DAN BAGIAN-BAGIANNYA	189 171	179 047	-5,35	608 784	613 872	0,84
-DARI ROTAN	16 371	13 345	-18,49	66 029	54 836	-16,95
-DARI BAHAN LAINNYA	172 799	165 702	-4,11	542 754	559 036	3,00
BAHAN KIMIA	1 488 999	1 194 699	-19,76	1 420 846	929 275	-34,60
-AN ORGANIK	323 747	324 672	0,29	136 697	142 191	4,02
-ORGANIK	1 085 437	826 650	-23,84	1 210 406	758 420	-37,34
-LAINNYA	79 814	43 377	-45,65	73 743	28 664	-61,13
PUPUK	591 973	153 301	-74,10	203 035	49 248	-75,74
PRODUK PHARMASI	7 651	9 458	23,61	141 964	185 528	30,69
KULIT DAN BARANG DARI KULIT	2 506	2 392	-4,56	69 810	67 277	-3,63
KACA DAN BARANG DARI KACA	202 718	207 605	2,41	139 606	130 556	-6,48
KERTAS DAN BARANG DARI KERTAS	1 473 304	1 431 924	-2,81	1 265 196	1 225 108	-3,17
INDUSTRI LAINNYA	3 975 784	3 690 934	-7,16	10 881 227	10 907 862	0,24
-GLISEROL DAN LARUTAN ALKALI	104 098	45 309	-56,47	29 982	9 645	-67,83
-MARGARIN DAN LEMAK LAINNYA	264 759	236 319	-10,74	265 051	202 508	-23,60
-SABUN MANDI DAN CUCI	279 382	272 265	-2,55	303 482	272 122	-10,33
-BAHAN CELUP ORGANIK SINTETIK	10 888	11 386	4,58	61 926	66 140	6,81
-PREPARAT PEMBASMI KUMAN, DLL	31 693	39 305	24,02	117 803	120 085	1,94
-DAMAR TIRUAN, BAHAN PLASTIK	492 294	458 280	-6,91	931 091	779 639	-16,27
-BAHAN KERTAS	1 077 896	1 178 301	9,31	548 917	583 694	6,34
-ALAS KAKI (KULIT, KARET DAN KANVAS)	69 438	76 127	9,63	1 272 538	1 485 527	16,74
-PRODUK KERAMIK	106 242	104 710	-1,44	122 676	116 994	-4,63
-EMAS BATANGAN	11	7	-40,57	458 937	262 954	-42,70
-PESAWAT UDARA DAN BAGIANNYA	713	171	-76,04	36 869	43 954	19,22
-KAPAL LAUT DAN SEJENISNYA	32 441	54 670	68,52	237 513	85 567	-63,97
-PERLENGKAPAN OLAAHRAGA DAN MAINAN	9 802	10 637	8,52	143 294	137 477	-4,06
-PENA DAN PENSIL	4 895	4 991	1,95	53 428	39 098	-26,82
-BATU SEMI PERMATA	0	3,37	112 233,33	0	110	138 753,16

**TABEL 3. PERKEMBANGAN EKSPOR KOMODITI HASIL INDUSTRI
JANUARI - APRIL 2014 DAN 2015**

JENIS BARANG	BERAT BERSIH (TON)		PERUB	NILAI FOB (RIBU US \$)		PERUB
	JAN-APR 2014	JAN-APR 2015	%	JAN-APR 2014	JAN-APR 2015	%
(1)	(2)	(3)	(4)	(5)	(6)	(7)
-KOPER, TAS, DOMPET PLASTIK/TEKSTIL	5 014	5 439	8,47	45 472	50 836	11,80
-BARANG DARI LOGAM MULIA	73	148	101,97	736 318	1 589 609	115,89
-PETI KEMAS	925	584	-36,93	2 401	907	-62,25
-KOMPUTER DAN BAGIANNYA	6 857	5 558	-18,94	183 205	142 394	-22,28
-KENDARAAN BERMOTOR RODA 2 DAN 3	4 149	10 558	154,45	38 255	123 008	221,55
-KENDARAAN BERMOTOR RODA 4 DAN LEE	107 885	109 502	1,50	970 370	965 050	-0,55
-SUKU CADANG MESIN	23 021	26 091	13,33	230 274	256 176	11,25
-SUKU CADANG KENDARAAN	79 934	93 832	17,39	643 396	764 159	18,77
-UBI KAYU OLAHAN	21 976	4 715	-78,54	5 514	1 373	-75,11
-INDUSTRI LAINNYA	1 241 395	942 026	-24,12	3 442 515	2 808 835	-18,41

**TABEL 4. PERKEMBANGAN EKSPOR KOMODITI HASIL PERTAMBANGAN
JANUARI - APRIL 2014 DAN 2015**

JENIS BARANG	BERAT BERSIH (TON)		PERUB	NILAI FOB (RIBU US \$)		PERUB
	JAN-APR 2014	JAN-APR 2015	%	JAN-APR 2014	JAN-APR 2015	%
(1)	(2)	(3)	(4)	(5)	(6)	(7)
TOTAL PERTAMBANGAN	149 206 587	135 333 085	-9,30	7 752 710	6 791 108	-12,40
BIJI TEMBAGA	56 870	340 893	499,43	137 392	662 464	382,17
BIJI NIKEL	4 160 121	0	-100,00	85 913	0	-100,00
BAUKSIT	2 086 031	727	-99,97	46 556	364	-99,22
BIJI TIMAH/TIN	0	20	-	0	9	-
BATU BARA	139 194 731	130 271 887	-6,41	7 408 394	6 072 456	-18,03
GRANIT	48 523	0	-100,00	344	1	-99,81
HASIL TAMBANG LAIN	3 660 312	4 719 559	28,94	74 111	55 813	-24,69

TABEL 5. PERKEMBANGAN EKSPOR INDONESIA MENURUT KOMODITI DAN NEGARA TUJUAN
JANUARI-APRIL 2014 DAN 2015

KOMODITI / NEGARA TUJUAN	BERAT BERSIH (KG)		PERUB	NILAI FOB (US \$)		PERUB
	JAN-APR 2014	JAN-APR 2015	%	JAN-APR 2014	JAN-APR 2015	%
(1)	(2)	(3)	(4)	(5)	(6)	(7)
MINYAK MENTAH	3 730 636 670	4 677 931 863	25,39	2 869 167 125	2 326 193 585	-18,92
JAPAN	1 809 926 778	1 442 580 972	-20,30	1 379 247 957	794 286 067	-42,41
KOREA, REPUBLIC OF	274 610 333	313 867 068	14,30	202 485 841	131 296 573	-35,16
TAIWAN	144 836 980	220 629 453	52,33	101 447 874	100 810 557	-0,63
CHINA	116 040 714	139 439 373	20,16	90 505 728	108 872 058	20,29
THAILAND	190 956 570	467 420 861	144,78	145 426 555	186 413 344	28,18
SINGAPORE	349 162 276	437 831 112	25,39	276 761 514	191 403 039	-30,84
MALAYSIA	56 308 557	283 163 621	402,88	42 433 029	131 175 150	209,13
AUSTRALIA	626 004 502	669 646 297	6,97	502 275 815	255 079 826	-49,22
UNITED STATES	162 789 960	703 353 106	332,06	128 582 812	426 856 971	231,97
HASIL MINYAK	1 910 267 825	1 943 356 565	1,73	1 316 989 954	812 355 352	-38,32
JAPAN	86 550 117	224 435 015	159,31	60 790 868	100 096 283	64,66
HONG KONG	1 350	0	-100,00	3 691	0	-100,00
KOREA, REPUBLIC OF	44 455 719	89 727 084	101,83	45 913 172	63 272 056	37,81
TAIWAN	4 764 710	35 293 431	640,73	4 628 808	18 198 037	293,15
CHINA	53 503 403	98 495 010	84,09	36 805 127	24 547 656	-33,30
PAPUA NEW GUINEA	25 831	2 089	-91,91	22 333	4 737	-78,79
THAILAND	1 087 635	741 225	-31,85	2 262 715	1 986 745	-12,20
SINGAPORE	262 977 635	293 192 068	11,49	210 666 838	115 438 118	-45,20
PHILIPPINES	335 906	183 248	-45,45	428 041	241 096	-43,67
MALAYSIA	1 335 713 557	1 131 596 182	-15,28	866 015 952	463 404 881	-46,49
MYANMAR	164 266	151 349	-7,86	242 800	259 147	6,73
CAMBODIA	64 054	0	-100,00	122 030	0	-100,00
BRUNEI DARUSSALAM	520	21	-95,96	4 800	63	-98,69
VIET NAM	838 029	1 297 194	54,79	926 405	1 162 394	25,47
INDIA	56 945 860	49 773 995	-12,59	11 730 556	7 970 766	-32,05
BANGLADESH	1 374 862	149 881	-89,10	1 626 748	165 208	-89,84
SAUDI ARABIA	37 127	0	-100,00	66 949	0	-100,00
LEBANON	0	7 635	-	0	22 420	-
YEMEN	286 338	13 260	-95,37	602 449	20 885	-96,53
OMAN	0	69 078	-	0	123 971	-
TURKEY	0	7 128	-	0	22 800	-
UNITED ARAB EMIRATES	108 480	220 576	103,33	364 492	712 427	95,46
QATAR	241	102	-57,68	1 654	1 920	16,08
BAHRAIN	49 980	95 850	91,78	74 970	125 585	67,51
SUDAN	0	38	-	0	1 023	-
GHANA	160	0	-100,00	260	0	-100,00
NIGERIA	24 650	119 730	385,72	45 515	181 018	297,71
SOUTH AFRICA	52 616	87 279	65,88	100 971	121 873	20,70
AUSTRALIA	542 013	560 526	3,42	1 099 447	933 363	-15,11
NEW ZEALAND	66 222	101 794	53,72	124 745	185 000	48,30
SOLOMON ISLANDS	8 750	0	-100,00	17 297	0	-100,00
EAST TIMOR	2 201 197	1 804 438	-18,02	1 976 751	1 081 288	-45,30
UNITED STATES	24 102 722	21 462	-99,91	28 986 239	27 020	-99,91
CANADA	143	0	-100,00	354	0	-100,00
BRAZIL	10 500	0	-100,00	25 763	0	-100,00
NETHERLANDS	33 392 352	14 752 208	-55,82	40 793 408	11 693 588	-71,33
GERMANY, FED. REP. OF	565 280	457 652	-19,04	495 186	353 859	-28,54
BELGIUM	0	11	-	0	5	-
FINLAND	15 600	0	-100,00	22 620	0	-100,00
ITALY	0	6	-	0	120	-
GAS ALAM	8 055 350 260	7 913 984 339	-1,75	6 337 300 855	4 020 886 704	-36,55
JAPAN	2 096 402 763	1 837 632 753	-12,34	1 916 736 334	1 213 844 241	-36,67
KOREA, REPUBLIC OF	2 163 769 031	1 498 282 592	-30,76	1 613 059 517	740 065 538	-54,12
TAIWAN	679 756 155	744 832 428	9,57	629 065 713	372 916 287	-40,72
CHINA	749 362 778	1 021 802 707	36,36	130 669 178	481 653 015	268,60
SINGAPORE	1 735 535 784	2 331 651 574	34,35	1 801 711 426	1 058 384 766	-41,26
MALAYSIA	564 798 159	345 352 862	-38,85	231 656 960	113 219 547	-51,13
INDIA	0	68 429 852	-	0	33 284 273	-
UNITED ARAB EMIRATES	0	400 000	-	0	280 000	-
EAST TIMOR	101 000	145 500	44,06	116 350	107 932	-7,24
UNITED STATES	6 477	0	-100,00	16 445	0	-100,00
MEXICO	65 618 113	65 454 070	-0,25	14 268 932	7 131 080	-50,02
NETHERLANDS	0	1	-	0	25	-
KARET ALAM	2 149 085	2 051 705	-4,53	4 199 959	3 324 367	-20,85
JAPAN	36 000	98	-99,73	342 000	8	-100,00
HONG KONG	0	760	-	0	3 995	-
KOREA, REPUBLIC OF	8 676	12 447	43,46	60 804	37 231	-38,77
TAIWAN	65	0	-100,00	804	0	-100,00
CHINA	50	0	-100,00	19 700	0	-100,00
THAILAND	40	80	100,00	300	690	130,00
SINGAPORE	374 540	232 950	-37,80	695 212	559 404	-19,53
CAMBODIA	0	79	-	0	346	-
VIET NAM	158 160	288 021	82,11	697 168	1 164 799	67,08

TABEL 5. PERKEMBANGAN EKSPOR INDONESIA MENURUT KOMODITI DAN NEGARA TUJUAN
JANUARI-APRIL 2014 DAN 2015

KOMODITI / NEGARA TUJUAN	BERAT BERSIH (KG)		PERUB	NILAI FOB (US \$)		PERUB
	JAN-APR 2014	JAN-APR 2015	%	JAN-APR 2014	JAN-APR 2015	%
(1)	(2)	(3)	(4)	(5)	(6)	(7)
TURKEY	928 500	659 000	-29,03	1 379 475	664 860	-51,80
EGYPT	172 000	0	-100,00	266 063	0	-100,00
EAST TIMOR	0	34	-	0	1	-
UNITED STATES	84 000	521 000	520,24	120 780	535 000	342,95
BRAZIL	0	100 000	-	0	107 000	-
UNITED KINGDOM	0	21 500	-	0	20 425	-
NETHERLANDS	0	215 000	-	0	223 600	-
GERMANY, FED. REP. OF	150 554	736	-99,51	246 348	7 008	-97,16
BELGIUM	86 000	0	-100,00	135 020	0	-100,00
ITALY	86 000	0	-100,00	135 020	0	-100,00
SLOVENIA	64 500	0	-100,00	101 265	0	-100,00
KOPI	98 579 177	141 042 613	43,08	252 600 917	373 240 464	47,76
JAPAN	13 327 495	12 674 823	-4,90	29 795 844	36 694 797	23,15
HONG KONG	386 647	486 092	25,72	805 629	1 148 577	42,57
KOREA, REPUBLIC OF	423 088	756 470	78,80	1 915 366	3 591 165	87,49
TAIWAN	1 892 241	1 898 595	0,34	6 076 853	7 789 594	28,18
CHINA	2 216 160	1 760 531	-20,56	4 322 970	4 732 789	9,48
THAILAND	0	4 262 000	-	0	8 062 533	-
SINGAPORE	2 346 070	3 091 168	31,76	5 866 245	9 673 176	64,90
PHILIPPINES	186 880	372 020	99,07	435 924	1 018 955	133,75
MALAYSIA	10 219 064	9 927 113	-2,86	18 867 136	17 951 344	-4,85
VIET NAM	1 338 600	1 572 300	17,46	2 421 051	3 530 096	45,81
INDIA	2 930 600	5 315 300	81,37	4 923 737	9 558 631	94,13
IRAN (ISLAMIC REPUBLIC OF)	115 200	207 640	80,24	241 204	512 932	112,65
SAUDI ARABIA	0	19 200	-	0	109 440	-
ISRAEL	19 200	19 200	0,00	57 600	45 120	-21,67
KUWAIT	0	17 000	-	0	20 400	-
JORDAN	0	2 000	-	0	16 500	-
TURKEY	0	19 200	-	0	124 800	-
UNITED ARAB EMIRATES	170 640	256 800	50,49	373 012	627 141	68,13
EGYPT	4 545 600	6 702 600	47,45	9 057 104	13 639 695	50,60
MOROCCO	2 060 280	3 112 800	51,09	3 936 606	6 224 692	58,12
ALGERIA	978 300	5 248 800	436,52	1 678 437	10 913 891	550,24
SOUTH AFRICA	127 200	1 137 600	794,34	294 778	2 802 597	850,75
AUSTRALIA	2 692 655	1 897 397	-29,53	7 196 083	6 495 257	-9,74
NEW ZEALAND	190 900	198 960	4,22	1 021 573	1 123 459	9,97
UNITED STATES	16 809 903	19 390 274	15,35	74 608 434	88 255 797	18,29
CANADA	1 086 690	1 245 600	14,62	5 622 175	7 055 329	25,49
MEXICO	18 000	199 200	1 006,67	93 600	504 068	438,53
ECUADOR	1 432 800	0	-100,00	2 336 381	0	-100,00
UNITED KINGDOM	2 908 753	8 472 650	191,28	7 489 659	19 304 070	157,74
NETHERLANDS	649 200	1 091 230	68,09	2 093 483	3 969 964	89,63
FRANCE	184 200	3 097 500	1 581,60	353 850	6 292 358	1 678,26
GERMANY, FED. REP. OF	6 504 910	12 262 890	88,52	14 664 321	27 329 546	86,37
BELGIUM	1 085 400	1 168 220	7,63	3 315 187	3 721 843	12,27
SWITZERLAND	18 001	169 200	839,95	81 902	274 885	235,63
DENMARK	136 480	179 900	31,81	365 566	475 293	30,02
NORWAY	55 200	55 200	0,00	238 334	262 740	10,24
SWEDEN	156 180	576 720	269,27	809 610	1 632 471	101,64
FINLAND	0	115 200	-	0	266 803	-
IRELAND	36 000	111 600	210,00	120 750	477 859	295,74
ITALY	9 103 520	16 055 668	76,37	17 509 557	34 765 506	98,55
SPAIN	249 600	39 301	-84,25	621 113	79 508	-87,20
PORTUGAL	576 000	466 200	-19,06	1 033 261	826 846	-19,98
GREECE	871 800	1 213 200	39,16	1 725 577	2 496 870	44,70
POLAND	19 200	37 200	93,75	36 192	83 700	131,27
ROMANIA	93 420	95 400	2,12	181 052	188 038	3,86
BULGARIA	208 800	332 400	59,20	385 119	636 931	65,39
ARMENIA	447 000	504 000	12,75	885 996	1 045 341	17,98
UKRAINE	19 200	38 400	100,00	37 543	83 846	123,33
LATVIA	153 600	18 000	-88,28	278 865	37 730	-86,47
GEORGIA	3 240 900	3 388 000	4,54	6 279 425	6 822 341	8,65
SLOVENIA	53 600	0	-100,00	94 113	0	-100,00
CZECH REPUBLIC	0	342 000	-	0	613 426	-
RUSSIA FEDERATION	6 294 000	9 421 851	49,70	12 052 700	19 329 774	60,38
UDANG SEGAR/BEKU	44 867 686	48 820 294	8,81	533 528 858	474 381 268	-11,09
JAPAN	7 219 941	8 196 348	13,52	93 756 671	97 475 782	3,97
HONG KONG	844 384	595 702	-29,45	7 944 308	6 208 720	-21,85
KOREA, REPUBLIC OF	307 843	299 544	-2,70	3 506 392	2 829 086	-19,32
TAIWAN	516 863	603 142	16,69	5 551 851	5 195 616	-6,42
CHINA	1 697 179	2 568 082	51,31	15 357 542	20 757 951	35,16
MACAU	4	18	350,00	60	180	200,00
THAILAND	144 592	39 879	-72,42	270 355	66 597	-75,37
SINGAPORE	1 083 606	870 020	-19,71	4 965 595	4 287 057	-13,66
PHILIPPINES	130 522	34 534	-73,54	422 960	439 744	3,97

TABEL 5. PERKEMBANGAN EKSPOR INDONESIA MENURUT KOMODITI DAN NEGARA TUJUAN
JANUARI-APRIL 2014 DAN 2015

KOMODITI / NEGARA TUJUAN	BERAT BERSIH (KG)		PERUB	NILAI FOB (US \$)		PERUB
	JAN-APR 2014	JAN-APR 2015	%	JAN-APR 2014	JAN-APR 2015	%
(1)	(2)	(3)	(4)	(5)	(6)	(7)
MALAYSIA	1 366 561	1 395 642	2,13	4 573 282	4 850 804	6,07
CAMBODIA	305	0	-100,00	1 315	0	-100,00
BRUNEI DARUSSALAM	0	7 860	-	0	71 948	-
VIET NAM	1 913 076	1 788 310	-6,52	18 805 832	9 840 007	-47,68
INDIA	3	3 105	103 400,00	12	64 800	539 900,00
PAKISTAN	5	5	0,00	11	5	-54,55
SRI LANKA	4 888	40	-99,18	7 494	180	-97,60
IRAN (ISLAMIC REPUBLIC OF)	22	142	545,45	412	844	104,85
ISRAEL	82	53	-35,37	1 531	690	-54,93
KUWAIT	530	876	65,28	7 155	1 889	-73,60
JORDAN	0	10	-	0	500	-
LEBANON	29	35	20,69	110	128	16,36
OMAN	0	25 000	-	0	90 250	-
TURKEY	54 873	81 966	49,37	143 494	252 626	76,05
UNITED ARAB EMIRATES	548	538	-1,82	2 358	5 780	145,12
QATAR	0	30	-	0	75	-
CYPRUS	14 246	530	-96,28	93 648	9 783	-89,55
EGYPT	36 230	0	-100,00	301 846	0	-100,00
MOROCCO	15 040	7 520	-50,00	32 786	39 480	20,42
ALGERIA	0	10	-	0	259	-
REUNION	0	18 166	-	0	137 277	-
SOUTH AFRICA	23 033	23 330	1,29	295 600	252 780	-14,49
AUSTRALIA	334 273	233 712	-30,08	5 208 112	2 866 108	-44,97
NEW ZEALAND	7 615	10 806	41,90	96 761	54 095	-44,09
CHRISTMAS ISLANDS	382	230	-39,79	2 982	1 159	-61,13
EAST TIMOR	705	500	-29,08	465	669	43,87
UNITED STATES	25 833 720	29 183 564	12,97	329 379 431	288 511 417	-12,41
CANADA	424 835	442 488	4,16	6 418 892	4 613 841	-28,12
BRAZIL	0	20	-	0	260	-
TRINIDAD AND TOBAGO	35 341	69 493	96,64	524 034	930 045	77,48
PUERTO RICO	299 385	125 993	-57,92	4 458 380	1 346 793	-69,79
DOMINICAN REPUBLIC	16 330	0	-100,00	165 067	0	-100,00
GUADELOUPE	1 000	0	-100,00	10 374	0	-100,00
UNITED KINGDOM	1 079 186	954 171	-11,58	16 403 795	11 637 683	-29,05
NETHERLANDS	267 938	522 278	94,92	3 070 053	4 630 222	50,82
FRANCE	169 325	100 426	-40,69	2 344 581	975 608	-58,39
GERMANY, FED. REP. OF	181 247	119 120	-34,28	2 354 150	1 894 431	-19,53
AUSTRIA	80	44	-45,00	102	228	123,53
BELGIUM	270 846	75 404	-72,16	3 041 597	714 009	-76,53
SWITZERLAND	101	120	18,81	2 744	2 174	-20,77
DENMARK	160 475	144 098	-10,21	1 649 880	1 893 664	14,78
NORWAY	151	214	41,72	3 286	1 361	-58,58
SWEDEN	5 589	9 530	70,51	79 923	117 897	47,51
IRELAND	2	38	1 800,00	9	1 265	13 955,56
ITALY	356 113	220 227	-38,16	1 757 137	914 288	-47,97
SPAIN	42 704	33 819	-20,81	441 735	283 484	-35,82
PORTUGAL	12	1 710	14 150,00	384	29 454	7 570,31
GREECE	3 117	68	-97,82	44 985	1 504	-96,66
HUNGARY	2	22	1 000,00	13	393	2 923,08
POLAND	141	236	67,38	2 654	8 459	218,73
ROMANIA	17	21	23,53	97	102	5,15
BULGARIA	0	10	-	0	57	-
KAZAKHSTAN	0	55	-	0	685	-
UKRAINE	14	0	-100,00	70	0	-100,00
LITHUANIA	0	24	-	0	690	-
GEORGIA	0	1	-	0	8	-
CROATIA	2 000	11 000	450,00	20 600	63 800	209,71
MALTA	3	53	1 666,67	78	160	105,13
CZECH REPUBLIC	374	221	-40,91	2 218	987	-55,50
RUSSIA FEDERATION	258	141	-45,35	1 649	3 430	108,00
TEH	21 325 860	18 967 648	-11,06	39 458 803	32 371 950	-17,96
JAPAN	299 335	303 618	1,43	347 770	458 095	31,72
HONG KONG	68 423	43 976	-35,73	100 991	51 933	-48,58
KOREA, REPUBLIC OF	10 444	16 229	55,39	26 394	30 973	17,35
TAIWAN	121 091	315 868	160,85	239 197	457 215	91,15
CHINA	1 086 260	1 013 632	-6,69	2 144 425	1 741 597	-18,78
PAPUA NEW GUINEA	10 120	0	-100,00	20 746	0	-100,00
THAILAND	132 146	168 011	27,14	487 767	707 707	45,09
SINGAPORE	191 767	209 318	9,15	384 121	360 342	-6,19
MALAYSIA	3 279 875	2 489 421	-24,10	5 004 453	3 287 868	-34,30
BRUNEI DARUSSALAM	26 551	27 244	2,61	55 644	35 172	-36,79
VIET NAM	11 200	15 460	38,04	25 356	26 184	3,27
INDIA	568 600	236 260	-58,45	909 136	390 358	-57,06
PAKISTAN	3 020 270	2 277 212	-24,60	6 350 615	4 595 689	-27,63
SRI LANKA	31 800	0	-100,00	68 889	0	-100,00
AFGHANISTAN	161 840	242 080	49,58	304 349	593 165	94,90

TABEL 5. PERKEMBANGAN EKSPOR INDONESIA MENURUT KOMODITI DAN NEGARA TUJUAN
JANUARI-APRIL 2014 DAN 2015

KOMODITI / NEGARA TUJUAN	BERAT BERSIH (KG)		PERUB	NILAI FOB (US \$)		PERUB
	JAN-APR 2014	JAN-APR 2015	%	JAN-APR 2014	JAN-APR 2015	%
(1)	(2)	(3)	(4)	(5)	(6)	(7)
IRAN (ISLAMIC REPUBLIC OF)	452 260	92 292	-79,59	1 046 225	230 683	-77,95
SAUDI ARABIA	76 170	44 940	-41,00	96 395	45 608	-52,69
ISRAEL	69 920	31 200	-55,38	122 099	41 236	-66,23
KUWAIT	0	28 000	-	0	38 200	-
LEBANON	27 000	0	-100,00	48 060	0	-100,00
TURKEY	297 520	317 900	6,85	543 798	588 251	8,17
UNITED ARAB EMIRATES	1 186 938	685 171	-42,27	2 452 861	1 293 761	-47,26
EGYPT	46 920	12 000	-74,42	88 966	23 256	-73,86
SOMALIA	14 075	0	-100,00	10 390	0	-100,00
KENYA	12 000	0	-100,00	19 452	0	-100,00
COTE D'IVOIRE	27 000	54 000	100,00	48 060	91 800	91,01
BENIN	0	2 600	-	0	38 822	-
DJIBOUTI	39 870	79 800	100,15	45 851	76 308	66,43
MAURITIUS	166	0	-100,00	1 700	0	-100,00
AUSTRALIA	160 819	112 049	-30,33	274 801	218 780	-20,39
NEW ZEALAND	146 743	143 401	-2,28	224 044	197 731	-11,74
FIJI	33 000	44 000	33,33	64 350	84 260	30,94
EAST TIMOR	23 927	13 127	-45,14	1 478	835	-43,50
UNITED STATES	1 353 915	1 399 244	3,35	2 364 882	2 130 639	-9,91
CANADA	131 300	42 323	-67,77	249 058	83 082	-66,64
CHILE	206 800	21 440	-89,63	420 884	42 008	-90,02
UNITED KINGDOM	1 469 660	843 460	-42,61	2 763 221	1 448 630	-47,57
NETHERLANDS	236 640	230 220	-2,71	415 340	428 801	3,24
FRANCE	864	864	0,00	1 830	1 780	-2,73
GERMANY, FED. REP. OF	1 563 920	1 511 520	-3,35	2 444 901	2 238 532	-8,44
BELGIUM	174 845	71 656	-59,02	351 871	125 681	-64,28
SWITZERLAND	9	504 340	5 603 677,78	101	945 175	935 716,83
SWEDEN	16 000	8 000	-50,00	52 575	24 000	-54,35
ITALY	202	210	3,96	603	95	-84,25
POLAND	1 254 420	644 260	-48,64	2 446 406	1 222 853	-50,01
BELARUS	0	9 750	-	0	13 163	-
KYRGYZSTAN	24 480	34 930	42,69	55 325	68 070	23,04
TURKMENISTAN	0	10 725	-	0	20 699	-
UKRAINE	317 290	339 968	7,15	599 330	584 858	-2,41
UZBEKISTAN	0	132 000	-	0	282 190	-
LATVIA	11 000	0	-100,00	22 633	0	-100,00
RUSSIA FEDERATION	2 930 465	4 143 929	41,41	5 711 460	7 005 865	22,66
-LADA HITAM	3 367 331	4 007 395	19,01	23 562 232	32 750 401	39,00
JAPAN	160 400	133 475	-16,79	1 386 637	1 547 368	11,59
HONG KONG	16 900	15 401	-8,87	139 623	152 525	9,24
TAIWAN	0	30 700	-	0	263 030	-
CHINA	122 000	900 009	637,71	1 086 802	9 683 445	791,00
SINGAPORE	239 631	190 414	-20,54	1 816 165	976 500	-46,23
PHILIPPINES	46 179	85 000	84,07	131 311	244 274	86,03
VIET NAM	383 630	1 103 366	187,61	2 731 746	6 439 584	135,73
INDIA	697 950	378 000	-45,84	4 170 820	2 446 500	-41,34
PAKISTAN	4 000	0	-100,00	720	0	-100,00
ISRAEL	7 000	0	-100,00	49 700	0	-100,00
SYRIA ARAB REPUBLIC	0	8 320	-	0	10 400	-
UNITED ARAB EMIRATES	0	1 770	-	0	35 400	-
SOUTH AFRICA	2 000	0	-100,00	4 800	0	-100,00
MAURITIUS	400	400	0,00	3 260	4 600	41,10
AUSTRALIA	75 250	30 000	-60,13	642 955	348 740	-45,76
UNITED STATES	1 212 990	732 031	-39,65	8 500 084	6 811 016	-19,87
CANADA	3 000	0	-100,00	27 450	0	-100,00
NETHERLANDS	50 000	3	-99,99	344 000	18	-99,99
FRANCE	100 000	125 000	25,00	650 509	1 198 243	84,20
GERMANY, FED. REP. OF	77 995	255 000	226,94	501 820	2 505 750	399,33
BELGIUM	28 006	6 506	-76,77	213 583	54 208	-74,62
ITALY	75 000	0	-100,00	628 697	0	-100,00
GREECE	0	12 000	-	0	28 800	-
ROMANIA	15 000	0	-100,00	146 550	0	-100,00
RUSSIA FEDERATION	50 000	0	-100,00	385 000	0	-100,00
-LADA PUTIH	3 265 561	4 592 278	40,63	31 816 045	56 183 513	76,59
JAPAN	163 000	255 050	56,47	1 844 128	3 677 678	99,43
HONG KONG	42 000	37 050	-11,79	475 200	515 009	8,38
TAIWAN	171 037	62 049	-63,72	1 728 079	738 765	-57,25
CHINA	40 000	16 000	-60,00	432 265	224 000	-48,18
SINGAPORE	1 215 359	1 093 164	-10,05	11 898 281	13 809 012	16,06
PHILIPPINES	10 000	10 000	0,00	63 559	61 583	-3,11
MALAYSIA	105 549	283 388	168,49	1 192 050	3 787 433	217,72
VIET NAM	574 325	1 250 990	117,82	4 487 511	13 537 403	201,67
INDIA	70 212	53 000	-24,51	651 624	559 075	-14,20
PAKISTAN	21 037	9 784	-53,49	34 765	19 349	-44,34
BANGLADESH	0	9 773	-	0	15 911	-

TABEL 5. PERKEMBANGAN EKSPOR INDONESIA MENURUT KOMODITI DAN NEGARA TUJUAN
JANUARI-APRIL 2014 DAN 2015

KOMODITI / NEGARA TUJUAN	BERAT BERSIH (KG)		PERUB	NILAI FOB (US \$)		PERUB
	JAN-APR 2014	JAN-APR 2015	%	JAN-APR 2014	JAN-APR 2015	%
(1)	(2)	(3)	(4)	(5)	(6)	(7)
SAUDI ARABIA	0	17 000	-	0	212 375	-
MAURITIUS	40	40	0,00	480	604	25,83
AUSTRALIA	0	17 000	-	0	223 190	-
EAST TIMOR	0	300	-	0	35	-
UNITED STATES	233 000	456 092	95,75	2 484 996	6 085 368	144,88
UNITED KINGDOM	0	39 053	-	0	508 822	-
NETHERLANDS	204 000	298 425	46,29	2 191 255	3 889 824	77,52
FRANCE	79 000	156 000	97,47	802 875	1 979 471	146,55
GERMANY, FED. REP. OF	329 000	431 600	31,19	3 429 423	5 415 923	57,93
BELGIUM	2	45 000	2 249 900,00	4	573 710	14 342 650,00
ITALY	8 000	51 520	544,00	99 550	348 973	250,55
-KAYU MANIS DAN BUNGANYA	6 777 721	7 392 750	9,07	13 039 592	16 278 083	24,84
JAPAN	600	0	-100,00	1 758	0	-100,00
HONG KONG	51	111	117,65	2 521	554	-78,02
KOREA, REPUBLIC OF	19 362	183 665	848,58	26 653	265 476	896,05
TAIWAN	0	24 630	-	0	17 923	-
CHINA	72 000	47	-99,93	104 570	5 026	-95,19
THAILAND	357 095	588 900	64,91	785 458	1 525 253	94,19
SINGAPORE	376 992	144 302	-61,72	773 147	362 528	-53,11
PHILIPPINES	3 000	4 025	34,17	5 613	5 966	6,29
MALAYSIA	633 259	413 650	-34,68	628 298	545 614	-13,16
MYANMAR	26 130	30 100	15,19	48 966	60 025	22,59
VIET NAM	161 826	107 120	-33,81	236 329	138 375	-41,45
MALDIVES	600	305	-49,17	1 140	633	-44,47
INDIA	199 810	210 000	5,10	418 429	414 026	-1,05
PAKISTAN	7 245	30 940	327,05	13 749	16 556	20,42
BANGLADESH	51 000	10 000	-80,39	76 500	27 500	-64,05
IRAQ	26 000	43 620	67,77	35 540	50 534	42,19
IRAN (ISLAMIC REPUBLIC OF)	6 000	0	-100,00	11 100	0	-100,00
SAUDI ARABIA	34 020	62 000	82,25	106 680	193 651	81,53
ISRAEL	46 495	65 000	39,80	117 244	121 213	3,39
KUWAIT	0	11 000	-	0	40 013	-
JORDAN	2 500	29 000	1 060,00	7 389	22 850	209,24
SYRIA ARAB REPUBLIC	0	18 000	-	0	38 497	-
TURKEY	163 300	214 900	31,60	262 864	335 175	27,51
UNITED ARAB EMIRATES	215 630	224 390	4,06	324 821	341 941	5,27
EGYPT	46 350	160 000	245,20	120 512	422 305	250,43
LIBYAN ARAB JAMAHIRIYA	38 500	84 000	118,18	116 093	255 625	120,19
MOROCCO	10 000	64 000	540,00	24 319	125 594	416,44
TUNISIA	20 000	41 000	105,00	47 893	107 321	124,08
ALGERIA	160 600	465 940	190,12	382 270	943 900	146,92
SENEGAL	9 310	0	-100,00	8 960	0	-100,00
SOUTH AFRICA	27 562	22 500	-18,37	63 149	45 675	-27,67
MAURITIUS	59 050	30 250	-48,77	131 454	70 311	-46,51
AUSTRALIA	14 800	22 080	49,19	47 359	84 851	79,17
AMERICAN SAMOA	0	32 600	-	0	114 580	-
CHRISTMAS ISLANDS	1	0	-100,00	7	0	-100,00
EAST TIMOR	20	0	-100,00	6	0	-100,00
UNITED STATES	1 283 013	1 121 607	-12,58	2 664 737	3 454 263	29,63
CANADA	40 500	4 000	-90,12	104 684	16 200	-84,52
MEXICO	51 000	48 000	-5,88	76 325	92 163	20,75
SURINAME	18 140	18 000	-0,77	29 283	33 300	13,72
VENEZUELA	113 000	0	-100,00	167 252	0	-100,00
BRAZIL	611 900	530 025	-13,38	1 161 848	1 026 071	-11,69
COLOMBIA	1 500	13 000	766,67	2 850	15 726	451,79
URUGUAY	0	2 500	-	0	5 573	-
DOMINICAN REPUBLIC	468 000	633 350	35,33	801 040	1 175 632	46,76
COSTA RICA	0	1 000	-	0	2 831	-
UNITED KINGDOM	9 470	23 000	142,87	32 303	86 809	168,73
NETHERLANDS	628 650	787 732	25,31	1 405 331	1 647 389	17,22
FRANCE	48 000	155 940	224,88	141 164	320 353	126,94
GERMANY, FED. REP. OF	182 560	132 505	-27,42	397 840	268 865	-32,42
BELGIUM	3 008	16 536	449,73	11 475	56 711	394,21
SWITZERLAND	32	98	206,25	48	557	1 060,42
DENMARK	0	8 993	-	0	35 414	-
SWEDEN	0	25 510	-	0	44 099	-
ITALY	1 000	10 025	902,50	1 849	28 257	1 428,23
SPAIN	38 000	6 000	-84,21	57 100	13 259	-76,78
PORTUGAL	103 000	62 650	-39,17	276 781	269 157	-2,75
GREECE	252 150	176 149	-30,14	532 987	388 295	-27,15
POLAND	25 000	99 000	296,00	30 000	191 050	536,83
ROMANIA	26 000	0	-100,00	40 820	0	-100,00
BULGARIA	15 990	0	-100,00	28 952	0	-100,00
ARMENIA	1 000	0	-100,00	1 850	0	-100,00
UKRAINE	6 000	17 515	191,92	6 917	30 568	341,93
LITHUANIA	4 000	12 000	200,00	11 350	28 100	147,58

TABEL 5. PERKEMBANGAN EKSPOR INDONESIA MENURUT KOMODITI DAN NEGARA TUJUAN
JANUARI-APRIL 2014 DAN 2015

KOMODITI / NEGARA TUJUAN	BERAT BERSIH (KG)		PERUB	NILAI FOB (US \$)		PERUB
	JAN-APR 2014	JAN-APR 2015	%	JAN-APR 2014	JAN-APR 2015	%
(1)	(2)	(3)	(4)	(5)	(6)	(7)
LATVIA	500	7 000	1 300,00	1 580	25 053	1 485,63
ESTONIA	20 200	10 000	-50,50	36 921	27 800	-24,70
CROATIA	12 000	0	-100,00	22 812	0	-100,00
RUSSIA FEDERATION	25 000	132 540	430,16	62 702	295 097	370,63
-BIJI PALA & BUNGANYA DAN KAPU	6 215 940	8 332 854	34,06	37 526 861	41 970 096	11,84
JAPAN	169 789	186 977	10,12	2 597 861	2 578 444	-0,75
HONG KONG	7 041	19 077	170,94	59 480	142 046	138,81
KOREA, REPUBLIC OF	83 251	199 189	139,26	501 715	746 235	48,74
TAIWAN	2 964	2 050	-30,84	3 734	2 171	-41,86
CHINA	0	1 657	-	0	1 668	-
THAILAND	74 515	70 390	-5,54	515 315	376 597	-26,92
SINGAPORE	81 353	102 407	25,88	999 138	803 440	-19,59
PHILIPPINES	40 010	34 010	-15,00	275 565	170 289	-38,20
MALAYSIA	276 176	142 524	-48,39	601 403	362 045	-39,80
MYANMAR	3 000	11 000	266,67	9 600	69 800	627,08
BRUNEI DARUSSALAM	512	0	-100,00	6 687	0	-100,00
VIET NAM	3 387 323	4 106 974	21,25	10 650 867	9 075 010	-14,80
INDIA	246 561	1 112 474	351,20	1 657 328	5 381 641	224,72
PAKISTAN	92 543	130 143	40,63	472 157	585 742	24,06
BANGLADESH	37 778	26 426	-30,05	444 107	58 558	-86,81
SRI LANKA	0	6 000	-	0	79 617	-
SAUDI ARABIA	11 050	15 840	43,35	3 315	55 056	1 560,81
ISRAEL	1 000	0	-100,00	13 025	0	-100,00
KUWAIT	5	0	-100,00	23	0	-100,00
UNITED ARAB EMIRATES	21	7 547	35 838,10	122	105 166	86 101,64
QATAR	2 301	3 961	72,14	6 529	5 940	-9,02
EGYPT	0	17 000	-	0	127 500	-
MOROCCO	8 000	34 100	326,25	96 000	309 192	222,08
CONGO	0	2 224	-	0	277	-
NIGERIA	2 450	0	-100,00	1 952	0	-100,00
SOUTH AFRICA	0	14 000	-	0	168 000	-
MAURITIUS	1 500	0	-100,00	9 750	0	-100,00
AUSTRALIA	31 877	33 281	4,40	281 020	282 513	0,53
EAST TIMOR	240	350	45,83	42	87	107,14
UNITED STATES	510 689	583 007	14,16	5 053 789	4 952 468	-2,00
CANADA	13 500	7 000	-48,15	169 978	57 932	-65,92
MEXICO	0	3 000	-	0	21 900	-
ARGENTINA	26 900	84 610	214,54	133 488	360 102	169,76
BRAZIL	8 800	5 000	-43,18	71 647	36 000	-49,75
COLOMBIA	3 500	0	-100,00	50 400	0	-100,00
URUGUAY	0	2 000	-	0	19 370	-
UNITED KINGDOM	9 920	48 520	389,11	192 984	659 619	241,80
NETHERLANDS	398 460	500 283	25,55	5 172 435	6 147 031	18,84
FRANCE	35 200	37 147	5,53	632 548	528 821	-16,40
GERMANY, FED. REP. OF	280 095	303 550	8,37	2 953 607	2 841 783	-3,79
BELGIUM	104 151	82 206	-21,07	1 349 495	1 003 313	-25,85
DENMARK	7 500	12 500	66,67	100 000	128 535	28,54
SWEDEN	10 000	0	-100,00	195 775	0	-100,00
ITALY	187 265	255 450	36,41	1 834 055	2 766 911	50,86
SPAIN	36 500	79 000	116,44	256 220	666 497	160,13
GREECE	0	6 375	-	0	9 263	-
POLAND	7 000	0	-100,00	14 450	0	-100,00
ROMANIA	0	7 145	-	0	69 343	-
BULGARIA	4 000	0	-100,00	57 000	0	-100,00
KAZAKHSTAN	1 000	2 000	100,00	8 050	15 900	97,52
UKRAINE	7 000	10 000	42,86	46 914	49 680	5,90
LATVIA	200	0	-100,00	2 840	0	-100,00
CZECH REPUBLIC	0	10	-	0	300	-
RUSSIA FEDERATION	3 000	24 450	715,00	24 451	148 294	506,49
-PANILI	56 782	69 934	23,16	1 875 119	2 906 051	54,98
HONG KONG	266	0	-100,00	25 250	0	-100,00
KOREA, REPUBLIC OF	109	0	-100,00	4 770	0	-100,00
TAIWAN	150	0	-100,00	13 940	0	-100,00
CHINA	500	1 808	261,60	24 400	79 371	225,29
THAILAND	0	2	-	0	220	-
SINGAPORE	272	995	265,81	9 844	60 329	512,85
MALAYSIA	107	70	-34,58	8 492	9 546	12,41
INDIA	0	529	-	0	28 610	-
SRI LANKA	100	300	200,00	5 900	12 500	111,86
UNITED ARAB EMIRATES	162	0	-100,00	3 900	0	-100,00
AUSTRALIA	64	248	287,50	500	25 363	4 972,60
NEW ZEALAND	30	550	1 733,33	3 860	16 250	320,98
UNITED STATES	36 432	58 950	61,81	1 069 533	2 307 714	115,77
UNITED KINGDOM	100	400	300,00	9 500	27 619	190,73
NETHERLANDS	78	647	729,49	490	35 902	7 226,94

TABEL 5. PERKEMBANGAN EKSPOR INDONESIA MENURUT KOMODITI DAN NEGARA TUJUAN
JANUARI-APRIL 2014 DAN 2015

KOMODITI / NEGARA TUJUAN	BERAT BERSIH (KG)		PERUB	NILAI FOB (US \$)		PERUB
	JAN-APR 2014	JAN-APR 2015	%	JAN-APR 2014	JAN-APR 2015	%
(1)	(2)	(3)	(4)	(5)	(6)	(7)
FRANCE	0	4 700	-	0	249 851	-
GERMANY, FED. REP. OF	17 450	51	-99,71	647 388	2 251	-99,65
BELGIUM	36	385	969,44	1 152	33 805	2 834,46
SWITZERLAND	6	49	716,67	120	1 470	1 125,00
PORTUGAL	500	0	-100,00	21 900	0	-100,00
POLAND	420	250	-40,48	24 180	15 250	-36,93
-LAINNYA	15 326 563	7 922 843	-48,31	22 906 285	26 491 357	15,65
JAPAN	162 945	90 479	-44,47	693 146	405 384	-41,52
HONG KONG	30 197	45 347	50,17	117 082	241 353	106,14
KOREA, REPUBLIC OF	4 712	33 088	602,21	49 748	187 333	276,56
TAIWAN	22 830	75 506	230,73	345 735	297 744	-13,88
CHINA	20	28 377	141 785,00	102	189 351	185 538,24
THAILAND	22 855	47 190	106,48	92 263	197 752	114,34
SINGAPORE	561 031	1 059 533	88,85	2 458 775	6 849 838	178,59
PHILIPPINES	4 000	0	-100,00	11 483	0	-100,00
MALAYSIA	2 865 237	989 286	-65,47	1 800 000	1 284 030	-28,67
MYANMAR	13 120	28 000	113,41	5 248	63 500	1 109,98
VIET NAM	643 013	1 821 826	183,33	1 249 829	2 732 132	118,60
INDIA	1 616 193	1 109 605	-31,34	3 846 242	5 070 036	31,82
PAKISTAN	6 473 128	1 110 888	-82,84	4 876 072	1 507 867	-69,08
BANGLADESH	1 605 239	132 250	-91,76	1 202 118	135 824	-88,70
IRAQ	0	49 648	-	0	41 569	-
IRAN (ISLAMIC REPUBLIC OF)	36 600	0	-100,00	42 795	0	-100,00
SAUDI ARABIA	163 425	231 412	41,60	1 537 415	2 399 220	56,06
ISRAEL	8 020	8 640	7,73	21 565	8 704	-59,64
KUWAIT	0	18 600	-	0	23 027	-
JORDAN	6 500	39 020	500,31	9 071	27 398	202,04
LEBANON	26 060	0	-100,00	31 523	0	-100,00
OMAN	0	10	-	0	1	-
SYRIA ARAB REPUBLIC	25 310	79 503	214,12	45 937	94 934	106,66
TURKEY	20 010	70 520	252,42	24 472	206 550	744,03
UNITED ARAB EMIRATES	18 021	129 808	620,32	44 181	860 045	1 846,64
QATAR	1 392	35	-97,49	4 636	84	-98,19
BAHRAIN	6	16	166,67	10	100	900,00
EGYPT	158 120	150 020	-5,12	189 544	156 377	-17,50
SOUTH AFRICA	14 020	21 000	49,79	64 450	118 600	84,02
AUSTRALIA	20 675	22 204	7,40	136 421	89 275	-34,56
NEW ZEALAND	400	0	-100,00	4 104	0	-100,00
CHRISTMAS ISLANDS	17	22	29,41	21	32	52,38
EAST TIMOR	760	1 349	77,50	86	2 991	3 377,91
UNITED STATES	193 725	215 067	11,02	2 226 089	1 867 339	-16,12
CANADA	3 310	2 000	-39,58	21 177	28 900	36,47
MEXICO	8 520	46 000	439,91	9 404	47 450	404,57
CHILE	0	1 600	-	0	16 640	-
ARGENTINA	100	11 100	11 000,00	648	48 341	7 360,03
BRAZIL	35 890	11 220	-68,74	473 398	156 863	-66,86
BARBADOS	0	4 500	-	0	33 653	-
UNITED KINGDOM	8 800	38 710	339,89	53 277	96 025	80,24
NETHERLANDS	458 236	61 509	-86,58	748 157	245 328	-67,21
FRANCE	4 436	10 000	125,43	36 592	137 905	276,87
GERMANY, FED. REP. OF	57 538	72 533	26,06	264 727	359 664	35,86
BELGIUM	2 032	14 005	589,22	30 802	58 132	88,73
SWITZERLAND	300	1 065	255,00	1 032	6 095	490,60
DENMARK	3 000	1 997	-33,43	31 750	24 325	-23,39
FINLAND	0	1 520	-	0	6 446	-
ITALY	2 960	22 120	647,30	21 997	82 482	274,97
SPAIN	7 480	40	-99,47	9 983	94	-99,06
GREECE	0	6 000	-	0	17 600	-
ROMANIA	0	5 000	-	0	60 000	-
BULGARIA	4 000	0	-100,00	9 500	0	-100,00
UKRAINE	7 000	0	-100,00	21 000	0	-100,00
LITHUANIA	2 960	0	-100,00	15 040	0	-100,00
LATVIA	1 920	0	-100,00	22 155	0	-100,00
CZECH REPUBLIC	500	150	-70,00	5 483	2 550	-53,49
RUSSIA FEDERATION	0	3 525	-	0	4 474	-
TEBAKAU	7 550 930	5 150 265	-31,79	27 960 893	25 536 893	-8,67
JAPAN	55	208	278,18	54	4 477	8 190,74
HONG KONG	69	0	-100,00	113	0	-100,00
KOREA, REPUBLIC OF	0	20 160	-	0	6 917	-
TAIWAN	589 120	311 440	-47,13	19 069	9 572	-49,80
CHINA	5 400	16	-99,70	9 720	18	-99,81
SINGAPORE	348 755	52 530	-84,94	2 072 810	83 549	-95,97
PHILIPPINES	1 190 520	1 400	-99,88	6 517 576	18 650	-99,71
MALAYSIA	778 380	603 306	-22,49	2 336 555	1 962 088	-16,03
VIET NAM	0	60 396	-	0	144 951	-

**TABEL 5. PERKEMBANGAN EKSPOR INDONESIA MENURUT KOMODITI DAN NEGARA TUJUAN
JANUARI-APRIL 2014 DAN 2015**

KOMODITI / NEGARA TUJUAN	BERAT BERSIH (KG)		PERUB	NILAI FOB (US \$)		PERUB
	JAN-APR 2014	JAN-APR 2015	%	JAN-APR 2014	JAN-APR 2015	%
(1)	(2)	(3)	(4)	(5)	(6)	(7)
SRI LANKA	203 642	544 621	167,44	3 434 259	10 789 002	214,16
TURKEY	0	20 160	-	0	7 661	-
UNITED ARAB EMIRATES	29	0	-100,00	46	0	-100,00
EGYPT	356 449	0	-100,00	643 316	0	-100,00
TUNISIA	0	45 600	-	0	47 652	-
BOTSWANA	21 500	0	-100,00	23 650	0	-100,00
SOUTH AFRICA	90 000	44 000	-51,11	60 504	46 200	-23,64
UNITED STATES	1 978 435	1 521 103	-23,12	4 138 157	2 560 619	-38,12
HONDURAS	6 305	31 203	394,89	349 840	624 250	78,44
NICARAGUA	32 646	36 000	10,27	366 702	358 560	-2,22
PUERTO RICO	0	257 400	-	0	978 120	-
DOMINICAN REPUBLIC	202 216	180 123	-10,93	2 160 732	3 326 393	53,95
UNITED KINGDOM	0	39 600	-	0	166 320	-
NETHERLANDS	138 731	386 972	178,94	862 085	1 568 308	81,92
FRANCE	747 150	172 980	-76,85	275 973	108 879	-60,55
GERMANY, FED. REP. OF	126 382	147 303	16,55	734 819	821 355	11,78
BELGIUM	572 546	500 844	-12,52	3 396 771	1 527 159	-55,04
DENMARK	39 600	0	-100,00	130 482	0	-100,00
SPAIN	23 000	7 000	-69,57	322 660	90 370	-71,99
ROMANIA	0	31 080	-	0	11 347	-
BULGARIA	0	45 600	-	0	75 304	-
MALTA	0	6 000	-	0	10 800	-
SLOVAKIA	40 000	5 400	-86,50	36 000	70 011	94,48
RUSSIA FEDERATION	60 000	77 820	29,70	69 000	118 361	71,54
BIJI COKLAT	28 049 820	14 038 079	-49,95	66 548 605	28 420 163	-57,29
JAPAN	25 000	12 500	-50,00	187 838	47 073	-74,94
KOREA, REPUBLIC OF	2 607 342	2 818 880	8,11	353 919	420 271	18,75
TAIWAN	0	36 000	-	0	7 560	-
CHINA	315 000	273 500	-13,17	838 347	616 193	-26,50
THAILAND	1 318 000	550 025	-58,27	3 645 545	1 790 592	-50,88
SINGAPORE	3 128 517	3 550 000	13,47	7 842 673	10 736 579	36,90
PHILIPPINES	565 650	330 052	-41,65	96 598	54 925	-43,14
MALAYSIA	16 412 345	5 388 421	-67,17	43 037 625	12 201 819	-71,65
VIET NAM	0	300 168	-	0	52 391	-
INDIA	3 590 000	25 950	-99,28	9 992 722	6 978	-99,93
SRI LANKA	0	27 505	-	0	79 098	-
UNITED STATES	75 466	255 500	238,56	467 088	1 068 058	128,66
NETHERLANDS	12 500	117 996	843,97	86 250	218 744	153,62
GERMANY, FED. REP. OF	0	118 136	-	0	360 392	-
BELGIUM	0	200 000	-	0	729 000	-
SWITZERLAND	0	2 030	-	0	6 494	-
SPAIN	0	26 400	-	0	11 010	-
ESTONIA	0	5 016	-	0	12 986	-
-IKAN TONGKOL/TUNA	18 828 445	19 010 383	0,97	52 044 404	39 972 830	-23,19
JAPAN	7 189 362	6 176 552	-14,09	25 827 906	17 178 443	-33,49
HONG KONG	1 563	188	-87,97	604	732	21,19
KOREA, REPUBLIC OF	344 008	75 514	-78,05	600 935	76 996	-87,19
TAIWAN	67 547	89 342	32,27	131 550	190 332	44,68
CHINA	319 971	202 845	-36,61	312 716	90 625	-71,02
THAILAND	5 589 552	8 298 843	48,47	8 212 769	12 078 382	47,07
SINGAPORE	146 707	78 855	-46,25	419 882	282 836	-32,64
PHILIPPINES	32 330	3 570	-88,96	54 469	6 716	-87,67
MALAYSIA	81 096	26 484	-67,34	124 305	65 166	-47,58
VIET NAM	389 522	214 753	-44,87	975 628	440 010	-54,90
SRI LANKA	79 338	348 000	338,63	180 151	381 600	111,82
IRAN (ISLAMIC REPUBLIC OF)	56 054	1 313 848	2 243,90	90 929	1 696 722	1 765,99
SAUDI ARABIA	56 379	31 968	-43,30	221 424	91 800	-58,54
KUWAIT	150	79 800	53 100,00	2 100	287 300	13 580,95
JORDAN	15 309	1 750	-88,57	62 064	19 250	-68,98
LEBANON	5 000	7 100	42,00	47 260	68 600	45,15
YEMEN	14 592	43 776	200,00	50 538	154 050	204,82
OMAN	0	41 421	-	0	90 267	-
UNITED ARAB EMIRATES	97 604	34 892	-64,25	159 813	281 521	76,16
BAHRAIN	800	500	-37,50	12 460	8 850	-28,97
EGYPT	874 000	632 500	-27,63	891 665	608 685	-31,74
ALGERIA	0	26 000	-	0	100 550	-
ANGOLA	0	32 856	-	0	83 398	-
MAURITIUS	22 965	0	-100,00	72 232	0	-100,00
AUSTRALIA	26 551	30 416	14,56	79 350	154 979	95,31
NEW ZEALAND	15 000	71 192	374,61	23 250	77 658	234,01
AMERICAN SAMOA	512 998	0	-100,00	899 373	0	-100,00
SAMOA	0	15 984	-	0	32 400	-
EAST TIMOR	2 000	3 500	75,00	707	3 625	412,73
UNITED STATES	681 571	501 529	-26,42	4 763 125	3 746 964	-21,33
MEXICO	25 000	0	-100,00	67 000	0	-100,00

TABEL 5. PERKEMBANGAN EKSPOR INDONESIA MENURUT KOMODITI DAN NEGARA TUJUAN
JANUARI-APRIL 2014 DAN 2015

KOMODITI / NEGARA TUJUAN	BERAT BERSIH (KG)		PERUB	NILAI FOB (US \$)		PERUB
	JAN-APR 2014	JAN-APR 2015	%	JAN-APR 2014	JAN-APR 2015	%
(1)	(2)	(3)	(4)	(5)	(6)	(7)
PANAMA	5 170	0	-100,00	15 185	0	-100,00
GUADELOUPE	3 960	0	-100,00	12 646	0	-100,00
UNITED KINGDOM	4 350	0	-100,00	9 072	0	-100,00
NETHERLANDS	831 568	41 780	-94,98	4 068 488	366 941	-90,98
FRANCE	224 237	16 687	-92,56	718 852	70 515	-90,19
GERMANY, FED. REP. OF	500	404	-19,20	1 499	2 021	34,82
BELGIUM	17 616	5 520	-68,66	42 510	52 293	23,01
ITALY	110	4 610	4 090,91	600	24 554	3 992,33
SPAIN	927 645	480 805	-48,17	2 376 747	905 536	-61,90
PORTUGAL	150 000	50 127	-66,58	445 750	137 981	-69,05
CROATIA	16 320	0	-100,00	68 850	0	-100,00
RUSSIA FEDERATION	0	26 472	-	0	114 532	-
-UBUR-UBUR	1 345 980	2 326 194	72,83	5 999 548	13 037 105	117,30
JAPAN	181 437	153 884	-15,19	1 171 151	3 619 829	209,08
HONG KONG	19 465	25 165	29,28	430 025	428 336	-0,39
KOREA, REPUBLIC OF	79 680	114 566	43,78	405 667	2 048 801	405,05
TAIWAN	54 751	310 759	467,59	584 041	705 599	20,81
CHINA	29 710	52 475	76,62	242 064	320 890	32,56
THAILAND	6 305	120 324	1 808,39	182 706	134 001	-26,66
SINGAPORE	91 252	75 109	-17,69	367 728	640 609	74,21
PHILIPPINES	2 315	1 466	-36,67	88 365	50 061	-43,35
MALAYSIA	70 093	60 772	-13,30	483 884	354 744	-26,69
BRUNEI DARUSSALAM	1 040	1 005	-3,37	29 958	32 206	7,50
VIET NAM	688 190	1 297 513	88,54	421 522	841 136	99,55
PAKISTAN	0	5	-	0	22	-
IRAN (ISLAMIC REPUBLIC OF)	0	10	-	0	11	-
SAUDI ARABIA	23 733	24 002	1,13	143 917	375 119	160,65
ISRAEL	137	66	-51,82	859	465	-45,87
KUWAIT	311	301	-3,22	993	1 230	23,87
LEBANON	431	407	-5,57	931	677	-27,28
TURKEY	0	20	-	0	1 450	-
UNITED ARAB EMIRATES	22 735	22 140	-2,62	886 503	736 337	-16,94
QATAR	0	20	-	0	36	-
SOUTH AFRICA	135	747	453,33	552	3 413	518,30
AUSTRALIA	8 760	19 704	124,93	185 646	2 348 554	1 165,07
UNITED STATES	6 822	12 874	88,71	69 723	105 626	51,49
CANADA	70	138	97,14	525	1 736	230,67
VENEZUELA	30	0	-100,00	128	0	-100,00
ARGENTINA	15	0	-100,00	30	0	-100,00
BRAZIL	50	278	456,00	312	2 019	547,12
PERU	15	2	-86,67	46	23	-50,00
UNITED KINGDOM	6 799	7 550	11,05	45 461	58 563	28,82
NETHERLANDS	5 765	12 033	108,73	59 624	164 422	175,76
FRANCE	1 208	1 155	-4,39	5 756	6 555	13,88
GERMANY, FED. REP. OF	1 228	756	-38,44	4 880	3 830	-21,52
AUSTRIA	211	119	-43,60	1 187	558	-52,99
BELGIUM	0	12	-	0	67	-
SWITZERLAND	288	235	-18,40	1 282	1 872	46,02
DENMARK	100	105	5,00	831	408	-50,90
NORWAY	253	721	184,98	1 328	2 149	61,82
SWEDEN	0	126	-	0	268	-
IRELAND	196	328	67,35	882	1 673	89,68
ITALY	40 914	8 410	-79,44	176 491	36 452	-79,35
SPAIN	50	104	108,00	360	1 202	233,89
GREECE	103	9	-91,26	187	50	-73,26
POLAND	212	257	21,23	1 368	1 484	8,48
BULGARIA	49	0	-100,00	165	0	-100,00
UKRAINE	73	0	-100,00	180	0	-100,00
CROATIA	0	15	-	0	91	-
MALTA	232	5	-97,84	714	36	-94,96
CZECH REPUBLIC	0	266	-	0	1 676	-
RUSSIA FEDERATION	817	236	-71,11	1 576	2 819	78,87
-KEPITING, KERANG-KERANGAN	27 651 682	31 485 252	13,86	100 599 837	79 082 426	-21,39
JAPAN	305 534	293 151	-4,05	1 615 389	1 481 998	-8,26
HONG KONG	222 866	551 609	147,51	1 444 797	1 132 257	-21,63
KOREA, REPUBLIC OF	859 815	906 067	5,38	3 472 561	4 078 729	17,46
TAIWAN	1 677 878	2 609 862	55,55	2 615 672	3 216 461	22,97
CHINA	10 724 429	11 565 788	7,85	30 844 714	19 132 180	-37,97
MACAU	2	33	1 550,00	30	190	533,33
THAILAND	2 132 369	921 621	-56,78	1 287 909	1 465 985	13,83
SINGAPORE	814 846	662 826	-18,66	2 792 341	2 163 964	-22,50
PHILIPPINES	0	1 150	-	0	6 010	-
MALAYSIA	1 339 155	1 906 781	42,39	3 164 281	4 278 308	35,21
CAMBODIA	50	0	-100,00	44	0	-100,00
LAO PEOPLE'S DEM. REP.	23	0	-100,00	140	0	-100,00

TABEL 5. PERKEMBANGAN EKSPOR INDONESIA MENURUT KOMODITI DAN NEGARA TUJUAN
JANUARI-APRIL 2014 DAN 2015

KOMODITI / NEGARA TUJUAN	BERAT BERSIH (KG)		PERUB	NILAI FOB (US \$)		PERUB
	JAN-APR 2014	JAN-APR 2015	%	JAN-APR 2014	JAN-APR 2015	%
(1)	(2)	(3)	(4)	(5)	(6)	(7)
VIET NAM	2 707 798	4 633 567	71,12	4 362 391	5 937 819	36,11
MALDIVES	2 300	0	-100,00	31 360	0	-100,00
INDIA	221	389	76,02	1 062	1 107	4,24
PAKISTAN	9 645	64	-99,34	13 264	250	-98,12
SRI LANKA	17 631	40	-99,77	23 622	180	-99,24
IRAQ	20	172	760,00	81	300	270,37
IRAN (ISLAMIC REPUBLIC OF)	1 074	1 490	38,73	7 306	6 850	-6,24
SAUDI ARABIA	0	102	-	0	217	-
ISRAEL	1 789	1 647	-7,94	3 703	8 004	116,15
KUWAIT	461	1 192	158,57	2 925	3 746	28,07
JORDAN	167	8	-95,21	153	514	235,95
LEBANON	8 054	16 328	102,73	36 208	78 211	116,00
TURKEY	106 465	208 748	96,07	300 116	802 564	167,42
UNITED ARAB EMIRATES	11 784	11 863	0,67	23 317	23 790	2,03
QATAR	58	221	281,03	405	680	67,90
BAHRAIN	220	144	-34,55	1 745	662	-62,06
CYPRUS	59 218	92 238	55,76	204 826	406 922	98,67
EGYPT	4 824	0	-100,00	19 617	0	-100,00
TUNISIA	23 725	0	-100,00	65 310	0	-100,00
ALGERIA	0	5	-	0	38	-
REUNION	18 200	4 784	-73,71	124 606	18 896	-84,84
SOUTH AFRICA	3 801	2 562	-32,60	17 380	8 130	-53,22
MAURITIUS	17 105	7 260	-57,56	46 772	19 476	-58,36
AUSTRALIA	382 316	350 156	-8,41	1 886 281	1 614 560	-14,41
NEW ZEALAND	351	9 141	2 504,27	1 540	56 152	3 546,23
AMERICAN SAMOA	0	19 720	-	0	109 441	-
EAST TIMOR	3 480	0	-100,00	1 009	0	-100,00
UNITED STATES	1 930 730	1 979 908	2,55	29 385 247	15 418 269	-47,53
CANADA	10 043	8 311	-17,25	34 836	33 456	-3,96
MEXICO	90	257	185,56	918	1 757	91,39
HONDURAS	9 979	9 979	0,00	44 100	22 610	-48,73
PANAMA	20 409	20 412	0,01	80 400	91 666	14,01
ARGENTINA	160	30	-81,25	265	315	18,87
BRAZIL	757	140	-81,51	2 048	2 360	15,23
PERU	0	10	-	0	530	-
PUERTO RICO	16 329	17 902	9,63	98 093	89 588	-8,67
DOMINICAN REPUBLIC	24 549	30 286	23,37	48 164	95 990	99,30
COSTA RICA	0	16 005	-	0	58 339	-
MARTINIQUE	29 130	26 506	-9,01	81 253	80 189	-1,31
GUADELOUPE	47 730	37 980	-20,43	135 155	124 904	-7,58
UNITED KINGDOM	137 156	85 048	-37,99	1 287 951	471 541	-63,39
NETHERLANDS	57 716	19 491	-66,23	364 371	87 066	-76,11
FRANCE	90 711	70 895	-21,85	511 984	234 632	-54,17
GERMANY, FED. REP. OF	33 280	28 392	-14,69	180 907	170 176	-5,93
AUSTRIA	1 808	717	-60,34	13 037	4 867	-62,67
BELGIUM	44 792	75 531	68,63	347 911	335 393	-3,60
SWITZERLAND	2 281	1 578	-30,82	6 007	8 660	44,17
DENMARK	52 930	72 652	37,26	187 342	315 292	68,30
NORWAY	147	1 046	611,56	1 186	6 303	431,45
SWEDEN	21 877	433	-98,02	257 964	1 843	-99,29
ITALY	2 979 780	3 308 702	11,04	11 053 141	12 575 866	13,78
SPAIN	73 842	180 005	143,77	296 200	569 146	92,15
PORTUGAL	116 155	150 505	29,57	282 938	452 302	59,86
GREECE	251 719	350 663	39,31	753 641	1 097 812	45,67
HUNGARY	7	89	1 171,43	34	734	2 058,82
POLAND	1 720	1 145	-33,43	10 336	9 013	-12,80
ROMANIA	10	28	180,00	48	59	22,92
BULGARIA	0	10	-	0	20	-
ALBANIA	97 400	61 500	-36,86	312 229	141 675	-54,62
ARMENIA	14	0	-100,00	123	0	-100,00
KAZAKHSTAN	0	186	-	0	1 166	-
UKRAINE	120	50	-58,33	97	1 332	1 273,20
GEORGIA	0	9	-	0	57	-
CROATIA	129 660	69 754	-46,20	372 318	195 767	-47,42
MALTA	8 581	40 442	371,30	20 987	134 322	540,02
CZECH REPUBLIC	798	349	-56,27	7 143	4 461	-37,55
RUSSIA FEDERATION	1 598	37 574	2 251,31	8 586	188 344	2 093,62
SERBIA	0	3	-	0	13	-
-BEKICOT	781 959	1 086 307	38,92	1 964 252	2 420 309	23,22
JAPAN	1 196	1 718	43,65	4 553	8 331	82,98
HONG KONG	227 175	185 681	-18,27	221 764	122 895	-44,58
KOREA, REPUBLIC OF	12 117	13 694	13,01	61 975	64 167	3,54
TAIWAN	459 898	722 854	57,18	1 262 860	1 483 430	17,47
CHINA	40	34 819	86 947,50	1 229	70 841	5 664,12
THAILAND	2	416	20 700,00	15	1 256	8 273,33
SINGAPORE	1 812	343	-81,07	14 890	7 109	-52,26

TABEL 5. PERKEMBANGAN EKSPOR INDONESIA MENURUT KOMODITI DAN NEGARA TUJUAN
JANUARI-APRIL 2014 DAN 2015

KOMODITI / NEGARA TUJUAN	BERAT BERSIH (KG)		PERUB	NILAI FOB (US \$)		PERUB
	JAN-APR 2014	JAN-APR 2015	%	JAN-APR 2014	JAN-APR 2015	%
(1)	(2)	(3)	(4)	(5)	(6)	(7)
PHILIPPINES	90	0	-100,00	10 545	0	-100,00
MALAYSIA	4	6 271	156 675,00	30	15 694	52 213,33
VIET NAM	4 065	22 667	457,61	20 254	38 198	88,59
INDIA	0	35	-	0	300	-
SRI LANKA	2	0	-100,00	20	0	-100,00
IRAQ	0	30	-	0	200	-
IRAN (ISLAMIC REPUBLIC OF)	0	91	-	0	253	-
ISRAEL	2	196	9 700,00	15	2 330	15 433,33
LEBANON	0	20	-	0	90	-
TURKEY	65	52	-20,00	451	763	69,18
UNITED ARAB EMIRATES	53	122	130,19	59	1 177	1 894,92
SOUTH AFRICA	45	31 246	69 335,56	1 195	138 305	11 473,64
NEW ZEALAND	0	2	-	0	70	-
UNITED STATES	16 936	23 956	41,45	77 688	110 135	41,77
CANADA	16 021	546	-96,59	68 862	3 386	-95,08
ARGENTINA	0	30	-	0	40	-
BRAZIL	0	175	-	0	3 584	-
PERU	0	24	-	0	86	-
UNITED KINGDOM	489	1 723	252,35	3 790	31 640	734,83
NETHERLANDS	129	1 493	1 057,36	2 600	29 416	1 031,38
FRANCE	240	13 721	5 617,08	2 585	98 448	3 708,43
GERMANY, FED. REP. OF	419	1 505	259,19	14 698	36 314	147,07
AUSTRIA	2	45	2 150,00	26	1 029	3 857,69
BELGIUM	40 208	20 313	-49,48	187 097	108 328	-42,10
SWITZERLAND	24	85	254,17	180	1 020	466,67
DENMARK	4	297	7 325,00	22	10 300	46 718,18
NORWAY	37	100	170,27	315	1 056	235,24
SWEDEN	49	154	214,29	228	3 371	1 378,51
IRELAND	0	3	-	0	58	-
ITALY	114	673	490,35	1 419	5 797	308,53
SPAIN	187	389	108,02	1 606	5 384	235,24
PORTUGAL	12	5	-58,33	104	113	8,65
GREECE	24	25	4,17	97	484	398,97
HUNGARY	7	9	28,57	53	76	43,40
POLAND	88	378	329,55	1 557	8 259	430,44
ROMANIA	17	11	-35,29	102	70	-31,37
KAZAKHSTAN	0	46	-	0	600	-
LITHUANIA	0	4	-	0	20	-
GEORGIA	0	1	-	0	10	-
MALTA	3	4	33,33	11	38	245,45
CZECH REPUBLIC	242	140	-42,15	557	847	52,06
RUSSIA FEDERATION	141	195	38,30	800	4 991	523,88
-IKAN LAINNYA	141 692 613	69 700 235	-50,81	142 661 630	131 477 396	-7,84
JAPAN	2 578 241	1 485 747	-42,37	6 857 210	5 401 901	-21,22
HONG KONG	1 572 290	1 918 527	22,02	9 269 353	11 169 971	20,50
KOREA, REPUBLIC OF	2 166 152	1 613 043	-25,53	2 308 727	2 604 290	12,80
TAIWAN	3 854 378	2 167 373	-43,77	7 121 929	4 165 596	-41,51
CHINA	51 863 187	11 727 573	-77,39	37 506 953	15 392 411	-58,96
MACAU	121	1 109	816,53	1 750	5 431	210,34
THAILAND	44 478 826	13 835 612	-68,89	19 060 246	7 805 657	-59,05
SINGAPORE	8 658 689	8 603 401	-0,64	15 436 149	18 402 926	19,22
PHILIPPINES	31 322	56 184	79,38	1 336 312	1 715 557	28,38
MALAYSIA	10 698 998	12 152 029	13,58	15 294 376	23 489 548	53,58
CAMBODIA	212	244	15,09	4 000	5 160	29,00
BRUNEI DARUSSALAM	8 358	1 577	-81,13	31 238	80 076	156,34
LAO PEOPLE'S DEM. REP.	43	0	-100,00	926	0	-100,00
VIET NAM	10 369 329	11 954 041	15,28	10 624 613	25 458 107	139,61
INDIA	119 023	52 944	-55,52	402 521	208 090	-48,30
PAKISTAN	184	61	-66,85	419	630	50,36
SRI LANKA	126 034	41 422	-67,13	231 002	87 736	-62,02
IRAQ	90	53	-41,11	168	450	167,86
IRAN (ISLAMIC REPUBLIC OF)	13 244	24 800	87,25	207 707	187 351	-9,80
SAUDI ARABIA	82 404	32 495	-60,57	196 104	90 533	-53,83
ISRAEL	42 264	2 211	-94,77	155 811	34 856	-77,63
KUWAIT	2 892	7 647	164,42	9 543	24 602	157,80
JORDAN	384	316	-17,71	9 312	11 077	18,95
LEBANON	538	3 283	510,22	3 902	29 905	666,40
OMAN	136 969	135 937	-0,75	381 286	297 871	-21,88
TURKEY	46 414	31 400	-32,35	158 053	147 217	-6,86
UNITED ARAB EMIRATES	229 818	216 708	-5,70	640 034	779 302	21,76
QATAR	1 548	24 689	1 494,90	6 600	62 758	850,88
BAHRAIN	179	152	-15,08	3 238	2 948	-8,96
CYPRUS	19 903	73	-99,63	84 138	2 183	-97,41
EGYPT	407 764	136 727	-66,47	402 493	131 466	-67,34
LIBYAN ARAB JAMAHIRIYA	50	0	-100,00	228	0	-100,00
MOROCCO	34	31	-8,82	606	310	-48,84

TABEL 5. PERKEMBANGAN EKSPOR INDONESIA MENURUT KOMODITI DAN NEGARA TUJUAN
JANUARI-APRIL 2014 DAN 2015

KOMODITI / NEGARA TUJUAN	BERAT BERSIH (KG)		PERUB	NILAI FOB (US \$)		PERUB
	JAN-APR 2014	JAN-APR 2015	%	JAN-APR 2014	JAN-APR 2015	%
(1)	(2)	(3)	(4)	(5)	(6)	(7)
TUNISIA	0	68	-	0	675	-
ALGERIA	25 464	350	-98,63	56 224	2 205	-96,08
KENYA	0	53 011	-	0	48 965	-
REUNION	45 995	4 050	-91,19	239 065	17 300	-92,76
MOZAMBIQUE	116 064	0	-100,00	205 920	0	-100,00
SOUTH AFRICA	2 999	43 651	1 355,52	52 496	99 081	88,74
MAURITIUS	150 229	120 510	-19,78	387 082	284 697	-26,45
MAYOTTE	0	8 710	-	0	37 363	-
AUSTRALIA	327 735	278 325	-15,08	1 461 239	1 513 026	3,54
NEW ZEALAND	4 667	14 668	214,29	25 472	56 433	121,55
AMERICAN SAMOA	0	19 949	-	0	87 564	-
COOK ISLANDS	0	13 640	-	0	13 258	-
CHRISTMAS ISLANDS	14	0	-100,00	105	0	-100,00
EAST TIMOR	14 120	20 334	44,01	10 600	38 091	259,35
UNITED STATES	730 436	447 026	-38,80	3 180 400	3 006 021	-5,48
CANADA	41 488	19 911	-52,01	312 657	208 536	-33,30
MEXICO	288	0	-100,00	440	0	-100,00
PANAMA	162 000	108 000	-33,33	114 000	79 200	-30,53
SURINAME	316 500	267 000	-15,64	360 800	243 600	-32,48
VENEZUELA	211	0	-100,00	545	0	-100,00
ARGENTINA	225	290	28,89	613	827	34,91
BRAZIL	558	1 460	161,65	12 325	28 711	132,95
PERU	65	52 469	80 621,54	270	131 319	48 536,67
TRINIDAD AND TOBAGO	4	6	50,00	880	255	-71,02
PUERTO RICO	82 787	122 352	47,79	319 469	627 313	96,36
DOMINICAN REPUBLIC	86 041	43 953	-48,92	532 734	272 986	-48,76
CAPE VERDE	0	27 550	-	0	13 594	-
MARTINIQUE	37 150	27 500	-25,98	169 540	128 134	-24,42
NETHERLANDS ANTILLES	1 500	0	-100,00	3 250	0	-100,00
GUADELOUPE	20 600	40 693	97,54	84 005	151 186	79,97
UNITED KINGDOM	416 535	270 741	-35,00	1 473 571	1 033 930	-29,84
NETHERLANDS	276 096	212 762	-22,94	691 424	469 254	-32,13
FRANCE	267 779	157 729	-41,10	1 097 736	847 263	-22,82
GERMANY, FED. REP. OF	64 855	42 382	-34,65	366 322	283 068	-22,73
AUSTRIA	7 558	327	-95,67	33 565	5 124	-84,73
BELGIUM	188 807	187 012	-0,95	519 824	505 097	-2,83
SWITZERLAND	2 218	1 801	-18,80	43 440	58 323	34,26
DENMARK	2 292	2 835	23,69	16 365	50 791	210,36
NORWAY	2 127	891	-58,11	23 806	6 249	-73,75
SWEDEN	1 787	1 955	9,40	59 971	85 213	42,09
FINLAND	212	162	-23,58	3 193	2 047	-35,89
IRELAND	0	325	-	0	4 172	-
ITALY	164 061	120 335	-26,65	670 578	424 223	-36,74
SPAIN	328 590	115 728	-64,78	1 248 279	334 353	-73,21
PORTUGAL	176 034	300 167	70,52	569 715	1 357 805	138,33
ICELAND	38	0	-100,00	3 584	0	-100,00
GREECE	51 830	58 791	13,43	185 857	165 792	-10,80
HUNGARY	275	555	101,82	1 414	3 583	153,39
POLAND	4 920	6 020	22,36	33 289	55 082	65,47
ROMANIA	267	448	67,79	3 347	4 982	48,85
BULGARIA	129	120	-6,98	2 024	711	-64,87
ARMENIA	13	0	-100,00	712	0	-100,00
KAZAKHSTAN	0	214	-	0	2 050	-
UKRAINE	410	45	-89,02	1 896	1 183	-37,61
LITHUANIA	0	243	-	0	2 996	-
GEORGIA	62	113	82,26	1 432	1 034	-27,79
CROATIA	45 292	165	-99,64	170 745	301	-99,82
MALTA	1 557	715	-54,08	8 716	8 373	-3,94
SLOVENIA	0	65	-	0	682	-
CZECH REPUBLIC	2 706	3 989	47,41	26 906	108 939	304,89
RUSSIA FEDERATION	9 141	250 668	2 642,24	126 841	768 261	505,69
SERBIA	0	47	-	0	259	-
-BIJI BUNGA	348	923	165,23	1 113 725	849 102	-23,76
CHINA	0	225	-	0	1 125	-
SINGAPORE	40	4	-90,00	81 423	8 715	-89,30
SOLOMON ISLANDS	0	72	-	0	480	-
UNITED KINGDOM	53	211	298,11	216 127	115 267	-46,67
NETHERLANDS	210	390	85,71	763 503	700 498	-8,25
FRANCE	45	21	-53,33	52 672	23 017	-56,30
-BIJI KAPAS	278 715	194 780	-30,11	74 528	53 091	-28,76
JAPAN	200 000	60 000	-70,00	49 600	13 830	-72,12
HONG KONG	0	2 387	-	0	11 935	-
TAIWAN	52 400	132 393	152,66	16 244	27 326	68,22
MALAYSIA	26 315	0	-100,00	8 684	0	-100,00

TABEL 5. PERKEMBANGAN EKSPOR INDONESIA MENURUT KOMODITI DAN NEGARA TUJUAN
JANUARI-APRIL 2014 DAN 2015

KOMODITI / NEGARA TUJUAN	BERAT BERSIH (KG)		PERUB	NILAI FOB (US \$)		PERUB
	JAN-APR 2014	JAN-APR 2015	%	JAN-APR 2014	JAN-APR 2015	%
(1)	(2)	(3)	(4)	(5)	(6)	(7)
-BIJI LAINNYA	68 194 675	69 153 443	1,41	25 442 343	11 097 980	-56,38
JAPAN	39 667 681	24 269 226	-38,82	18 213 831	2 344 704	-87,13
HONG KONG	144 069	293 852	103,97	293 619	718 641	144,75
KOREA, REPUBLIC OF	4 504	3 784	-15,99	311 823	122 646	-60,67
TAIWAN	19 800	4 012 730	20 166,31	23 831	271 540	1 039,44
CHINA	1 202 447	315 139	-73,79	1 281 156	416 448	-67,49
THAILAND	228 330	95 826	-58,03	951 449	780 756	-17,94
SINGAPORE	41 618	80 137	92,55	86 029	96 380	12,03
PHILIPPINES	21 838	34 956	60,07	66 717	190 408	185,40
MALAYSIA	436 873	4 632 018	960,27	769 304	2 860 949	271,89
BRUNEI DARUSSALAM	49	49	0,00	5 206	5 177	-0,56
VIET NAM	11 084	170 064	1 434,32	60 762	269 737	343,92
INDIA	41 507	64 634	55,72	230 866	768 389	232,83
PAKISTAN	37 914	3 050	-91,96	32 777	2 500	-92,37
BANGLADESH	0	15 000	-	0	30 000	-
SRI LANKA	70	0	-100,00	6 066	0	-100,00
SAUDI ARABIA	9 610	0	-100,00	31 713	0	-100,00
ISRAEL	0	26 777	-	0	64 711	-
UNITED ARAB EMIRATES	0	384	-	0	912	-
GHANA	140	0	-100,00	39 750	0	-100,00
LIBERIA	21 450	0	-100,00	503 250	0	-100,00
ANGOLA	750	0	-100,00	232 800	0	-100,00
CAMEROON	142	0	-100,00	48 128	0	-100,00
NIGERIA	272	0	-100,00	159 000	0	-100,00
SIERRA LEONE	280	0	-100,00	108 000	0	-100,00
UGANDA	317	0	-100,00	57 000	0	-100,00
AUSTRALIA	21 400	9 870	-53,88	74 440	32 735	-56,02
NEW ZEALAND	36	0	-100,00	269	0	-100,00
CHRISTMAS ISLANDS	2	0	-100,00	3	0	-100,00
EAST TIMOR	257 457	365 572	41,99	32 487	59 412	82,88
UNITED STATES	18 780	0	-100,00	2 817	0	-100,00
CANADA	3 625	2 700	-25,52	11 455	3 975	-65,30
NETHERLANDS	2 180	0	-100,00	12 975	0	-100,00
GERMANY, FED. REP. OF	450	0	-100,00	820	0	-100,00
POLAND	26 000 000	34 757 675	33,68	1 794 000	2 057 960	14,71
BULU BEBEK	286 318	210 233	-26,57	392 096	236 275	-39,74
HONG KONG	0	14 312	-	0	15 743	-
KOREA, REPUBLIC OF	0	1	-	0	5	-
TAIWAN	273 868	99 248	-63,76	372 128	108 697	-70,79
CHINA	0	10 800	-	0	17 370	-
VIET NAM	12 450	85 872	589,73	19 968	94 460	373,06
DAMAR DAN GETAH DAMAR	14 935 086	17 421 085	16,65	33 680 598	31 240 860	-7,24
JAPAN	268 718	922 110	243,15	612 050	1 689 072	175,97
KOREA, REPUBLIC OF	596 400	729 600	22,33	1 360 458	1 354 201	-0,46
TAIWAN	1 574 400	2 183 960	38,72	3 590 443	3 908 154	8,85
CHINA	1 843 908	2 464 311	33,65	3 817 719	4 509 359	18,12
THAILAND	0	38 450	-	0	71 864	-
SINGAPORE	38 400	33 219	-13,49	85 227	65 915	-22,66
PHILIPPINES	96 000	288 000	200,00	217 775	531 264	143,95
MALAYSIA	19 200	84 791	341,62	44 352	175 864	296,52
VIET NAM	37 200	829 247	2 129,16	85 956	1 210 022	1 307,72
INDIA	2 293 400	3 475 057	51,52	5 239 208	6 068 654	15,83
PAKISTAN	954 980	1 115 000	16,76	2 167 920	2 043 472	-5,74
BANGLADESH	153 600	176 100	14,65	353 792	319 947	-9,57
SRI LANKA	0	5 000	-	0	11 750	-
SAUDI ARABIA	19 200	0	-100,00	44 160	0	-100,00
ISRAEL	0	6 000	-	0	12 600	-
TURKEY	480 000	748 800	56,00	1 089 312	1 368 298	25,61
UNITED ARAB EMIRATES	76 800	57 600	-25,00	178 428	107 616	-39,69
EGYPT	134 400	38 400	-71,43	306 624	72 384	-76,39
SOUTH AFRICA	0	19 200	-	0	34 368	-
MAURITIUS	0	1 440	-	0	3 024	-
AUSTRALIA	153 600	230 400	50,00	350 592	424 992	21,22
NEW ZEALAND	0	38 400	-	0	69 888	-
COLOMBIA	19 200	0	-100,00	42 240	0	-100,00
NETHERLANDS	729 600	825 600	13,16	1 659 648	1 508 736	-9,09
FRANCE	787 200	192 000	-75,61	1 782 144	349 440	-80,39
GERMANY, FED. REP. OF	780 480	364 800	-53,26	1 787 142	669 024	-62,56
BELGIUM	672 000	537 600	-20,00	1 562 496	985 920	-36,90
SWITZERLAND	96 000	0	-100,00	220 800	0	-100,00
SWEDEN	0	19 200	-	0	34 012	-
FINLAND	96 000	57 600	-40,00	221 760	102 748	-53,67
ITALY	480 000	307 200	-36,00	1 063 392	556 128	-47,70
SPAIN	192 000	38 400	-80,00	443 520	74 112	-83,29
PORTUGAL	1 977 600	1 248 000	-36,89	4 526 016	2 284 800	-49,52

TABEL 5. PERKEMBANGAN EKSPOR INDONESIA MENURUT KOMODITI DAN NEGARA TUJUAN
JANUARI-APRIL 2014 DAN 2015

KOMODITI / NEGARA TUJUAN	BERAT BERSIH (KG)		PERUB	NILAI FOB (US \$)		PERUB
	JAN-APR 2014	JAN-APR 2015	%	JAN-APR 2014	JAN-APR 2015	%
(1)	(2)	(3)	(4)	(5)	(6)	(7)
POLAND	345 600	326 400	-5,56	783 264	588 864	-24,82
ROMANIA	19 200	19 200	0,00	44 160	34 368	-22,17
KOPAL DAN LAIN-LAIN	9 840 468	10 338 193	5,06	11 107 924	10 244 512	-7,77
JAPAN	45 000	44 000	-2,22	165 100	136 860	-17,10
HONG KONG	17 097	18 635	9,00	113 186	4 352	-96,16
KOREA, REPUBLIC OF	41 700	31 950	-23,38	140 654	92 908	-33,95
TAIWAN	73 480	119 710	62,92	200 584	192 735	-3,91
CHINA	437 965	236 330	-46,04	1 256 764	1 483 427	18,04
THAILAND	98 025	162 125	65,39	333 488	262 950	-21,15
SINGAPORE	762 027	435 181	-42,89	1 392 416	754 460	-45,82
PHILIPPINES	32 000	32 000	0,00	80 000	66 288	-17,14
MALAYSIA	345 223	352 443	2,09	428 614	339 954	-20,69
BRUNEI DARUSSALAM	0	96	-	0	4 521	-
VIET NAM	927 312	1 297 627	39,93	1 284 745	1 779 108	38,48
INDIA	4 133 374	4 872 469	17,88	2 474 049	2 263 926	-8,49
PAKISTAN	496 325	377 151	-24,01	330 306	199 993	-39,45
BANGLADESH	894 105	915 435	2,39	369 639	364 164	-1,48
SRI LANKA	430 925	461 530	7,10	217 817	167 662	-23,03
IRAQ	0	36 250	-	0	39 788	-
SAUDI ARABIA	221 629	204 640	-7,67	290 193	161 118	-44,48
KUWAIT	24 540	0	-100,00	19 141	0	-100,00
JORDAN	23 800	0	-100,00	20 594	0	-100,00
LEBANON	1 000	0	-100,00	3 795	0	-100,00
YEMEN	0	30 000	-	0	81 000	-
SYRIA ARAB REPUBLIC	0	34 000	-	0	30 289	-
TURKEY	22 000	14 000	-36,36	47 300	23 571	-50,17
UNITED ARAB EMIRATES	215 744	125 268	-41,94	73 520	107 490	46,21
EGYPT	144 700	161 800	11,82	320 141	426 054	33,08
LIBYAN ARAB JAMAHIRIYA	16 500	0	-100,00	53 313	0	-100,00
MOROCCO	8 000	25 000	212,50	28 831	42 378	46,99
TUNISIA	80 660	0	-100,00	44 652	0	-100,00
SUDAN	29 250	54 970	87,93	18 206	53 069	191,49
ETHIOPIA	0	20 000	-	0	20 000	-
DJIBOUTI	32 000	0	-100,00	38 400	0	-100,00
SOUTH AFRICA	7 000	0	-100,00	10 334	0	-100,00
UNITED STATES	14 010	54 000	285,44	36 300	134 890	271,60
BRAZIL	2 000	2 000	0,00	17 500	17 300	-1,14
UNITED KINGDOM	8 040	8 040	0,00	153 885	159 747	3,81
NETHERLANDS	130	0	-100,00	609	0	-100,00
FRANCE	101 000	62 219	-38,40	337 620	161 446	-52,18
GERMANY, FED. REP. OF	82 500	65 724	-20,33	318 074	172 076	-45,90
BELGIUM	7	0	-100,00	104	0	-100,00
SWITZERLAND	1 700	0	-100,00	29 750	0	-100,00
ITALY	69 700	73 500	5,45	458 300	431 863	-5,77
SPAIN	0	10 000	-	0	66 625	-
POLAND	0	100	-	0	2 500	-
SAYUR-SAYURAN	13 457 370	20 480 377	52,19	12 125 031	16 022 190	32,14
JAPAN	2 159 306	2 015 014	-6,68	4 212 151	3 834 296	-8,97
HONG KONG	75 349	37 377	-50,39	31 525	123 587	292,03
KOREA, REPUBLIC OF	24 032	3 905	-83,75	36 326	29 079	-19,95
TAIWAN	27 644	1 126 231	3 974,05	45 643	257 638	464,46
CHINA	77 593	1 603 403	1 966,43	70 939	1 546 163	2 079,57
THAILAND	617 432	444 681	-27,98	1 065 162	707 114	-33,61
SINGAPORE	5 893 061	6 681 443	13,38	4 213 157	4 082 883	-3,09
PHILIPPINES	290 963	2 126 510	630,85	242 701	1 964 929	709,61
MALAYSIA	3 383 540	4 819 857	42,45	932 578	1 206 942	29,42
BRUNEI DARUSSALAM	12 909	12 768	-1,09	39 552	43 414	9,76
VIET NAM	63 313	104 008	64,28	32 916	100 925	206,61
MALDIVES	0	720	-	0	144	-
INDIA	8 230	144 000	1 649,70	23 321	75 600	224,17
SAUDI ARABIA	55 240	77 056	39,49	35 035	66 834	90,76
KUWAIT	9 680	22 425	131,66	26 057	73 688	182,80
OMAN	0	448	-	0	1 099	-
UNITED ARAB EMIRATES	81 722	120 149	47,02	124 387	160 388	28,94
QATAR	2 350	2 652	12,85	6 418	5 949	-7,31
BAHRAIN	70	321	358,57	506	2 110	317,00
EGYPT	3 600	0	-100,00	6 528	0	-100,00
AUSTRALIA	10 357	21 299	105,65	28 305	100 284	254,30
NEW ZEALAND	1 645	6 213	277,69	18 180	66 081	263,48
CHRISTMAS ISLANDS	1 610	368	-77,14	3 803	608	-84,01
EAST TIMOR	160 373	83 122	-48,17	58 570	19 697	-66,37
UNITED STATES	160 235	295 860	84,64	329 220	555 898	68,85
CANADA	41 768	20 884	-50,00	75 182	38 635	-48,61
NETHERLANDS	135 348	288 476	113,14	264 969	432 450	63,21
GERMANY, FED. REP. OF	0	14 082	-	0	28 038	-

TABEL 5. PERKEMBANGAN EKSPOR INDONESIA MENURUT KOMODITI DAN NEGARA TUJUAN
JANUARI-APRIL 2014 DAN 2015

KOMODITI / NEGARA TUJUAN	BERAT BERSIH (KG)		PERUB	NILAI FOB (US \$)		PERUB
	JAN-APR 2014	JAN-APR 2015	%	JAN-APR 2014	JAN-APR 2015	%
(1)	(2)	(3)	(4)	(5)	(6)	(7)
BELGIUM	0	9 376	-	0	33 999	-
DENMARK	0	30	-	0	30	-
ITALY	0	21	-	0	49	-
SPAIN	0	178	-	0	417	-
RUSSIA FEDERATION	160 000	397 500	148,44	201 900	463 222	129,43
BUAH-BUAHAN	114 449 604	170 297 807	48,80	99 070 167	153 220 254	54,66
JAPAN	30 376	433 803	1 328,11	48 011	310 081	545,85
HONG KONG	1 531 795	6 331 305	313,33	1 335 157	3 057 117	128,97
KOREA, REPUBLIC OF	47 428	18 717	-60,54	40 090	50 318	25,51
TAIWAN	26 435	22 950	-13,18	11 012	10 440	-5,19
CHINA	8 290 013	6 370 175	-23,16	6 831 184	4 713 450	-31,00
THAILAND	2 295 713	32 687 056	1 323,83	2 228 129	26 428 779	1 086,14
SINGAPORE	6 356 209	8 500 889	33,74	6 035 090	9 718 912	61,04
PHILIPPINES	0	54 000	-	0	33 750	-
MALAYSIA	5 701 102	16 191 388	184,00	2 667 489	5 316 890	99,32
MYANMAR	32 000	269 152	741,10	20 000	326 399	1 532,00
BRUNEI DARUSSALAM	10 564	5 023	-52,45	64 932	32 803	-49,48
NEPAL	5 594 590	10 394 200	85,79	5 510 105	11 151 460	102,38
BHUTAN	268 030	0	-100,00	154 738	0	-100,00
VIET NAM	1 687 403	1 012 586	-39,99	1 156 152	805 568	-30,32
MALDIVES	31 210	28 954	-7,23	15 605	11 711	-24,95
INDIA	15 307 883	16 594 414	8,40	14 046 509	19 723 048	40,41
PAKISTAN	38 004 562	40 187 735	5,74	31 149 211	36 343 203	16,67
BANGLADESH	15 127 320	14 843 000	-1,88	15 006 779	17 433 488	16,17
SRI LANKA	9 967 107	11 252 000	12,89	9 578 436	13 822 345	44,31
SAUDI ARABIA	1 156 255	1 501 910	29,89	702 888	977 769	39,11
KUWAIT	668 572	1 267 157	89,53	443 435	877 925	97,98
OMAN	14 994	67 194	348,14	23 489	139 109	492,23
UNITED ARAB EMIRATES	2 130 611	1 993 864	-6,42	1 583 742	1 376 640	-13,08
QATAR	40 000	70 560	76,40	35 228	75 219	113,52
BAHRAIN	20 461	38 800	89,63	30 950	50 900	64,46
LIBYAN ARAB JAMAHIRIYA	0	10 000	-	0	31 821	-
GAMBIA	0	80	-	0	104	-
AUSTRALIA	2 780	23 432	742,88	9 802	30 198	208,08
NEW ZEALAND	5 240	3 635	-30,63	22 037	28 180	27,88
CHRISTMAS ISLANDS	133	54	-59,40	276	79	-71,38
EAST TIMOR	13 322	8 264	-37,97	3 992	1 796	-55,01
UNITED STATES	4 508	4 646	3,06	11 201	15 694	40,11
CANADA	564	92	-83,69	243	37	-84,77
NETHERLANDS	44 650	52 684	17,99	165 429	129 321	-21,83
FRANCE	23 996	41 282	72,04	88 463	153 851	73,92
GERMANY, FED. REP. OF	0	1 200	-	0	3 443	-
AUSTRIA	0	55	-	0	1 925	-
BELGIUM	500	0	-100,00	1 960	0	-100,00
SWITZERLAND	214	1 040	385,98	761	2 444	221,16
DENMARK	6 124	9 105	48,68	23 190	21 332	-8,01
ITALY	1 940	2 633	35,72	7 802	6 186	-20,71
SPAIN	0	2 773	-	0	6 519	-
RUSSIA FEDERATION	5 000	0	-100,00	16 650	0	-100,00
KULIT KERANG DAN LAIN-LAIN	4 539 989	4 043 139	-10,94	3 751 283	3 490 211	-6,96
JAPAN	955 841	1 014 774	6,17	542 939	565 509	4,16
HONG KONG	4 974	2 226	-55,25	14 988	9 079	-39,42
KOREA, REPUBLIC OF	6 249	13 878	122,08	14 531	81 094	458,08
CHINA	3 129 558	2 347 999	-24,97	1 706 967	1 208 736	-29,19
THAILAND	3 840	0	-100,00	21 589	0	-100,00
SINGAPORE	399	19 228	4 719,05	2 284	12 040	427,15
MALAYSIA	995	53 716	5 298,59	1 719	23 713	1 279,46
VIET NAM	29 343	102 500	249,32	49 611	108 200	118,10
INDIA	62 203	174 233	180,10	35 292	90 777	157,22
PAKISTAN	45	10	-77,78	315	85	-73,02
IRAN (ISLAMIC REPUBLIC OF)	470	150	-68,09	7 579	4 378	-42,24
SAUDI ARABIA	6 442	20	-99,69	2 084	240	-88,48
ISRAEL	2 221	2 233	0,54	7 143	6 452	-9,67
KUWAIT	716	244	-65,92	2 816	799	-71,63
JORDAN	302	0	-100,00	155	0	-100,00
LEBANON	448	187	-58,26	2 286	750	-67,19
TURKEY	1 295	1 130	-12,74	9 558	14 581	52,55
UNITED ARAB EMIRATES	9 427	901	-90,44	166 924	1 304	-99,22
QATAR	0	235	-	0	669	-
CYPRUS	50	10	-80,00	1 779	1 281	-27,99
ALGERIA	0	20	-	0	419	-
SOUTH AFRICA	3 242	1 879	-42,04	16 051	12 573	-21,67
AUSTRALIA	4 270	0	-100,00	37 459	0	-100,00
COOK ISLANDS	370	0	-100,00	3 000	0	-100,00
UNITED STATES	125 243	119 753	-4,38	645 555	757 403	17,33

**TABEL 5. PERKEMBANGAN EKSPOR INDONESIA MENURUT KOMODITI DAN NEGARA TUJUAN
JANUARI-APRIL 2014 DAN 2015**

KOMODITI / NEGARA TUJUAN	BERAT BERSIH (KG)		PERUB	NILAI FOB (US \$)		PERUB
	JAN-APR 2014	JAN-APR 2015	%	JAN-APR 2014	JAN-APR 2015	%
(1)	(2)	(3)	(4)	(5)	(6)	(7)
CANADA	6 732	7 713	14,57	24 884	25 347	1,86
MEXICO	1 554	120	-92,28	4 652	762	-83,62
VENEZUELA	45	0	-100,00	314	0	-100,00
BRAZIL	461	4 353	844,25	2 904	23 262	701,03
PERU	355	40	-88,73	3 050	116	-96,20
UNITED KINGDOM	42 998	37 722	-12,27	128 272	169 841	32,41
NETHERLANDS	15 944	22 847	43,30	60 489	77 065	27,40
FRANCE	18 502	16 142	-12,76	36 430	44 506	22,17
GERMANY, FED. REP. OF	44 677	40 422	-9,52	102 960	123 577	20,02
AUSTRIA	1 243	3 519	183,11	8 951	10 318	15,27
BELGIUM	760	325	-57,24	1 269	2 682	111,35
SWITZERLAND	3 634	3 064	-15,69	13 958	9 630	-31,01
DENMARK	331	319	-3,63	1 342	1 932	43,96
NORWAY	643	1 994	210,11	2 487	6 831	174,67
SWEDEN	636	335	-47,33	894	925	3,47
FINLAND	0	300	-	0	392	-
ITALY	37 647	37 182	-1,24	38 318	61 450	60,37
SPAIN	282	429	52,13	2 734	2 215	-18,98
PORTUGAL	0	10	-	0	579	-
GREECE	150	192	28,00	497	901	81,29
HUNGARY	0	205	-	0	331	-
POLAND	2 866	4 946	72,58	8 320	12 800	53,85
ROMANIA	530	130	-75,47	569	490	-13,88
BULGARIA	205	0	-100,00	437	0	-100,00
UKRAINE	818	0	-100,00	2 470	0	-100,00
LATVIA	0	121	-	0	669	-
CROATIA	0	15	-	0	290	-
MALTA	36	220	511,11	196	470	139,80
CZECH REPUBLIC	180	1 140	533,33	478	6 818	1 326,36
RUSSIA FEDERATION	10 817	4 008	-62,95	11 784	5 930	-49,68
TANAMAN OBAT	4 253 457	3 573 773	-15,98	8 310 524	9 170 868	10,35
JAPAN	279 990	93 670	-66,55	513 815	594 589	15,72
HONG KONG	69 128	62 036	-10,26	182 591	128 530	-29,61
KOREA, REPUBLIC OF	46 415	99 834	115,09	125 385	328 209	161,76
TAIWAN	738 374	572 997	-22,40	1 238 132	580 087	-53,15
CHINA	1 344 876	1 087 813	-19,11	1 290 220	1 018 903	-21,03
MACAU	121	0	-100,00	30 229	0	-100,00
THAILAND	3 020	29 940	891,39	3 269	74 158	2 168,52
SINGAPORE	478 179	171 656	-64,10	1 253 320	843 896	-32,67
MALAYSIA	72 558	16 368	-77,44	39 562	83 881	112,02
BRUNEI DARUSSALAM	25	0	-100,00	32	0	-100,00
VIET NAM	119 492	111 916	-6,34	768 675	336 196	-56,26
INDIA	110 138	293 507	166,49	543 159	2 388 329	339,71
PAKISTAN	12 320	0	-100,00	6 160	0	-100,00
SRI LANKA	0	11 000	-	0	110 000	-
SAUDI ARABIA	303 901	369 743	21,67	1 005 006	1 032 593	2,74
KUWAIT	8 015	4 255	-46,91	19 440	83 324	328,62
OMAN	100	0	-100,00	1 000	0	-100,00
UNITED ARAB EMIRATES	290 945	166 609	-42,74	447 825	339 817	-24,12
QATAR	105	735	600,00	525	7 350	1 300,00
BAHRAIN	100	0	-100,00	20 000	0	-100,00
EGYPT	0	19 000	-	0	24 700	-
LIBYAN ARAB JAMAHIRIYA	92 000	80 500	-12,50	99 800	64 850	-35,02
TUNISIA	0	18 500	-	0	24 050	-
SUDAN	130 600	188 400	44,26	129 075	180 640	39,95
CAMEROON	0	55 500	-	0	72 150	-
NIGERIA	92 100	0	-100,00	72 666	0	-100,00
BENIN	0	18 500	-	0	24 050	-
AUSTRALIA	0	3 525	-	0	7 175	-
EAST TIMOR	75	0	-100,00	196	0	-100,00
UNITED STATES	0	4 950	-	0	59 700	-
CANADA	20 000	39 800	99,00	300 000	619 600	106,53
UNITED KINGDOM	0	2 500	-	0	10 225	-
NETHERLANDS	1 050	4 735	350,95	34 186	25 598	-25,12
FRANCE	7 000	7 000	0,00	21 830	19 261	-11,77
GERMANY, FED. REP. OF	8 788	1 070	-87,82	29 845	4 856	-83,73
DENMARK	1 625	0	-100,00	29 518	0	-100,00
SPAIN	0	7 000	-	0	19 764	-
ROMANIA	0	214	-	0	1 612	-
CZECH REPUBLIC	5 500	6 000	9,09	17 576	11 590	-34,06
RUSSIA FEDERATION	16 917	24 500	44,82	87 487	51 185	-41,49
-GANGGANG LAUT	59 943 294	65 151 136	8,69	68 261 330	60 088 828	-11,97
JAPAN	559 237	807 563	44,40	467 371	623 259	33,35
HONG KONG	2 024 677	260 325	-87,14	1 360 070	139 840	-89,72
KOREA, REPUBLIC OF	1 698 260	3 175 730	87,00	2 255 179	3 495 721	55,01

TABEL 5. PERKEMBANGAN EKSPOR INDONESIA MENURUT KOMODITI DAN NEGARA TUJUAN
JANUARI-APRIL 2014 DAN 2015

KOMODITI / NEGARA TUJUAN	BERAT BERSIH (KG)		PERUB	NILAI FOB (US \$)		PERUB
	JAN-APR 2014	JAN-APR 2015	%	JAN-APR 2014	JAN-APR 2015	%
(1)	(2)	(3)	(4)	(5)	(6)	(7)
TAIWAN	67 235	140 450	108,89	54 132	88 053	62,66
CHINA	44 882 665	45 731 097	1,89	49 066 586	40 444 162	-17,57
PAPUA NEW GUINEA	39 950	0	-100,00	4	0	-100,00
THAILAND	39 003	52 500	34,61	65 719	50 375	-23,35
SINGAPORE	2	12	500,00	1	9	800,00
PHILIPPINES	3 460 577	3 206 927	-7,33	5 708 799	3 546 189	-37,88
MALAYSIA	334 779	203 037	-39,35	517 147	188 685	-63,51
VIET NAM	1 652 538	2 786 847	68,64	987 404	1 995 411	102,09
MOROCCO	0	10 000	-	0	13 000	-
TUNISIA	150 948	115 563	-23,44	111 330	56 163	-49,55
SOUTH AFRICA	0	2 000	-	0	2 300	-
AUSTRALIA	283 040	63 000	-77,74	391 999	63 000	-83,93
UNITED STATES	1 263 069	195 950	-84,49	1 257 309	195 950	-84,42
CANADA	4	2 001 785	50 044 525,00	135	1 831 731	1 356 737,78
CHILE	2 217 870	3 512 700	58,38	3 513 720	3 928 192	11,80
ARGENTINA	200 900	225 430	12,21	271 200	266 820	-1,62
BRAZIL	40 000	60 000	50,00	220 000	357 109	62,32
CAPE VERDE	0	80 000	-	0	67 200	-
UNITED KINGDOM	110 000	0	-100,00	736 125	0	-100,00
NETHERLANDS	60 000	40 000	-33,33	75 000	50 000	-33,33
FRANCE	538 700	1 471 520	173,16	564 029	1 698 855	201,20
DENMARK	229 900	100 000	-56,50	139 665	103 000	-26,25
SPAIN	89 940	908 700	910,34	498 406	883 804	77,33
-LAINNYA	552 448	581 894	5,33	424 859	489 384	15,19
JAPAN	36 370	34 650	-4,73	46 518	45 141	-2,96
HONG KONG	0	140	-	0	600	-
KOREA, REPUBLIC OF	40	0	-100,00	1 000	0	-100,00
TAIWAN	212 129	124 280	-41,41	87 087	42 374	-51,34
CHINA	14	0	-100,00	33	0	-100,00
SINGAPORE	45 381	47 320	4,27	4 380	4 486	2,42
MALAYSIA	7 650	6 580	-13,99	2 774	2 355	-15,10
BRUNEI DARUSSALAM	0	1 160	-	0	220	-
MALDIVES	3 120	11 130	256,73	2 650	2 814	6,19
INDIA	1 600	8 330	420,63	1 470	12 844	773,74
SRI LANKA	0	2 000	-	0	7 100	-
IRAN (ISLAMIC REPUBLIC OF)	0	1 500	-	0	99	-
SAUDI ARABIA	5 295	53 577	911,84	3 202	10 554	229,61
OMAN	5 730	9 000	57,07	4 050	870	-78,52
TURKEY	80	1 400	1 650,00	150	2 420	1 513,33
UNITED ARAB EMIRATES	23 800	33 740	41,76	2 404	6 694	178,45
LIBYAN ARAB JAMAHIRIYA	2 509	11 500	358,35	3 227	5 878	82,15
TUNISIA	0	16 800	-	0	6 731	-
SOUTH AFRICA	0	1 453	-	0	1 961	-
MAURITIUS	39	0	-100,00	325	0	-100,00
AUSTRALIA	82 174	126 946	54,48	134 372	164 568	22,47
NEW ZEALAND	7 600	80	-98,95	4 680	35	-99,25
NEW CALEDONIA	0	3 000	-	0	7 034	-
FIJI	62	0	-100,00	1 178	0	-100,00
UNITED STATES	651	7 101	990,78	2 981	25 825	766,32
CANADA	0	501	-	0	958	-
PANAMA	200	0	-100,00	167	0	-100,00
COLOMBIA	0	7 050	-	0	20 650	-
CAYMAN ISLANDS	300	392	30,67	234	673	187,61
NETHERLANDS ANTILLES	38	0	-100,00	61	0	-100,00
UNITED KINGDOM	15 578	7 500	-51,86	14 998	14 982	-0,11
NETHERLANDS	18 120	23 504	29,71	42 038	42 191	0,36
FRANCE	13 645	10 524	-22,87	13 811	10 571	-23,46
GERMANY, FED. REP. OF	4 002	6 854	71,26	7 171	7 926	10,53
BELGIUM	250	2 346	838,40	220	2 603	1 083,18
SWITZERLAND	0	70	-	0	181	-
DENMARK	5 000	0	-100,00	3 710	0	-100,00
ITALY	16 749	5 101	-69,54	13 374	7 528	-43,71
SPAIN	9 061	15 015	65,71	13 234	29 679	124,26
PORTUGAL	34 000	1 320	-96,12	13 010	384	-97,05
POLAND	11	0	-100,00	14	0	-100,00
UKRAINE	0	30	-	0	455	-
RUSSIA FEDERATION	1 250	0	-100,00	336	0	-100,00
-MUTIARA	1 104	2 771	151,00	5 303 776	8 733 329	64,66
JAPAN	335	253	-24,48	1 920 026	2 166 263	12,82
HONG KONG	474	598	26,16	1 334 526	2 952 660	121,25
CHINA	0	405	-	0	373 664	-
THAILAND	62	22	-64,52	304 840	161 494	-47,02
SINGAPORE	0	85	-	0	12 023	-
UNITED ARAB EMIRATES	0	1 000	-	0	2 700	-
AUSTRALIA	233	405	73,82	1 744 384	3 062 465	75,56

TABEL 5. PERKEMBANGAN EKSPOR INDONESIA MENURUT KOMODITI DAN NEGARA TUJUAN
JANUARI-APRIL 2014 DAN 2015

KOMODITI / NEGARA TUJUAN	BERAT BERSIH (KG)		PERUB	NILAI FOB (US \$)		PERUB
	JAN-APR 2014	JAN-APR 2015	%	JAN-APR 2014	JAN-APR 2015	%
(1)	(2)	(3)	(4)	(5)	(6)	(7)
UNITED STATES	0	3	-	0	2 060	-
-LAINNYA	150 139 927	379 536 587	152,79	81 854 983	96 142 509	17,45
JAPAN	9 598 011	54 259 635	465,32	5 821 006	9 003 174	54,67
HONG KONG	104 171	8 281 757	7 850,16	279 834	908 813	224,77
KOREA, REPUBLIC OF	5 351 738	47 942 370	795,83	2 649 080	6 966 417	162,97
TAIWAN	19 678 888	28 894 101	46,83	3 251 717	3 039 545	-6,52
CHINA	4 868 265	7 780 929	59,83	3 692 652	4 054 135	9,79
THAILAND	61 800 668	78 890 638	27,65	5 704 082	7 162 010	25,56
SINGAPORE	12 326 607	49 627 334	302,60	25 050 346	25 710 511	2,64
PHILIPPINES	605 673	34 879 244	5 658,76	756 283	9 103 367	1 103,70
MALAYSIA	2 758 141	5 579 708	102,30	4 171 335	3 557 112	-14,72
MYANMAR	36 000	72 040	100,11	37 800	64 090	69,55
BRUNEI DARUSSALAM	15 328	36 594	138,74	34 542	41 896	21,29
NEPAL	480	0	-100,00	50 071	0	-100,00
VIET NAM	1 662 175	2 847 757	71,33	2 020 559	2 469 710	22,23
MALDIVES	803	0	-100,00	18 608	0	-100,00
INDIA	84 512	308 995	265,62	226 026	1 001 238	342,97
PAKISTAN	3 468 601	4 168 004	20,16	864 124	1 170 717	35,48
BANGLADESH	90 000	18	-99,98	79 125	60	-99,92
SRI LANKA	25 000	10 000	-60,00	60 195	7 700	-87,21
IRAN (ISLAMIC REPUBLIC OF)	190	338	77,89	507	2 180	329,98
SAUDI ARABIA	212 280	331 612	56,21	910 272	1 013 830	11,38
ISRAEL	1 620	1 015	-37,35	1 617	1 604	-0,80
KUWAIT	118 891	282 135	137,31	49 403	50 865	2,96
JORDAN	167	65	-61,08	4 024	35 825	790,28
LEBANON	5	30	500,00	114	195	71,05
OMAN	49	613	1 151,02	381	53 533	13 950,66
TURKEY	1 596	12 823	703,45	9 875	13 978	41,55
UNITED ARAB EMIRATES	9 918	15 307	54,34	25 256	79 865	216,22
QATAR	23 796	678	-97,15	9 805	1 337	-86,36
BAHRAIN	8	262	3 175,00	12	7 991	66 491,67
CYPRUS	2	0	-100,00	96	0	-100,00
EGYPT	1 000	1 404	40,40	1 200	12 032	902,67
MOROCCO	0	19 501	-	0	36 865	-
MOZAMBIQUE	18 000	36 000	100,00	19 170	30 960	61,50
GHANA	0	56	-	0	6 966	-
ANGOLA	9	0	-100,00	20	0	-100,00
NIGERIA	180	0	-100,00	500	0	-100,00
BENIN	0	80	-	0	750	-
SOUTH AFRICA	250	1 158	363,20	2 109	45 936	2 078,09
ZIMBABWE	144 000	0	-100,00	142 480	0	-100,00
MALAWI	163 750	0	-100,00	167 524	0	-100,00
MAURITIUS	55	101	83,64	468	678	44,87
AUSTRALIA	83 399	193 648	132,19	482 346	895 929	85,74
NEW ZEALAND	10 709	4 082	-61,88	59 141	26 678	-54,89
GUAM	151	0	-100,00	437	0	-100,00
NORTHERN MARIANA ISLANDS	350	300	-14,29	99	652	558,59
TONGA	108	0	-100,00	1 188	0	-100,00
CHRISTMAS ISLANDS	4	40	900,00	29	48	65,52
EAST TIMOR	30 483	20 287	-33,45	6 386	6 527	2,21
UNITED STATES	481 942	746 121	54,82	3 111 191	3 070 475	-1,31
CANADA	49 617	9 712	-80,43	99 925	113 523	13,61
MEXICO	666 000	196 000	-70,57	795 271	279 936	-64,80
GUATEMALA	0	18 000	-	0	14 940	-
NICARAGUA	18 000	54 000	200,00	18 160	45 675	151,51
CHILE	306 600	414 600	35,23	415 923	443 796	6,70
VENEZUELA	108 000	0	-100,00	107 460	0	-100,00
ARGENTINA	0	5 000	-	0	35 000	-
BRAZIL	818 000	750 912	-8,20	1 248 038	852 416	-31,70
COLOMBIA	37 970	49 557	30,52	41 530	40 075	-3,50
ECUADOR	18 000	54 000	200,00	17 535	41 720	137,92
PERU	18 000	18 000	0,00	19 040	13 955	-26,71
GUYANA	668	0	-100,00	1 864	0	-100,00
COSTA RICA	0	20 353	-	0	34 763	-
CAYMAN ISLANDS	0	915	-	0	324	-
MARTINIQUE	650	0	-100,00	450	0	-100,00
UNITED KINGDOM	123 550	215 731	74,61	899 049	927 020	3,11
NETHERLANDS	153 191	389 435	154,22	1 722 232	3 521 573	104,48
FRANCE	144 651	177 250	22,54	414 430	613 144	47,95
GERMANY, FED. REP. OF	1 134 583	499 528	-55,97	4 800 554	1 446 279	-69,87
AUSTRIA	0	21	-	0	525	-
BELGIUM	6 652	17 435	162,10	15 668	48 111	207,07
SWITZERLAND	1 021	43	-95,79	12 455	15	-99,88
DENMARK	214 020	226 097	5,64	2 410 283	1 840 968	-23,62
NORWAY	437	277	-36,61	20 960	13 622	-35,01
ITALY	58 947	102 996	74,73	376 421	163 669	-56,52

TABEL 5. PERKEMBANGAN EKSPOR INDONESIA MENURUT KOMODITI DAN NEGARA TUJUAN
JANUARI-APRIL 2014 DAN 2015

KOMODITI / NEGARA TUJUAN	BERAT BERSIH (KG)		PERUB	NILAI FOB (US \$)		PERUB
	JAN-APR 2014	JAN-APR 2015	%	JAN-APR 2014	JAN-APR 2015	%
(1)	(2)	(3)	(4)	(5)	(6)	(7)
SPAIN	1 674	1 711	2,21	9 673	7 876	-18,58
PORTUGAL	36 200	136 015	275,73	36 463	251 183	588,87
GREECE	292 111	204 645	-29,94	84 388	70 319	-16,67
POLAND	19 350 500	49 358 602	155,08	5 448 637	3 934 095	-27,80
ROMANIA	80	54 144	67 580,00	770	80 890	10 405,19
BULGARIA	25 040	36 204	44,58	41 811	61 933	48,13
AZERBAIJAN	800	39 920	4 890,00	5 075	31 692	524,47
UKRAINE	10 010	22 000	119,78	67 350	145 660	116,27
LITHUANIA	378 000	612 000	61,90	388 800	495 720	27,50
LATVIA	110 000	0	-100,00	104 830	0	-100,00
ESTONIA	2 138 000	450 000	-78,95	1 962 290	328 039	-83,28
GEORGIA	4	5	25,00	131	119	-9,16
SLOVAKIA	33	0	-100,00	6 810	0	-100,00
SLOVENIA	94 000	90 000	-4,26	94 270	78 300	-16,94
CZECH REPUBLIC	511	1 377	169,47	24 200	24 229	0,12
RUSSIA FEDERATION	46 434	63 322	36,37	369 202	485 211	31,42
-KAYU LAPIS	794 289 434	827 231 045	4,15	807 967 522	792 938 462	-1,86
JAPAN	226 505 375	178 864 821	-21,03	261 300 523	203 654 477	-22,06
HONG KONG	4 162 104	4 942 932	18,76	3 676 803	4 380 220	19,13
KOREA, REPUBLIC OF	45 724 019	64 903 211	41,95	43 812 466	57 187 061	30,53
TAIWAN	61 380 509	54 064 017	-11,92	52 626 731	40 944 495	-22,20
CHINA	200 448 934	220 784 815	10,15	179 757 897	171 386 832	-4,66
PAPUA NEW GUINEA	0	600	-	0	200	-
THAILAND	4 103 707	4 154 172	1,23	3 323 205	3 225 460	-2,94
SINGAPORE	13 440 153	16 473 563	22,57	13 490 651	15 068 890	11,70
PHILIPPINES	308 096	199 447	-35,26	439 422	256 944	-41,53
MALAYSIA	20 810 695	27 038 038	29,92	18 656 508	23 227 410	24,50
MYANMAR	0	59 394	-	0	71 961	-
BRUNEI DARUSSALAM	67 605	163 156	141,34	63 524	168 649	165,49
VIET NAM	511 945	1 043 809	103,89	485 870	1 234 536	154,09
MALDIVES	51 636	65 118	26,11	62 302	67 404	8,19
INDIA	5 433 921	8 902 837	63,84	5 042 227	7 712 948	52,97
SRI LANKA	62 790	0	-100,00	74 090	0	-100,00
IRAQ	2 882 525	4 257 837	47,71	2 861 634	3 691 480	29,00
IRAN (ISLAMIC REPUBLIC OF)	1 587	42 241	2 561,69	2 976	46 199	1 452,39
SAUDI ARABIA	60 130 634	77 087 534	28,20	54 144 827	70 414 965	30,05
KUWAIT	6 045 045	6 912 745	14,35	6 452 684	7 129 538	10,49
JORDAN	13 174 502	8 639 532	-34,42	13 882 629	8 684 372	-37,44
LEBANON	2 133 089	1 479 944	-30,62	2 297 208	1 458 834	-36,50
YEMEN	0	43 000	-	0	42 103	-
OMAN	8 001 160	8 822 839	10,27	7 791 396	9 158 747	17,55
SYRIA ARAB REPUBLIC	0	18 720	-	0	19 552	-
TURKEY	386 558	154 219	-60,10	485 620	215 569	-55,61
UNITED ARAB EMIRATES	12 364 580	13 682 385	10,66	11 639 458	13 764 712	18,26
QATAR	2 990 580	4 294 152	43,59	2 903 011	4 276 466	47,31
BAHRAIN	193 180	100 632	-47,91	213 735	109 440	-48,80
EGYPT	5 492 770	3 834 563	-30,19	5 282 738	3 849 136	-27,14
LIBYAN ARAB JAMAHIRIYA	1 425 712	358 391	-74,86	1 342 778	356 099	-73,48
ALGERIA	3 342 169	2 112 822	-36,78	3 407 532	2 185 944	-35,85
TANZANIA, UNITED REP. OF	19 000	0	-100,00	23 105	0	-100,00
REUNION	28 321	0	-100,00	33 766	0	-100,00
SOUTH AFRICA	212 530	273 686	28,78	322 284	395 883	22,84
MAURITIUS	230	0	-100,00	700	0	-100,00
AUSTRALIA	8 384 503	9 325 369	11,22	11 548 969	12 815 050	10,96
NEW ZEALAND	107 588	200 974	86,80	125 122	292 617	133,87
NEW CALEDONIA	56 667	32 262	-43,07	85 391	46 417	-45,64
VANUATU	14 861	0	-100,00	32 427	0	-100,00
MARSHALL ISLANDS	0	1 736 955	-	0	1 498 439	-
EAST TIMOR	260 138	65 915	-74,66	279 027	60 197	-78,43
UNITED STATES	46 181 337	66 037 167	43,00	51 155 451	75 467 067	47,52
CANADA	289 089	185 249	-35,92	366 358	202 809	-44,64
MEXICO	3 246 468	1 690 653	-47,92	3 503 875	1 766 833	-49,57
PUERTO RICO	21 531	0	-100,00	21 919	0	-100,00
DOMINICAN REPUBLIC	0	220	-	0	1 010	-
FRENCH POLYNESIA	30 667	17 614	-42,56	47 154	31 463	-33,28
UNITED KINGDOM	4 781 652	6 881 436	43,91	6 056 976	8 730 537	44,14
NETHERLANDS	4 681 406	4 898 369	4,63	6 987 638	7 580 180	8,48
FRANCE	926 084	768 802	-16,98	1 433 514	1 083 708	-24,40
GERMANY, FED. REP. OF	12 957 798	8 219 691	-36,57	18 891 002	13 425 776	-28,93
AUSTRIA	0	22 276	-	0	37 296	-
BELGIUM	8 556 355	11 728 792	37,08	8 700 908	12 867 420	47,89
LUXEMBOURG	0	20	-	0	10	-
DENMARK	74 918	72 743	-2,90	146 132	140 350	-3,96
SWEDEN	71 971	47 430	-34,10	100 596	70 930	-29,49
IRELAND	5 000	8 114	62,28	7 814	17 113	119,00
ITALY	1 035 670	721 495	-30,34	1 335 078	1 042 566	-21,91

TABEL 5. PERKEMBANGAN EKSPOR INDONESIA MENURUT KOMODITI DAN NEGARA TUJUAN
JANUARI-APRIL 2014 DAN 2015

KOMODITI / NEGARA TUJUAN	BERAT BERSIH (KG)		PERUB	NILAI FOB (US \$)		PERUB
	JAN-APR 2014	JAN-APR 2015	%	JAN-APR 2014	JAN-APR 2015	%
(1)	(2)	(3)	(4)	(5)	(6)	(7)
SPAIN	970	3 105	220,10	1 124	5 588	397,15
GREECE	45 422	137 040	201,70	82 897	258 857	212,26
POLAND	370 733	541 072	45,95	701 784	1 007 469	43,56
ROMANIA	346 934	112 500	-67,57	427 057	99 542	-76,69
AZERBAIJAN	5 955	610	-89,76	28 940	2 692	-90,70
CZECH REPUBLIC	56	0	-100,00	69	0	-100,00
-KAYU GERGAJIAN	21 204 133	18 381 790	-13,31	16 234 873	15 963 354	-1,67
JAPAN	3 331 741	2 531 074	-24,03	5 106 253	3 903 777	-23,55
HONG KONG	39 907	88 000	120,51	25 597	34 247	33,79
KOREA, REPUBLIC OF	288 526	384 007	33,09	291 037	376 813	29,47
TAIWAN	89 773	133 672	48,90	98 697	127 999	29,69
CHINA	13 378 389	11 964 929	-10,57	7 186 038	8 215 993	14,33
THAILAND	82 848	43 866	-47,05	116 864	35 460	-69,66
SINGAPORE	87 256	96 098	10,13	80 015	48 572	-39,30
PHILIPPINES	0	34 787	-	0	47 246	-
MALAYSIA	1 845 350	947 727	-48,64	1 104 313	533 360	-51,70
VIET NAM	409 359	68 915	-83,17	279 380	85 918	-69,25
INDIA	0	4 396	-	0	1 814	-
PAKISTAN	0	12 040	-	0	5 424	-
BANGLADESH	123 569	386 725	212,96	121 506	352 829	190,38
LEBANON	255	0	-100,00	276	0	-100,00
TURKEY	0	2 500	-	0	548	-
SOUTH AFRICA	21 639	166 499	669,44	34 524	247 957	618,22
AUSTRALIA	204 119	250 306	22,63	297 517	407 522	36,97
NEW ZEALAND	0	14 687	-	0	13 033	-
UNITED STATES	818 089	772 274	-5,60	706 059	635 230	-10,03
UNITED KINGDOM	139 434	178 962	28,35	210 516	409 689	94,61
NETHERLANDS	203 045	121 327	-40,25	294 686	206 128	-30,05
FRANCE	11 446	2 534	-77,86	19 119	2 251	-88,23
GERMANY, FED. REP. OF	75 470	53 484	-29,13	161 350	124 024	-23,13
BELGIUM	16 674	8 343	-49,96	26 733	8 359	-68,73
LUXEMBOURG	0	150	-	0	500	-
FINLAND	724	0	-100,00	729	0	-100,00
IRELAND	0	760	-	0	2 337	-
ITALY	7 862	28 599	263,76	28 905	26 533	-8,21
GREECE	748	790	5,61	1 449	4 201	189,92
POLAND	27 910	33 459	19,88	43 310	53 938	24,54
LATVIA	0	28 640	-	0	39 656	-
CROATIA	0	22 240	-	0	11 996	-
-KAYU OLAHAN LAIN	1 206 764 377	1 094 595 612	-9,30	481 938 974	472 997 787	-1,86
JAPAN	335 421 313	232 076 530	-30,81	79 484 157	61 684 002	-22,39
HONG KONG	2 497 155	1 422 614	-43,03	3 395 250	2 471 331	-27,21
KOREA, REPUBLIC OF	33 750 206	29 024 183	-14,00	20 803 469	18 685 494	-10,18
TAIWAN	28 797 854	29 608 298	2,81	9 312 414	9 256 155	-0,60
CHINA	612 109 321	570 606 170	-6,78	103 443 947	92 024 127	-11,04
MONGOLIA	54 086	0	-100,00	138 919	0	-100,00
MACAU	63 880	67 116	5,07	187 402	127 970	-31,71
PAPUA NEW GUINEA	8 282	9 917	19,74	22 693	34 392	51,55
THAILAND	354 907	352 504	-0,68	729 570	896 267	22,85
SINGAPORE	12 620 551	2 102 401	-83,34	5 705 691	3 812 438	-33,18
PHILIPPINES	2 561 269	1 516 217	-40,80	1 116 773	747 994	-33,02
MALAYSIA	6 909 308	4 148 749	-39,95	4 002 132	2 282 710	-42,96
MYANMAR	63 008	0	-100,00	18 605	0	-100,00
CAMBODIA	0	1 655	-	0	7 887	-
BRUNEI DARUSSALAM	61 077	21 993	-63,99	84 880	36 288	-57,25
NEPAL	10	4 727	47 170,00	336	7 713	2 195,54
VIET NAM	10 633 437	11 215 540	5,47	4 027 587	4 138 336	2,75
MALDIVES	201 619	217 829	8,04	490 208	438 483	-10,55
INDIA	18 743 315	28 895 270	54,16	11 104 982	16 556 578	49,09
PAKISTAN	21 225	527 461	2 385,09	59 680	223 842	275,07
BANGLADESH	1 381	11 256	715,06	20 608	17 285	-16,12
SRI LANKA	122 437	66 686	-45,53	276 188	100 052	-63,77
IRAQ	412 618	8 433 614	1 943,93	225 217	2 594 099	1 051,82
IRAN (ISLAMIC REPUBLIC OF)	1 461 281	18 467 508	1 163,79	788 360	6 238 141	691,28
SAUDI ARABIA	4 404 908	11 619 051	163,78	1 317 547	3 340 882	153,57
ISRAEL	59 502	127 623	114,49	126 385	312 420	147,20
KUWAIT	10 317	25 506	147,22	27 824	91 719	229,64
JORDAN	8 034 482	27 591	-99,66	2 240 184	27 310	-98,78
LEBANON	2 531 823	15 339	-99,39	786 524	27 786	-96,47
OMAN	41 215	3 475	-91,57	46 655	6 954	-85,09
SYRIA ARAB REPUBLIC	3 625	14 233 278	392 542,15	3 718	3 967 339	106 606,27
TURKEY	363 323	543 448	49,58	906 344	975 549	7,64
UNITED ARAB EMIRATES	443 294	581 878	31,26	568 595	947 683	66,67
QATAR	441 573	64 469	-85,40	273 859	302 320	10,39
BAHRAIN	1 536	77 246	4 929,04	4 127	220 666	5 246,89

TABEL 5. PERKEMBANGAN EKSPOR INDONESIA MENURUT KOMODITI DAN NEGARA TUJUAN
JANUARI-APRIL 2014 DAN 2015

KOMODITI / NEGARA TUJUAN	BERAT BERSIH (KG)		PERUB	NILAI FOB (US \$)		PERUB
	JAN-APR 2014	JAN-APR 2015	%	JAN-APR 2014	JAN-APR 2015	%
(1)	(2)	(3)	(4)	(5)	(6)	(7)
CYPRUS	15 691	22 300	42,12	87 138	47 537	-45,45
EGYPT	13 851 370	15 358 535	10,88	4 212 292	4 230 312	0,43
LIBYAN ARAB JAMAHIRIYA	19 694	1 051	-94,66	49 688	10 206	-79,46
MOROCCO	10 441	743	-92,88	45 647	6 603	-85,53
TUNISIA	8 469	9 800	15,72	12 618	56 157	345,05
ALGERIA	4 000	56	-98,60	10 000	640	-93,60
SUDAN	17 315	100	-99,42	14 982	1 272	-91,51
NAMIBIA	0	31	-	0	1 129	-
ETHIOPIA	16 110	24 165	50,00	18 027	35 905	99,17
MADAGASCAR	1 209	1 091	-9,76	564	4 627	720,39
SOMALIA	199 887	443 130	121,69	481 315	1 051 507	118,47
KENYA	28 496	23 535	-17,41	68 755	50 725	-26,22
REUNION	65 056	80 967	24,46	114 994	217 429	89,08
MOZAMBIQUE	45 730	43 395	-5,11	89 390	93 617	4,73
GHANA	0	26 900	-	0	49 745	-
ANGOLA	300	3 170	956,67	483	2 616	441,61
CONGO	0	125	-	0	209	-
CAMEROON	990	180	-81,82	817	186	-77,23
NIGERIA	6 770	3 572	-47,24	6 027	14 093	133,83
GABON	22 821	584	-97,44	11 706	1 426	-87,82
SENEGAL	165	535	224,24	1 256	1 000	-20,38
BURKINA FASO	0	20	-	0	19	-
SEYCHELLES	72 562	34 785	-52,06	155 575	88 667	-43,01
CENTRAL AFRICAN REPUBLIC	470	0	-100,00	8 440	0	-100,00
SWAZILAND	0	36	-	0	299	-
SOUTH AFRICA	3 895 335	5 349 602	37,33	5 650 956	7 503 189	32,78
MAURITIUS	41 582	96 361	131,74	125 574	183 971	46,50
MAYOTTE	5 236	5 439	3,88	17 349	3 720	-78,56
AUSTRALIA	30 243 805	23 089 040	-23,66	52 981 607	43 468 954	-17,95
NEW ZEALAND	3 070 473	2 645 254	-13,85	5 286 937	5 033 908	-4,79
GUAM	11 353	24 496	115,77	51 890	54 568	5,16
PALAU	29 533	398	-98,65	99 059	2 921	-97,05
NEW CALEDONIA	193 655	275 615	42,32	412 636	551 350	33,62
NORTHERN MARIANA ISLANDS	2 566	9 066	253,31	7 525	34 113	353,33
VANUATU	20 362	1 589	-92,20	48 630	2 925	-93,99
WALLIS AND FUTUNA ISLANDS	2 700	0	-100,00	5 672	0	-100,00
AMERICAN SAMOA	0	6 600	-	0	601	-
COOK ISLANDS	14 413	1 380	-90,43	64 792	10 726	-83,45
FIJI	21 850	32 010	46,50	119 734	111 635	-6,76
SAMOA	4 161	0	-100,00	2 688	0	-100,00
TONGA	0	44	-	0	4 362	-
CHRISTMAS ISLANDS	60	0	-100,00	336	0	-100,00
EAST TIMOR	9 134	10 019	9,69	9 605	15 754	64,02
UNITED STATES	15 558 692	18 431 783	18,47	41 529 567	50 060 857	20,54
CANADA	2 366 674	1 747 507	-26,16	7 061 041	4 690 078	-33,58
MEXICO	253 231	256 483	1,28	800 257	976 308	22,00
GUATEMALA	162	26 211	16 079,63	1 404	93 724	6 575,50
HONDURAS	2 725	0	-100,00	20 943	0	-100,00
PANAMA	575	14 302	2 387,30	1 008	63 379	6 187,60
SURINAME	4 840	173	-96,43	19 915	653	-96,72
CHILE	73 695	59 427	-19,36	204 684	125 346	-38,76
VENEZUELA	1 841	3 384	83,81	4 616	15 616	238,30
ARGENTINA	58 111	79 683	37,12	179 381	192 632	7,39
BRAZIL	136 758	90 972	-33,48	348 658	210 290	-39,69
COLOMBIA	57 107	41 039	-28,14	147 357	121 636	-17,45
BOLIVIA	13 272	0	-100,00	36 188	0	-100,00
URUGUAY	41 805	7 392	-82,32	118 345	38 618	-67,37
PARAGUAY	3 469	740	-78,67	17 700	1 259	-92,89
ECUADOR	0	352	-	0	400	-
PERU	3 313	1 622	-51,04	6 463	166	-97,43
GUYANA	2 648	0	-100,00	3 028	0	-100,00
TRINIDAD AND TOBAGO	780	12 398	1 489,49	1 543	24 525	1 489,44
BAHAMAS	9 871	19 045	92,94	38 173	75 796	98,56
JAMAICA	42 370	2 440	-94,24	242 047	10 215	-95,78
PUERTO RICO	27 346	34 272	25,33	94 400	69 803	-26,06
BELIZE	9 500	0	-100,00	29 989	0	-100,00
DOMINICAN REPUBLIC	6 685	34 940	422,66	21 851	143 527	556,84
COSTA RICA	27 983	12 122	-56,68	52 967	33 502	-36,75
HAITI	1 050	0	-100,00	3 296	0	-100,00
BARBADOS	33 802	22	-99,93	216 732	692	-99,68
ANTIGUA AND BARBUDA	32 550	10 485	-67,79	30 399	31 041	2,11
ANGUILLA	0	1 784	-	0	7 496	-
ARUBA	4 100	4 875	18,90	2 921	28 841	887,37
BERMUDA	1 610	766	-52,42	225	10 995	4 786,67
CAPE VERDE	20	50	150,00	1 104	772	-30,07
CAYMAN ISLANDS	609	683	12,15	3 026	8 150	169,33
DOMINICA	995	0	-100,00	1 757	0	-100,00

TABEL 5. PERKEMBANGAN EKSPOR INDONESIA MENURUT KOMODITI DAN NEGARA TUJUAN
JANUARI-APRIL 2014 DAN 2015

KOMODITI / NEGARA TUJUAN	BERAT BERSIH (KG)		PERUB	NILAI FOB (US \$)		PERUB
	JAN-APR 2014	JAN-APR 2015	%	JAN-APR 2014	JAN-APR 2015	%
(1)	(2)	(3)	(4)	(5)	(6)	(7)
FRENCH GUIANA	9 575	8 772	-8,39	18 677	24 252	29,85
FRENCH POLYNESIA	75 251	101 948	35,48	151 912	186 117	22,52
GRENADA	170	0	-100,00	2 435	0	-100,00
MARTINIQUE	21 700	15 358	-29,23	43 160	39 938	-7,47
NETHERLANDS ANTILLES	43 401	24 731	-43,02	52 258	35 138	-32,76
SAINT LUCIA	19 430	18 992	-2,25	153 543	159 631	3,97
TURKS AND CAICOS ISLANDS	872	13 575	1 456,77	59 214	54 011	-8,79
GUADELOUPE	92 489	36 736	-60,28	235 639	107 536	-54,36
VIRGIN ISLANDS (BRITISH)	994	8 828	788,13	3 940	36 106	816,40
U.S. VIRGIN ISLANDS	36	1	-97,22	265	66	-75,09
UNITED KINGDOM	11 407 689	12 883 052	12,93	27 761 489	31 345 584	12,91
NETHERLANDS	13 778 153	15 587 965	13,14	24 667 124	28 425 801	15,24
FRANCE	2 300 097	3 338 422	45,14	5 285 659	6 842 155	29,45
GERMANY, FED. REP. OF	15 030 308	17 117 034	13,88	27 353 242	28 734 127	5,05
AUSTRIA	16 590	24 262	46,24	44 926	111 553	148,30
BELGIUM	2 316 683	3 232 074	39,51	3 758 670	5 415 871	44,09
SWITZERLAND	276 415	107 937	-60,95	922 462	460 730	-50,05
LUXEMBOURG	0	10	-	0	5	-
MONACO	1 200	0	-100,00	9 599	0	-100,00
DENMARK	1 063 997	728 733	-31,51	1 929 970	1 388 587	-28,05
NORWAY	112 152	221 276	97,30	351 202	579 761	65,08
SWEDEN	526 218	435 478	-17,24	1 588 407	1 160 796	-26,92
FINLAND	126 554	61 925	-51,07	352 921	476 978	35,15
IRELAND	141 744	183 318	29,33	260 391	395 686	51,96
ITALY	1 360 939	1 274 127	-6,38	4 351 337	3 813 239	-12,37
SPAIN	688 693	847 093	23,00	2 200 736	2 674 577	21,53
PORTUGAL	97 850	58 699	-40,01	315 939	158 725	-49,76
GREECE	82 881	93 433	12,73	293 779	957 985	226,09
HUNGARY	29 416	10 222	-65,25	56 305	24 230	-56,97
POLAND	1 364 517	2 058 050	50,83	2 143 175	3 305 774	54,25
ROMANIA	191 064	14 979	-92,16	289 656	14 379	-95,04
BULGARIA	86 739	84 668	-2,39	183 640	172 650	-5,98
ALBANIA	0	4 228	-	0	13 239	-
ARMENIA	17 809	0	-100,00	9 051	0	-100,00
AZERBAIJAN	324 326	249 472	-23,08	968 346	692 223	-28,51
BELARUS	32	296	825,00	387	3 994	932,04
KAZAKHSTAN	60 189	36 260	-39,76	144 576	104 773	-27,53
UKRAINE	78 632	41 905	-46,71	207 255	92 382	-55,43
UZBEKISTAN	3 221	0	-100,00	9 681	0	-100,00
LITHUANIA	148 514	33 026	-77,76	221 893	52 557	-76,31
LATVIA	9 811	60 646	518,14	62 379	82 140	31,68
ESTONIA	167 022	106 205	-36,41	317 629	198 496	-37,51
GEORGIA	576	54 431	9 349,83	6 505	37 057	469,67
CROATIA	25 853	199 161	670,36	75 576	419 567	455,16
MALTA	22	15 980	72 536,36	352	30 168	8 470,45
SLOVAKIA	21 605	14 606	-32,40	44 929	33 413	-25,63
SLOVENIA	8 114	14 971	84,51	14 259	59 700	318,68
CZECH REPUBLIC	189 827	170 990	-9,92	422 410	482 650	14,26
REP. OF MACEDONIA	50	0	-100,00	1 210	0	-100,00
RUSSIA FEDERATION	503 840	363 824	-27,79	1 323 465	1 005 852	-24,00
MONTENEGRO	4 026	100	-97,52	10 880	436	-95,99
-TIMAH	23 171 441	26 415 488	14,00	527 153 542	484 955 749	-8,00
JAPAN	860 045	1 433 168	66,64	20 061 358	26 607 082	32,63
HONG KONG	5 127	28	-99,45	30 389	60	-99,80
KOREA, REPUBLIC OF	615 074	1 113 000	80,95	14 269 536	20 873 621	46,28
TAIWAN	911 549	1 645 742	80,54	17 890 586	30 104 795	68,27
CHINA	150 108	233 689	55,68	3 468 938	1 439 862	-58,49
PAPUA NEW GUINEA	0	20	-	0	1	-
SINGAPORE	15 802 167	15 657 826	-0,91	364 202 228	290 543 819	-20,22
PHILIPPINES	218 691	0	-100,00	4 529 932	0	-100,00
MALAYSIA	948 765	889 558	-6,24	19 031 773	14 476 142	-23,94
INDIA	464 787	1 374 083	195,64	10 097 686	25 469 281	152,23
SAUDI ARABIA	5 010	0	-100,00	116 483	0	-100,00
TURKEY	50 015	0	-100,00	1 158 472	0	-100,00
UNITED ARAB EMIRATES	25 028	0	-100,00	581 889	0	-100,00
EAST TIMOR	1 394	4 704	237,45	1 002	3 549	254,19
UNITED STATES	565 051	345 499	-38,86	13 052 329	6 196 234	-52,53
MEXICO	0	1 725	-	0	39 596	-
UNITED KINGDOM	65 003	660 000	915,34	1 507 470	12 207 000	709,77
NETHERLANDS	1 984 246	2 390 418	20,47	45 694 790	44 581 525	-2,44
BELGIUM	89 214	35 568	-60,13	1 962 186	578 049	-70,54
SWITZERLAND	40 000	0	-100,00	919 500	0	-100,00
ITALY	370 167	580 397	56,79	8 576 995	10 910 094	27,20
SPAIN	0	50 063	-	0	925 039	-
-ALUMINIUM	96 528 185	48 013 825	-50,26	235 976 123	148 023 672	-37,27

TABEL 5. PERKEMBANGAN EKSPOR INDONESIA MENURUT KOMODITI DAN NEGARA TUJUAN
JANUARI-APRIL 2014 DAN 2015

KOMODITI / NEGARA TUJUAN	BERAT BERSIH (KG)		PERUB	NILAI FOB (US \$)		PERUB
	JAN-APR 2014	JAN-APR 2015	%	JAN-APR 2014	JAN-APR 2015	%
(1)	(2)	(3)	(4)	(5)	(6)	(7)
JAPAN	18 193 819	1 399 038	-92,31	39 804 495	7 484 562	-81,20
HONG KONG	77 977	45 822	-41,24	251 567	107 451	-57,29
KOREA, REPUBLIC OF	13 933 261	3 686 097	-73,54	26 589 700	6 360 145	-76,08
TAIWAN	1 113 229	1 150 295	3,33	4 271 011	4 870 342	14,03
CHINA	13 616 393	858 658	-93,69	25 196 812	1 427 893	-94,33
MACAU	0	21 293	-	0	67 161	-
PAPUA NEW GUINEA	636 979	504 874	-20,74	2 902 278	1 812 464	-37,55
THAILAND	4 115 009	1 775 085	-56,86	11 961 525	6 868 736	-42,58
SINGAPORE	1 902 321	1 828 453	-3,88	7 014 233	6 044 921	-13,82
PHILIPPINES	2 210 873	1 556 227	-29,61	6 291 738	4 689 411	-25,47
MALAYSIA	2 881 125	1 877 366	-34,84	8 530 469	7 496 468	-12,12
MYANMAR	59 870	97 998	63,68	610 872	395 933	-35,19
CAMBODIA	19 584	15 614	-20,27	69 955	55 722	-20,35
BRUNEI DARUSSALAM	87 325	104 797	20,01	335 796	425 824	26,81
NEPAL	0	2 475	-	0	32 135	-
BHUTAN	27 675	0	-100,00	76 642	0	-100,00
VIET NAM	1 268 722	2 137 042	68,44	4 004 907	5 915 231	47,70
MALDIVES	1 085	3 815	251,61	6 072	26 664	339,13
INDIA	1 511 592	162 319	-89,26	3 561 629	692 601	-80,55
PAKISTAN	13 773	49 949	262,66	95 687	241 427	152,31
BANGLADESH	343 223	154 570	-54,97	1 005 881	497 863	-50,50
SRI LANKA	7 607	691	-90,92	26 894	3 329	-87,62
IRAQ	4 842 818	0	-100,00	11 738 556	0	-100,00
SAUDI ARABIA	35 792	68 175	90,48	210 958	322 620	52,93
KUWAIT	4 795	0	-100,00	59 812	0	-100,00
JORDAN	778	0	-100,00	7 440	0	-100,00
LEBANON	1	0	-100,00	4	0	-100,00
YEMEN	529	0	-100,00	4 661	0	-100,00
OMAN	53 757	11 539	-78,53	347 416	71 574	-79,40
TURKEY	152 241	113 291	-25,58	527 092	446 466	-15,30
UNITED ARAB EMIRATES	114 848	270 767	135,76	822 892	1 471 814	78,86
QATAR	1 125	0	-100,00	3 375	0	-100,00
CYPRUS	2 370	0	-100,00	27 799	0	-100,00
EGYPT	18 274	58 018	217,49	146 389	273 837	87,06
MOROCCO	1 132	2 087	84,36	14 983	17 107	14,18
SUDAN	0	46	-	0	386	-
SOMALIA	0	380	-	0	4 260	-
KENYA	115 730	0	-100,00	357 809	0	-100,00
REUNION	23 355	5 097	-78,18	111 857	25 675	-77,05
MOZAMBIQUE	0	13 251	-	0	40 296	-
TOGO	8	0	-100,00	13	0	-100,00
GHANA	31 348	0	-100,00	114 634	0	-100,00
CAMEROON	0	10 458	-	0	55 387	-
NIGERIA	22 125	552 799	2 398,53	255 451	4 487 138	1 656,56
GABON	3 700	0	-100,00	604	0	-100,00
COTE D'IVOIRE	1	0	-100,00	5	0	-100,00
SENEGAL	8 211	18 175	121,35	45 907	27 513	-40,07
MAURITANIA	1	0	-100,00	15	0	-100,00
SOUTH AFRICA	36 807	47 643	29,44	229 839	309 777	34,78
MAURITIUS	226 890	242 868	7,04	1 056 430	1 209 523	14,49
MAYOTTE	2	0	-100,00	140	0	-100,00
DEMOCRATIC REP. OF THE CONGO	239	0	-100,00	13 580	0	-100,00
AUSTRALIA	3 332 592	1 264 425	-62,06	10 354 513	4 466 848	-56,86
NEW ZEALAND	134 824	113 643	-15,71	484 661	388 921	-19,75
GUAM	0	4	-	0	139	-
NEW CALEDONIA	143 130	159 295	11,29	719 521	786 171	9,26
FIJI	64 428	48 084	-25,37	196 333	163 907	-16,52
KIRIBATI	0	62	-	0	105	-
SOLOMON ISLANDS	149 196	84 520	-43,35	689 426	390 393	-43,37
EAST TIMOR	604 718	306 069	-49,39	986 838	404 453	-59,02
UNITED STATES	22 315 744	26 299 768	17,85	56 411 227	72 869 728	29,18
CANADA	638 537	317 618	-50,26	1 925 988	1 239 984	-35,62
MEXICO	0	3	-	0	940	-
SURINAME	0	5 632	-	0	15 845	-
CHILE	0	4 370	-	0	28 386	-
BRAZIL	117 118	115 015	-1,80	629 129	349 733	-44,41
COLOMBIA	728	0	-100,00	137	0	-100,00
JAMAICA	2	0	-100,00	1	0	-100,00
PUERTO RICO	51 755	0	-100,00	136 918	0	-100,00
COSTA RICA	15	0	-100,00	45	0	-100,00
FRENCH POLYNESIA	5 510	1 652	-70,02	16 705	5 495	-67,11
MARTINIQUE	0	4	-	0	51	-
UNITED KINGDOM	179 735	170 963	-4,88	1 088 045	944 356	-13,21
NETHERLANDS	3 120	6 926	121,99	6 352	106 095	1 570,26
FRANCE	77 261	95 879	24,10	605 106	767 929	26,91
GERMANY, FED. REP. OF	128 878	64 553	-49,91	629 020	312 886	-50,26
AUSTRIA	3	0	-100,00	7	0	-100,00

TABEL 5. PERKEMBANGAN EKSPOR INDONESIA MENURUT KOMODITI DAN NEGARA TUJUAN
JANUARI-APRIL 2014 DAN 2015

KOMODITI / NEGARA TUJUAN	BERAT BERSIH (KG)		PERUB	NILAI FOB (US \$)		PERUB
	JAN-APR 2014	JAN-APR 2015	%	JAN-APR 2014	JAN-APR 2015	%
(1)	(2)	(3)	(4)	(5)	(6)	(7)
BELGIUM	705 796	498	-99,93	1 717 554	4 483	-99,74
DENMARK	150	1 284	756,00	169	1 284	659,76
NORWAY	692	35	-94,94	26 643	55	-99,79
SWEDEN	0	78	-	0	976	-
IRELAND	229	0	-100,00	1 832	0	-100,00
ITALY	132 841	73 239	-44,87	490 684	328 054	-33,14
SPAIN	4 756	14 539	205,70	27 078	48 099	77,63
PORTUGAL	0	502	-	0	2 223	-
GREECE	2 288	1 829	-20,06	26 114	21 132	-19,08
POLAND	40	0	-100,00	485	0	-100,00
BULGARIA	4 473	2	-99,96	36 300	107	-99,71
TURKMENISTAN	0	50	-	0	77	-
UKRAINE	0	8 159	-	0	45 699	-
LITHUANIA	0	40	-	0	500	-
GEORGIA	20	0	-100,00	43	0	-100,00
CROATIA	760	0	-100,00	4 671	0	-100,00
SLOVENIA	20	125	525,00	37	683	1 745,95
CZECH REPUBLIC	20	0	-100,00	79	0	-100,00
RUSSIA FEDERATION	10 487	7 888	-24,78	58 638	48 279	-17,67
-NIKEL	32 426 597	29 628 090	-8,63	291 236 723	273 423 944	-6,12
JAPAN	31 862 695	29 258 975	-8,17	286 072 602	269 290 439	-5,87
HONG KONG	12	0	-100,00	37	0	-100,00
KOREA, REPUBLIC OF	11 000	142 086	1 191,69	39 640	148 596	274,86
TAIWAN	6	0	-100,00	162	0	-100,00
CHINA	633	21	-96,68	43 275	13 997	-67,66
THAILAND	0	38	-	0	2 506	-
SINGAPORE	61 444	171 638	179,34	501 416	138 734	-72,33
MALAYSIA	1 974	19	-99,04	116 271	262	-99,77
INDIA	1 110	1 288	16,04	17 600	115 939	558,74
KUWAIT	0	12	-	0	102	-
UNITED ARAB EMIRATES	7	0	-100,00	576	0	-100,00
EAST TIMOR	448 857	44 876	-90,00	76 742	8 034	-89,53
UNITED STATES	28 326	8 220	-70,98	3 922 490	3 680 400	-6,17
FRENCH POLYNESIA	8	0	-100,00	9	0	-100,00
UNITED KINGDOM	1 539	604	-60,75	24 799	8 870	-64,23
NETHERLANDS	0	313	-	0	16 065	-
GERMANY, FED. REP. OF	8 708	0	-100,00	403 898	0	-100,00
BELGIUM	278	0	-100,00	17 206	0	-100,00
-BESI/BAJA	635 414 808	809 987 276	27,47	1 114 775 517	865 103 467	-22,40
JAPAN	27 363 726	23 241 668	-15,06	76 971 312	49 121 097	-36,18
HONG KONG	324 435	453 416	39,76	769 775	878 731	14,15
KOREA, REPUBLIC OF	28 770 711	203 838 920	608,49	59 585 153	110 329 999	85,16
TAIWAN	26 363 995	57 912 549	119,67	22 593 058	36 633 009	62,14
CHINA	20 812 751	32 386 587	55,61	21 894 021	53 012 666	142,13
MONGOLIA	282 250	0	-100,00	667 875	0	-100,00
MACAU	0	2 000	-	0	23	-
PAPUA NEW GUINEA	1 611 912	1 413 407	-12,31	2 872 492	2 355 828	-17,99
THAILAND	44 060 170	93 133 692	111,38	46 381 053	62 454 192	34,65
SINGAPORE	69 511 203	61 248 132	-11,89	112 923 514	108 744 151	-3,70
PHILIPPINES	2 683 115	2 001 415	-25,41	5 583 469	3 631 915	-34,95
MALAYSIA	63 346 111	10 162 991	-83,96	61 813 368	22 378 192	-63,80
MYANMAR	361 584	180 449	-50,09	754 606	602 743	-20,12
CAMBODIA	42 189	2 448	-94,20	100 411	29 823	-70,30
BRUNEI DARUSSALAM	1 457 653	78 996	-94,58	6 582 181	70 408	-98,93
LAO PEOPLE'S DEM. REP.	163	0	-100,00	2 338	0	-100,00
NEPAL	5	199	3 880,00	3	2 732	90 966,67
VIET NAM	16 555 718	20 476 121	23,68	10 382 121	22 768 145	119,30
MALDIVES	204 159	117 513	-42,44	172 456	142 680	-17,27
INDIA	12 146 211	74 232 691	511,16	19 347 106	43 291 901	123,76
PAKISTAN	518 097	1 103 770	113,04	703 432	2 138 117	203,96
BANGLADESH	1 473 963	3 760 593	155,13	2 539 368	3 915 587	54,20
SRI LANKA	1 360 076	903 217	-33,59	1 036 725	1 150 396	10,96
IRAQ	7 095	484 587	6 729,98	74 023	595 313	704,23
IRAN (ISLAMIC REPUBLIC OF)	808	926	14,60	132 600	3 016	-97,73
SAUDI ARABIA	7 513 461	20 693 707	175,42	26 709 208	33 541 377	25,58
ISRAEL	26 346	64	-99,76	280 441	200	-99,93
KUWAIT	11 751	6 583 835	55 927,87	128 470	3 326 607	2 489,40
LEBANON	1 477	3 666	148,21	10 879	38 504	253,93
YEMEN	1 081 259	826 929	-23,52	2 168 098	1 722 020	-20,57
OMAN	65 137	181 025	177,91	520 433	2 089 101	301,42
SYRIA ARAB REPUBLIC	0	20 469	-	0	32 367	-
TURKEY	798 730	598 358	-25,09	2 559 896	1 073 423	-58,07
UNITED ARAB EMIRATES	4 664 100	21 244 065	355,48	14 624 748	23 303 463	59,34
QATAR	8 461	1 056 246	12 383,70	199 236	3 811 806	1 813,21
BAHRAIN	1 478	484 355	32 670,97	25 641	314 547	1 126,73

TABEL 5. PERKEMBANGAN EKSPOR INDONESIA MENURUT KOMODITI DAN NEGARA TUJUAN
JANUARI-APRIL 2014 DAN 2015

KOMODITI / NEGARA TUJUAN	BERAT BERSIH (KG)		PERUB	NILAI FOB (US \$)		PERUB
	JAN-APR 2014	JAN-APR 2015	%	JAN-APR 2014	JAN-APR 2015	%
(1)	(2)	(3)	(4)	(5)	(6)	(7)
CYPRUS	5	0	-100,00	16	0	-100,00
EGYPT	81 310	20 761	-74,47	303 620	212 566	-29,99
LIBYAN ARAB JAMAHIRIYA	75 960	100 240	31,96	83 556	103 768	24,19
MOROCCO	2 368	0	-100,00	13 643	0	-100,00
TUNISIA	22 227	0	-100,00	38 318	0	-100,00
ALGERIA	0	403 724	-	0	424 105	-
SUDAN	49 834	200 085	301,50	61 279	114 563	86,95
NAMIBIA	912 695	0	-100,00	306 884	0	-100,00
ETHIOPIA	960	0	-100,00	1 200	0	-100,00
TANZANIA, UNITED REP. OF	11	0	-100,00	476	0	-100,00
MADAGASCAR	542	0	-100,00	236	0	-100,00
KENYA	97 038	41	-99,96	193 915	85	-99,96
REUNION	4 564	10 647	133,28	5 751	4 518	-21,44
MOZAMBIQUE	0	158	-	0	75	-
EQUATORIAL GUINEA	260	0	-100,00	1 375	0	-100,00
TOGO	0	11 014	-	0	6 784	-
GHANA	312 175	303 840	-2,67	364 152	325 109	-10,72
LIBERIA	652	2 134	227,30	284	578	103,52
ANGOLA	630 756	1 550 019	145,74	3 494 487	4 199 447	20,17
CONGO	1 040	0	-100,00	2 300	0	-100,00
CAMEROON	223 234	13 755	-93,84	895 244	42 899	-95,21
NIGERIA	897 050	729 984	-18,62	2 730 865	1 465 652	-46,33
GABON	486 024	145	-99,97	1 936 419	355	-99,98
COTE D'IVOIRE	9 600	417 492	4 248,88	16 192	2 431 085	14 914,11
SENEGAL	3 005	0	-100,00	21 870	0	-100,00
MAURITANIA	854 982	1 452	-99,83	2 401 342	15 658	-99,35
MALI	41 325	0	-100,00	222 944	0	-100,00
BENIN	10 341	0	-100,00	35 806	0	-100,00
SEYCHELLES	14 320	810	-94,34	44 596	27 839	-37,58
UGANDA	1 868	127 394	6 719,81	10 237	286 184	2 695,58
CENTRAL AFRICAN REPUBLIC	47 000	0	-100,00	185 924	0	-100,00
SOUTH AFRICA	236 093	4 735 372	1 905,72	410 943	5 453 261	1 227,01
ZIMBABWE	21 960	0	-100,00	28 767	0	-100,00
ZAMBIA	3 005	3 924	30,58	21 830	21 214	-2,82
MAURITIUS	1 759 610	2 198 633	24,95	2 229 612	2 781 313	24,74
MAYOTTE	28	757	2 603,57	34	622	1 729,41
AUSTRALIA	215 394 224	73 447 848	-65,90	397 611 304	67 345 193	-83,06
NEW ZEALAND	3 932 535	4 009 618	1,96	3 988 697	4 884 316	22,45
GUAM	70	48	-31,43	1 875	28	-98,51
NEW CALEDONIA	23 525	19 994	-15,01	25 964	36 135	39,17
NORTHERN MARIANA ISLANDS	0	40	-	0	54	-
VANUATU	255	16 770	6 476,47	1 101	25 771	2 240,69
AMERICAN SAMOA	53 174	115 112	116,48	34 163	128 650	276,58
COOK ISLANDS	18	115	538,89	60	2 800	4 566,67
FIJI	39 098	101 378	159,29	31 738	55 582	75,13
KIRIBATI	2 800	18	-99,36	800	600	-25,00
SAMOA	0	26 608	-	0	14 900	-
SOLOMON ISLANDS	51 527	210 441	308,41	32 744	301 424	820,55
TONGA	26 600	186 196	599,98	17 157	102 227	495,83
EAST TIMOR	6 594 154	8 074 905	22,46	4 452 453	4 192 787	-5,83
UNITED STATES	19 720 902	30 920 596	56,79	55 765 367	58 579 101	5,05
CANADA	4 559 296	1 758 828	-61,42	9 666 138	9 865 605	2,06
MEXICO	864 316	7 674 499	787,93	1 598 326	4 292 498	168,56
GUATEMALA	24 249	49 244	103,08	88 494	172 159	94,54
NICARAGUA	3 993	0	-100,00	15 270	0	-100,00
PANAMA	0	1 135 723	-	0	3 650 758	-
SURINAME	0	3 564	-	0	14 078	-
CHILE	3 232 784	19 449	-99,40	5 978 805	58 101	-99,03
VENEZUELA	189	104 457	55 168,25	9 504	1 136 340	11 856,44
ARGENTINA	12 135	30 157	148,51	93 133	138 518	48,73
BRAZIL	1 724 137	9 334 803	441,42	5 486 033	6 524 730	18,93
COLOMBIA	677 353	64 254	-90,51	1 013 001	203 012	-79,96
BOLIVIA	0	57 960	-	0	171 000	-
URUGUAY	5 960 920	0	-100,00	10 567 168	0	-100,00
PARAGUAY	0	17 415	-	0	33 482	-
ECUADOR	113 433	51 314	-54,76	225 100	107 871	-52,08
PERU	766 470	0	-100,00	1 118 884	0	-100,00
TRINIDAD AND TOBAGO	0	1 770	-	0	36 167	-
PUERTO RICO	10	0	-100,00	4	0	-100,00
DOMINICAN REPUBLIC	33	25	-24,24	518	205	-60,42
COSTA RICA	555	290	-47,75	1 345	250	-81,41
BARBADOS	5	0	-100,00	20	0	-100,00
BERMUDA	75	0	-100,00	222	0	-100,00
CAPE VERDE	50	0	-100,00	26 852	0	-100,00
FRENCH GUIANA	75	0	-100,00	75	0	-100,00
FRENCH POLYNESIA	422	360	-14,69	2 794	3 605	29,03
MARTINIQUE	816	2 960	262,75	331	447	35,05

TABEL 5. PERKEMBANGAN EKSPOR INDONESIA MENURUT KOMODITI DAN NEGARA TUJUAN
JANUARI-APRIL 2014 DAN 2015

KOMODITI / NEGARA TUJUAN	BERAT BERSIH (KG)		PERUB	NILAI FOB (US \$)		PERUB
	JAN-APR 2014	JAN-APR 2015	%	JAN-APR 2014	JAN-APR 2015	%
(1)	(2)	(3)	(4)	(5)	(6)	(7)
NETHERLANDS ANTILLES	1	0	-100,00	1	0	-100,00
GUADELOUPE	3 015	539	-82,12	5 191	2 922	-43,71
UNITED KINGDOM	973 146	903 594	-7,15	4 697 538	3 376 578	-28,12
NETHERLANDS	19 960 998	11 563 729	-42,07	56 711 342	45 021 019	-20,61
FRANCE	427 467	380 307	-11,03	1 963 016	2 398 974	22,21
GERMANY, FED. REP. OF	2 985 746	2 495 046	-16,43	10 605 473	8 793 054	-17,09
AUSTRIA	26 234	11 453	-56,34	84 747	65 027	-23,27
BELGIUM	1 452 323	719 117	-50,49	4 453 581	3 166 105	-28,91
SWITZERLAND	27 874	56 668	103,30	169 502	348 900	105,84
DENMARK	164 743	1 133 946	588,31	1 228 404	8 868 188	621,93
NORWAY	748 809	1 322 123	76,56	3 994 784	5 267 342	31,86
SWEDEN	340 091	352 325	3,60	1 361 485	1 575 253	15,70
FINLAND	26 872	60 480	125,07	127 755	285 989	123,86
IRELAND	10 860	30 546	181,27	42 691	50 886	19,20
ITALY	1 343 793	2 323 172	72,88	5 375 731	7 094 592	31,97
SPAIN	764 369	183 498	-75,99	4 118 503	506 890	-87,69
PORTUGAL	3 380	111	-96,72	10 606	823	-92,24
GREECE	7 232	1 282	-82,27	34 626	5 467	-84,21
HUNGARY	93 900	2 700	-97,12	100 495	4 136	-95,88
POLAND	172 374	424 133	146,05	283 291	1 323 553	367,21
ROMANIA	575 061	4 007	-99,30	1 686 725	39 835	-97,64
AZERBAIJAN	271	0	-100,00	3 586	0	-100,00
BELARUS	105 404	0	-100,00	170 720	0	-100,00
KAZAKHSTAN	0	180	-	0	19 265	-
MOLDOVA, REPUBLIC OF	200	0	-100,00	600	0	-100,00
TURKMENISTAN	0	493 687	-	0	2 486 951	-
UKRAINE	46 839	46 945	0,23	95 773	92 922	-2,98
LITHUANIA	44 355	19 180	-56,76	73 599	51 575	-29,92
LATVIA	5 075	50	-99,01	71 470	300	-99,58
ESTONIA	30	18 295	60 883,33	135	31 199	23 010,37
CROATIA	8 280	91	-98,90	13 006	195	-98,50
MALTA	90	0	-100,00	500	0	-100,00
SLOVAKIA	30	79	163,33	247	326	31,98
SLOVENIA	9 560	55 786	483,54	38 155	123 748	224,33
CZECH REPUBLIC	9	642	7 033,33	46	1 566	3 304,35
RUSSIA FEDERATION	1 073 937	285 419	-73,42	2 222 514	599 734	-73,02
MONTENEGRO	100	0	-100,00	612	0	-100,00
-TEMBAGA	69 604 557	110 430 783	58,65	478 906 535	647 015 482	35,10
JAPAN	3 494 071	3 179 764	-9,00	23 473 519	17 505 925	-25,42
HONG KONG	1 169 619	1 276 825	9,17	8 021 411	7 556 013	-5,80
KOREA, REPUBLIC OF	3 988 626	4 457 963	11,77	23 862 864	23 471 445	-1,64
TAIWAN	2 876 983	5 939 902	106,46	17 171 101	32 986 788	92,11
CHINA	11 518 288	20 495 696	77,94	75 297 948	114 017 526	51,42
PAPUA NEW GUINEA	168	1 204	616,67	450	1 492	231,56
THAILAND	11 037 283	17 909 306	62,26	78 377 421	107 061 969	36,60
SINGAPORE	3 368 930	2 556 341	-24,12	18 990 991	13 549 415	-28,65
PHILIPPINES	2 128 071	1 806 110	-15,13	15 624 742	11 571 205	-25,94
MALAYSIA	13 085 743	28 795 202	120,05	94 141 227	172 343 838	83,07
MYANMAR	0	399	-	0	4 566	-
CAMBODIA	51 800	0	-100,00	14 724	0	-100,00
BRUNEI DARUSSALAM	9 851	0	-100,00	44 335	0	-100,00
VIET NAM	8 331 498	12 584 446	51,05	59 809 611	75 852 563	26,82
MALDIVES	526	121	-77,00	14 743	734	-95,02
INDIA	599 009	1 890 224	215,56	3 902 068	12 209 608	212,90
PAKISTAN	0	99 778	-	0	613 286	-
BANGLADESH	285 580	659 142	130,81	1 899 091	3 948 105	107,89
SRI LANKA	0	3 472	-	0	16 572	-
SAUDI ARABIA	30	0	-100,00	125	0	-100,00
OMAN	0	1	-	0	108	-
TURKEY	0	38	-	0	356	-
UNITED ARAB EMIRATES	533	612	14,82	40 319	14 116	-64,99
QATAR	81	0	-100,00	854	0	-100,00
TANZANIA, UNITED REP. OF	185	0	-100,00	4 547	0	-100,00
REUNION	118	0	-100,00	1 228	0	-100,00
MOZAMBIQUE	0	718	-	0	5 750	-
MAURITANIA	12	0	-100,00	2 217	0	-100,00
UGANDA	75	0	-100,00	20 772	0	-100,00
SOUTH AFRICA	0	210	-	0	7 640	-
AUSTRALIA	6 178 728	6 919 852	11,99	46 228 018	42 924 711	-7,15
NEW ZEALAND	68 000	121 000	77,94	525 593	780 842	48,56
NEW CALEDONIA	95	0	-100,00	72	0	-100,00
NORTHERN MARIANA ISLANDS	0	250	-	0	12	-
AMERICAN SAMOA	0	380	-	0	1 589	-
SAMOA	0	438	-	0	3 684	-
EAST TIMOR	10 913	26 191	140,00	8 585	23 995	179,50
UNITED STATES	122 565	324 411	164,68	1 837 952	1 896 806	3,20

TABEL 5. PERKEMBANGAN EKSPOR INDONESIA MENURUT KOMODITI DAN NEGARA TUJUAN
JANUARI-APRIL 2014 DAN 2015

KOMODITI / NEGARA TUJUAN	BERAT BERSIH (KG)		PERUB	NILAI FOB (US \$)		PERUB
	JAN-APR 2014	JAN-APR 2015	%	JAN-APR 2014	JAN-APR 2015	%
(1)	(2)	(3)	(4)	(5)	(6)	(7)
CANADA	10 346	9 042	-12,60	176 831	142 225	-19,57
MEXICO	1 240 000	1 261 700	1,75	9 060 841	7 833 261	-13,55
GUATEMALA	0	2	-	0	107	-
BRAZIL	245	1 155	371,43	2 798	11 706	318,37
FRENCH POLYNESIA	0	400	-	0	20 900	-
SAINT LUCIA	0	89	-	0	300	-
UNITED KINGDOM	10 200	9 505	-6,81	38 339	38 109	-0,60
NETHERLANDS	6 326	59 335	837,95	55 956	321 729	474,97
FRANCE	4 084	812	-80,12	152 859	14 127	-90,76
GERMANY, FED. REP. OF	490	2 193	347,55	2 846	4 415	55,13
AUSTRIA	12	0	-100,00	65	0	-100,00
BELGIUM	116	4 043	3 385,34	3 432	72 313	2 007,02
SWITZERLAND	525	176	-66,48	58 792	1 548	-97,37
LUXEMBOURG	0	1 830	-	0	14 224	-
DENMARK	515	2 780	439,81	13 986	33 923	142,55
SWEDEN	160	3 432	2 045,00	94	5 061	5 284,04
ITALY	0	335	-	0	5 220	-
SPAIN	651	20 700	3 079,72	696	105 264	15 024,14
PORTUGAL	3 140	2 740	-12,74	20 043	17 485	-12,76
GREECE	310	0	-100,00	1 869	0	-100,00
TURKMENISTAN	0	110	-	0	2 244	-
CROATIA	55	0	-100,00	220	0	-100,00
SLOVENIA	0	408	-	0	662	-
RUSSIA FEDERATION	1	0	-100,00	340	0	-100,00
-SENG	3 368 038	1 944 988	-42,25	2 961 675	2 624 380	-11,39
JAPAN	494 107	219 196	-55,64	872 331	420 148	-51,84
KOREA, REPUBLIC OF	6 218	122 400	1 868,48	11 767	40 246	242,02
TAIWAN	71 910	25 122	-65,06	57 108	50 244	-12,02
CHINA	1 375 090	350 689	-74,50	406 878	554 706	36,33
PAPUA NEW GUINEA	603	2 505	315,42	634	1 243	96,06
THAILAND	40 710	443	-98,91	33 499	4 490	-86,60
SINGAPORE	699 099	695 834	-0,47	823 364	959 493	16,53
PHILIPPINES	57	0	-100,00	200	0	-100,00
MALAYSIA	324 500	266 983	-17,72	467 741	370 032	-20,89
VIET NAM	0	450	-	0	2 025	-
INDIA	245 508	92 222	-62,44	224 513	128 942	-42,57
LEBANON	1 571	0	-100,00	8 820	0	-100,00
TOGO	88	0	-100,00	621	0	-100,00
NIGERIA	5 870	0	-100,00	3 818	0	-100,00
SEYCHELLES	298	0	-100,00	178	0	-100,00
AUSTRALIA	0	144	-	0	773	-
EAST TIMOR	101 936	68 594	-32,71	35 112	37 898	7,93
UNITED STATES	0	381	-	0	22 419	-
FRANCE	432	0	-100,00	14 700	0	-100,00
GERMANY, FED. REP. OF	0	16	-	0	211	-
BELGIUM	0	100 009	-	0	31 510	-
ITALY	41	0	-100,00	391	0	-100,00
-LOGAM TIDAK MULIA LAIN	18 031 187	19 671 321	9,10	86 267 804	86 059 650	-0,24
JAPAN	2 236 424	2 205 837	-1,37	13 800 151	16 710 615	21,09
HONG KONG	421 157	334 972	-20,46	1 812 894	1 105 607	-39,01
KOREA, REPUBLIC OF	234 206	332 523	41,98	957 711	930 326	-2,86
TAIWAN	61 068	75 533	23,69	708 088	248 721	-64,87
CHINA	311 267	268 411	-13,77	1 270 611	1 481 732	16,62
PAPUA NEW GUINEA	579 875	311 733	-46,24	1 733 940	835 861	-51,79
THAILAND	1 276 190	1 801 314	41,15	8 145 447	7 755 621	-4,79
SINGAPORE	3 947 908	3 077 612	-22,04	9 728 083	8 131 391	-16,41
PHILIPPINES	687 247	434 761	-36,74	2 393 726	1 776 141	-25,80
MALAYSIA	2 266 687	1 501 187	-33,77	6 114 526	7 307 113	19,50
MYANMAR	77 653	11 271	-85,49	855 476	1 307 316	52,82
CAMBODIA	0	12 680	-	0	39 811	-
BRUNEI DARUSSALAM	67 527	3 254	-95,18	179 547	68 350	-61,93
LAO PEOPLE'S DEM. REP.	259	655	152,90	27 358	606 000	2 115,07
NEPAL	5	2 670	53 300,00	14	1 997	14 164,29
VIET NAM	598 204	875 156	46,30	3 760 264	4 335 229	15,29
MALDIVES	1 331	5 491	312,55	16 686	42 823	156,64
INDIA	189 083	1 336 253	606,70	1 861 201	3 825 683	105,55
PAKISTAN	166 236	295 932	78,02	1 023 420	790 400	-22,77
BANGLADESH	22 547	0	-100,00	105 183	0	-100,00
SRI LANKA	23 534	12 630	-46,33	26 899	56 160	108,78
IRAQ	50 293	60 999	21,29	110 155	103 218	-6,30
IRAN (ISLAMIC REPUBLIC OF)	1 428	39 896	2 693,84	9 683	156 623	1 517,50
SAUDI ARABIA	107 358	229 577	113,84	206 732	374 855	81,32
ISRAEL	28 035	3 355	-88,03	186 608	20 951	-88,77
KUWAIT	780	202	-74,10	3 874	2 342	-39,55
JORDAN	10 390	2 757	-73,46	12 592	3 091	-75,45

TABEL 5. PERKEMBANGAN EKSPOR INDONESIA MENURUT KOMODITI DAN NEGARA TUJUAN
JANUARI-APRIL 2014 DAN 2015

KOMODITI / NEGARA TUJUAN	BERAT BERSIH (KG)		PERUB	NILAI FOB (US \$)		PERUB
	JAN-APR 2014	JAN-APR 2015	%	JAN-APR 2014	JAN-APR 2015	%
(1)	(2)	(3)	(4)	(5)	(6)	(7)
LEBANON	21 430	10 747	-49,85	39 393	58 682	48,97
PALESTINA	0	1	-	0	24	-
YEMEN	17 306	0	-100,00	41 065	0	-100,00
OMAN	20 883	32 137	53,89	57 599	54 252	-5,81
SYRIA ARAB REPUBLIC	365	0	-100,00	192	0	-100,00
TURKEY	116 023	534 126	360,36	1 052 960	929 405	-11,73
UNITED ARAB EMIRATES	560 852	640 428	14,19	1 198 795	1 411 829	17,77
QATAR	55 092	33 677	-38,87	80 932	100 824	24,58
BAHRAIN	100	198	98,00	1 331	5 516	314,43
CYPRUS	0	24	-	0	603	-
EGYPT	2 393	1 188	-50,36	57 620	10 464	-81,84
LIBYAN ARAB JAMAHIRIYA	35 397	20 760	-41,35	64 322	53 858	-16,27
MOROCCO	0	10	-	0	50	-
TUNISIA	1 150	104	-90,96	4 140	7 089	71,23
ALGERIA	29	0	-100,00	8 573	0	-100,00
SUDAN	0	10	-	0	340	-
NAMIBIA	543	0	-100,00	11 632	0	-100,00
ETHIOPIA	0	48 242	-	0	53 987	-
TANZANIA, UNITED REP. OF	10 395	118 150	1 036,60	15 036	150 119	898,40
MADAGASCAR	62	190	206,45	27	1 170	4 233,33
KENYA	30 491	41 697	36,75	55 346	56 353	1,82
REUNION	1 368	4 306	214,77	1 650	8 583	420,18
MOZAMBIQUE	629	3 921	523,37	7 228	39 392	444,99
TOGO	120	745	520,83	144	280	94,44
GHANA	0	980	-	0	1 192	-
ANGOLA	867	1 173	35,29	3 559	2 967	-16,63
CONGO	6 084	50	-99,18	93 164	342	-99,63
NIGERIA	41 367	16 176	-60,90	66 219	34 431	-48,00
COTE D'IVOIRE	251	0	-100,00	123	0	-100,00
SENEGAL	456	0	-100,00	130	0	-100,00
MAURITANIA	516	0	-100,00	48 536	0	-100,00
GAMBIA	0	1 470	-	0	1 068	-
SEYCHELLES	290	705	143,10	3 297	4 458	35,21
UGANDA	15 629	3 228	-79,35	50 954	35 895	-29,55
SAO TOME AND PRINCIPE	921	0	-100,00	800	0	-100,00
SOUTH AFRICA	235 244	142 377	-39,48	1 030 284	713 912	-30,71
COMOROS	0	1 110	-	0	3 277	-
MAURITIUS	3 055	205 899	6 639,74	6 755	303 238	4 389,09
MAYOTTE	105	0	-100,00	757	0	-100,00
DEMOCRATIC REP. OF THE CONGO	0	278	-	0	231	-
AUSTRALIA	658 503	328 023	-50,19	5 625 557	2 025 741	-63,99
NEW ZEALAND	32 248	49 162	52,45	215 840	286 740	32,85
GUAM	3 876	8 415	117,11	5 734	14 368	150,58
PALAU	147	2 414	1 542,18	528	6 114	1 057,95
NEW CALEDONIA	42 611	57 631	35,25	135 269	274 686	103,07
NORTHERN MARIANA ISLANDS	1 163	720	-38,09	2 187	686	-68,63
VANUATU	150	435	190,00	650	1 240	90,77
COOK ISLANDS	530	171	-67,74	3 043	8 291	172,46
FIJI	32 699	8 210	-74,89	111 580	33 763	-69,74
SAMOA	18 364	1 244	-93,23	54 317	12 319	-77,32
SOLOMON ISLANDS	74 689	30 307	-59,42	361 998	105 625	-70,82
CHRISTMAS ISLANDS	11	180	1 536,36	63	301	377,78
EAST TIMOR	198 033	394 561	99,24	223 175	304 208	36,31
UNITED STATES	748 845	1 509 088	101,52	10 127 253	9 726 967	-3,95
CANADA	42 761	71 330	66,81	285 861	470 823	64,70
MEXICO	5 341	14 322	168,15	54 575	49 582	-9,15
GUATEMALA	0	162	-	0	120	-
HONDURAS	1 695	0	-100,00	7 733	0	-100,00
NICARAGUA	1 331	0	-100,00	4 926	0	-100,00
PANAMA	18 226	19 837	8,84	95 843	103 170	7,64
SURINAME	0	51	-	0	3 547	-
CHILE	3 579	21 426	498,66	22 035	218 614	892,12
VENEZUELA	2 336	0	-100,00	52 610	0	-100,00
ARGENTINA	37 812	20 026	-47,04	241 266	125 625	-47,93
BRAZIL	42 741	47 289	10,64	594 383	690 682	16,20
COLOMBIA	21 029	4 563	-78,30	46 699	9 654	-79,33
URUGUAY	100	1 795	1 695,00	496	267	-46,17
PARAGUAY	55	1 100	1 900,00	330	8 153	2 370,61
ECUADOR	334	2 869	758,98	63 627	23 033	-63,80
PERU	517	1 261	143,91	4 670	13 065	179,76
TRINIDAD AND TOBAGO	0	242	-	0	1 515	-
BAHAMAS	0	10	-	0	221	-
JAMAICA	485	0	-100,00	994	0	-100,00
PUERTO RICO	15	0	-100,00	116	0	-100,00
DOMINICAN REPUBLIC	0	135	-	0	1 657	-
COSTA RICA	2 974	682	-77,07	16 503	2 916	-82,33
ANTIGUA AND BARBUDA	0	7 900	-	0	8 098	-

TABEL 5. PERKEMBANGAN EKSPOR INDONESIA MENURUT KOMODITI DAN NEGARA TUJUAN
JANUARI-APRIL 2014 DAN 2015

KOMODITI / NEGARA TUJUAN	BERAT BERSIH (KG)		PERUB	NILAI FOB (US \$)		PERUB
	JAN-APR 2014	JAN-APR 2015	%	JAN-APR 2014	JAN-APR 2015	%
(1)	(2)	(3)	(4)	(5)	(6)	(7)
ANGUILLA	0	246	-	0	2 000	-
ARUBA	0	2 250	-	0	4 225	-
BERMUDA	0	150	-	0	1 165	-
CAYMAN ISLANDS	0	750	-	0	81	-
FRENCH GUIANA	300	80	-73,33	996	30	-96,99
FRENCH POLYNESIA	999	1 358	35,94	2 169	2 215	2,12
GRENADA	0	4 774	-	0	5 553	-
MARTINIQUE	1 523	1 595	4,73	1 231	948	-22,99
NETHERLANDS ANTILLES	494	310	-37,25	323	212	-34,37
SAINT LUCIA	75	0	-100,00	439	0	-100,00
TURKS AND CAICOS ISLANDS	111	1 050	845,95	7 743	1 061	-86,30
GADELOUPE	356	4 737	1 230,62	857	26 747	3 021,00
VIRGIN ISLANDS (BRITISH)	45	1 860	4 033,33	176	2 066	1 073,86
U.S. VIRGIN ISLANDS	2	1	-50,00	116	162	39,66
UNITED KINGDOM	223 009	264 342	18,53	720 401	923 464	28,19
NETHERLANDS	117 786	165 742	40,71	851 180	1 057 126	24,20
FRANCE	49 725	88 103	77,18	187 858	518 570	176,04
GERMANY, FED. REP. OF	675 343	848 350	25,62	4 935 625	3 882 121	-21,34
AUSTRIA	331	21 905	6 517,82	7 919	169 577	2 041,39
BELGIUM	89 044	85 238	-4,27	385 520	526 768	36,64
SWITZERLAND	38 199	31 370	-17,88	436 008	402 958	-7,58
DENMARK	29 598	54 133	82,89	81 507	120 605	47,97
NORWAY	9 348	594	-93,65	93 592	10 997	-88,25
SWEDEN	38 948	83 848	115,28	203 888	395 264	93,86
FINLAND	697	101	-85,51	1 706	1 087	-36,28
IRELAND	15 405	17 680	14,77	24 215	20 414	-15,70
ITALY	114 627	137 412	19,88	415 618	611 046	47,02
SPAIN	51 797	90 768	75,24	268 241	407 733	52,00
PORTUGAL	1 530	2 106	37,65	2 720	6 250	129,78
GREECE	12 283	19 521	58,93	92 555	174 536	88,58
HUNGARY	76	490	544,74	1 273	1 602	25,84
POLAND	707	872	23,34	568	2 062	263,03
ROMANIA	0	464	-	0	574	-
BULGARIA	550	1	-99,82	940	100	-89,36
KAZAKHSTAN	0	19 527	-	0	84 006	-
UKRAINE	270	0	-100,00	11 050	0	-100,00
LITHUANIA	193	0	-100,00	661	0	-100,00
LATVIA	0	48	-	0	1 094	-
ESTONIA	40	750	1 775,00	98	2 645	2 598,98
GEORGIA	190	35	-81,58	1 094	189	-82,72
CROATIA	4 300	1 515	-64,77	10 743	4 399	-59,05
MALTA	47	1 297	2 659,57	359	1 528	325,63
SLOVAKIA	3 186	125	-96,08	21 706	1 063	-95,10
SLOVENIA	1 045	1 739	66,41	846	4 489	430,61
CZECH REPUBLIC	161	1 360	744,72	583	5 612	862,61
RUSSIA FEDERATION	5 817	6 360	9,33	75 323	81 093	7,66
MONTENEGRO	3 725	35	-99,06	6 664	614	-90,79
-PAKAIAN JADI	161 972 982	150 420 605	-7,13	2 524 163 070	2 410 788 223	-4,49
JAPAN	12 360 693	12 733 776	3,02	217 882 319	224 604 115	3,09
HONG KONG	569 521	704 146	23,64	13 588 463	16 319 207	20,10
KOREA, DEM. PEOPLE'S REP.	0	101	-	0	2 799	-
KOREA, REPUBLIC OF	7 518 858	6 423 321	-14,57	103 967 239	105 509 778	1,48
TAIWAN	2 072 112	2 741 680	32,31	11 396 991	18 031 452	58,21
CHINA	1 790 301	2 106 317	17,65	37 412 188	47 340 245	26,54
MONGOLIA	256	66	-74,22	7 602	1 636	-78,48
MACAU	481	99	-79,42	38 238	1 851	-95,16
PAPUA NEW GUINEA	143 733	58 656	-59,19	778 521	723 796	-7,03
THAILAND	361 236	411 288	13,86	3 205 629	3 885 469	21,21
SINGAPORE	1 152 991	1 261 482	9,41	18 092 098	21 939 715	21,27
PHILIPPINES	389 378	600 510	54,22	2 821 302	3 813 596	35,17
MALAYSIA	15 300 198	4 811 680	-68,55	41 325 932	52 947 370	28,12
MYANMAR	6 721	10 013	48,98	61 973	86 313	39,28
CAMBODIA	19 155	1 544	-91,94	217 808	31 596	-85,49
BRUNEI DARUSSALAM	80 705	79 025	-2,08	635 528	698 414	9,90
LAO PEOPLE'S DEM. REP.	15 149	81	-99,47	258 042	2 105	-99,18
NEPAL	121 608	133 980	10,17	324 277	480 201	48,08
VIET NAM	137 529	80 053	-41,79	1 141 264	1 454 398	27,44
MALDIVES	8 544	3 811	-55,40	219 562	139 937	-36,27
INDIA	85 231	145 446	70,65	1 759 613	1 431 129	-18,67
PAKISTAN	50 120	159 852	218,94	608 467	2 024 338	232,69
BANGLADESH	32 290	8 129	-74,83	132 841	34 665	-73,90
SRI LANKA	229 852	289 663	26,02	882 589	1 026 098	16,26
IRAQ	92 509	33 070	-64,25	945 402	393 056	-58,42
IRAN (ISLAMIC REPUBLIC OF)	63 633	70 558	10,88	602 040	661 827	9,93
SAUDI ARABIA	814 889	704 147	-13,59	11 841 673	6 385 095	-46,08
ISRAEL	36 349	57 686	58,70	899 834	1 176 669	30,77

TABEL 5. PERKEMBANGAN EKSPOR INDONESIA MENURUT KOMODITI DAN NEGARA TUJUAN
JANUARI-APRIL 2014 DAN 2015

KOMODITI / NEGARA TUJUAN	BERAT BERSIH (KG)		PERUB	NILAI FOB (US \$)		PERUB
	JAN-APR 2014	JAN-APR 2015	%	JAN-APR 2014	JAN-APR 2015	%
(1)	(2)	(3)	(4)	(5)	(6)	(7)
KUWAIT	201 543	358 207	77,73	2 623 114	2 773 749	5,74
JORDAN	12 584	203	-98,39	88 403	577	-99,35
LEBANON	3 003	34 386	1 045,05	135 148	1 126 905	733,83
PALESTINA	0	1 563	-	0	62 776	-
YEMEN	240 589	21 150	-91,21	1 825 253	126 065	-93,09
OMAN	7 164	876	-87,77	92 818	18 446	-80,13
SYRIA ARAB REPUBLIC	13	18	38,46	615	1 411	129,43
TURKEY	63 652	209 372	228,93	1 368 111	3 342 894	144,34
UNITED ARAB EMIRATES	4 450 633	4 755 123	6,84	68 224 105	67 737 903	-0,71
QATAR	8 276	530	-93,60	159 113	37 450	-76,46
BAHRAIN	49 889	76 704	53,75	564 821	280 537	-50,33
CYPRUS	593	0	-100,00	10 950	0	-100,00
EGYPT	615 800	344 196	-44,11	9 213 660	3 895 033	-57,73
LIBYAN ARAB JAMAHIRIYA	102 411	32 033	-68,72	386 400	581 336	50,45
MOROCCO	7 598	2 058	-72,91	83 223	66 943	-19,56
TUNISIA	75	854	1 038,67	2 385	19 099	700,80
ALGERIA	172 971	229 561	32,72	1 981 986	2 071 307	4,51
SUDAN	312 961	433 443	38,50	4 140 268	4 303 121	3,93
TANZANIA, UNITED REP. OF	793 302	1 029 362	29,76	971 850	639 404	-34,21
MADAGASCAR	39 097	76 677	96,12	17 426	11 511	-33,94
SOMALIA	37 520	45 406	21,02	697 065	1 122 731	61,07
KENYA	67 038	120 664	79,99	286 003	827 277	189,25
REUNION	8 169	6 861	-16,01	111 048	144 811	30,40
MOZAMBIQUE	44 123	11 115	-74,81	93 186	183 768	97,21
TOGO	1 121 574	1 312 379	17,01	634 435	673 979	6,23
GHANA	26 074	16 585	-36,39	177 698	153 810	-13,44
LIBERIA	12 000	0	-100,00	7 699	0	-100,00
GUINEA	305 748	346 812	13,43	1 130 893	1 386 410	22,59
ANGOLA	163 054	72 340	-55,63	993 123	466 418	-53,04
CONGO	228 980	319 096	39,36	121 840	157 185	29,01
CAMEROON	111 473	146 783	31,68	194 800	212 729	9,20
NIGERIA	2 537 453	1 981 402	-21,91	3 633 535	2 868 493	-21,06
GABON	5 144	8 891	72,84	3 110	5 163	66,01
COTE D'IVOIRE	201 564	319 028	58,28	253 086	163 913	-35,23
SENEGAL	748 400	1 040 789	39,07	734 910	830 881	13,06
MAURITANIA	77 923	71 412	-8,36	659 551	328 045	-50,26
BENIN	32 077	13 460	-58,04	104 288	17 879	-82,86
BURKINA FASO	2	52 785	2 639 150,00	22	151 085	686 650,00
GAMBIA	41 570	50 289	20,97	258 371	237 307	-8,15
SEYCHELLES	2 907	3 531	21,47	35 885	11 237	-68,69
UGANDA	54 040	33 300	-38,38	121 748	48 022	-60,56
DJIBOUTI	0	15 908	-	0	167 400	-
SAO TOME AND PRINCIPE	1 604	0	-100,00	1 393	0	-100,00
SWAZILAND	21	0	-100,00	97	0	-100,00
SOUTH AFRICA	190 410	233 339	22,55	4 404 181	3 604 096	-18,17
MAURITIUS	33 531	41 602	24,07	175 746	181 056	3,02
MAYOTTE	543	156	-71,27	7 774	3 686	-52,59
DEMOCRATIC REP. OF THE CONGO	214	34 374	15 962,62	600	19 227	3 104,50
AUSTRALIA	1 334 105	1 678 770	25,83	38 505 017	44 752 726	16,23
NEW ZEALAND	81 421	105 878	30,04	2 159 991	3 182 236	47,33
GUAM	5 121	2 719	-46,90	71 049	50 540	-28,87
PALAU	1 584	1 294	-18,31	9 679	4 518	-53,32
NEW CALEDONIA	14 034	20 144	43,54	276 476	336 731	21,79
NORTHERN MARIANA ISLANDS	323	221	-31,58	1 004	1 597	59,06
VANUATU	5 290	7 924	49,79	39 278	107 427	173,50
WALLIS AND FUTUNA ISLANDS	1 550	51	-96,71	2 693	488	-81,88
BRITISH INDIAN OCEAN TERRITORY	0	13	-	0	677	-
AMERICAN SAMOA	0	2	-	0	17	-
COOK ISLANDS	3 037	1 825	-39,91	26 208	47 368	80,74
FIJI	33 156	43 557	31,37	305 856	560 787	83,35
KIRIBATI	1 540	2 892	87,79	16 000	37 606	135,04
SAMOA	2 975	1 152	-61,28	15 783	2 744	-82,61
TONGA	0	22	-	0	254	-
TUVALU	527	0	-100,00	14 830	0	-100,00
CHRISTMAS ISLANDS	13	0	-100,00	115	0	-100,00
EAST TIMOR	372 979	264 074	-29,20	1 116 116	537 745	-51,82
UNITED STATES	77 930 911	78 114 880	0,24	1 324 831 878	1 219 187 581	-7,97
CANADA	2 798 496	2 394 171	-14,45	57 376 525	48 624 634	-15,25
MEXICO	611 621	584 206	-4,48	12 239 499	10 194 921	-16,70
GUATEMALA	69	1 198	1 636,23	9 880	31 946	223,34
HONDURAS	961	0	-100,00	12 674	0	-100,00
NICARAGUA	0	161	-	0	8 443	-
PANAMA	186 607	137 044	-26,56	3 352 702	3 012 743	-10,14
CUBA	2 560	0	-100,00	45 978	0	-100,00
SURINAME	1 982	5 648	184,96	19 383	64 379	232,14
CHILE	220 697	249 822	13,20	4 672 184	5 847 885	25,16
VENEZUELA	2 496	7 694	208,25	91 323	224 119	145,41

**TABEL 5. PERKEMBANGAN EKSPOR INDONESIA MENURUT KOMODITI DAN NEGARA TUJUAN
JANUARI-APRIL 2014 DAN 2015**

KOMODITI / NEGARA TUJUAN	BERAT BERSIH (KG)		PERUB	NILAI FOB (US \$)		PERUB
	JAN-APR 2014	JAN-APR 2015	%	JAN-APR 2014	JAN-APR 2015	%
(1)	(2)	(3)	(4)	(5)	(6)	(7)
ARGENTINA	94 985	107 577	13,26	2 289 467	3 023 762	32,07
BRAZIL	1 057 272	537 549	-49,16	16 115 751	10 109 344	-37,27
COLOMBIA	14 913	56 827	281,06	306 964	1 729 440	463,40
BOLIVIA	137	4 561	3 229,20	3 141	78 180	2 389,02
URUGUAY	15 314	11 518	-24,79	360 054	247 149	-31,36
PARAGUAY	1 559	2 504	60,62	48 309	66 223	37,08
ECUADOR	274	414	51,09	10 565	19 590	85,42
PERU	85 123	74 473	-12,51	1 119 751	2 037 739	81,98
GUYANA	173	59	-65,90	25	345	1 280,00
BAHAMAS	2 024	256	-87,35	10 344	1 621	-84,33
JAMAICA	1 139	0	-100,00	27 185	0	-100,00
PUERTO RICO	48 108	35 029	-27,19	1 014 566	478 987	-52,79
BELIZE	152	0	-100,00	1 574	0	-100,00
DOMINICAN REPUBLIC	860	1 654	92,33	17 932	34 133	90,35
EL SALVADOR	1 168	927	-20,63	26 124	34 972	33,87
COSTA RICA	1 701	4 889	187,42	36 899	46 345	25,60
BARBADOS	151	138	-8,61	3 045	2 138	-29,79
ANTIGUA AND BARBUDA	111	75	-32,43	1 771	2 840	60,36
BERMUDA	880	561	-36,25	4 664	19 657	321,46
CAPE VERDE	761	418	-45,07	21 659	3 744	-82,71
FRENCH GUIANA	0	10	-	0	83	-
FRENCH POLYNESIA	17 342	19 677	13,46	171 343	221 649	29,36
GRENADA	180	0	-100,00	14 519	0	-100,00
MARTINIQUE	11 068	2 402	-78,30	85 941	34 196	-60,21
NETHERLANDS ANTILLES	8 694	25 194	189,79	182 608	297 536	62,94
SAINT LUCIA	1 327	130	-90,20	8 848	2 023	-77,14
TURKS AND CAICOS ISLANDS	1 329	132	-90,07	12 786	1 096	-91,43
GUADELOUPE	10 549	5 091	-51,74	76 228	45 596	-40,18
SAINT KITTS AND NEVIS	1 508	857	-43,17	32 289	25 117	-22,21
U.S. VIRGIN ISLANDS	10	0	-100,00	133	0	-100,00
UNITED KINGDOM	3 817 836	2 604 113	-31,79	92 620 141	66 454 440	-28,25
NETHERLANDS	1 286 006	1 088 093	-15,39	32 708 029	29 256 459	-10,55
FRANCE	1 207 231	1 139 897	-5,58	25 968 355	28 537 067	9,89
GERMANY, FED. REP. OF	7 227 216	6 223 343	-13,89	177 690 490	151 482 135	-14,75
AUSTRIA	96 557	49 983	-48,23	2 634 323	1 376 806	-47,74
BELGIUM	1 999 763	1 817 697	-9,10	53 275 103	46 029 892	-13,60
SWITZERLAND	225 136	231 405	2,78	4 892 121	4 876 146	-0,33
LUXEMBOURG	25	0	-100,00	13	0	-100,00
MONACO	376	340	-9,57	8 729	25 713	194,57
DENMARK	152 572	176 280	15,54	3 398 870	3 906 918	14,95
NORWAY	179 460	179 586	0,07	3 544 801	3 762 290	6,14
SWEDEN	393 063	494 461	25,80	8 761 862	9 557 032	9,08
FINLAND	13 974	7 020	-49,76	267 599	140 385	-47,54
IRELAND	350 587	166 283	-52,57	3 909 843	2 995 136	-23,39
ITALY	821 528	1 499 774	82,56	22 043 673	41 863 660	89,91
SPAIN	1 298 542	1 233 539	-5,01	19 888 265	21 010 946	5,64
PORTUGAL	20 121	26 641	32,40	296 077	447 178	51,03
GREECE	85 752	83 209	-2,97	1 502 652	1 641 606	9,25
VATICAN CITY STATE	0	2	-	0	42	-
HUNGARY	12 464	19 712	58,15	404 552	706 161	74,55
POLAND	680 845	792 436	16,39	12 797 014	16 105 316	25,85
ROMANIA	17 230	227	-98,68	96 842	9 975	-89,70
BULGARIA	405	3 133	673,58	4 865	26 489	444,48
ALBANIA	0	17	-	0	26	-
BELARUS	0	310	-	0	3 258	-
KAZAKHSTAN	1 644	279	-83,03	105 198	17 247	-83,61
UKRAINE	7 710	12 458	61,58	215 508	285 183	32,33
UZBEKISTAN	0	18 718	-	0	214 700	-
LITHUANIA	262	282	7,63	19 331	17 222	-10,91
LATVIA	3 499	12	-99,66	74 912	251	-99,66
ESTONIA	324	627	93,52	3 041	4 485	47,48
GEORGIA	712	4	-99,44	31 400	30	-99,90
CROATIA	36 841	37 602	2,07	568 887	768 852	35,15
BOSNIA AND HERZEGOVINA	3	211	6 933,33	14	17 440	124 471,43
MALTA	5 696	10 057	76,56	105 000	277 218	164,02
SLOVAKIA	1 371	279	-79,65	75 795	13 610	-82,04
SLOVENIA	58 498	130 113	122,42	1 164 894	2 509 118	115,39
CZECH REPUBLIC	67 988	48 807	-28,21	2 339 498	2 133 267	-8,82
RUSSIA FEDERATION	311 992	260 029	-16,66	7 562 816	6 517 980	-13,82
SERBIA	6 363	8 426	32,42	175 096	187 675	7,18
MONTENEGRO	1 171	2 113	80,44	11 684	15 307	31,01
-KAIN TENUN	84 114 109	102 680 105	22,07	540 086 410	547 642 744	1,40
JAPAN	11 296 804	12 248 335	8,42	62 473 490	65 696 968	5,16
HONG KONG	219 606	241 162	9,82	2 826 969	2 967 349	4,97
KOREA, REPUBLIC OF	3 158 756	2 696 858	-14,62	12 687 111	12 062 739	-4,92
TAIWAN	433 507	869 348	100,54	1 576 487	3 506 342	122,41

TABEL 5. PERKEMBANGAN EKSPOR INDONESIA MENURUT KOMODITI DAN NEGARA TUJUAN
JANUARI-APRIL 2014 DAN 2015

KOMODITI / NEGARA TUJUAN	BERAT BERSIH (KG)		PERUB	NILAI FOB (US \$)		PERUB
	JAN-APR 2014	JAN-APR 2015	%	JAN-APR 2014	JAN-APR 2015	%
(1)	(2)	(3)	(4)	(5)	(6)	(7)
CHINA	2 487 835	2 115 821	-14,95	14 970 116	13 715 204	-8,38
MACAU	2 139	22 265	940,91	10 800	289 462	2 580,20
PAPUA NEW GUINEA	67 015	77 693	15,93	497 145	575 698	15,80
THAILAND	3 882 399	4 441 416	14,40	16 893 635	19 297 015	14,23
SINGAPORE	940 473	1 005 134	6,88	8 015 153	7 410 829	-7,54
PHILIPPINES	1 193 456	1 191 423	-0,17	5 609 719	6 249 733	11,41
MALAYSIA	7 451 217	7 080 303	-4,98	44 479 444	48 788 861	9,69
MYANMAR	205 304	230 958	12,50	1 918 714	2 021 771	5,37
CAMBODIA	622 251	876 792	40,91	3 518 573	5 337 219	51,69
BRUNEI DARUSSALAM	77 583	66 449	-14,35	679 936	562 195	-17,32
LAO PEOPLE'S DEM. REP.	42 935	189 231	340,74	263 241	1 034 256	292,89
NEPAL	7 561	12 401	64,01	34 035	39 214	15,22
VIET NAM	2 134 809	2 643 753	23,84	16 985 750	21 000 642	23,64
MALDIVES	15 260	6 483	-57,52	120 449	44 297	-63,22
INDIA	548 615	691 783	26,10	3 396 875	4 123 371	21,39
PAKISTAN	387 991	65 529	-83,11	1 833 997	745 050	-59,38
BANGLADESH	2 092 894	1 764 036	-15,71	12 696 242	11 243 313	-11,44
SRI LANKA	585 218	628 216	7,35	3 776 191	5 666 780	50,07
IRAQ	25 279	9 339	-63,06	147 969	48 577	-67,17
IRAN (ISLAMIC REPUBLIC OF)	232 515	161 130	-30,70	2 420 019	2 044 429	-15,52
SAUDI ARABIA	3 198 513	2 245 687	-29,79	25 505 382	18 651 433	-26,87
ISRAEL	663 188	529 968	-20,09	2 595 012	2 085 950	-19,62
KUWAIT	501 525	398 676	-20,51	4 556 481	3 903 902	-14,32
JORDAN	216 200	130 529	-39,63	3 136 916	1 678 141	-46,50
LEBANON	184 235	197 902	7,42	1 426 002	1 864 993	30,78
YEMEN	123 735	53 013	-57,16	846 849	432 588	-48,92
OMAN	96 895	67 987	-29,83	658 592	620 949	-5,72
SYRIA ARAB REPUBLIC	34 150	62 619	83,36	273 136	467 520	71,17
TURKEY	15 335 477	31 807 369	107,41	93 151 234	91 684 289	-1,57
UNITED ARAB EMIRATES	8 232 674	9 834 007	19,45	77 007 676	88 554 443	14,99
QATAR	39 554	50 119	26,71	191 619	378 813	97,69
BAHRAIN	183 242	112 351	-38,69	1 237 827	778 717	-37,09
CYPRUS	937	4 576	388,37	10 374	42 297	307,72
EGYPT	376 624	328 224	-12,85	2 859 453	4 278 239	49,62
LIBYAN ARAB JAMAHIRIYA	77 820	42 266	-45,69	669 359	316 035	-52,79
MOROCCO	185 883	56 857	-69,41	1 572 509	318 980	-79,72
TUNISIA	62 671	81 915	30,71	406 662	621 975	52,95
ALGERIA	30 582	0	-100,00	235 295	0	-100,00
SUDAN	140 180	209 134	49,19	1 025 219	1 595 092	55,59
ETHIOPIA	85 422	37 006	-56,68	548 697	235 745	-57,04
TANZANIA, UNITED REP. OF	48 394	103 220	113,29	311 568	669 268	114,81
MADAGASCAR	0	6 630	-	0	1 555	-
SOMALIA	169 251	240 796	42,27	1 872 090	1 848 645	-1,25
KENYA	235 085	252 564	7,44	2 088 380	2 125 072	1,76
REUNION	108	20	-81,48	1 012	10	-99,01
MOZAMBIQUE	0	12	-	0	42	-
TOGO	5	8 232	164 540,00	15	47 762	318 313,33
GHANA	177 146	164 016	-7,41	973 641	891 367	-8,45
CONGO	1 454	845	-41,88	1 194	1 770	48,24
CAMEROON	0	23 784	-	0	134 481	-
NIGERIA	36 489	11 201	-69,30	80 867	6 352	-92,15
GABON	2 282	0	-100,00	4 500	0	-100,00
COTE D'IVOIRE	43 432	20 532	-52,73	498 208	179 536	-63,96
SENEGAL	22 725	1 544	-93,21	93 584	1 125	-98,80
BENIN	18 878	0	-100,00	301 404	0	-100,00
SEYCHELLES	106	0	-100,00	620	0	-100,00
UGANDA	14 125	5 343	-62,17	123 702	19 555	-84,19
DJIBOUTI	80 856	11 977	-85,19	418 818	61 337	-85,35
SOUTH AFRICA	331 681	254 095	-23,39	4 250 138	3 167 384	-25,48
ZIMBABWE	2 031	16 635	719,05	31 172	169 907	445,06
MAURITIUS	23 988	11 069	-53,86	174 746	86 395	-50,56
AUSTRALIA	771 932	611 249	-20,82	4 174 988	4 382 187	4,96
NEW ZEALAND	78 829	127 880	62,22	596 411	1 096 386	83,83
MICRONESIA, FED. STATES OF	0	3 914	-	0	37 535	-
NEW CALEDONIA	183	122	-33,33	2 467	3 630	47,14
NORTHERN MARIANA ISLANDS	0	16	-	0	35	-
VANUATU	62	88	41,94	554	2 125	283,57
WALLIS AND FUTUNA ISLANDS	0	3	-	0	30	-
FIJI	48 310	50 777	5,11	502 328	512 912	2,11
TONGA	0	25	-	0	266	-
EAST TIMOR	25 650	26 725	4,19	9 709	37 230	283,46
UNITED STATES	1 767 489	1 996 792	12,97	16 143 434	16 689 755	3,38
CANADA	251 440	217 571	-13,47	2 646 173	2 486 704	-6,03
MEXICO	336 972	263 642	-21,76	3 266 019	3 119 375	-4,49
GUATEMALA	9 359	4 354	-53,48	213 506	77 555	-63,68
HONDURAS	4 894	28 153	475,26	49 075	382 134	678,67
NICARAGUA	7 806	3 076	-60,59	434 881	99 448	-77,13

TABEL 5. PERKEMBANGAN EKSPOR INDONESIA MENURUT KOMODITI DAN NEGARA TUJUAN
JANUARI-APRIL 2014 DAN 2015

KOMODITI / NEGARA TUJUAN	BERAT BERSIH (KG)		PERUB	NILAI FOB (US \$)		PERUB
	JAN-APR 2014	JAN-APR 2015	%	JAN-APR 2014	JAN-APR 2015	%
(1)	(2)	(3)	(4)	(5)	(6)	(7)
PANAMA	72 391	48 966	-32,36	948 800	574 038	-39,50
SURINAME	0	922	-	0	15 082	-
CHILE	137 220	76 269	-44,42	640 737	502 177	-21,63
ARGENTINA	47 325	19 472	-58,85	312 603	135 223	-56,74
BRAZIL	428 753	380 435	-11,27	3 485 604	2 919 266	-16,25
COLOMBIA	110 707	226 982	105,03	869 910	1 285 261	47,75
URUGUAY	670	14 261	2 028,51	6 054	68 941	1 038,77
PARAGUAY	0	22 911	-	0	152 407	-
ECUADOR	15 477	65 586	323,76	128 293	479 639	273,86
PERU	219 041	154 672	-29,39	1 164 199	988 108	-15,13
BELIZE	0	880	-	0	7 282	-
DOMINICAN REPUBLIC	27 424	61 801	125,35	356 436	717 406	101,27
EL SALVADOR	20 604	38 919	88,89	130 174	223 409	71,62
COSTA RICA	0	28	-	0	166	-
HAITI	31 177	0	-100,00	164 157	0	-100,00
DOMINICA	19 600	14 830	-24,34	206 759	155 816	-24,64
FRENCH POLYNESIA	2 206	857	-61,15	11 650	15 108	29,68
MARTINIQUE	20	200	900,00	5	403	7 960,00
NETHERLANDS ANTILLES	8	1 477	18 362,50	605	8 966	1 381,98
SAINT KITTS AND NEVIS	0	132	-	0	4 243	-
UNITED KINGDOM	315 510	181 919	-42,34	1 882 125	1 375 413	-26,92
NETHERLANDS	878 640	2 880 464	227,83	6 329 135	8 135 952	28,55
FRANCE	229 094	81 881	-64,26	1 849 240	712 026	-61,50
GERMANY, FED. REP. OF	1 635 914	1 170 949	-28,42	9 072 412	6 537 604	-27,94
AUSTRIA	569	386	-32,16	4 996	18 589	272,08
BELGIUM	1 720 803	2 000 347	16,24	6 921 358	7 184 213	3,80
SWITZERLAND	536	2 144	300,00	5 662	27 692	389,09
DENMARK	48 087	73 676	53,21	422 181	590 985	39,98
NORWAY	10 991	0	-100,00	78 536	0	-100,00
SWEDEN	4 417	53 427	1 109,58	48 246	225 485	367,37
FINLAND	50 666	5 899	-88,36	409 237	46 828	-88,56
ITALY	3 595 205	2 579 217	-28,26	16 319 161	10 143 794	-37,84
SPAIN	751 636	858 415	14,21	4 934 047	4 671 167	-5,33
PORTUGAL	277 451	506 031	82,39	1 063 089	2 054 928	93,30
GREECE	92 220	65 301	-29,19	648 238	509 616	-21,38
HUNGARY	32 697	50 973	55,90	322 333	610 120	89,28
POLAND	316 925	210 429	-33,60	3 145 132	2 106 264	-33,03
ROMANIA	1 337	4 505	236,95	15 729	33 501	112,99
BULGARIA	2 554	3 204	25,45	19 725	47 370	140,15
BELARUS	1 657	0	-100,00	15 723	0	-100,00
TAJIKISTAN	0	22 842	-	0	37 265	-
UKRAINE	13 930	11 280	-19,02	144 987	119 386	-17,66
UZBEKISTAN	0	13 630	-	0	71 795	-
LITHUANIA	2 173	449	-79,34	26 170	5 613	-78,55
LATVIA	0	49	-	0	3 767	-
ESTONIA	850	0	-100,00	1 250	0	-100,00
GEORGIA	3 720	0	-100,00	42 336	0	-100,00
CROATIA	987	821	-16,82	9 250	9 706	4,93
MALTA	0	3 630	-	0	24 909	-
SLOVAKIA	0	1 174	-	0	8 863	-
SLOVENIA	149 458	119 607	-19,97	779 718	476 425	-38,90
CZECH REPUBLIC	380 276	498 675	31,14	1 435 084	1 525 664	6,31
RUSSIA FEDERATION	71 291	73 153	2,61	703 722	624 302	-11,29
SERBIA	1	0	-100,00	44	0	-100,00
MONTENEGRO	0	23 063	-	0	130 276	-
-TEKSTIL LAINNYA	485 729 374	556 522 763	14,57	1 228 760 739	1 232 562 395	0,31
JAPAN	34 016 674	29 930 907	-12,01	123 343 375	102 937 274	-16,54
HONG KONG	3 851 896	4 490 971	16,59	17 457 850	19 141 807	9,65
KOREA, REPUBLIC OF	27 858 411	30 899 639	10,92	78 260 524	72 259 260	-7,67
TAIWAN	11 941 420	13 339 270	11,71	22 560 361	22 877 752	1,41
CHINA	52 274 640	72 530 657	38,75	127 786 997	156 036 876	22,11
MONGOLIA	0	5 880	-	0	89 800	-
MACAU	0	6 210	-	0	42 623	-
PAPUA NEW GUINEA	107 623	21 650	-79,88	341 643	48 711	-85,74
THAILAND	18 436 882	17 672 039	-4,15	44 160 223	37 609 325	-14,83
SINGAPORE	1 609 615	1 875 430	16,51	6 793 604	7 990 186	17,61
PHILIPPINES	4 766 750	4 744 553	-0,47	12 598 677	11 353 703	-9,88
MALAYSIA	6 388 557	8 475 563	32,67	16 586 602	20 453 344	23,31
MYANMAR	586 255	461 964	-21,20	1 848 441	1 477 619	-20,06
CAMBODIA	272 498	325 752	19,54	2 027 783	2 187 894	7,90
BRUNEI DARUSSALAM	45 492	62 072	36,45	133 020	161 983	21,77
LAO PEOPLE'S DEM. REP.	62 893	105 751	68,14	319 367	580 310	81,71
NEPAL	235 610	394 192	67,31	542 431	316 536	-41,64
VIET NAM	18 537 366	21 852 966	17,89	43 091 169	47 420 661	10,05
MALDIVES	1 680	8 145	384,82	23 769	73 771	210,37
INDIA	12 314 819	29 071 165	136,07	27 068 708	52 165 134	92,71

TABEL 5. PERKEMBANGAN EKSPOR INDONESIA MENURUT KOMODITI DAN NEGARA TUJUAN
JANUARI-APRIL 2014 DAN 2015

KOMODITI / NEGARA TUJUAN	BERAT BERSIH (KG)		PERUB	NILAI FOB (US \$)		PERUB
	JAN-APR 2014	JAN-APR 2015	%	JAN-APR 2014	JAN-APR 2015	%
(1)	(2)	(3)	(4)	(5)	(6)	(7)
PAKISTAN	20 526 304	25 002 330	21,81	42 917 492	47 165 655	9,90
BANGLADESH	17 516 424	27 935 549	59,48	40 599 059	49 914 003	22,94
SRI LANKA	1 000 072	1 365 628	36,55	4 893 350	5 467 655	11,74
IRAQ	41 932	69 797	66,45	125 580	196 074	56,13
IRAN (ISLAMIC REPUBLIC OF)	2 372 541	1 838 753	-22,50	4 653 482	2 116 230	-54,52
SAUDI ARABIA	1 024 146	625 269	-38,95	3 892 816	2 475 048	-36,42
ISRAEL	4 043 258	2 148 501	-46,86	6 849 900	4 047 284	-40,91
KUWAIT	33 192	30 402	-8,41	290 249	284 043	-2,14
JORDAN	97 642	385 941	295,26	254 925	408 836	60,38
LEBANON	28 147	79 619	182,87	91 064	111 486	22,43
YEMEN	329 159	268 446	-18,44	1 700 186	1 456 792	-14,32
OMAN	20 335	37 568	84,75	63 648	84 125	32,17
SYRIA ARAB REPUBLIC	141 238	315 522	123,40	294 665	775 765	163,27
TURKEY	54 782 607	62 970 682	14,95	115 746 676	119 849 394	3,54
UNITED ARAB EMIRATES	1 171 086	3 165 925	170,34	11 624 618	13 702 739	17,88
QATAR	973	600	-38,34	5 395	9 916	83,80
BAHRAIN	830	0	-100,00	30 885	0	-100,00
CYPRUS	65 872	0	-100,00	156 447	0	-100,00
EGYPT	20 349 676	25 317 010	24,41	48 211 996	52 824 406	9,57
LIBYAN ARAB JAMAHIRIYA	52 327	2 400	-95,41	154 250	72 655	-52,90
MOROCCO	2 392 996	2 763 107	15,47	5 876 946	5 900 630	0,40
TUNISIA	295 679	237 848	-19,56	762 811	439 804	-42,34
ALGERIA	202 480	138 946	-31,38	785 900	522 712	-33,49
SUDAN	208 311	867	-99,58	583 567	4 114	-99,30
ETHIOPIA	297 200	624 523	110,14	958 247	1 992 955	107,98
TANZANIA, UNITED REP. OF	47 912	38 422	-19,81	76 008	64 968	-14,52
MADAGASCAR	54 108	4 400	-91,87	139 735	379	-99,73
SOMALIA	148 468	123 584	-16,76	1 765 971	1 235 693	-30,03
KENYA	737 783	1 197 511	62,31	2 531 118	3 585 938	41,67
REUNION	1 566	1 171	-25,22	6 637	5 371	-19,07
MOZAMBIQUE	231	180	-22,08	15	3 918	26 020,00
BOTSWANA	10 800	0	-100,00	22 499	0	-100,00
TOGO	1 367	15 704	1 048,79	1 171	7 865	571,65
GHANA	35 421	0	-100,00	107 992	0	-100,00
GUINEA	32	0	-100,00	720	0	-100,00
ANGOLA	10 723	12 768	19,07	27 609	27 954	1,25
CONGO	1 234	492	-60,13	1 057	1 598	51,18
CAMEROON	145 583	719	-99,51	280 126	2 451	-99,13
NIGERIA	160 667	13 639	-91,51	352 666	246 710	-30,04
GABON	4 290	2 488	-42,00	1 160	1 508	30,00
COTE D'IVOIRE	202 555	86 482	-57,30	549 220	244 602	-55,46
SENEGAL	113 645	141 956	24,91	378 964	431 190	13,78
MAURITANIA	25 388	74 418	193,12	47 122	114 401	142,78
MALI	11	0	-100,00	44	0	-100,00
GAMBIA	13 448	138	-98,97	45 667	625	-98,63
SEYCHELLES	1 758	756	-57,00	18 441	5 616	-69,55
UGANDA	44	21	-52,27	79	5	-93,67
NIGER	14 566	0	-100,00	134 147	0	-100,00
DJIBOUTI	266 360	399 100	49,83	622 724	688 795	10,61
SWAZILAND	30 279	30 558	0,92	63 149	65 373	3,52
SOUTH AFRICA	1 266 066	1 822 605	43,96	3 189 835	4 909 070	53,90
ZIMBABWE	8 048	0	-100,00	18 028	0	-100,00
MAURITIUS	911 824	867 983	-4,81	2 332 924	2 026 691	-13,13
MAYOTTE	404	0	-100,00	4 983	0	-100,00
DEMOCRATIC REP. OF THE CONGO	72 146	18 379	-74,53	177 361	35 893	-79,76
AUSTRALIA	4 999 527	4 844 567	-3,10	14 497 648	13 621 426	-6,04
NEW ZEALAND	895 126	674 277	-24,67	2 023 124	1 933 036	-4,45
GUAM	575	275	-52,17	2 002	1 604	-19,88
PALAU	2 141	886	-58,62	4 077	1 411	-65,39
NEW CALEDONIA	1 568	5 722	264,92	29 458	52 414	77,93
NORTHERN MARIANA ISLANDS	2 273	393	-82,71	4 097	1 613	-60,63
VANUATU	3 130	462	-85,24	7 106	13 481	89,71
WALLIS AND FUTUNA ISLANDS	1 800	463	-74,28	10 910	3 454	-68,34
COOK ISLANDS	2 493	3 735	49,82	20 925	30 154	44,11
FIJI	10 840	6 195	-42,85	46 487	10 050	-78,38
KIRIBATI	450	1 630	262,22	1 350	1 650	22,22
SAMOA	3 193	0	-100,00	1 627	0	-100,00
TONGA	0	160	-	0	649	-
EAST TIMOR	172 736	368 103	113,10	255 885	149 479	-41,58
UNITED STATES	26 342 936	29 796 626	13,11	70 698 613	67 537 726	-4,47
CANADA	3 052 541	2 742 255	-10,16	7 695 388	5 743 165	-25,37
MEXICO	4 120 864	8 291 149	101,20	13 003 466	20 426 400	57,08
GUATEMALA	507 085	1 256 572	147,80	1 521 197	3 449 011	126,73
HONDURAS	10 525	165 411	1 471,60	43 902	425 853	870,01
NICARAGUA	3 712	18 538	399,41	31 334	46 021	46,87
PANAMA	35 853	458 834	1 179,76	84 794	984 261	1 060,77
CUBA	0	28 350	-	0	61 437	-

TABEL 5. PERKEMBANGAN EKSPOR INDONESIA MENURUT KOMODITI DAN NEGARA TUJUAN
JANUARI-APRIL 2014 DAN 2015

KOMODITI / NEGARA TUJUAN	BERAT BERSIH (KG)		PERUB	NILAI FOB (US \$)		PERUB
	JAN-APR 2014	JAN-APR 2015	%	JAN-APR 2014	JAN-APR 2015	%
(1)	(2)	(3)	(4)	(5)	(6)	(7)
SURINAME	36 919	50 455	36,66	68 480	116 221	69,72
CHILE	608 878	617 196	1,37	1 737 147	1 485 633	-14,48
VENEZUELA	189 449	1 017 312	436,98	673 211	3 262 976	384,69
ARGENTINA	4 059 744	4 005 026	-1,35	10 182 708	8 973 588	-11,87
BRAZIL	41 604 183	39 844 409	-4,23	97 794 524	83 036 834	-15,09
COLOMBIA	4 705 505	3 565 835	-24,22	13 290 208	6 385 796	-51,95
URUGUAY	167 258	166 345	-0,55	448 739	406 665	-9,38
PARAGUAY	10 087	52 430	419,78	38 625	176 231	356,26
ECUADOR	489 461	274 437	-43,93	1 345 016	670 368	-50,16
PERU	1 827 786	2 019 411	10,48	4 763 101	4 385 353	-7,93
GUYANA	12 286	25 225	105,31	43 089	58 310	35,32
TRINIDAD AND TOBAGO	16	0	-100,00	450	0	-100,00
BAHAMAS	4 000	11 386	184,65	37 985	111 073	192,41
JAMAICA	91 669	158 256	72,64	237 029	404 960	70,85
PUERTO RICO	17	5	-70,59	237	58	-75,53
DOMINICAN REPUBLIC	69 984	232 274	231,90	125 100	764 297	510,95
EL SALVADOR	161 084	39 294	-75,61	325 145	66 815	-79,45
COSTA RICA	4 974	20 730	316,77	25 027	33 297	33,04
HAITI	15	0	-100,00	166	0	-100,00
ANTIGUA AND BARBUDA	48	55	14,58	746	1 317	76,54
BERMUDA	200	20	-90,00	132	159	20,45
CAPE VERDE	0	222	-	0	897	-
CAYMAN ISLANDS	30	285	850,00	221	1 006	355,20
FRENCH GUIANA	0	320	-	0	3 842	-
FRENCH POLYNESIA	4 313	7 827	81,47	29 583	79 281	168,00
MARTINIQUE	4 047	2 595	-35,88	7 297	14 891	104,07
NETHERLANDS ANTILLES	655	14 546	2 120,76	2 593	33 280	1 183,46
SAINT LUCIA	85	300	252,94	1 106	8 723	688,70
TURKS AND CAICOS ISLANDS	99	275	177,78	6 840	2 363	-65,45
GUADELOUPE	10 683	4 546	-57,45	53 553	31 181	-41,78
SAINT KITTS AND NEVIS	1 869	195	-89,57	12 228	4 213	-65,55
VIRGIN ISLANDS (BRITISH)	136	0	-100,00	552	0	-100,00
U.S. VIRGIN ISLANDS	85	0	-100,00	800	0	-100,00
UNITED KINGDOM	7 309 364	6 209 664	-15,05	13 353 229	12 450 303	-6,76
NETHERLANDS	3 808 208	2 871 931	-24,59	8 057 324	5 524 348	-31,44
FRANCE	1 304 736	761 561	-41,63	3 126 975	1 808 642	-42,16
GERMANY, FED. REP. OF	9 111 021	9 244 202	1,46	25 479 371	20 754 644	-18,54
AUSTRIA	11 480	9 644	-15,99	118 951	65 256	-45,14
BELGIUM	10 675 740	9 832 364	-7,90	22 730 936	19 144 324	-15,78
SWITZERLAND	59 030	99 143	67,95	630 279	1 144 995	81,66
LUXEMBOURG	0	812	-	0	17 034	-
DENMARK	202 350	98 424	-51,36	930 338	300 197	-67,73
NORWAY	73 634	111 732	51,74	748 454	1 026 375	37,13
SWEDEN	287 764	267 562	-7,02	2 031 494	1 946 128	-4,20
FINLAND	542 781	70 334	-87,04	858 792	539 293	-37,20
IRELAND	145 203	134 948	-7,06	352 814	313 568	-11,12
ITALY	12 344 529	10 816 035	-12,38	28 683 156	22 386 181	-21,95
SPAIN	6 795 589	5 869 514	-13,63	16 294 465	12 116 360	-25,64
PORTUGAL	5 746 031	5 547 945	-3,45	16 065 670	12 597 240	-21,59
GREECE	497 651	352 510	-29,17	1 776 396	1 248 045	-29,74
HUNGARY	447 658	452 681	1,12	1 383 508	1 472 176	6,41
POLAND	2 072 398	1 817 661	-12,29	4 793 366	3 641 643	-24,03
ROMANIA	760 783	658 634	-13,43	2 172 407	3 583 204	64,94
BULGARIA	535 627	444 196	-17,07	1 017 101	650 917	-36,00
ALBANIA	36 964	0	-100,00	48 053	0	-100,00
AZERBAIJAN	275	0	-100,00	50	0	-100,00
KYRGYZSTAN	14 725	14 725	0,00	52 250	54 625	4,55
UKRAINE	20 090	26 542	32,12	75 802	216 236	185,26
UZBEKISTAN	14 725	58 900	300,00	55 575	214 700	286,32
LITHUANIA	414 123	572 743	38,30	962 709	1 104 510	14,73
LATVIA	445 288	539 143	21,08	691 688	712 844	3,06
ESTONIA	204 988	104 753	-48,90	332 865	163 355	-50,92
GEORGIA	78	5	-93,59	561	39	-93,05
CROATIA	9 972	10 262	2,91	22 093	38 157	72,71
MALTA	0	9 612	-	0	19 838	-
SLOVAKIA	654	223	-65,90	12 320	2 663	-78,38
SLOVENIA	402 274	165 916	-58,76	946 272	345 910	-63,44
CZECH REPUBLIC	136 014	156 737	15,24	354 521	281 797	-20,51
RUSSIA FEDERATION	2 472 459	1 942 002	-21,45	4 000 056	2 903 723	-27,41
SERBIA	0	85	-	0	50	-
MONTENEGRO	0	320	-	0	5 648	-
-BARANG DARI KARET	212 256 239	201 284 250	-5,17	780 448 652	711 314 130	-8,86
JAPAN	20 701 046	17 651 322	-14,73	86 144 799	72 868 805	-15,41
HONG KONG	448 553	545 678	21,65	4 981 763	5 019 581	0,76
KOREA, REPUBLIC OF	2 054 869	1 192 723	-41,96	6 725 899	6 169 361	-8,27
TAIWAN	2 248 050	1 822 185	-18,94	9 669 598	8 130 871	-15,91

TABEL 5. PERKEMBANGAN EKSPOR INDONESIA MENURUT KOMODITI DAN NEGARA TUJUAN
JANUARI-APRIL 2014 DAN 2015

KOMODITI / NEGARA TUJUAN	BERAT BERSIH (KG)		PERUB	NILAI FOB (US \$)		PERUB
	JAN-APR 2014	JAN-APR 2015	%	JAN-APR 2014	JAN-APR 2015	%
(1)	(2)	(3)	(4)	(5)	(6)	(7)
CHINA	22 792 728	13 932 986	-38,87	51 290 944	25 805 004	-49,69
MONGOLIA	33 161	7 361	-77,80	110 456	20 725	-81,24
PAPUA NEW GUINEA	464 546	516 761	11,24	1 444 439	2 515 749	74,17
THAILAND	2 351 660	3 426 758	45,72	12 079 896	15 102 845	25,02
SINGAPORE	11 564 300	3 070 827	-73,45	32 783 123	15 270 124	-53,42
PHILIPPINES	6 568 598	7 216 054	9,86	19 538 760	21 621 192	10,66
MALAYSIA	7 509 216	9 197 992	22,49	24 051 826	28 129 984	16,96
MYANMAR	489 928	351 503	-28,25	1 915 519	1 116 385	-41,72
CAMBODIA	213 724	167 233	-21,75	1 128 658	939 366	-16,77
BRUNEI DARUSSALAM	165 973	137 327	-17,26	647 998	532 110	-17,88
LAO PEOPLE'S DEM. REP.	37 589	10 345	-72,48	139 188	31 955	-77,04
NEPAL	15 169	36 107	138,03	45 430	103 769	128,42
VIET NAM	1 264 836	3 119 274	146,61	4 908 706	9 564 302	94,84
MALDIVES	10 930	18 501	69,27	20 592	52 353	154,24
INDIA	1 362 734	1 136 254	-16,62	5 599 679	4 561 597	-18,54
PAKISTAN	725 165	960 649	32,47	1 929 515	2 769 487	43,53
BANGLADESH	744 356	494 181	-33,61	2 558 778	1 597 257	-37,58
SRI LANKA	407 073	562 370	38,15	1 430 414	1 819 627	27,21
AFGHANISTAN	57 212	68 884	20,40	227 352	222 546	-2,11
IRAQ	394 204	358 213	-9,13	1 299 089	1 037 825	-20,11
IRAN (ISLAMIC REPUBLIC OF)	905 422	726 942	-19,71	3 319 899	2 707 413	-18,45
SAUDI ARABIA	8 663 320	6 674 773	-22,95	32 777 189	21 470 933	-34,49
ISRAEL	443 480	564 432	27,27	1 645 168	1 911 070	16,16
KUWAIT	305 993	137 907	-54,93	1 149 524	421 338	-63,35
JORDAN	808 227	975 191	20,66	2 876 817	3 104 148	7,90
LEBANON	539 997	568 954	5,36	2 039 460	1 801 780	-11,65
YEMEN	1 258 391	730 246	-41,97	4 774 413	2 386 905	-50,01
OMAN	194 170	216 329	11,41	701 244	673 684	-3,93
SYRIA ARAB REPUBLIC	260 174	208 031	-20,04	598 638	611 809	2,20
TURKEY	1 429 667	2 569 546	79,73	5 043 807	8 221 163	63,00
UNITED ARAB EMIRATES	8 443 477	4 475 805	-46,99	29 040 352	13 783 522	-52,54
QATAR	128 806	188 779	46,56	589 144	693 449	17,70
BAHRAIN	39 948	54 927	37,50	170 194	227 960	33,94
CYPRUS	34 386	21 470	-37,56	177 611	76 568	-56,89
EGYPT	3 943 518	2 303 865	-41,58	12 993 329	6 841 472	-47,35
LIBYAN ARAB JAMAHIRIYA	1 044 214	296 242	-71,63	3 853 863	991 588	-74,27
MOROCCO	66 608	237 370	256,37	361 575	864 504	139,09
TUNISIA	79 541	67 080	-15,67	283 561	234 319	-17,37
ALGERIA	143 480	294 921	105,55	480 628	899 128	87,07
SUDAN	262 949	141 394	-46,23	1 007 106	422 382	-58,06
NAMIBIA	10 008	0	-100,00	48 227	0	-100,00
ETHIOPIA	24 853	41 781	68,11	131 133	152 694	16,44
TANZANIA, UNITED REP. OF	11 059	26 279	137,63	40 168	78 425	95,24
MADAGASCAR	6 460	0	-100,00	22 623	0	-100,00
KENYA	187 719	118 270	-37,00	686 156	399 196	-41,82
REUNION	20 670	121	-99,41	88 942	1 662	-98,13
MOZAMBIQUE	4 998	2	-99,96	17 300	4	-99,98
TOGO	13 250	30 696	131,67	41 620	62 006	48,98
GHANA	172 856	87 960	-49,11	480 513	258 426	-46,22
LIBERIA	0	27 973	-	0	97 292	-
GUINEA	0	26 093	-	0	84 559	-
ANGOLA	111 390	12 194	-89,05	469 373	43 691	-90,69
CONGO	4 979	10 992	120,77	16 591	36 057	117,33
CAMEROON	5 351	14 145	164,34	17 570	43 010	144,79
NIGERIA	986 473	363 881	-63,11	3 403 636	1 184 728	-65,19
SIERRA LEONE	0	37 108	-	0	117 835	-
GABON	14 608	23 695	62,21	77 943	72 360	-7,16
COTE D'IVOIRE	32 304	44 434	37,55	118 582	141 562	19,38
SENEGAL	35 622	34 226	-3,92	111 197	107 341	-3,47
MAURITANIA	11	8 561	77 727,27	39	30 369	77 769,23
BENIN	35 000	36 858	5,31	131 950	117 527	-10,93
GAMBIA	10 509	0	-100,00	42 861	0	-100,00
SEYCHELLES	2 121	302	-85,76	12 473	686	-94,50
UGANDA	11 292	32 498	187,80	41 517	115 048	177,11
NIGER	33 251	0	-100,00	103 777	0	-100,00
CHAD	2 808	0	-100,00	8 874	0	-100,00
DJIBOUTI	0	35 632	-	0	117 984	-
SAO TOME AND PRINCIPE	2 967	3 122	5,22	10 535	9 643	-8,47
SOUTH AFRICA	1 061 627	1 229 731	15,83	3 555 908	3 714 845	4,47
ZIMBABWE	16 812	8 332	-50,44	86 278	35 258	-59,13
COMOROS	0	420	-	0	1 539	-
MAURITIUS	98 713	56 170	-43,10	356 103	168 387	-52,71
MAYOTTE	0	13	-	0	104	-
DEMOCRATIC REP. OF THE CONGO	35 667	3 583	-89,95	128 860	10 540	-91,82
AUSTRALIA	7 276 386	9 910 834	36,21	27 156 810	33 606 751	23,75
NEW ZEALAND	2 269 917	1 919 336	-15,44	8 073 215	6 382 542	-20,94
GUAM	11	0	-100,00	116	0	-100,00

TABEL 5. PERKEMBANGAN EKSPOR INDONESIA MENURUT KOMODITI DAN NEGARA TUJUAN
JANUARI-APRIL 2014 DAN 2015

KOMODITI / NEGARA TUJUAN	BERAT BERSIH (KG)		PERUB	NILAI FOB (US \$)		PERUB
	JAN-APR 2014	JAN-APR 2015	%	JAN-APR 2014	JAN-APR 2015	%
(1)	(2)	(3)	(4)	(5)	(6)	(7)
PALAU	15	15	0,00	66	175	165,15
NEW CALEDONIA	17 295	26 091	50,86	73 646	107 939	46,56
VANUATU	4 121	3 237	-21,45	15 343	9 882	-35,59
COOK ISLANDS	396	0	-100,00	3 858	0	-100,00
FIJI	59 763	47 089	-21,21	216 640	151 589	-30,03
KIRIBATI	90	63	-30,00	330	52	-84,24
SAMOA	7 878	5 736	-27,19	37 884	24 013	-36,61
EAST TIMOR	457 344	435 297	-4,82	1 168 007	906 600	-22,38
UNITED STATES	51 542 902	64 852 946	25,82	201 052 505	232 951 904	15,87
CANADA	2 207 806	2 008 802	-9,01	9 454 168	8 262 287	-12,61
MEXICO	1 740 633	2 003 800	15,12	5 917 501	6 377 427	7,77
GUATEMALA	79 284	145 310	83,28	232 139	453 772	95,47
HONDURAS	87 932	9 519	-89,17	293 661	36 703	-87,50
NICARAGUA	0	59 350	-	0	226 964	-
PANAMA	21 355	153 293	617,83	107 395	473 982	341,34
SURINAME	22 785	39 108	71,64	95 453	134 448	40,85
CHILE	122 009	340 563	179,13	337 188	871 589	158,49
VENEZUELA	25 251	30 046	18,99	66 164	81 955	23,87
ARGENTINA	391 941	238 611	-39,12	1 330 348	907 684	-31,77
BRAZIL	3 687 107	1 652 544	-55,18	12 009 254	5 800 621	-51,70
COLOMBIA	540 002	777 338	43,95	1 483 069	3 051 113	105,73
BOLIVIA	96 100	19 679	-79,52	282 043	99 845	-64,60
URUGUAY	22 351	77 475	246,63	76 690	281 200	266,67
PARAGUAY	183 128	240 967	31,58	655 234	888 233	35,56
ECUADOR	62 668	184 768	194,84	256 390	695 975	171,45
PERU	134 429	235 847	75,44	1 190 422	704 036	-40,86
GUYANA	3 931	0	-100,00	11 429	0	-100,00
TRINIDAD AND TOBAGO	18 186	32 011	76,02	50 258	122 422	143,59
JAMAICA	10 388	8 883	-14,49	39 436	31 800	-19,36
PUERTO RICO	143 213	552 933	286,09	519 317	1 799 978	246,60
BELIZE	9 160	28 638	212,64	34 962	107 610	207,79
DOMINICAN REPUBLIC	60 629	113 431	87,09	232 830	371 760	59,67
EL SALVADOR	103 358	76 686	-25,81	438 177	289 726	-33,88
COSTA RICA	82 370	121 740	47,80	307 580	419 599	36,42
HAITI	18 626	49 171	163,99	75 683	168 384	122,49
BARBADOS	20 375	18 309	-10,14	74 348	67 792	-8,82
BERMUDA	0	4 121	-	0	13 437	-
FRENCH POLYNESIA	0	41	-	0	285	-
GRENADA	0	19 259	-	0	65 418	-
MARTINIQUE	22	11 823	53 640,91	63	38 003	60 222,22
NETHERLANDS ANTILLES	1	9 309	930 800,00	77	25 242	32 681,82
TURKS AND CAICOS ISLANDS	41	0	-100,00	2 850	0	-100,00
GUADELOUPE	9 785	4	-99,96	45 453	135	-99,70
UNITED KINGDOM	3 672 407	3 674 419	0,05	15 843 632	12 761 104	-19,46
NETHERLANDS	4 388 511	3 473 998	-20,84	18 827 997	13 186 595	-29,96
FRANCE	1 118 254	1 433 966	28,23	4 390 987	5 130 216	16,84
GERMANY, FED. REP. OF	6 128 201	5 899 545	-3,73	39 944 656	34 109 094	-14,61
AUSTRIA	4 816	3 235	-32,83	3 307	11 299	241,67
BELGIUM	2 853 866	2 593 652	-9,12	11 120 241	8 985 494	-19,20
SWITZERLAND	20 114	16	-99,92	72 278	72	-99,90
LUXEMBOURG	302 852	0	-100,00	1 167 896	0	-100,00
DENMARK	212 460	146 259	-31,16	658 088	409 517	-37,77
NORWAY	110 817	107 075	-3,38	462 804	348 347	-24,73
SWEDEN	454 787	651 533	43,26	1 729 925	2 093 753	21,03
FINLAND	67 680	287 771	325,19	279 958	905 044	223,28
IRELAND	36 802	48 927	32,95	109 744	115 149	4,93
ITALY	2 692 196	2 674 192	-0,67	11 044 219	9 822 858	-11,06
SPAIN	584 800	665 593	13,82	2 654 607	2 493 943	-6,05
PORTUGAL	372 141	596 939	60,41	1 671 953	2 550 728	52,56
ICELAND	9 196	11 473	24,76	46 464	38 969	-16,13
GREECE	195 375	463 277	137,12	788 298	1 834 957	132,77
HUNGARY	158	97	-38,61	2 504	2 445	-2,36
POLAND	836 204	1 383 391	65,44	3 359 242	5 289 499	57,46
ROMANIA	6 973	49 134	604,63	35 961	164 421	357,22
BULGARIA	61 565	52 160	-15,28	270 470	220 048	-18,64
ALBANIA	48 437	11 818	-75,60	160 216	48 188	-69,92
ARMENIA	12 530	2 800	-77,65	42 922	8 918	-79,22
AZERBAIJAN	0	14 012	-	0	42 352	-
BELARUS	9 093	0	-100,00	42 772	0	-100,00
KAZAKHSTAN	102 527	0	-100,00	424 544	0	-100,00
MOLDOVA, REPUBLIC OF	0	11 303	-	0	38 227	-
TURKMENISTAN	32 839	418	-98,73	111 459	8 237	-92,61
UKRAINE	136 004	11 246	-91,73	494 011	36 042	-92,70
LITHUANIA	83 159	47 807	-42,51	398 038	239 757	-39,77
LATVIA	265 105	206 782	-22,00	901 986	620 783	-31,18
ESTONIA	120 840	160 123	32,51	397 205	534 881	34,66
GEORGIA	151 817	83 855	-44,77	563 641	257 974	-54,23

TABEL 5. PERKEMBANGAN EKSPOR INDONESIA MENURUT KOMODITI DAN NEGARA TUJUAN
JANUARI-APRIL 2014 DAN 2015

KOMODITI / NEGARA TUJUAN	BERAT BERSIH (KG)		PERUB	NILAI FOB (US \$)		PERUB
	JAN-APR 2014	JAN-APR 2015	%	JAN-APR 2014	JAN-APR 2015	%
(1)	(2)	(3)	(4)	(5)	(6)	(7)
CROATIA	47 230	24 936	-47,20	214 274	117 331	-45,24
SLOVENIA	119 125	114 205	-4,13	532 694	387 065	-27,34
CZECH REPUBLIC	46 282	37 997	-17,90	493 799	527 444	6,81
REP. OF MACEDONIA	24 152	0	-100,00	99 832	0	-100,00
RUSSIA FEDERATION	811 172	86 495	-89,34	2 861 297	350 733	-87,74
SERBIA	2	2	0,00	37	23	-37,84
MONTENEGRO	0	19 012	-	0	61 018	-
-SHEET	19 803 567	26 396 658	33,29	45 776 997	43 065 595	-5,92
JAPAN	2 244 536	1 592 622	-29,04	5 406 131	2 666 758	-50,67
HONG KONG	0	91 530	-	0	146 448	-
KOREA, REPUBLIC OF	121 600	40 960	-66,32	276 528	73 626	-73,37
TAIWAN	1 102 068	1 556 010	41,19	2 274 533	2 518 967	10,75
CHINA	1 867 020	1 620 848	-13,19	4 310 926	2 642 703	-38,70
SINGAPORE	671 252	2 088 932	211,20	1 516 250	3 444 839	127,19
PHILIPPINES	20 160	20 160	0,00	53 021	35 280	-33,46
MALAYSIA	141 135	139 520	-1,14	304 144	208 692	-31,38
INDIA	4 672 284	5 716 818	22,36	10 578 296	9 462 375	-10,55
PAKISTAN	1 020 744	1 854 486	81,68	2 168 425	2 656 905	22,53
SRI LANKA	779 520	512 706	-34,23	1 859 064	849 422	-54,31
IRAN (ISLAMIC REPUBLIC OF)	100 800	1 915 200	1 800,00	234 864	2 788 725	1 087,38
ISRAEL	241 920	80 640	-66,67	624 153	141 120	-77,39
TURKEY	800 640	1 208 640	50,96	1 857 043	2 080 207	12,02
UNITED ARAB EMIRATES	0	18 306	-	0	32 493	-
SOUTH AFRICA	76 800	376 320	390,00	185 376	606 144	226,98
AUSTRALIA	141 122	100 800	-28,57	300 581	146 270	-51,34
UNITED STATES	1 979 502	3 096 118	56,41	4 638 055	5 099 540	9,95
CANADA	0	80 640	-	0	124 387	-
MEXICO	20 160	40 320	100,00	45 360	66 326	46,22
CHILE	40 320	0	-100,00	100 396	0	-100,00
ARGENTINA	56 772	56 772	0,00	137 109	96 953	-29,29
BRAZIL	342 720	191 520	-44,12	783 316	327 298	-58,22
NETHERLANDS	262 440	222 120	-15,36	635 659	386 530	-39,19
FRANCE	60 480	569 340	841,37	162 187	938 722	478,79
GERMANY, FED. REP. OF	740 960	698 560	-5,72	1 837 039	1 251 311	-31,88
BELGIUM	673 920	846 720	25,64	1 618 992	1 519 796	-6,13
LUXEMBOURG	249 600	153 600	-38,46	651 264	257 904	-60,40
ITALY	81 360	691 560	750,00	177 710	1 137 087	539,86
SPAIN	81 360	122 040	50,00	182 043	199 128	9,39
POLAND	160 320	60 480	-62,28	392 803	103 622	-73,62
LITHUANIA	0	201 366	-	0	321 453	-
ESTONIA	61 740	58 560	-5,15	202 406	97 637	-51,76
SLOVENIA	38 400	113 412	195,34	96 384	200 744	108,28
RUSSIA FEDERATION	951 912	259 032	-72,79	2 166 939	436 183	-79,87
-CRUMB RUBBER	899 376 101	814 658 064	-9,42	1 867 944 183	1 168 953 941	-37,42
JAPAN	127 592 680	154 252 158	20,89	265 975 635	222 888 366	-16,20
KOREA, REPUBLIC OF	48 928 320	58 248 960	19,05	102 201 746	84 355 224	-17,46
TAIWAN	9 999 360	8 737 664	-12,62	20 725 040	12 366 610	-40,33
CHINA	159 402 600	76 431 840	-52,05	335 817 601	109 296 891	-67,45
SINGAPORE	2 623 320	9 061 920	245,44	5 471 268	12 531 766	129,05
PHILIPPINES	3 124 800	3 626 000	16,04	6 424 134	5 229 835	-18,59
MALAYSIA	1 573 320	651 840	-58,57	3 194 009	886 278	-72,25
VIET NAM	645 120	1 391 040	115,63	1 380 992	2 013 194	45,78
INDIA	57 133 440	46 398 240	-18,79	117 230 464	66 932 012	-42,91
PAKISTAN	2 157 120	2 378 880	10,28	4 312 796	3 354 907	-22,21
SRI LANKA	604 800	1 370 880	126,67	1 191 084	1 989 438	67,03
IRAN (ISLAMIC REPUBLIC OF)	806 400	0	-100,00	1 805 115	0	-100,00
ISRAEL	3 487 680	2 056 320	-41,04	7 413 969	2 981 816	-59,78
TURKEY	27 221 880	18 808 860	-30,91	55 274 005	26 794 726	-51,52
UNITED ARAB EMIRATES	40 320	302 400	650,00	71 972	413 937	475,14
EGYPT	1 512 000	2 122 680	40,39	3 026 963	3 010 012	-0,56
KENYA	504 000	282 240	-44,00	1 094 113	431 927	-60,52
SOUTH AFRICA	9 092 160	7 660 800	-15,74	19 088 193	11 130 701	-41,69
AUSTRALIA	2 217 600	1 128 960	-49,09	4 539 747	1 657 253	-63,49
NAURU	0	68 040	-	0	100 464	-
UNITED STATES	200 619 031	205 614 842	2,49	417 065 469	294 150 024	-29,47
CANADA	26 008 080	23 101 680	-11,17	54 089 376	33 204 076	-38,61
MEXICO	7 745 920	7 852 320	1,37	15 807 478	11 211 500	-29,07
PANAMA	60 480	0	-100,00	111 570	0	-100,00
CHILE	141 120	403 200	185,71	317 514	582 889	83,58
VENEZUELA	835 380	0	-100,00	1 634 191	0	-100,00
ARGENTINA	10 376 100	8 985 060	-13,41	21 586 155	12 821 843	-40,60
BRAZIL	30 558 780	30 314 760	-0,80	62 972 516	43 541 010	-30,86
COLOMBIA	1 753 920	1 512 000	-13,79	3 810 284	2 141 933	-43,79
ECUADOR	604 800	685 440	13,33	1 279 392	965 622	-24,52
PERU	1 370 880	1 209 600	-11,76	2 892 286	1 742 923	-39,74

TABEL 5. PERKEMBANGAN EKSPOR INDONESIA MENURUT KOMODITI DAN NEGARA TUJUAN
JANUARI-APRIL 2014 DAN 2015

KOMODITI / NEGARA TUJUAN	BERAT BERSIH (KG)		PERUB	NILAI FOB (US \$)		PERUB
	JAN-APR 2014	JAN-APR 2015	%	JAN-APR 2014	JAN-APR 2015	%
(1)	(2)	(3)	(4)	(5)	(6)	(7)
DOMINICAN REPUBLIC	0	100 800	-	0	139 709	-
COSTA RICA	283 500	18 900	-93,33	662 586	26 024	-96,07
DOMINICA	181 440	181 440	0,00	371 220	255 760	-31,10
NORFOLK ISLANDS	221 760	0	-100,00	479 950	0	-100,00
UNITED KINGDOM	12 192 180	7 440 300	-38,97	25 013 519	10 631 246	-57,50
NETHERLANDS	15 990 380	9 169 860	-42,65	32 673 878	13 068 363	-60,00
FRANCE	21 266 325	15 457 680	-27,31	43 748 936	22 123 076	-49,43
GERMANY, FED. REP. OF	26 215 560	22 276 800	-15,02	53 717 619	31 721 104	-40,95
BELGIUM	21 470 400	21 878 640	1,90	43 835 729	31 348 983	-28,49
LUXEMBOURG	1 370 880	1 673 280	22,06	2 823 941	2 361 195	-16,39
SWEDEN	362 880	483 840	33,33	747 959	706 167	-5,59
FINLAND	3 669 120	2 923 200	-20,33	8 028 291	4 418 506	-44,96
IRELAND	45 360	136 080	200,00	86 607	193 060	122,92
ITALY	12 076 680	9 679 740	-19,85	24 818 629	13 848 835	-44,20
SPAIN	13 693 725	10 342 080	-24,48	27 881 961	14 840 868	-46,77
PORTUGAL	1 411 200	2 197 440	55,71	2 846 192	3 205 520	12,62
HUNGARY	100 800	0	-100,00	189 882	0	-100,00
POLAND	7 922 880	3 969 000	-49,90	16 448 091	5 682 703	-65,45
ROMANIA	8 154 720	5 128 200	-37,11	16 415 951	7 267 980	-55,73
BULGARIA	1 406 160	1 270 080	-9,68	2 883 028	1 782 620	-38,17
LITHUANIA	141 120	705 600	400,00	326 723	998 928	205,74
LATVIA	5 523 840	8 447 040	52,92	11 372 576	11 921 543	4,83
ESTONIA	120 960	120 960	0,00	286 663	163 187	-43,07
GEORGIA	161 280	0	-100,00	338 710	0	-100,00
SLOVENIA	1 975 680	10 281 600	420,41	4 225 237	14 824 111	250,85
RUSSIA FEDERATION	4 630 500	6 116 880	32,10	9 829 724	8 697 276	-11,52
SERBIA	45 360	0	-100,00	85 504	0	-100,00
-CREPE	9 210 260	12 236 640	32,86	20 079 222	18 943 889	-5,65
JAPAN	76 800	228 000	196,88	173 568	350 328	101,84
CHINA	40 320	120 960	200,00	77 711	189 629	144,02
SINGAPORE	0	161 280	-	0	268 532	-
TUNISIA	20 160	0	-100,00	43 404	0	-100,00
UNITED STATES	6 720 980	8 229 760	22,45	14 358 691	12 363 664	-13,89
CANADA	557 760	1 581 440	183,53	1 239 507	2 617 572	111,18
MEXICO	20 160	40 320	100,00	44 352	59 749	34,72
NETHERLANDS	0	100 800	-	0	154 089	-
FRANCE	60 480	0	-100,00	125 254	0	-100,00
GERMANY, FED. REP. OF	383 040	40 320	-89,47	833 171	57 355	-93,12
BELGIUM	100 800	100 800	0,00	217 527	142 380	-34,55
LUXEMBOURG	0	201 600	-	0	297 360	-
ITALY	1 068 480	1 330 560	24,53	2 594 751	2 276 145	-12,28
SPAIN	20 160	20 160	0,00	42 921	30 905	-28,00
GREECE	141 120	80 640	-42,86	328 365	136 181	-58,53
-BUNGKIL KELAPA	83 020 736	108 853 987	31,12	19 935 170	16 839 511	-15,53
JAPAN	322 000	161 000	-50,00	87 360	35 945	-58,85
HONG KONG	1 560	0	-100,00	7 030	0	-100,00
KOREA, REPUBLIC OF	62 158 225	69 929 844	12,50	14 969 130	10 471 733	-30,04
TAIWAN	173 845	0	-100,00	40 306	0	-100,00
CHINA	7 750 000	0	-100,00	1 802 500	0	-100,00
SINGAPORE	186 180	175 140	-5,93	44 956	38 838	-13,61
MALAYSIA	40 000	234 333	485,83	9 066	31 303	245,28
VIET NAM	0	5 500 000	-	0	863 500	-
INDIA	12 100 000	32 823 950	171,27	2 879 400	5 339 001	85,42
PAKISTAN	0	10 500	-	0	8 400	-
AUSTRALIA	281 800	15 000	-94,68	78 763	42 000	-46,68
NEW ZEALAND	2 001	0	-100,00	6 603	0	-100,00
EAST TIMOR	125	220	76,00	56	391	598,21
HUNGARY	5 000	4 000	-20,00	10 000	8 400	-16,00
-DEDAK/BEKATUL	199 259 480	114 492 630	-42,54	43 406 564	27 635 338	-36,33
JAPAN	18 792 840	1 235 850	-93,42	3 801 367	2 436 380	-35,91
HONG KONG	131 250	0	-100,00	34 319	0	-100,00
KOREA, REPUBLIC OF	83 265 000	54 355 100	-34,72	17 160 924	12 579 674	-26,70
TAIWAN	102 600	75 225	-26,68	17 195	14 089	-18,06
CHINA	12 411 610	31 325 430	152,39	3 063 657	6 929 557	126,19
PAPUA NEW GUINEA	0	25	-	0	272	-
PHILIPPINES	6 326 250	6 300 000	-0,41	1 415 749	1 291 500	-8,78
VIET NAM	78 121 300	20 937 000	-73,20	17 875 564	4 292 786	-75,99
INDIA	108 000	264 000	144,44	36 720	91 080	148,04
UNITED ARAB EMIRATES	330	0	-100,00	999	0	-100,00
EAST TIMOR	300	0	-100,00	70	0	-100,00
-LAINNYA	1 353 190 758	1 356 505 387	0,24	221 180 139	147 386 813	-33,36
JAPAN	33 166 054	22 938 520	-30,84	4 107 780	4 427 648	7,79
HONG KONG	2	0	-100,00	6	0	-100,00

TABEL 5. PERKEMBANGAN EKSPOR INDONESIA MENURUT KOMODITI DAN NEGARA TUJUAN
JANUARI-APRIL 2014 DAN 2015

KOMODITI / NEGARA TUJUAN	BERAT BERSIH (KG)		PERUB	NILAI FOB (US \$)		PERUB
	JAN-APR 2014	JAN-APR 2015	%	JAN-APR 2014	JAN-APR 2015	%
(1)	(2)	(3)	(4)	(5)	(6)	(7)
KOREA, REPUBLIC OF	156 426 253	173 166 743	10,70	27 184 047	17 508 233	-35,59
TAIWAN	824 440	1 999 700	142,55	550 271	1 922 460	249,37
CHINA	151 491 346	108 361 250	-28,47	23 474 309	10 537 395	-55,11
THAILAND	25 431 065	38 751 430	52,38	3 282 385	3 761 515	14,60
SINGAPORE	32 705 601	200 686	-99,39	3 277 470	45 383	-98,62
PHILIPPINES	12 455 000	72 000	-99,42	2 054 972	222 625	-89,17
MALAYSIA	3 003 638	448 476	-85,07	885 461	327 152	-63,05
CAMBODIA	45 000	3 111	-93,09	51 394	45 816	-10,85
BRUNEI DARUSSALAM	40 000	40 000	0,00	43 662	46 422	6,32
VIET NAM	64 132 783	62 934 686	-1,87	10 232 164	6 316 206	-38,27
INDIA	2 955 770	2 046 340	-30,77	1 562 663	1 397 837	-10,55
PAKISTAN	9 117 803	6 711 985	-26,39	2 561 692	2 200 196	-14,11
BANGLADESH	1 130 000	2 240 665	98,29	1 007 105	1 962 299	94,85
SRI LANKA	142 783	6 800	-95,24	143 928	3 788	-97,37
IRAN (ISLAMIC REPUBLIC OF)	271 000	456 000	68,27	279 566	432 033	54,54
SAUDI ARABIA	0	64 279 000	-	0	6 337 814	-
ISRAEL	0	16 000	-	0	13 280	-
KUWAIT	0	228	-	0	1 455	-
OMAN	18 950	0	-100,00	19 427	0	-100,00
TURKEY	17 195 850	15 685 000	-8,79	2 520 750	2 020 940	-19,83
UNITED ARAB EMIRATES	40 000	0	-100,00	46 744	0	-100,00
ETHIOPIA	36 260	0	-100,00	15 556	0	-100,00
MADAGASCAR	0	36 260	-	0	17 424	-
MOZAMBIQUE	181 300	0	-100,00	89 743	0	-100,00
GHANA	447 980	0	-100,00	452 135	0	-100,00
NIGERIA	100 000	63 154	-36,85	97 000	73 493	-24,23
DJIBOUTI	37 000	0	-100,00	15 244	0	-100,00
SOUTH AFRICA	18 000 000	0	-100,00	2 325 738	0	-100,00
AUSTRALIA	146 000	111 250	-23,80	376 011	330 033	-12,23
NEW ZEALAND	445 516 530	459 851 955	3,22	73 668 162	48 153 417	-34,63
NEW CALEDONIA	0	4 210 000	-	0	361 400	-
EAST TIMOR	1 010 952	1 298 200	28,41	104 079	140 500	34,99
UNITED STATES	485 940	18 680	-96,16	120 549	40 175	-66,67
CANADA	0	17 000	-	0	15 725	-
VENEZUELA	0	3 000	-	0	14 720	-
UNITED KINGDOM	5 250 000	0	-100,00	871 500	0	-100,00
NETHERLANDS	339 166 158	387 408 268	14,22	55 490 632	36 901 886	-33,50
FRANCE	10 036 000	180 000	-98,21	1 885 840	49 500	-97,38
GERMANY, FED. REP. OF	21 769 300	204 000	-99,06	1 950 551	176 460	-90,95
ITALY	0	2 000 000	-	0	900 000	-
GREECE	72 000	251 000	248,61	75 870	226 745	198,86
RUSSIA FEDERATION	342 000	494 000	44,44	355 733	454 838	27,86
-MINYAK ATSIRI LAINNYA	629 356	956 189	51,93	20 727 418	23 269 073	12,26
JAPAN	2 978	4 110	38,01	88 999	122 177	37,28
HONG KONG	745	776	4,16	14 865	9 483	-36,21
KOREA, REPUBLIC OF	3 225	8 454	162,14	49 081	155 538	216,90
TAIWAN	6 825	60	-99,12	133 124	5 400	-95,94
CHINA	3 739	9 281	148,22	199 355	497 360	149,48
THAILAND	303	2 200	626,07	6 728	39 600	488,59
SINGAPORE	206 646	470 153	127,52	5 805 542	2 335 924	-59,76
PHILIPPINES	2 165	0	-100,00	18 867	0	-100,00
MALAYSIA	90 295	20 225	-77,60	43 361	19 432	-55,19
MYANMAR	0	500	-	0	5 000	-
VIET NAM	925	44 815	4 744,86	21 461	121 305	465,23
MALDIVES	55	0	-100,00	1 863	0	-100,00
INDIA	48 670	83 433	71,43	1 044 480	2 393 696	129,18
PAKISTAN	706	110	-84,42	7 813	1 540	-80,29
BANGLADESH	2 000	0	-100,00	9 348	0	-100,00
SRI LANKA	600	0	-100,00	15 600	0	-100,00
SAUDI ARABIA	200	760	280,00	6 400	18 398	187,47
KUWAIT	0	50	-	0	2 995	-
TURKEY	0	19 440	-	0	303 838	-
UNITED ARAB EMIRATES	2 425	1 547	-36,21	152 475	67 130	-55,97
NIGERIA	3 591	0	-100,00	16 575	0	-100,00
SEYCHELLES	3	0	-100,00	5	0	-100,00
AUSTRALIA	1 114	2 236	100,72	53 964	130 344	141,54
NEW ZEALAND	50	50	0,00	1 175	1 175	0,00
EAST TIMOR	1 902	708	-62,78	438	473	7,99
UNITED STATES	121 851	124 692	2,33	7 087 879	7 882 689	11,21
CANADA	750	0	-100,00	31 000	0	-100,00
MEXICO	191	15 640	8 088,48	18 950	1 034 057	5 356,77
ARGENTINA	119	750	530,25	13 275	57 754	335,06
BRAZIL	4 640	8 260	78,02	160 766	507 236	215,51
COLOMBIA	0	2 520	-	0	180 639	-
UNITED KINGDOM	14 128	5 207	-63,14	650 044	268 145	-58,75
NETHERLANDS	37 284	13 805	-62,97	1 832 919	765 587	-58,23

TABEL 5. PERKEMBANGAN EKSPOR INDONESIA MENURUT KOMODITI DAN NEGARA TUJUAN
JANUARI-APRIL 2014 DAN 2015

KOMODITI / NEGARA TUJUAN	BERAT BERSIH (KG)		PERUB	NILAI FOB (US \$)		PERUB
	JAN-APR 2014	JAN-APR 2015	%	JAN-APR 2014	JAN-APR 2015	%
(1)	(2)	(3)	(4)	(5)	(6)	(7)
FRANCE	28 178	30 582	8,53	1 206 275	1 445 469	19,83
GERMANY, FED. REP. OF	16 950	16 865	-0,50	692 471	1 293 589	86,81
AUSTRIA	300	0	-100,00	23 802	0	-100,00
BELGIUM	0	25	-	0	915	-
SWITZERLAND	5 840	23 980	310,62	253 843	1 987 243	682,86
ITALY	25	2 880	11 420,00	236	46 233	19 490,25
SPAIN	19 915	41 350	107,63	1 064 202	1 536 024	44,34
GREECE	0	540	-	0	9 450	-
HUNGARY	0	185	-	0	23 235	-
RUSSIA FEDERATION	23	0	-100,00	237	0	-100,00
-WANGI-WANGIAN DARI MINYAK AT:	33 755 380	30 383 936	-9,99	176 426 055	167 505 915	-5,06
JAPAN	918 392	464 759	-49,39	4 489 513	2 264 179	-49,57
HONG KONG	524 360	456 225	-12,99	5 454 273	4 840 443	-11,25
KOREA, REPUBLIC OF	153 710	169 908	10,54	1 961 158	2 394 487	22,10
TAIWAN	1 496 399	1 199 265	-19,86	2 426 770	1 900 694	-21,68
CHINA	305 138	361 601	18,50	1 539 384	1 786 842	16,08
MONGOLIA	2 864	29	-98,99	14 140	960	-93,21
MACAU	0	2 211	-	0	3 603	-
PAPUA NEW GUINEA	123 495	108 322	-12,29	421 797	403 762	-4,28
THAILAND	4 735 199	3 818 033	-19,37	24 916 069	23 927 689	-3,97
SINGAPORE	1 610 108	1 755 482	9,03	45 985 526	37 285 904	-18,92
PHILIPPINES	4 903 786	5 291 361	7,90	19 052 518	19 977 792	4,86
MALAYSIA	6 539 350	3 896 660	-40,41	18 822 066	16 107 448	-14,42
MYANMAR	100 235	318 986	218,24	646 759	1 791 372	176,98
CAMBODIA	50 317	72 655	44,39	411 213	742 635	80,60
BRUNEI DARUSSALAM	280 467	332 326	18,49	1 022 387	1 380 129	34,99
LAO PEOPLE'S DEM. REP.	0	6 008	-	0	35 320	-
NEPAL	0	2	-	0	1 750	-
VIET NAM	833 245	1 065 726	27,90	6 969 966	8 488 803	21,79
MALDIVES	182 624	166 158	-9,02	569 927	515 369	-9,57
INDIA	684 410	342 854	-49,91	2 744 944	1 817 989	-33,77
PAKISTAN	478 745	467 562	-2,34	2 520 248	2 346 376	-6,90
BANGLADESH	103 451	153 896	48,76	487 746	792 465	62,47
SRI LANKA	121 100	104 775	-13,48	287 901	276 037	-4,12
AFGHANISTAN	59 567	235 117	294,71	94 440	356 842	277,85
IRAQ	0	35 453	-	0	118 589	-
IRAN (ISLAMIC REPUBLIC OF)	39 587	37 476	-5,33	230 068	225 185	-2,12
SAUDI ARABIA	224 324	409 076	82,36	669 424	1 154 288	72,43
ISRAEL	0	4 258	-	0	55 367	-
KUWAIT	3 326	12 086	263,38	42 482	28 477	-32,97
JORDAN	47 660	63 430	33,09	195 137	242 166	24,10
LEBANON	3 456	0	-100,00	11 939	0	-100,00
PALESTINA	0	8 220	-	0	42 391	-
YEMEN	283 397	229 381	-19,06	677 357	501 727	-25,93
OMAN	12 734	16 079	26,27	35 224	62 594	77,70
TURKEY	3 934	1 461	-62,86	95 801	30 841	-67,81
UNITED ARAB EMIRATES	3 944 545	4 127 191	4,63	12 759 661	12 850 663	0,71
QATAR	7 600	16 654	119,13	35 616	72 726	104,19
BAHRAIN	8 580	2 839	-66,91	37 928	14 264	-62,39
CYPRUS	1 558	0	-100,00	28 075	0	-100,00
EGYPT	9 825	4 284	-56,40	122 499	109 488	-10,62
LIBYAN ARAB JAMAHIRIYA	178 068	73 597	-58,67	727 363	344 922	-52,58
MOROCCO	8 434	4 903	-41,87	97 089	59 397	-38,82
TUNISIA	0	1 037	-	0	3 612	-
ALGERIA	11 612	14 558	25,37	34 983	44 638	27,60
SUDAN	8 160	8 026	-1,64	31 000	31 175	0,56
TANZANIA, UNITED REP. OF	199 775	167 554	-16,13	480 936	611 300	27,11
MADAGASCAR	254 801	54 488	-78,62	498 913	59 366	-88,10
SOMALIA	8 057	84 066	943,39	15 818	143 820	809,22
KENYA	877 851	821 379	-6,43	2 092 912	2 028 222	-3,09
REUNION	8	0	-100,00	145	0	-100,00
MOZAMBIQUE	0	14	-	0	27	-
EQUATORIAL GUINEA	0	5 262	-	0	19 301	-
TOGO	40 001	25 894	-35,27	67 452	81 414	20,70
GHANA	400 300	184 237	-53,98	1 230 082	583 614	-52,55
GUINEA	0	9 360	-	0	19 286	-
ANGOLA	107 878	15	-99,99	168 838	326	-99,81
CAMEROON	61 579	2 855	-95,36	86 147	7 663	-91,10
NIGERIA	325 127	297 928	-8,37	3 338 294	3 312 217	-0,78
SIERRA LEONE	896	366	-59,15	4 148	3 866	-6,80
GABON	0	26 096	-	0	85 892	-
COTE D'IVOIRE	5 059	96 852	1 814,45	28 839	235 306	715,93
SENEGAL	238 337	117 614	-50,65	320 960	151 740	-52,72
BENIN	14 025	3 862	-72,46	53 727	15 610	-70,95
GAMBIA	790	4 425	460,13	4 015	6 372	58,70
SEYCHELLES	204	6 618	3 144,12	304	12 736	4 089,47

TABEL 5. PERKEMBANGAN EKSPOR INDONESIA MENURUT KOMODITI DAN NEGARA TUJUAN
JANUARI-APRIL 2014 DAN 2015

KOMODITI / NEGARA TUJUAN	BERAT BERSIH (KG)		PERUB	NILAI FOB (US \$)		PERUB
	JAN-APR 2014	JAN-APR 2015	%	JAN-APR 2014	JAN-APR 2015	%
(1)	(2)	(3)	(4)	(5)	(6)	(7)
UGANDA	7 294	0	-100,00	18 632	0	-100,00
DJIBOUTI	180 628	256 884	42,22	310 614	440 554	41,83
SAO TOME AND PRINCIPE	7 596	0	-100,00	26 626	0	-100,00
SOUTH AFRICA	12 732	39 911	213,47	121 503	164 402	35,31
ZAMBIA	80	0	-100,00	2 152	0	-100,00
MALAWI	1 100	0	-100,00	9 025	0	-100,00
MAURITIUS	40 926	5 642	-86,21	127 448	15 867	-87,55
MAYOTTE	7 488	3 050	-59,27	24 308	8 178	-66,36
DEMOCRATIC REP. OF THE CONGO	121 180	93 158	-23,12	230 164	439 915	91,13
AUSTRALIA	394 756	80 528	-79,60	1 409 855	487 374	-65,43
NEW ZEALAND	47 335	7 059	-85,09	268 518	108 848	-59,46
MICRONESIA, FED. STATES OF	0	5 220	-	0	25 554	-
GUAM	233	152	-34,76	2 478	1 188	-52,06
PALAU	1 695	1 475	-12,98	9 490	2 769	-70,82
NAURU	915	0	-100,00	9 326	0	-100,00
NEW CALEDONIA	261	132	-49,43	438	244	-44,29
NORTHERN MARIANA ISLANDS	8 447	5 838	-30,89	46 788	41 956	-10,33
VANUATU	10 037	6 943	-30,83	61 926	33 770	-45,47
COOK ISLANDS	0	20	-	0	1 399	-
FIJI	31 814	55 963	75,91	144 622	223 098	54,26
KIRIBATI	5 010	17 397	247,25	24 198	58 036	139,84
SAMOA	11 772	4 110	-65,09	52 857	15 528	-70,62
SOLOMON ISLANDS	2 995	35 106	1 072,15	25 276	217 755	761,51
TONGA	4 057	738	-81,81	21 047	4 000	-80,99
TUVALU	0	300	-	0	1 669	-
EAST TIMOR	702 583	594 356	-15,40	1 186 989	1 071 885	-9,70
UNITED STATES	142 905	184 326	28,98	1 069 531	1 855 587	73,50
CANADA	1 311	5 819	343,86	11 745	18 856	60,54
MEXICO	46	23	-50,00	2 736	420	-84,65
GUATEMALA	5 000	0	-100,00	848	0	-100,00
SURINAME	0	1 880	-	0	6 678	-
ARGENTINA	47	981	1 987,23	717	56 487	7 778,24
BRAZIL	4 950	4 126	-16,65	187 438	225 727	20,43
COLOMBIA	5 825	793	-86,39	53 775	28 978	-46,11
PERU	0	22 940	-	0	127 691	-
JAMAICA	0	25 298	-	0	28 523	-
BELIZE	9 002	977	-89,15	28 206	3 395	-87,96
DOMINICAN REPUBLIC	20 175	0	-100,00	43 965	0	-100,00
HAITI	70 401	93 168	32,34	128 892	219 856	70,57
BARBADOS	1 267	4 202	231,65	2 733	9 760	257,12
CAPE VERDE	720	972	35,00	1 365	1 951	42,93
FRENCH POLYNESIA	798	140	-82,46	3 612	1 490	-58,75
MARTINIQUE	13	4	-69,23	83	21	-74,70
SAINT LUCIA	0	20	-	0	24	-
UNITED KINGDOM	89 989	45 205	-49,77	1 104 169	1 324 681	19,97
NETHERLANDS	82 690	140 276	69,64	684 454	524 878	-23,31
FRANCE	14 319	26 836	87,42	569 256	805 059	41,42
GERMANY, FED. REP. OF	25 073	35 504	41,60	1 427 557	2 063 722	44,56
BELGIUM	372	360	-3,23	3 347	5 759	72,06
SWITZERLAND	10 725	45 113	320,63	496 245	2 728 260	449,78
MONACO	0	1	-	0	5	-
DENMARK	117	0	-100,00	174	0	-100,00
NORWAY	179	0	-100,00	3 997	0	-100,00
SWEDEN	0	970	-	0	2 373	-
FINLAND	187	0	-100,00	948	0	-100,00
IRELAND	24	666 160	2 775 566,67	26	362 352	1 393 561,54
ITALY	2 123	73	-96,56	5 563	440	-92,09
SPAIN	100	35 627	35 527,00	148	140 557	94 870,95
PORTUGAL	205	50	-75,61	4 372	1 744	-60,11
GREECE	1	0	-100,00	4	0	-100,00
POLAND	17 564	6 544	-62,74	58 052	12 979	-77,64
KAZAKHSTAN	45 818	21 249	-53,62	154 738	82 380	-46,76
TURKMENISTAN	2 431	0	-100,00	13 563	0	-100,00
UKRAINE	32 275	20 457	-36,62	786 346	533 677	-32,13
UZBEKISTAN	123	2 376	1 831,71	1 030	16 046	1 457,86
GEORGIA	10	0	-100,00	63	0	-100,00
BOSNIA AND HERZEGOVINA	0	475	-	0	10 553	-
CZECH REPUBLIC	7	10	42,86	138	430	211,59
RUSSIA FEDERATION	29 204	8 184	-71,98	380 018	131 109	-65,50
ROTAN OLAHAN	41 405	97 898	136,44	69 110	245 257	254,88
JAPAN	3 000	0	-100,00	3 825	0	-100,00
HONG KONG	743	1 793	141,32	218	898	311,93
TAIWAN	0	11 250	-	0	51 007	-
CHINA	0	16 900	-	0	70 639	-
SINGAPORE	17 097	6 814	-60,15	12 925	3 538	-72,63
MALAYSIA	0	22 913	-	0	19 504	-

TABEL 5. PERKEMBANGAN EKSPOR INDONESIA MENURUT KOMODITI DAN NEGARA TUJUAN
JANUARI-APRIL 2014 DAN 2015

KOMODITI / NEGARA TUJUAN	BERAT BERSIH (KG)		PERUB	NILAI FOB (US \$)		PERUB
	JAN-APR 2014	JAN-APR 2015	%	JAN-APR 2014	JAN-APR 2015	%
(1)	(2)	(3)	(4)	(5)	(6)	(7)
VIET NAM	0	1 000	-	0	5 973	-
INDIA	0	160	-	0	16	-
SRI LANKA	5 283	14 861	181,30	18 492	52 330	182,99
ISRAEL	800	0	-100,00	486	0	-100,00
REUNION	120	0	-100,00	125	0	-100,00
AUSTRALIA	670	0	-100,00	2 699	0	-100,00
NEW ZEALAND	0	5 000	-	0	22 985	-
UNITED STATES	1 315	3 587	172,78	3 722	2 693	-27,65
ARUBA	0	1 475	-	0	4 191	-
CAYMAN ISLANDS	0	850	-	0	148	-
MARTINIQUE	220	0	-100,00	387	0	-100,00
UNITED KINGDOM	699	2 275	225,46	3 106	2 789	-10,21
NETHERLANDS	1 108	2 485	124,28	2 607	1 486	-43,00
FRANCE	35	3 975	11 257,14	101	5 475	5 320,79
GERMANY, FED. REP. OF	400	120	-70,00	3 243	192	-94,08
BELGIUM	6 000	1 362	-77,30	9 413	888	-90,57
DENMARK	200	0	-100,00	50	0	-100,00
FINLAND	700	0	-100,00	2 685	0	-100,00
ITALY	1 520	10	-99,34	603	25	-95,85
GREECE	400	0	-100,00	1 243	0	-100,00
SLOVENIA	310	0	-100,00	1 392	0	-100,00
RUSSIA FEDERATION	0	1 068	-	0	480	-
MONTENEGRO	785	0	-100,00	1 788	0	-100,00
-MINYAK KELAPA SAWIT	6 382 637 404	8 148 088 621	27,66	5 226 509 373	5 193 041 104	-0,64
JAPAN	23 945 306	27 306 388	14,04	19 617 640	18 131 587	-7,58
HONG KONG	44 642	199 098	345,99	49 744	170 198	242,15
KOREA, REPUBLIC OF	26 999 256	64 245 823	137,95	21 864 159	40 338 838	84,50
TAIWAN	144 892	406 620	180,64	133 946	303 014	126,22
CHINA	878 016 019	742 459 760	-15,44	704 353 773	472 370 376	-32,94
PAPUA NEW GUINEA	4 384 738	8 848 458	101,80	4 358 064	8 316 764	90,84
THAILAND	17 006 722	52 609 837	209,35	13 682 594	35 305 885	158,04
SINGAPORE	276 042 065	290 358 167	5,19	226 268 294	179 892 477	-20,50
PHILIPPINES	53 466 552	47 215 765	-11,69	47 995 900	33 815 342	-29,55
MALAYSIA	107 511 515	279 449 056	159,92	86 388 802	174 262 314	101,72
MYANMAR	104 379 253	170 558 529	63,40	90 007 344	115 165 095	27,95
CAMBODIA	382 200	315 000	-17,58	339 163	232 589	-31,42
BRUNEI DARUSSALAM	374 374	960 402	156,54	417 728	879 491	110,54
VIET NAM	23 376 330	10 109 537	-56,75	19 484 949	6 763 793	-65,29
MALDIVES	399 607	396 400	-0,80	444 743	361 980	-18,61
INDIA	1 286 310 566	1 830 949 711	42,34	1 051 943 650	1 122 088 191	6,67
PAKISTAN	392 437 999	567 297 019	44,56	320 992 032	352 751 098	9,89
BANGLADESH	202 208 419	416 240 480	105,85	162 427 892	261 712 261	61,13
SRI LANKA	6 286 569	23 665 223	276,44	5 187 066	15 896 408	206,46
AFGHANISTAN	13 151 642	9 369 245	-28,76	12 662 397	7 747 617	-38,81
IRAQ	299 286	393 660	31,53	271 157	290 565	7,16
IRAN (ISLAMIC REPUBLIC OF)	48 621 204	38 352 831	-21,12	39 674 021	26 322 295	-33,65
SAUDI ARABIA	84 825 498	136 263 208	60,64	68 758 689	92 051 389	33,88
ISRAEL	6 909 823	7 775 071	12,52	5 766 721	5 289 039	-8,28
JORDAN	4 512 109	1 885 376	-58,22	3 916 670	1 346 615	-65,62
LEBANON	189 000	273 000	44,44	160 125	185 115	15,61
YEMEN	17 308 896	26 633 657	53,87	16 806 475	20 131 267	19,78
OMAN	33 156 191	54 480 400	64,31	26 651 164	37 028 703	38,94
SYRIA ARAB REPUBLIC	478 979	1 599 615	233,96	446 500	1 100 022	146,37
TURKEY	82 675 149	31 258 758	-62,19	65 683 769	19 835 066	-69,80
UNITED ARAB EMIRATES	70 608 792	77 645 377	9,97	58 768 661	49 881 637	-15,12
EGYPT	243 626 219	451 395 217	85,28	201 064 589	291 938 378	45,20
LIBYAN ARAB JAMAHIRIYA	0	65 610	-	0	43 959	-
MOROCCO	4 000 000	2 484 000	-37,90	3 060 000	1 538 800	-49,71
TUNISIA	27 125 295	22 032 402	-18,78	21 658 218	14 604 541	-32,57
ALGERIA	16 149 826	57 961 806	258,90	12 235 646	36 706 323	199,99
SUDAN	228 130	4 378 619	1 819,35	228 188	2 873 624	1 159,32
ERITREA	1 179 807	0	-100,00	1 179 789	0	-100,00
NAMIBIA	16 647	0	-100,00	20 340	0	-100,00
ETHIOPIA	0	308 870	-	0	199 672	-
TANZANIA, UNITED REP. OF	22 473 175	144 868 863	544,63	20 477 966	95 388 759	365,81
MADAGASCAR	5 641 359	15 255 922	170,43	5 299 313	10 650 798	100,98
SOMALIA	7 659 999	2 377 962	-68,96	6 965 322	1 790 194	-74,30
KENYA	35 039 913	95 066 959	171,31	30 252 713	61 591 228	103,59
MOZAMBIQUE	17 436 901	48 264 041	176,79	14 317 628	31 561 123	120,44
EQUATORIAL GUINEA	613 638	1 157 364	88,61	647 023	1 061 105	64,00
TOGO	30 764 817	21 528 787	-30,02	26 496 448	14 261 184	-46,18
GHANA	32 877 310	38 775 553	17,94	27 788 327	26 429 998	-4,89
LIBERIA	2 207 107	7 946 644	260,05	2 090 022	5 623 001	169,04
GUINEA	14 935 774	13 787 427	-7,69	12 513 084	9 208 865	-26,41
ANGOLA	28 962 639	26 206 624	-9,52	28 701 191	22 016 832	-23,29
CONGO	2 157 379	4 390 189	103,50	2 090 737	3 492 955	67,07

TABEL 5. PERKEMBANGAN EKSPOR INDONESIA MENURUT KOMODITI DAN NEGARA TUJUAN
JANUARI-APRIL 2014 DAN 2015

KOMODITI / NEGARA TUJUAN	BERAT BERSIH (KG)		PERUB	NILAI FOB (US \$)		PERUB
	JAN-APR 2014	JAN-APR 2015	%	JAN-APR 2014	JAN-APR 2015	%
(1)	(2)	(3)	(4)	(5)	(6)	(7)
CAMEROON	3 704 422	7 115 398	92,08	3 432 107	4 861 222	41,64
NIGERIA	61 998 773	60 558 840	-2,32	50 177 269	39 490 281	-21,30
SIERRA LEONE	10 274 899	9 560 576	-6,95	9 550 749	7 390 099	-22,62
GABON	1 418 464	1 894 293	33,55	1 476 282	1 731 015	17,26
COTE D'IVOIRE	17 021 234	19 274 051	13,24	14 257 737	12 312 351	-13,64
SENEGAL	12 546 338	22 497 480	79,32	11 856 063	17 742 448	49,65
MAURITANIA	31 441 192	19 844 656	-36,88	29 265 561	14 844 886	-49,28
BENIN	42 637 345	36 305 468	-14,85	39 605 567	27 099 460	-31,58
BURKINA FASO	649 080	143 640	-77,87	595 561	112 757	-81,07
GUINEA BISSAU	302 846	955 633	215,55	296 872	790 938	166,42
GAMBIA	14 877 603	10 126 191	-31,94	13 805 020	7 976 332	-42,22
SEYCHELLES	19 067	0	-100,00	19 160	0	-100,00
UGANDA	790 020	0	-100,00	737 232	0	-100,00
NIGER	241 200	868 415	260,04	240 115	661 902	175,66
DJIBOUTI	82 850 872	106 007 294	27,95	79 887 295	82 231 791	2,93
SAO TOME AND PRINCIPE	206 555	18 360	-91,11	242 866	19 709	-91,88
SOUTH AFRICA	72 767 173	109 753 438	50,83	60 760 728	71 126 968	17,06
COMOROS	454 383	1 704 285	275,08	484 642	1 562 908	222,49
MAURITIUS	1 050 100	1 027 940	-2,11	934 272	701 484	-24,92
RWANDA	598 500	0	-100,00	565 882	0	-100,00
MAYOTTE	42 462	236 916	457,95	42 225	221 974	425,69
DEMOCRATIC REP. OF THE CONGO	4 558 140	5 447 100	19,50	4 187 183	3 285 665	-21,53
AUSTRALIA	24 093 920	0	-100,00	19 046 569	0	-100,00
NEW ZEALAND	21 000	0	-100,00	21 546	0	-100,00
MICRONESIA, FED. STATES OF	18 144	73 796	306,72	20 128	73 642	265,87
NAURU	18 070	19 010	5,20	18 850	17 756	-5,80
NORTHERN MARIANA ISLANDS	10 480	18 016	71,91	14 179	17 121	20,75
VANUATU	147 682	219 213	48,44	165 598	218 904	32,19
COOK ISLANDS	0	8 100	-	0	8 030	-
FIJI	17 705	0	-100,00	21 882	0	-100,00
KIRIBATI	52 346	88 333	68,75	61 933	90 563	46,23
SAMOA	507 537	704 304	38,77	568 729	706 284	24,19
SOLOMON ISLANDS	423 043	670 135	58,41	481 249	674 841	40,23
TONGA	70 233	184 293	162,40	78 552	180 226	129,44
TUVALU	0	11 202	-	0	14 519	-
EAST TIMOR	2 622 781	3 390 296	29,26	2 962 783	3 312 024	11,79
UNITED STATES	127 735 000	175 348 781	37,28	102 209 098	109 085 155	6,73
CANADA	0	5 115 200	-	0	3 431 152	-
MEXICO	30 999 817	4 502 000	-85,48	24 282 362	2 954 674	-87,83
PANAMA	33 440	16 582	-50,41	38 481	15 694	-59,22
CUBA	86 400	17 280	-80,00	83 808	18 317	-78,14
BRAZIL	50 404 241	55 649 810	10,41	40 259 760	35 873 832	-10,89
URUGUAY	231 000	588 100	154,59	198 240	420 912	112,32
PERU	34 719 930	53 400	-99,85	27 323 324	43 788	-99,84
GUYANA	109 398	175 356	60,29	113 668	144 019	26,70
TRINIDAD AND TOBAGO	132 099	47 370	-64,14	122 442	38 210	-68,79
JAMAICA	1 633 710	2 149 425	31,57	1 368 853	1 438 848	5,11
BELIZE	0	23 742	-	0	17 427	-
HAITI	23 259 711	44 300 189	90,46	19 886 928	32 267 769	62,26
DOMINICA	0	39 060	-	0	40 085	-
FRENCH POLYNESIA	16 839	81 897	386,35	19 775	86 928	339,59
GRENADA	37 954	52 360	37,96	44 567	55 695	24,97
SAINT LUCIA	0	18 360	-	0	19 386	-
UNITED KINGDOM	13 999 765	15 265 907	9,04	11 501 054	9 850 217	-14,35
NETHERLANDS	389 097 891	448 342 679	15,23	309 913 523	278 165 478	-10,24
GERMANY, FED. REP. OF	56 016 634	46 515 207	-16,96	45 961 406	29 569 340	-35,66
BELGIUM	10 499 944	0	-100,00	8 273 956	0	-100,00
SWITZERLAND	120 600	0	-100,00	118 188	0	-100,00
DENMARK	1 086 251	2 000 000	84,12	907 020	1 220 000	34,51
NORWAY	0	499 922	-	0	309 952	-
SWEDEN	0	6 932 562	-	0	4 559 190	-
ITALY	489 019 263	466 377 389	-4,63	389 243 722	291 783 208	-25,04
SPAIN	226 798 529	254 046 978	12,01	181 298 713	153 933 972	-15,09
PORTUGAL	1 240 756	0	-100,00	1 033 641	0	-100,00
GREECE	14 628 984	9 946 258	-32,01	11 571 656	6 706 035	-42,05
POLAND	5	22 120	442 300,00	5	18 028	360 460,00
ROMANIA	611 637	133 110	-78,24	536 204	97 822	-81,76
BULGARIA	168 156	269 106	60,03	145 008	215 341	48,50
ALBANIA	0	23 742	-	0	18 930	-
UKRAINE	99 799 032	149 238 476	49,54	79 575 943	96 801 966	21,65
UZBEKISTAN	0	63 000	-	0	46 116	-
ESTONIA	1 019 000	774 200	-24,02	947 560	546 221	-42,35
GEORGIA	13 648 224	11 039 166	-19,12	10 778 606	7 005 327	-35,01
CROATIA	586 912	672 912	14,65	539 967	492 167	-8,85
SLOVENIA	0	4 000	-	0	2 660	-
RUSSIA FEDERATION	146 730 155	151 172 511	3,03	119 568 402	95 270 087	-20,32
MONTENEGRO	162 990	69 462	-57,38	150 731	50 686	-66,37

TABEL 5. PERKEMBANGAN EKSPOR INDONESIA MENURUT KOMODITI DAN NEGARA TUJUAN
JANUARI-APRIL 2014 DAN 2015

KOMODITI / NEGARA TUJUAN	BERAT BERSIH (KG)		PERUB	NILAI FOB (US \$)		PERUB
	JAN-APR 2014	JAN-APR 2015	%	JAN-APR 2014	JAN-APR 2015	%
(1)	(2)	(3)	(4)	(5)	(6)	(7)
-MINYAK BIJI KELAPA SAWIT	431 410 757	650 435 359	50,77	484 296 052	626 755 773	29,42
JAPAN	12 621 030	11 704 356	-7,26	14 236 418	11 344 419	-20,31
KOREA, REPUBLIC OF	0	1 435 897	-	0	1 361 610	-
CHINA	131 000 167	174 822 389	33,45	144 643 618	166 868 604	15,37
PAPUA NEW GUINEA	0	600	-	0	7 209	-
THAILAND	10 949 443	5 580 925	-49,03	11 691 917	5 325 622	-54,45
SINGAPORE	3 299 942	3 524 850	6,82	3 516 697	3 205 358	-8,85
PHILIPPINES	4 943 241	4 049 074	-18,09	5 085 698	3 765 152	-25,97
MALAYSIA	25 307 644	138 718 147	448,13	30 010 638	136 307 974	354,20
INDIA	33 430 464	66 954 760	100,28	39 536 388	63 731 698	61,20
PAKISTAN	3 845 674	2 692 495	-29,99	4 312 184	2 797 967	-35,11
BANGLADESH	2 567 470	3 105 670	20,96	2 566 116	2 856 023	11,30
SRI LANKA	200 000	84 000	-58,00	212 026	81 428	-61,60
IRAQ	0	21 870	-	0	22 964	-
IRAN (ISLAMIC REPUBLIC OF)	1 261 140	281 304	-77,69	1 418 194	260 206	-81,65
SAUDI ARABIA	8 000 000	0	-100,00	8 920 000	0	-100,00
ISRAEL	920 054	554 000	-39,79	1 072 634	570 546	-46,81
JORDAN	302 340	273 870	-9,42	378 055	278 240	-26,40
YEMEN	145 040	246 960	70,27	214 502	281 711	31,33
OMAN	41 000	42 000	2,44	52 275	40 215	-23,07
TURKEY	14 320 532	10 199 290	-28,78	15 413 779	9 431 361	-38,81
UNITED ARAB EMIRATES	0	20 940	-	0	19 160	-
CYPRUS	21 000	0	-100,00	30 440	0	-100,00
EGYPT	3 749 881	11 090 668	195,76	4 178 605	10 519 633	151,75
MOROCCO	0	1 535 000	-	0	1 568 200	-
TUNISIA	1 214 694	1 615 000	32,96	1 416 741	1 641 725	15,88
ALGERIA	0	499 920	-	0	461 926	-
TANZANIA, UNITED REP. OF	650 029	0	-100,00	689 031	0	-100,00
KENYA	353 000	0	-100,00	404 132	0	-100,00
DJIBOUTI	0	36 260	-	0	39 161	-
SOUTH AFRICA	5 668 866	8 149 518	43,76	5 956 860	7 420 811	24,58
DEMOCRATIC REP. OF THE CONGO	215 000	0	-100,00	298 850	0	-100,00
UNITED STATES	22 644 876	33 768 726	49,12	26 492 771	33 463 341	26,31
MEXICO	2 999 963	861 000	-71,30	3 218 960	1 105 234	-65,66
CHILE	126 000	0	-100,00	152 133	0	-100,00
ARGENTINA	402 830	1 555 482	286,14	498 689	1 648 146	230,50
BRAZIL	43 935 232	57 772 400	31,49	49 824 224	55 779 923	11,95
URUGUAY	378 000	357 000	-5,56	466 451	357 861	-23,28
PERU	2 009 970	0	-100,00	2 244 223	0	-100,00
NETHERLANDS	59 600 751	66 909 983	12,26	64 324 690	62 427 866	-2,95
GERMANY, FED. REP. OF	0	1 529 978	-	0	1 555 988	-
ITALY	5 499 894	7 839 733	42,54	6 269 358	7 600 264	21,23
SPAIN	5 524 800	4 000 000	-27,60	6 358 527	3 663 000	-42,39
GREECE	999 780	1 920 000	92,04	1 043 686	1 839 765	76,28
UKRAINE	6 453 010	15 574 814	141,36	7 356 889	14 370 169	95,33
GEORGIA	799 860	999 890	25,01	874 597	980 884	12,15
RUSSIA FEDERATION	15 008 140	10 106 590	-32,66	18 915 056	11 754 409	-37,86
-MINYAK NABATI LAIN	315 483 887	342 690 465	8,62	382 336 416	377 969 727	-1,14
JAPAN	578 297	624 536	8,00	1 177 109	1 731 025	47,06
HONG KONG	17 049	33 985	99,34	45 107	29 142	-35,39
KOREA, REPUBLIC OF	25 503 356	21 583 500	-15,37	29 248 096	22 338 692	-23,62
TAIWAN	860 318	1 440 336	67,42	804 176	1 267 999	57,68
CHINA	65 953 810	69 981 743	6,11	80 195 159	81 518 535	1,65
THAILAND	8 482 428	12 163 612	43,40	8 866 200	13 867 332	56,41
SINGAPORE	18 861 401	17 900 476	-5,09	20 629 064	15 402 188	-25,34
PHILIPPINES	1 025 500	1 759 615	71,59	1 017 392	1 373 818	35,03
MALAYSIA	51 284 472	44 193 769	-13,83	63 213 559	46 887 714	-25,83
VIET NAM	469 000	1 170 946	149,67	508 826	1 060 448	108,41
MALDIVES	0	5 460	-	0	5 462	-
INDIA	820 569	1 752 760	113,60	943 768	2 452 261	159,84
PAKISTAN	549 630	736 290	33,96	579 088	680 377	17,49
BANGLADESH	1 934 390	362 940	-81,24	2 407 430	378 892	-84,26
SRI LANKA	436 000	1 859 080	326,39	482 013	1 960 617	306,76
IRAQ	0	221 850	-	0	296 846	-
IRAN (ISLAMIC REPUBLIC OF)	153 090	748 790	389,12	212 795	935 612	339,68
SAUDI ARABIA	153 680	30 410	-80,21	222 552	39 827	-82,10
ISRAEL	207 810	270 006	29,93	343 758	362 779	5,53
KUWAIT	1 520	0	-100,00	7 507	0	-100,00
JORDAN	22 660	10 368	-54,25	28 427	12 182	-57,15
LEBANON	43 360	0	-100,00	54 634	0	-100,00
YEMEN	42 000	17	-99,96	59 853	2	-100,00
SYRIA ARAB REPUBLIC	368 560	0	-100,00	482 941	0	-100,00
TURKEY	1 786 976	5 475 540	206,41	2 338 201	6 213 267	165,73
UNITED ARAB EMIRATES	158 282	255 600	61,48	247 374	345 239	39,56
EGYPT	1 561 600	2 458 640	57,44	2 109 793	3 085 524	46,25

TABEL 5. PERKEMBANGAN EKSPOR INDONESIA MENURUT KOMODITI DAN NEGARA TUJUAN
JANUARI-APRIL 2014 DAN 2015

KOMODITI / NEGARA TUJUAN	BERAT BERSIH (KG)		PERUB	NILAI FOB (US \$)		PERUB
	JAN-APR 2014	JAN-APR 2015	%	JAN-APR 2014	JAN-APR 2015	%
(1)	(2)	(3)	(4)	(5)	(6)	(7)
LIBYAN ARAB JAMAHIRIYA	0	43 740	-	0	49 208	-
TUNISIA	924 895	1 574 958	70,29	1 192 092	1 864 199	56,38
ALGERIA	342 875	377 404	10,07	441 391	435 339	-1,37
MADAGASCAR	55 860	185 110	231,38	85 465	176 607	106,64
SENEGAL	121 860	154 000	26,37	161 597	203 060	25,66
GAMBIA	18 620	0	-100,00	18 620	0	-100,00
UGANDA	0	13	-	0	3	-
DJIBOUTI	0	91 530	-	0	68 117	-
SOUTH AFRICA	195 000	563 179	188,81	232 776	671 528	188,49
MALAWI	0	74 480	-	0	55 860	-
MAURITIUS	55 860	0	-100,00	80 903	0	-100,00
AUSTRALIA	24 564	58 494	138,13	52 065	107 185	105,87
NEW ZEALAND	33 340	45 340	35,99	59 044	63 740	7,95
SAMOA	0	16 400	-	0	16 400	-
TONGA	0	4 380	-	0	4 110	-
CHRISTMAS ISLANDS	31	0	-100,00	283	0	-100,00
EAST TIMOR	10 016	150	-98,50	21 427	12	-99,94
UNITED STATES	48 430 620	51 277 905	5,88	58 782 199	57 386 335	-2,37
CANADA	273 300	125 056	-54,24	277 984	128 732	-53,69
MEXICO	187 180	622 560	232,60	273 642	1 016 538	271,48
SURINAME	0	16 650	-	0	20 896	-
CHILE	0	84 000	-	0	116 151	-
ARGENTINA	43 740	175 950	302,26	57 409	200 182	248,69
COLOMBIA	0	204 000	-	0	162 180	-
URUGUAY	151 000	987 000	553,64	207 290	1 285 641	520,21
PERU	0	35 600	-	0	28 836	-
TRINIDAD AND TOBAGO	322 500	559 000	73,33	405 923	619 428	52,60
GRENADA	0	46 500	-	0	35 805	-
UNITED KINGDOM	409 548	1 174 688	186,83	344 260	1 112 798	223,24
NETHERLANDS	69 619 032	82 738 796	18,85	86 413 444	90 074 851	4,24
FRANCE	46 080	69 210	50,20	165 213	319 016	93,09
GERMANY, FED. REP. OF	1 584 640	503 998	-68,19	1 540 302	457 456	-70,30
BELGIUM	67 471	86 599	28,35	228 364	290 700	27,30
NORWAY	1 044	0	-100,00	18 583	0	-100,00
IRELAND	0	14 400	-	0	43 146	-
ITALY	0	22 350	-	0	73 671	-
SPAIN	16 470	1 000	-93,93	59 532	890	-98,51
HUNGARY	48 210	45 791	-5,02	71 671	68 352	-4,63
POLAND	31 000	0	-100,00	31 872	0	-100,00
ROMANIA	801 225	1 309 400	63,42	1 118 918	1 528 393	36,60
BULGARIA	213 080	456 740	114,35	303 101	515 895	70,21
KAZAKHSTAN	166 904	81 452	-51,20	240 978	96 750	-59,85
KYRGYZSTAN	0	62 400	-	0	75 504	-
MOLDOVA, REPUBLIC OF	40 000	21 870	-45,33	47 200	25 369	-46,25
UKRAINE	4 524 580	3 572 794	-21,04	5 793 092	4 061 605	-29,89
ESTONIA	0	255 960	-	0	247 283	-
GEORGIA	306 180	218 700	-28,57	396 503	244 506	-38,33
CROATIA	40 320	390 320	868,06	55 137	538 165	876,05
SLOVENIA	61 608	117 486	90,70	80 610	135 527	68,13
RUSSIA FEDERATION	5 039 476	9 170 843	81,98	6 852 704	11 085 288	61,77
MONTENEGRO	0	12 000	-	0	12 690	-
-STEARIN	129 642 404	158 927 598	22,59	123 893 068	134 975 284	8,94
JAPAN	1 835 400	1 940 280	5,71	1 975 369	1 840 005	-6,85
HONG KONG	22 000	25 500	15,91	23 406	21 475	-8,25
KOREA, REPUBLIC OF	17 262 550	16 072 810	-6,89	16 972 423	13 953 974	-17,78
TAIWAN	10 739 700	9 944 200	-7,41	10 797 150	8 692 584	-19,49
CHINA	41 215 763	58 775 306	42,60	38 552 174	52 348 890	35,79
THAILAND	3 678 045	4 988 600	35,63	3 760 549	4 400 484	17,02
SINGAPORE	252 116	1 124 881	346,18	255 739	832 131	225,38
PHILIPPINES	1 283 000	1 348 500	5,11	1 312 738	1 207 674	-8,00
MALAYSIA	2 038 956	17 616 625	764,00	1 638 841	12 873 929	685,55
MYANMAR	221 000	381 000	72,40	222 612	333 609	49,86
VIET NAM	2 228 000	3 941 900	76,93	2 315 984	3 394 792	46,58
INDIA	618 000	703 000	13,75	630 071	633 461	0,54
PAKISTAN	97 000	18 000	-81,44	95 557	17 070	-82,14
BANGLADESH	1 446 500	2 316 000	60,11	1 365 637	1 977 345	44,79
SRI LANKA	247 000	177 500	-28,14	254 020	157 026	-38,18
IRAN (ISLAMIC REPUBLIC OF)	767 000	1 365 000	77,97	746 794	1 221 239	63,53
SAUDI ARABIA	180 000	573 000	218,33	178 550	491 698	175,38
ISRAEL	54 000	212 300	293,15	51 686	190 090	267,78
JORDAN	85 000	107 400	26,35	82 552	95 730	15,96
SYRIA ARAB REPUBLIC	17 000	17 000	0,00	16 520	15 640	-5,33
TURKEY	13 987 645	11 920 300	-14,78	13 755 319	10 365 206	-24,65
UNITED ARAB EMIRATES	84 002	201 003	139,28	85 821	176 286	105,41
QATAR	0	45 000	-	0	41 420	-
EGYPT	326 500	775 400	137,49	320 573	654 534	104,18

TABEL 5. PERKEMBANGAN EKSPOR INDONESIA MENURUT KOMODITI DAN NEGARA TUJUAN
JANUARI-APRIL 2014 DAN 2015

KOMODITI / NEGARA TUJUAN	BERAT BERSIH (KG)		PERUB	NILAI FOB (US \$)		PERUB
	JAN-APR 2014	JAN-APR 2015	%	JAN-APR 2014	JAN-APR 2015	%
(1)	(2)	(3)	(4)	(5)	(6)	(7)
MOROCCO	0	17 000	-	0	15 580	-
TUNISIA	35 000	32 000	-8,57	38 315	29 685	-22,52
ALGERIA	17 000	80 000	370,59	16 737	68 750	310,77
SUDAN	81 000	0	-100,00	82 540	0	-100,00
TANZANIA, UNITED REP. OF	187 000	85 000	-54,55	189 030	76 534	-59,51
KENYA	105 000	139 000	32,38	104 290	121 799	16,79
MOZAMBIQUE	0	85 000	-	0	75 650	-
TOGO	51 000	68 000	33,33	47 175	62 900	33,33
GHANA	36 000	0	-100,00	35 100	0	-100,00
CAMEROON	34 500	0	-100,00	34 094	0	-100,00
NIGERIA	332 000	773 600	133,01	341 757	697 315	104,04
COTE D'IVOIRE	401 000	232 000	-42,14	412 154	199 171	-51,68
SENEGAL	34 000	119 000	250,00	34 340	103 780	202,21
CENTRAL AFRICAN REPUBLIC	17 000	0	-100,00	18 178	0	-100,00
DJIBOUTI	17 000	0	-100,00	17 085	0	-100,00
SOUTH AFRICA	446 000	715 500	60,43	487 955	660 273	35,31
ZIMBABWE	0	18 000	-	0	14 940	-
MAURITIUS	0	17 000	-	0	15 780	-
RWANDA	34 000	0	-100,00	32 160	0	-100,00
DEMOCRATIC REP. OF THE CONGO	140 000	102 000	-27,45	142 328	91 800	-35,50
AUSTRALIA	130 600	184 000	40,89	138 001	170 904	23,84
NEW ZEALAND	0	17 000	-	0	15 317	-
UNITED STATES	2 278 840	4 776 459	109,60	2 318 714	3 897 801	68,10
CANADA	173 000	201 000	16,18	179 037	189 698	5,95
MEXICO	116 000	1 180 000	917,24	120 469	1 050 512	772,02
GUATEMALA	153 000	133 500	-12,75	159 378	118 798	-25,46
NICARAGUA	289 000	391 000	35,29	291 040	340 340	16,94
VENEZUELA	129 000	0	-100,00	152 470	0	-100,00
BRAZIL	252 000	629 000	149,60	280 806	492 745	75,48
COLOMBIA	714 000	595 000	-16,67	733 429	541 197	-26,21
URUGUAY	0	17 000	-	0	15 895	-
ECUADOR	17 000	53 000	211,76	17 255	46 645	170,33
PERU	211 000	582 000	175,83	215 968	535 655	148,03
JAMAICA	17 000	0	-100,00	16 150	0	-100,00
DOMINICAN REPUBLIC	34 000	15 500	-54,41	34 370	13 966	-59,37
EL SALVADOR	38 000	34 000	-10,53	37 925	29 325	-22,68
COSTA RICA	51 000	70 000	37,25	51 170	61 425	20,04
GRENADA	0	17 000	-	0	14 042	-
UNITED KINGDOM	175 400	42 000	-76,05	178 092	38 938	-78,14
NETHERLANDS	19 497 521	10 385 831	-46,73	16 759 790	7 012 715	-58,16
FRANCE	118 700	55 000	-53,66	118 925	51 167	-56,98
GERMANY, FED. REP. OF	692 000	253 000	-63,44	708 715	220 957	-68,82
AUSTRIA	15 750	0	-100,00	17 325	0	-100,00
BELGIUM	48 016	48 003	-0,03	51 018	43 453	-14,83
IRELAND	0	17 000	-	0	13 702	-
ITALY	28 000	72 000	157,14	29 180	67 200	130,29
SPAIN	682 800	264 000	-61,34	711 612	238 609	-66,47
PORTUGAL	94 000	72 000	-23,40	92 140	65 736	-28,66
GREECE	272 000	108 000	-60,29	268 256	91 702	-65,82
POLAND	398 000	136 000	-65,83	383 116	110 500	-71,16
ROMANIA	51 000	34 000	-33,33	50 327	29 920	-40,55
BULGARIA	93 000	94 000	1,08	91 747	77 520	-15,51
UKRAINE	533 000	140 000	-73,73	516 189	123 360	-76,10
LITHUANIA	0	1 000	-	0	186	-
CROATIA	22 000	39 000	77,27	21 604	33 320	54,23
SLOVENIA	141 000	24 700	-82,48	139 152	21 884	-84,27
RUSSIA FEDERATION	1 522 500	1 173 000	-22,96	1 566 375	1 029 901	-34,25
-ASAM BERLEMAK LAIN	641 206 153	619 772 597	-3,34	636 684 273	467 547 786	-26,57
JAPAN	4 454 610	3 380 527	-24,11	6 754 306	4 018 603	-40,50
HONG KONG	549 961	2 220	-99,60	445 468	2 566	-99,42
KOREA, REPUBLIC OF	21 852 966	38 185 786	74,74	19 561 474	24 485 700	25,17
TAIWAN	576 490	1 503 980	160,89	944 543	2 433 192	157,61
CHINA	169 742 089	120 497 758	-29,01	175 246 422	103 178 686	-41,12
THAILAND	4 908 420	8 671 039	76,66	5 828 733	10 452 423	79,33
SINGAPORE	67 055 672	99 853 649	48,91	57 892 478	64 198 808	10,89
PHILIPPINES	3 354 810	383 290	-88,57	4 304 800	452 605	-89,49
MALAYSIA	99 683 380	48 562 616	-51,28	105 359 142	42 375 927	-59,78
VIET NAM	52 147	16 200	-68,93	84 967	25 443	-70,06
INDIA	46 668 917	19 322 271	-58,60	45 694 116	16 198 004	-64,55
PAKISTAN	3 164 633	4 645 806	46,80	2 112 145	1 975 259	-6,48
BANGLADESH	54 390	670 370	1 132,52	39 161	379 034	867,89
SRI LANKA	1 792 540	1 103 920	-38,42	1 850 580	1 045 692	-43,49
IRAN (ISLAMIC REPUBLIC OF)	0	39 000	-	0	46 449	-
SAUDI ARABIA	3 565 480	1 549 500	-56,54	5 247 070	2 046 573	-61,00
ISRAEL	1 845 976	2 073 700	12,34	1 371 755	1 226 317	-10,60
JORDAN	57 600	32 400	-43,75	81 216	39 946	-50,82

TABEL 5. PERKEMBANGAN EKSPOR INDONESIA MENURUT KOMODITI DAN NEGARA TUJUAN
JANUARI-APRIL 2014 DAN 2015

KOMODITI / NEGARA TUJUAN	BERAT BERSIH (KG)		PERUB	NILAI FOB (US \$)		PERUB
	JAN-APR 2014	JAN-APR 2015	%	JAN-APR 2014	JAN-APR 2015	%
(1)	(2)	(3)	(4)	(5)	(6)	(7)
LEBANON	0	34 400	-	0	42 308	-
TURKEY	1 017 310	1 099 170	8,05	1 380 887	1 227 196	-11,13
UNITED ARAB EMIRATES	287 840	52 160	-81,88	407 600	81 384	-80,03
EGYPT	6 322 273	1 011 411	-84,00	4 835 099	578 196	-88,04
TUNISIA	1 129 854	500 000	-55,75	787 097	292 500	-62,84
SUDAN	462 000	210 000	-54,55	343 862	134 820	-60,79
TANZANIA, UNITED REP. OF	500 023	3 241 000	548,17	367 517	1 937 229	427,11
MADAGASCAR	721 225	1 210 270	67,81	508 505	693 284	36,34
KENYA	2 568 130	8 808 000	242,97	1 725 817	5 149 577	198,38
MOZAMBIQUE	4 546 114	11 901 048	161,79	3 308 869	7 050 396	113,08
GUINEA	0	36 260	-	0	24 264	-
NIGERIA	62 380	2 525 568	3 948,68	28 071	1 450 213	5 066,23
SENEGAL	110 000	110 000	0,00	82 500	66 000	-20,00
GAMBIA	110 000	428 600	289,64	84 700	294 769	248,02
DJIBOUTI	959 080	4 851 270	405,83	932 593	3 855 356	313,40
SOUTH AFRICA	7 614 732	6 243 373	-18,01	5 960 088	4 047 266	-32,09
MALAWI	572 500	983 140	71,73	432 723	690 520	59,58
DEMOCRATIC REP. OF THE CONGO	30 000	0	-100,00	44 251	0	-100,00
AUSTRALIA	418 092	433 980	3,80	681 426	532 705	-21,82
NEW ZEALAND	15 200	3 040	-80,00	24 168	3 648	-84,91
EAST TIMOR	0	80	-	0	70	-
UNITED STATES	24 295 904	27 648 107	13,80	36 440 785	28 864 539	-20,79
CANADA	216 684	38 146	-82,40	643 370	51 433	-92,01
MEXICO	870 450	298 080	-65,76	1 452 438	428 491	-70,50
GUATEMALA	0	9 500	-	0	14 830	-
ARGENTINA	134 000	323 150	141,16	202 864	358 377	76,66
BRAZIL	439 150	85 800	-80,46	553 279	171 459	-69,01
COLOMBIA	143 550	217 000	51,17	250 062	288 783	15,48
DOMINICAN REPUBLIC	0	10 500	-	0	15 758	-
COSTA RICA	0	14 400	-	0	17 784	-
UNITED KINGDOM	60 000	0	-100,00	92 389	0	-100,00
NETHERLANDS	99 987 980	139 493 420	39,51	94 482 536	95 599 210	1,18
FRANCE	618 220	1 105 110	78,76	1 304 324	1 582 792	21,35
GERMANY, FED. REP. OF	2 816 360	2 824 740	0,30	4 928 629	4 187 523	-15,04
AUSTRIA	2 280	0	-100,00	3 785	0	-100,00
BELGIUM	123 860	232 780	87,94	288 453	543 703	88,49
DENMARK	11 250 315	6 369 907	-43,38	8 268 981	3 949 342	-52,24
NORWAY	0	4 500 000	-	0	2 793 250	-
SWEDEN	99 580	0	-100,00	148 773	0	-100,00
ITALY	514 600	2 285 200	344,07	735 466	1 434 862	95,10
SPAIN	42 498 866	39 431 075	-7,22	31 766 325	23 904 198	-24,75
POLAND	200 000	614 240	207,12	199 000	492 298	147,39
BULGARIA	30 000	30 800	2,67	46 572	41 130	-11,69
RUSSIA FEDERATION	77 520	63 840	-17,65	122 093	75 096	-38,49
-ALAT LISTRIK	136 892 506	135 838 605	-0,77	2 148 838 964	1 918 368 524	-10,73
JAPAN	19 255 049	18 718 369	-2,79	381 368 122	342 182 969	-10,27
HONG KONG	2 835 042	2 211 628	-21,99	77 683 088	91 336 719	17,58
KOREA, REPUBLIC OF	1 564 181	1 293 128	-17,33	34 491 584	23 468 450	-31,96
TAIWAN	907 124	867 981	-4,32	27 711 824	30 343 070	9,50
CHINA	3 658 198	4 888 178	33,62	83 569 377	85 791 900	2,66
MACAU	167	32 360	19 277,25	438	334 117	76 182,42
PAPUA NEW GUINEA	1 711 143	1 816 529	6,16	3 487 246	4 163 052	19,38
THAILAND	6 669 304	6 824 147	2,32	122 983 438	87 573 599	-28,79
SINGAPORE	19 100 998	16 773 599	-12,18	634 152 058	510 577 708	-19,49
PHILIPPINES	5 222 492	4 272 670	-18,19	31 360 499	30 154 530	-3,85
MALAYSIA	7 179 557	7 753 080	7,99	76 445 465	74 295 888	-2,81
MYANMAR	531 201	246 349	-53,62	2 929 666	920 755	-68,57
CAMBODIA	9 565	27 641	188,98	64 980	311 701	379,69
BRUNEI DARUSSALAM	473 894	296 160	-37,51	2 761 635	2 471 997	-10,49
LAO PEOPLE'S DEM. REP.	2	0	-100,00	24	0	-100,00
NEPAL	24 849	3 952	-84,10	80 844	139 273	72,27
BHUTAN	12 075	99 291	722,29	28 502	318 115	1 016,11
VIET NAM	2 450 788	2 908 016	18,66	19 089 985	37 024 068	93,94
MALDIVES	7 835	10 164	29,73	81 270	42 540	-47,66
INDIA	4 261 420	2 638 307	-38,09	31 908 647	23 980 484	-24,85
PAKISTAN	595 993	407 258	-31,67	1 634 435	1 304 193	-20,21
BANGLADESH	2 611 999	186 051	-92,88	4 968 143	543 376	-89,06
SRI LANKA	1 134 329	463 784	-59,11	3 428 808	2 049 596	-40,22
AFGHANISTAN	118 570	136 138	14,82	540 788	633 664	17,17
IRAQ	198 741	385	-99,81	1 228 685	938	-99,92
IRAN (ISLAMIC REPUBLIC OF)	499 184	254 330	-49,05	1 707 679	863 864	-49,41
SAUDI ARABIA	1 335 502	1 994 126	49,32	4 652 214	6 560 542	41,02
ISRAEL	6 359	371	-94,17	33 167	192 339	479,91
KUWAIT	127 501	303 553	138,08	382 578	945 179	147,06
JORDAN	34 562	18 599	-46,19	221 658	70 839	-68,04
LEBANON	112 511	81 606	-27,47	404 478	503 541	24,49

TABEL 5. PERKEMBANGAN EKSPOR INDONESIA MENURUT KOMODITI DAN NEGARA TUJUAN
JANUARI-APRIL 2014 DAN 2015

KOMODITI / NEGARA TUJUAN	BERAT BERSIH (KG)		PERUB	NILAI FOB (US \$)		PERUB
	JAN-APR 2014	JAN-APR 2015	%	JAN-APR 2014	JAN-APR 2015	%
(1)	(2)	(3)	(4)	(5)	(6)	(7)
YEMEN	123 424	454 756	268,45	368 807	1 534 476	316,06
OMAN	223 207	352 514	57,93	859 827	1 927 102	124,13
SYRIA ARAB REPUBLIC	11 717	17 995	53,58	28 435	58 133	104,44
TURKEY	859 230	863 558	0,50	7 850 027	8 006 871	2,00
UNITED ARAB EMIRATES	4 531 741	3 986 085	-12,04	19 058 603	16 475 806	-13,55
QATAR	355 184	622 928	75,38	1 724 755	6 546 948	279,59
BAHRAIN	72 929	78 382	7,48	341 509	242 240	-29,07
CYPRUS	35 529	0	-100,00	73 862	0	-100,00
EGYPT	516 796	672 473	30,12	3 018 244	3 025 555	0,24
LIBYAN ARAB JAMAHIRIYA	5 535	10 870	96,39	34 623	50 016	44,46
MOROCCO	17 772	91	-99,49	598 551	8 200	-98,63
TUNISIA	3 680	392	-89,35	30 300	20 825	-31,27
ALGERIA	14	0	-100,00	9	0	-100,00
SUDAN	2 946 657	3 274 809	11,14	7 123 359	6 320 715	-11,27
ERITREA	383 462	390 796	1,91	638 528	708 716	10,99
ETHIOPIA	653 948	677 085	3,54	2 314 890	1 793 383	-22,53
TANZANIA, UNITED REP. OF	487 380	346 117	-28,98	1 318 722	986 887	-25,16
SOMALIA	500	0	-100,00	32 000	0	-100,00
KENYA	200 515	108 536	-45,87	834 144	441 071	-47,12
REUNION	0	22 832	-	0	59 104	-
MOZAMBIQUE	163 520	35 149	-78,50	827 826	139 653	-83,13
EQUATORIAL GUINEA	68 430	114 819	67,79	145 923	246 689	69,05
TOGO	39 699	31 908	-19,63	125 645	101 969	-18,84
GHANA	207 043	58 503	-71,74	472 248	95 602	-79,76
LIBERIA	13	0	-100,00	39	0	-100,00
GUINEA	0	13 370	-	0	61 740	-
ANGOLA	614	20 331	3 211,24	71 305	54 058	-24,19
CONGO	15	20 397	135 880,00	74	147 214	198 837,84
CAMEROON	88 277	72 960	-17,35	231 158	282 867	22,37
NIGERIA	159 927	70 117	-56,16	625 525	2 205 607	252,60
GABON	1 760	1	-99,94	19 800	1 057	-94,66
COTE D'IVOIRE	19 761	102	-99,48	86 111	6 500	-92,45
SENEGAL	144 039	68 358	-52,54	258 899	86 988	-66,40
MAURITANIA	175	0	-100,00	16 170	0	-100,00
MALI	14	0	-100,00	429	0	-100,00
BENIN	121 719	36 598	-69,93	335 731	111 081	-66,91
BURKINA FASO	96	0	-100,00	5 808	0	-100,00
GAMBIA	1 058	6 560	520,04	9 500	34 545	263,63
UGANDA	204 505	220 396	7,77	732 412	641 916	-12,36
NIGER	113	0	-100,00	4 988	0	-100,00
CHAD	250	0	-100,00	42 680	0	-100,00
DJIBOUTI	176 684	44 411	-74,86	582 747	136 895	-76,51
SAO TOME AND PRINCIPE	177	0	-100,00	1 542	0	-100,00
SWAZILAND	0	2	-	0	45	-
SOUTH AFRICA	500 144	552 650	10,50	6 873 249	3 252 863	-52,67
ZAMBIA	0	14 573	-	0	96 185	-
MALAWI	24 335	0	-100,00	75 843	0	-100,00
MAURITIUS	7 824	19 016	143,05	38 263	64 202	67,79
DEMOCRATIC REP. OF THE CONGO	45 033	0	-100,00	148 131	0	-100,00
AUSTRALIA	3 566 708	4 263 349	19,53	40 293 167	35 561 650	-11,74
NEW ZEALAND	930 281	1 326 776	42,62	6 593 110	11 167 233	69,38
MICRONESIA, FED. STATES OF	0	412	-	0	7 983	-
NEW CALEDONIA	4 203	1 748	-58,41	36 110	10 562	-70,75
NORTHERN MARIANA ISLANDS	0	134	-	0	1 733	-
VANUATU	49 910	25 645	-48,62	148 166	65 112	-56,05
FIJI	64 139	98 196	53,10	194 938	271 375	39,21
KIRIBATI	0	952	-	0	4 847	-
SAMOA	38 357	55 876	45,67	320 886	426 774	33,00
SOLOMON ISLANDS	89 556	97 986	9,41	261 026	346 940	32,91
TONGA	26 024	25 574	-1,73	64 965	60 881	-6,29
CHRISTMAS ISLANDS	1	0	-100,00	30	0	-100,00
EAST TIMOR	1 294 786	864 702	-33,22	2 127 859	1 111 517	-47,76
UNITED STATES	13 452 927	13 209 407	-1,81	208 858 711	177 164 399	-15,18
CANADA	929 860	486 000	-47,73	8 222 730	4 240 466	-48,43
MEXICO	568 406	683 789	20,30	5 425 310	6 516 793	20,12
GUATEMALA	51 445	145 212	182,27	111 852	211 026	88,67
PANAMA	7 173	7 444	3,78	152 728	194 216	27,16
SURINAME	98 459	102 701	4,31	291 043	312 114	7,24
CHILE	694 444	533 201	-23,22	3 472 669	2 264 463	-34,79
VENEZUELA	587	9 211	1 469,17	41 188	61 282	48,79
ARGENTINA	320 135	407 482	27,28	2 596 989	2 324 386	-10,50
BRAZIL	2 235 430	1 171 646	-47,59	17 888 766	12 255 420	-31,49
COLOMBIA	363 006	432 199	19,06	1 566 876	1 668 279	6,47
BOLIVIA	0	321 984	-	0	1 138 552	-
URUGUAY	2 911	11 325	289,04	47 031	118 435	151,82
PARAGUAY	42 274	131 016	209,92	141 213	434 047	207,37
ECUADOR	87 697	269 575	207,39	329 813	710 940	115,56

TABEL 5. PERKEMBANGAN EKSPOR INDONESIA MENURUT KOMODITI DAN NEGARA TUJUAN
JANUARI-APRIL 2014 DAN 2015

KOMODITI / NEGARA TUJUAN	BERAT BERSIH (KG)		PERUB	NILAI FOB (US \$)		PERUB
	JAN-APR 2014	JAN-APR 2015	%	JAN-APR 2014	JAN-APR 2015	%
(1)	(2)	(3)	(4)	(5)	(6)	(7)
PERU	105 392	127 665	21,13	612 637	724 161	18,20
GUYANA	600	0	-100,00	45 594	0	-100,00
TRINIDAD AND TOBAGO	5 742	47 110	720,45	27 193	140 999	418,51
JAMAICA	455	928	103,96	10 550	23 202	119,92
PUERTO RICO	18	0	-100,00	7 720	0	-100,00
BELIZE	0	84	-	0	1 004	-
DOMINICAN REPUBLIC	14 749	13 412	-9,07	46 742	42 328	-9,44
EL SALVADOR	1 170	7 197	515,13	5 214	244 339	4 586,21
COSTA RICA	7 007	9 816	40,09	33 368	45 372	35,97
HAITI	41	852	1 978,05	1 993	8 698	336,43
FRENCH POLYNESIA	3 252	4 544	39,73	15 458	17 778	15,01
NETHERLANDS ANTILLES	6 310	14 309	126,77	31 493	40 307	27,99
UNITED KINGDOM	1 763 954	5 465 959	209,87	20 188 175	14 791 259	-26,73
NETHERLANDS	1 761 692	2 569 570	45,86	31 000 200	44 452 272	43,39
FRANCE	2 713 930	3 463 309	27,61	78 412 842	82 948 607	5,78
GERMANY, FED. REP. OF	763 168	1 236 980	62,08	34 222 994	30 270 535	-11,55
AUSTRIA	91 368	208 944	128,68	1 719 246	2 247 972	30,75
BELGIUM	1 069 441	524 194	-50,98	7 163 851	4 635 890	-35,29
SWITZERLAND	21 916	36 759	67,73	495 820	1 260 647	154,25
LUXEMBOURG	3	3	0,00	97	25	-74,23
DENMARK	12 841	13 251	3,19	79 381	65 407	-17,60
NORWAY	9 441	4	-99,96	211 172	73	-99,97
SWEDEN	91 933	9 525	-89,64	3 227 402	389 047	-87,95
FINLAND	4 934	5 701	15,55	350 662	380 827	8,60
IRELAND	12 686	6 813	-46,30	821 190	1 159 130	41,15
ITALY	1 578 333	1 325 114	-16,04	7 639 270	7 611 643	-0,36
SPAIN	1 761 151	2 704 240	53,55	7 897 970	11 383 307	44,13
PORTUGAL	54 264	41 201	-24,07	125 036	232 219	85,72
GREECE	1 146 021	1 284 517	12,08	3 104 901	2 367 943	-23,74
HUNGARY	781 541	764 854	-2,14	10 377 877	9 830 964	-5,27
POLAND	706 682	1 380 009	95,28	14 399 921	13 844 389	-3,86
ROMANIA	28 591	12 455	-56,44	131 712	185 304	40,69
BULGARIA	21 630	23 515	8,71	443 101	554 211	25,08
AZERBAIJAN	3	0	-100,00	228	0	-100,00
KAZAKHSTAN	8 809	10 649	20,89	431 153	408 294	-5,30
TURKMENISTAN	0	44	-	0	6 139	-
UKRAINE	57 073	6 688	-88,28	389 402	393 352	1,01
UZBEKISTAN	13 684	0	-100,00	201 457	0	-100,00
LITHUANIA	863	0	-100,00	13 938	0	-100,00
ESTONIA	0	7	-	0	435	-
GEORGIA	864	28 785	3 231,60	1 612	70 865	4 296,09
CROATIA	1	30	2 900,00	8	6 061	75 662,50
BOSNIA AND HERZEGOVINA	1	0	-100,00	8	0	-100,00
MALTA	2 872	0	-100,00	17 681	0	-100,00
SLOVAKIA	16 946	154 457	811,47	1 025 221	4 539 415	342,77
SLOVENIA	15	2 281	15 106,67	1 794	73 904	4 019,51
CZECH REPUBLIC	587 494	566 443	-3,58	6 463 268	5 958 808	-7,81
RUSSIA FEDERATION	689 159	274 630	-60,15	10 860 618	3 284 965	-69,75
SERBIA	1 167	25	-97,86	12 052	2 272	-81,15
-DIODE TRANSISTOR	494 032	526 055	6,48	68 604 833	55 162 612	-19,59
JAPAN	46 917	54 907	17,03	18 541 073	20 111 488	8,47
HONG KONG	18 049	21 804	20,80	11 653 866	14 523 710	24,63
KOREA, REPUBLIC OF	439	765	74,26	162 258	253 785	56,41
TAIWAN	2 971	3 236	8,92	1 588 563	544 906	-65,70
CHINA	19 065	7 210	-62,18	8 406 191	2 217 566	-73,62
PAPUA NEW GUINEA	0	30	-	0	198	-
THAILAND	1 359	35 431	2 507,14	44 519	1 191 413	2 576,19
SINGAPORE	345 975	149 641	-56,75	19 880 332	6 702 914	-66,28
PHILIPPINES	8 809	36 459	313,88	3 506 664	3 021 620	-13,83
MALAYSIA	5 041	3 907	-22,50	137 001	113 441	-17,20
MYANMAR	0	48	-	0	300	-
VIET NAM	0	22	-	0	4 669	-
INDIA	12 670	30 841	143,42	20 200	536 947	2 558,15
SRI LANKA	772	384	-50,26	11 556	7 726	-33,14
ISRAEL	2	0	-100,00	83	0	-100,00
JORDAN	21	0	-100,00	198	0	-100,00
UNITED ARAB EMIRATES	3	0	-100,00	46	0	-100,00
GHANA	33	0	-100,00	477	0	-100,00
AUSTRALIA	3 341	157 099	4 602,16	132 026	1 044 413	691,07
NEW ZEALAND	1 085	0	-100,00	53 963	0	-100,00
KIRIBATI	0	435	-	0	360	-
EAST TIMOR	0	700	-	0	2 056	-
UNITED STATES	2 687	9 675	260,07	1 071 547	1 173 188	9,49
CANADA	62	192	209,68	11 364	25 393	123,45
MEXICO	0	40	-	0	7 350	-
ARGENTINA	863	0	-100,00	26 208	0	-100,00

TABEL 5. PERKEMBANGAN EKSPOR INDONESIA MENURUT KOMODITI DAN NEGARA TUJUAN
JANUARI-APRIL 2014 DAN 2015

KOMODITI / NEGARA TUJUAN	BERAT BERSIH (KG)		PERUB	NILAI FOB (US \$)		PERUB
	JAN-APR 2014	JAN-APR 2015	%	JAN-APR 2014	JAN-APR 2015	%
(1)	(2)	(3)	(4)	(5)	(6)	(7)
UNITED KINGDOM	5 834	6 379	9,34	841 401	1 551 195	84,36
NETHERLANDS	7 170	2 281	-68,19	614 271	526 536	-14,28
FRANCE	407	0	-100,00	48 164	0	-100,00
GERMANY, FED. REP. OF	2 596	4 495	73,15	1 726 126	1 547 374	-10,36
AUSTRIA	2 311	1	-99,96	89 607	3 626	-95,95
SWITZERLAND	0	57	-	0	47 595	-
ITALY	0	3	-	0	703	-
SPAIN	5 550	0	-100,00	37 129	0	-100,00
HUNGARY	0	6	-	0	580	-
POLAND	0	7	-	0	1 560	-
-AUDIO VISUAL	34 475 056	31 770 667	-7,84	1 027 974 685	898 279 628	-12,62
JAPAN	1 933 627	1 843 745	-4,65	49 885 857	49 461 654	-0,85
HONG KONG	327 392	424 222	29,58	23 835 642	14 724 666	-38,22
KOREA, REPUBLIC OF	1 702 370	1 455 999	-14,47	94 881 402	88 492 689	-6,73
TAIWAN	61 468	42 882	-30,24	1 551 381	1 167 261	-24,76
CHINA	906 607	690 461	-23,84	31 539 862	23 227 263	-26,36
MONGOLIA	6 468	0	-100,00	255 611	0	-100,00
MACAU	1 638	37	-97,74	39 979	100	-99,75
PAPUA NEW GUINEA	3 984	61 393	1 440,99	80 448	1 863 050	2 215,84
THAILAND	1 759 541	1 629 319	-7,40	31 522 565	31 064 012	-1,45
SINGAPORE	3 305 719	2 020 895	-38,87	136 394 069	70 577 221	-48,25
PHILIPPINES	696 098	214 125	-69,24	19 146 897	6 426 681	-66,43
MALAYSIA	944 628	1 136 698	20,33	23 831 876	29 296 149	22,93
MYANMAR	52 245	94 125	80,16	1 701 483	2 341 011	37,59
CAMBODIA	0	5 568	-	0	16 874	-
BRUNEI DARUSSALAM	9 390	7 926	-15,59	184 144	209 382	13,71
LAO PEOPLE'S DEM. REP.	0	95	-	0	680	-
NEPAL	25	44	76,00	1 034	5 976	477,95
VIET NAM	393 428	829 013	110,72	12 711 460	21 261 012	67,26
MALDIVES	4	0	-100,00	550	0	-100,00
INDIA	925 207	674 159	-27,13	28 025 023	15 441 280	-44,90
PAKISTAN	48 613	22 261	-54,21	354 914	144 557	-59,27
BANGLADESH	27 509	26 173	-4,86	556 537	547 523	-1,62
SRI LANKA	610 993	520 019	-14,89	5 729 461	8 562 313	49,44
AFGHANISTAN	4 490	0	-100,00	82 306	0	-100,00
IRAQ	8 485	10 360	22,10	117 590	242 220	105,99
IRAN (ISLAMIC REPUBLIC OF)	229 713	82 622	-64,03	2 291 271	1 005 465	-56,12
SAUDI ARABIA	124 241	85 942	-30,83	2 571 337	1 265 334	-50,79
ISRAEL	126 316	63 012	-50,12	3 571 797	2 273 009	-36,36
KUWAIT	21 280	9 724	-54,30	500 443	135 373	-72,95
JORDAN	10 296	2 825	-72,56	228 739	48 196	-78,93
LEBANON	25 791	17 171	-33,42	661 082	298 933	-54,78
YEMEN	2 377	0	-100,00	96 811	0	-100,00
OMAN	48	800	1 566,67	1 923	14 236	640,30
SYRIA ARAB REPUBLIC	0	137	-	0	636	-
TURKEY	135 809	107 479	-20,86	3 718 716	3 439 763	-7,50
UNITED ARAB EMIRATES	1 007 516	561 491	-44,27	23 562 915	17 977 472	-23,70
QATAR	80 264	1 880	-97,66	402 443	26 129	-93,51
EGYPT	155 105	291 213	87,75	1 432 959	2 387 963	66,65
LIBYAN ARAB JAMAHIRIYA	9 006	0	-100,00	198 498	0	-100,00
MOROCCO	7 181	10 192	41,93	109 053	161 667	48,25
TUNISIA	2 860	7 287	154,79	50 700	187 618	270,06
ALGERIA	11 254	2	-99,98	229 389	107	-99,95
SUDAN	0	80	-	0	5 509	-
NAMIBIA	19	0	-100,00	639	0	-100,00
TANZANIA, UNITED REP. OF	23 049	16 319	-29,20	333 361	456 341	36,89
KENYA	55 000	41 405	-24,72	551 369	1 692 423	206,95
REUNION	3 156	8 196	159,70	69 559	51 384	-26,13
TOGO	149	4 744	3 083,89	726	54 362	7 387,88
GHANA	7 437	3 254	-56,25	131 982	63 569	-51,84
LIBERIA	3 197	2 893	-9,51	49 439	44 805	-9,37
ANGOLA	8 579	837	-90,24	110 265	19 458	-82,35
CONGO	2 085	0	-100,00	33 355	0	-100,00
CAMEROON	40	210	425,00	274	314	14,60
NIGERIA	180 694	52 942	-70,70	2 542 604	980 956	-61,42
GABON	2 600	17	-99,35	95 404	1 582	-98,34
COTE D'IVOIRE	9 558	7 515	-21,37	148 029	99 684	-32,66
SENEGAL	3 463	4 383	26,57	37 003	137 482	271,54
BENIN	6 611	2 275	-65,59	89 078	31 400	-64,75
GAMBIA	338	2 860	746,15	375	25 242	6 631,20
SEYCHELLES	2 438	0	-100,00	19 200	0	-100,00
UGANDA	4	30	650,00	30	100	233,33
DJIBOUTI	7 984	8 635	8,15	103 571	103 157	-0,40
SAO TOME AND PRINCIPE	2 464	0	-100,00	2 140	0	-100,00
SOUTH AFRICA	123 336	83 080	-32,64	1 929 279	1 738 676	-9,88
ZIMBABWE	68	0	-100,00	1 500	0	-100,00

TABEL 5. PERKEMBANGAN EKSPOR INDONESIA MENURUT KOMODITI DAN NEGARA TUJUAN
JANUARI-APRIL 2014 DAN 2015

KOMODITI / NEGARA TUJUAN	BERAT BERSIH (KG)		PERUB	NILAI FOB (US \$)		PERUB
	JAN-APR 2014	JAN-APR 2015	%	JAN-APR 2014	JAN-APR 2015	%
(1)	(2)	(3)	(4)	(5)	(6)	(7)
MAURITIUS	28 091	21	-99,93	806 734	1 598	-99,80
DEMOCRATIC REP. OF THE CONGO	6 386	0	-100,00	77 647	0	-100,00
AUSTRALIA	1 067 501	992 299	-7,04	27 832 805	32 700 979	17,49
NEW ZEALAND	194 920	149 865	-23,11	5 268 967	4 581 135	-13,05
FIJI	0	76	-	0	73	-
KIRIBATI	525	991	88,76	1 500	7 070	371,33
EAST TIMOR	215 926	249 774	15,68	627 791	611 812	-2,55
UNITED STATES	6 964 771	8 264 537	18,66	198 851 576	205 343 817	3,26
CANADA	304 841	309 708	1,60	12 167 591	10 529 267	-13,46
MEXICO	480 586	516 043	7,38	13 047 214	8 065 938	-38,18
GUATEMALA	3 163	7 507	137,34	77 664	132 390	70,47
HONDURAS	0	158	-	0	6 252	-
NICARAGUA	0	188	-	0	5 511	-
PANAMA	104 657	109 874	4,98	2 527 928	2 870 076	13,53
SURINAME	7 594	13 620	79,35	122 838	159 207	29,61
CHILE	79 935	69 873	-12,59	1 854 500	1 317 402	-28,96
VENEZUELA	0	53	-	0	545	-
ARGENTINA	157 284	144 078	-8,40	3 773 230	1 747 322	-53,69
BRAZIL	351 110	246 694	-29,74	8 677 167	5 111 307	-41,09
COLOMBIA	86 640	41 172	-52,48	2 349 642	965 105	-58,93
BOLIVIA	0	8 709	-	0	237 823	-
URUGUAY	28 694	0	-100,00	1 015 846	0	-100,00
PARAGUAY	9 370	27 966	198,46	274 700	780 485	184,12
ECUADOR	50 877	3 169	-93,77	1 235 024	59 082	-95,22
PERU	66 197	57 595	-12,99	2 111 985	1 215 808	-42,43
DOMINICAN REPUBLIC	908	35	-96,15	24 010	2 767	-88,48
COSTA RICA	38 674	72	-99,81	918 481	5 774	-99,37
DOMINICA	1 641	0	-100,00	57 114	0	-100,00
FRENCH POLYNESIA	0	114	-	0	2 857	-
UNITED KINGDOM	722 987	366 135	-49,36	22 483 760	9 464 512	-57,91
NETHERLANDS	1 159 787	1 359 589	17,23	46 321 877	76 979 771	66,18
FRANCE	821 181	948 219	15,47	29 928 597	19 054 575	-36,33
GERMANY, FED. REP. OF	752 792	1 170 248	55,45	27 123 984	37 158 069	36,99
AUSTRIA	19 574	28 181	43,97	794 346	390 684	-50,82
BELGIUM	862 620	683 674	-20,74	17 787 088	12 289 941	-30,91
SWITZERLAND	339	690	103,54	3 118	23 455	652,25
DENMARK	91 743	70 844	-22,78	647 603	780 155	20,47
NORWAY	0	1 279	-	0	7 457	-
SWEDEN	268 499	152 439	-43,23	13 378 378	4 359 740	-67,41
FINLAND	83 664	31 784	-62,01	1 969 813	1 212 771	-38,43
IRELAND	4 515	0	-100,00	55 886	0	-100,00
ITALY	262 290	257 690	-1,75	6 259 138	5 602 884	-10,48
SPAIN	154 708	139 934	-9,55	3 512 119	3 240 239	-7,74
PORTUGAL	45 918	75 251	63,88	1 555 258	1 971 832	26,78
GREECE	231 446	147 077	-36,45	6 361 991	3 677 210	-42,20
HUNGARY	566 107	424 100	-25,08	6 634 413	5 037 799	-24,07
POLAND	698 785	664 724	-4,87	24 738 542	22 903 507	-7,42
ROMANIA	242 824	198 787	-18,14	7 466 505	5 341 127	-28,47
BULGARIA	502	0	-100,00	6 721	0	-100,00
BELARUS	304	431	41,78	1 444	2 578	78,53
KAZAKHSTAN	40 507	5 795	-85,69	897 697	107 037	-88,08
UKRAINE	24 947	5 907	-76,32	360 994	67 693	-81,25
LITHUANIA	2 150	70	-96,74	66 525	1 000	-98,50
LATVIA	6 095	8 745	43,48	101 771	97 013	-4,68
ESTONIA	6 870	8 175	19,00	32 084	39 439	22,92
GEORGIA	8 322	0	-100,00	77 097	0	-100,00
CROATIA	0	4 516	-	0	154 976	-
SLOVAKIA	136 261	31 723	-76,72	1 817 109	778 338	-57,17
SLOVENIA	113	13 004	11 407,96	379	535 310	141 142,74
CZECH REPUBLIC	94 302	142 045	50,63	2 399 893	2 155 282	-10,19
RUSSIA FEDERATION	793 358	294 624	-62,86	13 181 252	5 248 386	-60,18
SERBIA	0	129 825	-	0	3 333 527	-
-FOTOGRAFI DAN OPTIK	5 779 650	2 363 188	-59,11	61 157 411	115 667 397	89,13
JAPAN	24 373	33 953	39,31	4 505 705	6 127 041	35,98
HONG KONG	293 974	198 678	-32,42	3 976 291	3 366 609	-15,33
KOREA, REPUBLIC OF	81 847	36 453	-55,46	2 346 121	727 099	-69,01
TAIWAN	688	1 291	87,65	108 907	184 803	69,69
CHINA	54 759	88 483	61,59	3 152 556	6 188 967	96,32
PAPUA NEW GUINEA	0	13	-	0	191	-
THAILAND	5 682	26 276	362,44	198 689	244 501	23,06
SINGAPORE	4 784 863	1 222 691	-74,45	26 525 071	45 280 022	70,71
PHILIPPINES	15 085	4 420	-70,70	281 157	432 559	53,85
MALAYSIA	2 549	3 712	45,63	98 819	443 135	348,43
MYANMAR	124	580	367,74	25 068	47 600	89,88
BRUNEI DARUSSALAM	0	470	-	0	570	-
VIET NAM	2 093	574	-72,58	166 595	24 405	-85,35

TABEL 5. PERKEMBANGAN EKSPOR INDONESIA MENURUT KOMODITI DAN NEGARA TUJUAN
JANUARI-APRIL 2014 DAN 2015

KOMODITI / NEGARA TUJUAN	BERAT BERSIH (KG)		PERUB	NILAI FOB (US \$)		PERUB
	JAN-APR 2014	JAN-APR 2015	%	JAN-APR 2014	JAN-APR 2015	%
(1)	(2)	(3)	(4)	(5)	(6)	(7)
MALDIVES	8	7	-12,50	1 736	2 710	56,11
INDIA	23 856	20 200	-15,33	472 165	332 917	-29,49
PAKISTAN	4 276	1 588	-62,86	79 185	56 748	-28,33
BANGLADESH	1 657	125	-92,46	13 105	2 386	-81,79
SRI LANKA	12	24	100,00	985	1 932	96,14
IRAQ	0	561	-	0	18 300	-
IRAN (ISLAMIC REPUBLIC OF)	0	807	-	0	25 128	-
SAUDI ARABIA	0	6	-	0	280	-
ISRAEL	643	366	-43,08	35 288	17 520	-50,35
LEBANON	0	29	-	0	4 101	-
TURKEY	19 084	0	-100,00	619 547	0	-100,00
UNITED ARAB EMIRATES	1 770	1 390	-21,47	14 118	17 156	21,52
CYPRUS	525	391	-25,52	48 440	34 728	-28,31
EGYPT	1 402	702	-49,93	15 499	9 756	-37,05
LIBYAN ARAB JAMAHIRIYA	435	0	-100,00	27 591	0	-100,00
MOROCCO	1 454	1 406	-3,30	53 396	63 752	19,39
SEYCHELLES	10	0	-100,00	207	0	-100,00
CHAD	28	0	-100,00	9 368	0	-100,00
SOUTH AFRICA	393	305	-22,39	43 633	31 681	-27,39
AUSTRALIA	1 303	860	-34,00	116 956	53 819	-53,98
NEW ZEALAND	25	41	64,00	181	504	178,45
EAST TIMOR	26 557	17 601	-33,72	41 824	20 692	-50,53
UNITED STATES	302 809	456 086	50,62	8 564 095	12 279 775	43,39
CANADA	145	528	264,14	15 627	27 118	73,53
MEXICO	6	0	-100,00	13	0	-100,00
CHILE	1 526	4 328	183,62	57 505	305 590	431,41
VENEZUELA	2	0	-100,00	13	0	-100,00
ARGENTINA	2 578	0	-100,00	116 595	0	-100,00
BRAZIL	12 218	11 333	-7,24	244 627	369 277	50,96
COLOMBIA	10 264	44	-99,57	457 416	4 102	-99,10
ECUADOR	1 070	1 428	33,46	53 717	35 511	-33,89
JAMAICA	2	0	-100,00	2	0	-100,00
DOMINICAN REPUBLIC	921	1 840	99,78	40 410	111 717	176,46
COSTA RICA	653	942	44,26	9 232	19 753	113,96
UNITED KINGDOM	20 411	26 015	27,46	441 067	548 609	24,38
NETHERLANDS	3 751	4 282	14,16	314 533	314 628	0,03
FRANCE	1 975	7 465	277,97	188 770	458 659	142,97
GERMANY, FED. REP. OF	11 811	9 673	-18,10	934 306	903 004	-3,35
AUSTRIA	5	10	100,00	350	700	100,00
BELGIUM	15	91	506,67	1 528	35 436	2 219,11
SWITZERLAND	10 390	90 182	767,97	2 837 346	24 086 660	748,92
NORWAY	254	0	-100,00	75 529	0	-100,00
SWEDEN	0	1	-	0	8	-
FINLAND	0	69	-	0	22 689	-
IRELAND	935	1 417	51,55	136 208	354 344	160,15
ITALY	33 526	27 560	-17,80	867 465	892 954	2,94
SPAIN	61	1 064	1 644,26	116 973	84 594	-27,68
PORTUGAL	0	3 361	-	0	47 802	-
HUNGARY	2 272	3 443	51,54	191 241	268 501	40,40
POLAND	6 730	44 897	567,12	2 205 187	10 564 765	379,09
ROMANIA	0	534	-	0	15 493	-
BULGARIA	0	2	-	0	38	-
KAZAKHSTAN	135	0	-100,00	26 054	0	-100,00
UKRAINE	242	0	-100,00	31 497	0	-100,00
LATVIA	1	0	-100,00	18	0	-100,00
ESTONIA	0	194	-	0	11 344	-
SLOVAKIA	25	17	-32,00	1 678	960	-42,79
CZECH REPUBLIC	4 020	2 189	-45,55	130 361	124 724	-4,32
RUSSIA FEDERATION	1 422	190	-86,64	119 845	17 030	-85,79
-ALAT UKUR	175 193	205 132	17,09	8 451 254	7 567 549	-10,46
JAPAN	386	671	73,83	61 610	43 768	-28,96
HONG KONG	7 283	145	-98,01	22 015	38 591	75,29
KOREA, REPUBLIC OF	0	124	-	0	31 710	-
TAIWAN	2	19	850,00	67	99	47,76
CHINA	23 032	243	-98,94	779 909	27 788	-96,44
PAPUA NEW GUINEA	0	1	-	0	39	-
THAILAND	8 744	232	-97,35	91 200	95 781	5,02
SINGAPORE	56 849	169 659	198,44	1 480 272	5 197 164	251,10
PHILIPPINES	36	76	111,11	200	34 521	17 160,50
MALAYSIA	10 895	2 445	-77,56	391 839	929 077	137,11
MYANMAR	13	12	-7,69	5 759	140	-97,57
BRUNEI DARUSSALAM	2 992	0	-100,00	919 286	0	-100,00
VIET NAM	319	2	-99,37	49 346	47	-99,90
MALDIVES	0	5	-	0	30	-
INDIA	666	8	-98,80	81 999	510	-99,38
PAKISTAN	1	0	-100,00	139	0	-100,00

TABEL 5. PERKEMBANGAN EKSPOR INDONESIA MENURUT KOMODITI DAN NEGARA TUJUAN
JANUARI-APRIL 2014 DAN 2015

KOMODITI / NEGARA TUJUAN	BERAT BERSIH (KG)		PERUB	NILAI FOB (US \$)		PERUB
	JAN-APR 2014	JAN-APR 2015	%	JAN-APR 2014	JAN-APR 2015	%
(1)	(2)	(3)	(4)	(5)	(6)	(7)
IRAQ	248	0	-100,00	76 723	0	-100,00
SAUDI ARABIA	171	4	-97,66	26 785	6 732	-74,87
KUWAIT	1 451	15	-98,97	108 360	3 668	-96,61
OMAN	0	11	-	0	5 999	-
TURKEY	0	32	-	0	30	-
UNITED ARAB EMIRATES	7 126	100	-98,60	870 584	7 287	-99,16
QATAR	1	0	-100,00	165	0	-100,00
EGYPT	2	0	-100,00	3 130	0	-100,00
MOZAMBIQUE	150	0	-100,00	2 322	0	-100,00
TOGO	30	0	-100,00	34	0	-100,00
CONGO	518	0	-100,00	31 428	0	-100,00
CAMEROON	185	0	-100,00	178 975	0	-100,00
NIGERIA	900	0	-100,00	25 843	0	-100,00
GABON	0	2	-	0	676	-
MAURITANIA	342	0	-100,00	10 832	0	-100,00
BURKINA FASO	1	0	-100,00	3	0	-100,00
SOUTH AFRICA	900	0	-100,00	935 780	0	-100,00
AUSTRALIA	658	10 322	1 468,69	52 143	87 284	67,39
NEW ZEALAND	4	2	-50,00	105	4 194	3 894,29
EAST TIMOR	4 257	3	-99,93	1 837	1 095	-40,39
UNITED STATES	25 411	8 954	-64,76	1 084 667	425 145	-60,80
CANADA	210	1	-99,52	80 719	100	-99,88
MEXICO	1	5	400,00	597	7 920	1 226,63
GUATEMALA	0	6	-	0	10	-
ARGENTINA	0	2	-	0	383	-
BRAZIL	0	4 503	-	0	25 373	-
ECUADOR	417	0	-100,00	18 189	0	-100,00
PERU	1	0	-100,00	55	0	-100,00
UNITED KINGDOM	10 556	636	-93,97	224 405	143 333	-36,13
NETHERLANDS	294	9	-96,94	365 391	200	-99,95
FRANCE	2 048	3 875	89,21	93 175	281 128	201,72
GERMANY, FED. REP. OF	3 066	2 614	-14,74	90 277	108 369	20,04
AUSTRIA	68	0	-100,00	178	0	-100,00
BELGIUM	1 075	28	-97,40	121 069	4 210	-96,52
SWITZERLAND	0	42	-	0	45 755	-
NORWAY	653	1	-99,85	1 973	355	-82,01
SWEDEN	105	56	-46,67	150	915	510,00
ITALY	980	10	-98,98	97 116	1 862	-98,08
POLAND	2 087	133	-93,63	39 128	5 458	-86,05
ROMANIA	0	15	-	0	603	-
KAZAKHSTAN	14	108	671,43	8 047	60	-99,25
SLOVAKIA	15	0	-100,00	1 349	0	-100,00
RUSSIA FEDERATION	30	1	-96,67	16 079	140	-99,13
-LONCENG, ARLOJI DAN BAGIANNY.	2 610 189	1 910 850	-26,79	113 280 746	63 500 211	-43,94
JAPAN	66 430	88 694	33,51	11 249 768	10 680 345	-5,06
HONG KONG	421 556	82 338	-80,47	18 855 945	1 640 142	-91,30
KOREA, REPUBLIC OF	26 431	51 600	95,23	436 120	1 662 990	281,31
TAIWAN	200 065	377 495	88,69	2 619 792	3 872 111	47,80
CHINA	69 553	27 718	-60,15	3 682 743	1 472 110	-60,03
MACAU	8 125	4 591	-43,50	154 828	125 341	-19,05
PAPUA NEW GUINEA	358	0	-100,00	10 055	0	-100,00
THAILAND	171 692	270 174	57,36	4 349 650	6 206 946	42,70
SINGAPORE	615 369	223 457	-63,69	41 049 590	6 083 858	-85,18
PHILIPPINES	39 133	21 471	-45,13	751 918	608 668	-19,05
MALAYSIA	118 283	70 064	-40,77	3 635 404	3 681 141	1,26
MYANMAR	34 483	4 236	-87,72	328 232	138 484	-57,81
CAMBODIA	0	2 395	-	0	36 045	-
BRUNEI DARUSSALAM	0	95	-	0	4 323	-
LAO PEOPLE'S DEM. REP.	43	129	200,00	207	7 901	3 716,91
VIET NAM	127 118	145 966	14,83	2 649 853	2 077 283	-21,61
MALDIVES	10	241	2 310,00	625	1 083	73,28
INDIA	21 679	60 353	178,39	2 556 079	2 241 370	-12,31
PAKISTAN	6 940	89	-98,72	29 294	10 608	-63,79
BANGLADESH	72	20	-72,22	2 396	200	-91,65
SRI LANKA	426	1 490	249,77	5 678	20 926	268,55
IRAQ	46	633	1 276,09	8 772	94 545	977,80
IRAN (ISLAMIC REPUBLIC OF)	334	285	-14,67	8 479	2 560	-69,81
SAUDI ARABIA	509	37	-92,73	287 163	5 828	-97,97
KUWAIT	7	2	-71,43	5 000	2 749	-45,02
JORDAN	800	800	0,00	18 500	18 500	0,00
YEMEN	1	0	-100,00	475	0	-100,00
OMAN	1	2	100,00	25	30	20,00
TURKEY	0	511	-	0	87 476	-
UNITED ARAB EMIRATES	402	4 515	1 023,13	43 892	82 082	87,01
EGYPT	14	59	321,43	2 012	3 802	88,97
LIBYAN ARAB JAMAHIRIYA	1	0	-100,00	2 762	0	-100,00

TABEL 5. PERKEMBANGAN EKSPOR INDONESIA MENURUT KOMODITI DAN NEGARA TUJUAN
JANUARI-APRIL 2014 DAN 2015

KOMODITI / NEGARA TUJUAN	BERAT BERSIH (KG)		PERUB	NILAI FOB (US \$)		PERUB
	JAN-APR 2014	JAN-APR 2015	%	JAN-APR 2014	JAN-APR 2015	%
(1)	(2)	(3)	(4)	(5)	(6)	(7)
MOROCCO	61 688	62 135	0,72	1 206 190	818 523	-32,14
KENYA	264	62	-76,52	3 882	2 784	-28,28
REUNION	0	141	-	0	481	-
TOGO	0	20 593	-	0	219 478	-
GHANA	77	0	-100,00	611	0	-100,00
ANGOLA	0	1	-	0	91	-
CAMEROON	8 740	22 571	158,25	358 408	646 394	80,35
NIGERIA	1 658	0	-100,00	5 400	0	-100,00
COTE D'IVOIRE	185 482	71 976	-61,20	2 418 357	702 640	-70,95
SENEGAL	38 261	74	-99,81	306 277	1 132	-99,63
MAURITANIA	42	0	-100,00	3 875	0	-100,00
BURKINA FASO	988	19 732	1 897,17	15 180	281 287	1 753,01
UGANDA	0	12 289	-	0	186 500	-
NIGER	0	12 600	-	0	87 095	-
SOUTH AFRICA	34 056	32 067	-5,84	170 540	140 646	-17,53
MALAWI	0	338	-	0	5 032	-
MAURITIUS	0	1	-	0	3	-
AUSTRALIA	18 977	15 464	-18,51	1 050 839	601 609	-42,75
NEW ZEALAND	1 280	493	-61,48	42 160	9 085	-78,45
GUAM	170	0	-100,00	3 700	0	-100,00
BRITISH INDIAN OCEAN TERRITORY	0	200	-	0	47 000	-
AMERICAN SAMOA	0	142	-	0	2 700	-
FIJI	6 910	0	-100,00	78 150	0	-100,00
KIRIBATI	0	28	-	0	105	-
EAST TIMOR	6 227	32 625	423,93	28 816	912 507	3 066,67
UNITED STATES	54 729	33 683	-38,45	3 830 407	7 071 002	84,60
CANADA	10 310	4 499	-56,36	241 586	169 589	-29,80
MEXICO	127	804	533,07	3 006	77 957	2 493,38
GUATEMALA	12 837	25 125	95,72	238 759	359 250	50,47
PANAMA	0	985	-	0	4 985	-
CUBA	0	337	-	0	14 426	-
CHILE	8 740	7 780	-10,98	178 210	154 425	-13,35
VENEZUELA	0	138	-	0	35 000	-
ARGENTINA	942	8 942	849,26	62 929	274 010	335,43
BRAZIL	5 719	2 797	-51,09	936 830	322 568	-65,57
COLOMBIA	3	0	-100,00	164	0	-100,00
PERU	1	0	-100,00	2	0	-100,00
CAPE VERDE	0	485	-	0	14 925	-
UNITED KINGDOM	3 546	2 923	-17,57	220 851	196 385	-11,08
NETHERLANDS	2 985	2 404	-19,46	62 611	102 136	63,13
FRANCE	101 729	33 281	-67,28	3 845 739	1 471 606	-61,73
GERMANY, FED. REP. OF	66 809	19 544	-70,75	948 754	1 735 670	82,94
AUSTRIA	0	233	-	0	27 485	-
BELGIUM	133	759	470,68	13 284	159 635	1 101,71
SWITZERLAND	2 600	9	-99,65	134 796	3 300	-97,55
DENMARK	253	262	3,56	21 195	43 322	104,40
NORWAY	0	1	-	0	455	-
SWEDEN	153	816	433,33	65 261	129 128	97,86
FINLAND	914	53	-94,20	55 255	18 899	-65,80
IRELAND	3 013	3 406	13,04	2 156 635	3 080 499	42,84
ITALY	112	501	347,32	11 863	67 234	466,75
SPAIN	32 153	27	-99,92	670 861	2 542	-99,62
GREECE	0	1	-	0	98	-
HUNGARY	319	2 460	671,16	8 461	76 712	806,65
POLAND	6 356	14 692	131,15	937 232	2 214 145	136,24
AZERBAIJAN	14	1	-92,86	7 076	3 890	-45,03
KAZAKHSTAN	936	0	-100,00	189 409	0	-100,00
TURKMENISTAN	0	899	-	0	134 278	-
LATVIA	27	0	-100,00	1 327	0	-100,00
SLOVENIA	28	6	-78,57	601	65	-89,18
RUSSIA FEDERATION	0	5	-	0	51	-
-COKLAT OLAHAN	91 417 745	97 401 066	6,55	332 176 539	384 816 174	15,85
JAPAN	2 029 687	1 843 541	-9,17	11 303 020	11 031 003	-2,41
HONG KONG	77 208	63 138	-18,22	286 435	240 681	-15,97
KOREA, REPUBLIC OF	406 271	590 234	45,28	1 042 626	1 762 535	69,05
TAIWAN	97 221	97 046	-0,18	258 392	207 110	-19,85
CHINA	3 746 859	5 039 511	34,50	8 145 272	16 491 196	102,46
PAPUA NEW GUINEA	12 797	5 895	-53,93	75 640	16 499	-78,19
THAILAND	4 607 324	2 837 726	-38,41	12 187 354	6 948 087	-42,99
SINGAPORE	657 528	676 816	2,93	3 343 239	3 338 848	-0,13
PHILIPPINES	2 794 163	2 863 904	2,50	8 633 348	9 062 632	4,97
MALAYSIA	22 249 256	21 820 145	-1,93	67 302 722	70 716 902	5,07
MYANMAR	19 410	34 272	76,57	58 618	112 186	91,38
CAMBODIA	4 154	67 000	1 512,90	20 315	109 364	438,34
BRUNEI DARUSSALAM	64 604	63 046	-2,41	217 342	220 460	1,43
VIET NAM	194 920	133 201	-31,66	426 304	343 115	-19,51

TABEL 5. PERKEMBANGAN EKSPOR INDONESIA MENURUT KOMODITI DAN NEGARA TUJUAN
JANUARI-APRIL 2014 DAN 2015

KOMODITI / NEGARA TUJUAN	BERAT BERSIH (KG)		PERUB	NILAI FOB (US \$)		PERUB
	JAN-APR 2014	JAN-APR 2015	%	JAN-APR 2014	JAN-APR 2015	%
(1)	(2)	(3)	(4)	(5)	(6)	(7)
MALDIVES	16 980	14 480	-14,72	68 292	100 594	47,30
INDIA	2 100 087	4 441 610	111,50	7 331 304	16 928 380	130,91
PAKISTAN	62 000	574 362	826,39	127 600	1 953 690	1 431,11
BANGLADESH	104 308	157 375	50,88	322 644	395 509	22,58
SRI LANKA	68 940	34 398	-50,10	114 164	63 437	-44,43
IRAN (ISLAMIC REPUBLIC OF)	95 576	100 000	4,63	158 026	150 000	-5,08
SAUDI ARABIA	234 541	124 983	-46,71	908 786	380 580	-58,12
ISRAEL	0	14 240	-	0	28 800	-
KUWAIT	87 344	218 643	150,32	335 025	628 571	87,62
JORDAN	4 844	20 000	312,88	17 948	134 480	649,28
LEBANON	29 140	32 000	9,81	45 176	177 399	292,68
YEMEN	372 984	201 847	-45,88	797 925	401 389	-49,70
OMAN	0	14 000	-	0	26 206	-
TURKEY	635 000	275 000	-56,69	1 629 245	435 890	-73,25
UNITED ARAB EMIRATES	929 794	1 003 828	7,96	3 761 516	5 003 400	33,02
QATAR	7 716	14 189	83,89	23 032	37 420	62,47
BAHRAIN	34 257	52 177	52,31	106 150	162 789	53,36
EGYPT	249 800	864 830	246,21	405 769	3 823 404	842,26
MOROCCO	28 000	59 000	110,71	56 840	101 384	78,37
ALGERIA	101 000	25 000	-75,25	113 900	35 375	-68,94
ETHIOPIA	0	10 079	-	0	29 243	-
TANZANIA, UNITED REP. OF	19 680	38 320	94,72	43 195	82 312	90,56
MADAGASCAR	33 848	22 500	-33,53	42 952	8 775	-79,57
KENYA	0	85 080	-	0	232 022	-
MOZAMBIQUE	1	0	-100,00	4 400	0	-100,00
TOGO	25 344	0	-100,00	66 000	0	-100,00
GHANA	25 960	0	-100,00	72 225	0	-100,00
ANGOLA	17 000	17 000	0,00	18 190	15 130	-16,82
CAMEROON	27 530	14 544	-47,17	64 566	42 743	-33,80
NIGERIA	745 487	189 540	-74,58	2 096 487	458 055	-78,15
SIERRA LEONE	0	17 000	-	0	14 995	-
SENEGAL	48 000	0	-100,00	42 805	0	-100,00
MAURITANIA	24 290	0	-100,00	67 665	0	-100,00
MALI	23 680	0	-100,00	59 200	0	-100,00
BENIN	378 794	45 796	-87,91	937 380	97 099	-89,64
BURKINA FASO	11 161	0	-100,00	27 904	0	-100,00
SOUTH AFRICA	1 306 918	1 475 185	12,88	3 503 335	7 136 963	103,72
ZIMBABWE	14 000	0	-100,00	32 704	0	-100,00
MAURITIUS	4 715	1 250	-73,49	15 128	2 700	-82,15
AUSTRALIA	2 862 919	2 759 024	-3,63	12 735 034	13 923 564	9,33
NEW ZEALAND	576 245	485 102	-15,82	2 438 539	2 133 391	-12,51
VANUATU	980	0	-100,00	15 120	0	-100,00
AMERICAN SAMOA	32	0	-100,00	910	0	-100,00
FIJI	45 768	63 591	38,94	143 494	173 890	21,18
SAMOA	957	3 152	229,36	4 152	6 696	61,27
SOLOMON ISLANDS	4 029	25 212	525,76	17 507	31 829	81,81
TONGA	900	180	-80,00	13 408	1 840	-86,28
EAST TIMOR	29 122	51 552	77,02	65 524	56 382	-13,95
UNITED STATES	16 807 740	14 439 185	-14,09	94 308 173	88 507 386	-6,15
CANADA	425 655	1 200 364	182,00	2 609 008	7 707 924	195,44
MEXICO	763 000	2 095 600	174,65	3 362 743	7 890 480	134,64
GUATEMALA	0	30 000	-	0	63 186	-
CHILE	28 000	0	-100,00	48 654	0	-100,00
ARGENTINA	301 000	275 000	-8,64	578 800	570 000	-1,52
BRAZIL	1 252 000	2 882 925	130,27	2 496 468	5 857 190	134,62
BOLIVIA	0	14 500	-	0	29 725	-
URUGUAY	818 000	80 000	-90,22	1 491 486	143 700	-90,37
GUYANA	2 020	4 356	115,64	9 883	20 133	103,71
DOMINICAN REPUBLIC	10 000	9 000	-10,00	21 670	16 156	-25,45
UNITED KINGDOM	80 121	100 095	24,93	404 816	556 947	37,58
NETHERLANDS	1 757 925	5 926 542	237,13	4 231 183	23 157 429	447,30
FRANCE	1 800 000	1 220 018	-32,22	9 592 256	7 861 044	-18,05
GERMANY, FED. REP. OF	11 238 799	11 644 549	3,61	37 841 036	37 766 104	-0,20
BELGIUM	151	1 220 110	807 919,87	9 556	1 829 689	19 047,02
DENMARK	5 000	0	-100,00	8 185	0	-100,00
NORWAY	43	24	-44,19	986	427	-56,69
FINLAND	48 006	25 266	-47,37	81 733	75 752	-7,32
ITALY	706	0	-100,00	38	0	-100,00
SPAIN	4 047 000	2 146 500	-46,96	6 832 082	4 393 357	-35,70
GREECE	126 000	140 068	11,17	317 456	250 786	-21,00
HUNGARY	64 000	41 000	-35,94	104 391	64 174	-38,53
POLAND	17 000	34 000	100,00	19 550	34 658	77,28
UKRAINE	45 700	267 700	485,78	79 691	687 245	762,39
LATVIA	34 000	17 000	-50,00	35 700	19 125	-46,43
ESTONIA	1 900 000	1 021 200	-46,25	10 112 200	5 399 747	-46,60
CROATIA	17 000	0	-100,00	22 100	0	-100,00
SLOVENIA	104 000	0	-100,00	180 700	0	-100,00

**TABEL 5. PERKEMBANGAN EKSPOR INDONESIA MENURUT KOMODITI DAN NEGARA TUJUAN
JANUARI-APRIL 2014 DAN 2015**

KOMODITI / NEGARA TUJUAN	BERAT BERSIH (KG)		PERUB	NILAI FOB (US \$)		PERUB
	JAN-APR 2014	JAN-APR 2015	%	JAN-APR 2014	JAN-APR 2015	%
(1)	(2)	(3)	(4)	(5)	(6)	(7)
CZECH REPUBLIC	406	920	126,60	7 057	7 857	11,34
REP. OF MACEDONIA	0	72 500	-	0	48 140	-
RUSSIA FEDERATION	1 373 400	2 811 100	104,68	5 217 145	15 840 869	203,63
-GULA TETES	325 980 467	16 238 358	-95,02	36 055 573	2 130 621	-94,09
JAPAN	6 000 368	34	-100,00	600 040	71 428	-88,10
HONG KONG	11 059	14 076	27,28	11 102	7 797	-29,77
KOREA, REPUBLIC OF	128 243 950	9 036 990	-92,95	14 015 275	994 069	-92,91
TAIWAN	65 498 176	0	-100,00	7 402 102	0	-100,00
CHINA	10	0	-100,00	26	0	-100,00
THAILAND	6 599 383	0	-100,00	725 932	0	-100,00
SINGAPORE	26 574	4 743	-82,15	16 627	10 185	-38,74
PHILIPPINES	25 750 034	0	-100,00	2 680 003	0	-100,00
MALAYSIA	5 000 000	6 600 000	32,00	532 500	792 000	48,73
VIET NAM	21 478 647	0	-100,00	2 309 992	0	-100,00
INDIA	0	25	-	0	163	-
YEMEN	500	630	26,00	250	378	51,20
SOMALIA	0	8 669	-	0	44 789	-
MOZAMBIQUE	10 800	21 600	100,00	52 650	105 300	100,00
SENEGAL	10 800	0	-100,00	52 650	0	-100,00
UGANDA	12 030	0	-100,00	92 058	0	-100,00
DJIBOUTI	0	8 669	-	0	44 789	-
SOUTH AFRICA	10 000 000	0	-100,00	1 100 000	0	-100,00
AUSTRALIA	33 285	0	-100,00	81 820	0	-100,00
NEW ZEALAND	4 978 720	542 920	-89,10	509 874	59 721	-88,29
NETHERLANDS	35 826 122	0	-100,00	3 900 915	0	-100,00
BELGIUM	9	2	-77,78	7	2	-71,43
SPAIN	16 500 000	0	-100,00	1 971 750	0	-100,00
-KERUPUK UDANG	2 795 423	2 830 992	1,27	6 945 358	7 544 255	8,62
JAPAN	8 288	11 859	43,09	24 830	55 428	123,23
HONG KONG	27 736	73 186	163,87	85 452	320 176	274,69
KOREA, REPUBLIC OF	368 626	432 524	17,33	825 586	1 065 560	29,07
TAIWAN	55 858	69 643	24,68	114 028	175 575	53,98
CHINA	123 722	88 537	-28,44	410 899	320 699	-21,95
SINGAPORE	67 692	54 499	-19,49	122 582	90 244	-26,38
PHILIPPINES	108	0	-100,00	1 171	0	-100,00
MALAYSIA	146 056	229 876	57,39	70 730	144 204	103,88
BRUNEI DARUSSALAM	1 105	0	-100,00	691	0	-100,00
SAUDI ARABIA	124 251	96 254	-22,53	301 898	277 221	-8,17
UNITED ARAB EMIRATES	4 038	5 607	38,86	11 144	33 740	202,76
AUSTRALIA	573	925	61,43	3 468	2 181	-37,11
EAST TIMOR	7 686	3 400	-55,76	3 931	2 380	-39,46
UNITED STATES	35 606	80 090	124,93	152 561	302 871	98,52
CANADA	4 235	0	-100,00	24 750	0	-100,00
UNITED KINGDOM	505 929	226 336	-55,26	1 334 469	672 385	-49,61
NETHERLANDS	1 127 249	1 342 352	19,08	2 860 280	3 760 578	31,48
FRANCE	60 202	61 173	1,61	147 184	158 108	7,42
GERMANY, FED. REP. OF	110 520	39 195	-64,54	398 902	116 989	-70,67
SWITZERLAND	407	0	-100,00	1 546	0	-100,00
SPAIN	15 536	15 536	0,00	49 256	45 916	-6,78
-BUAH/SAYURAN OLAHAN	269 786 947	294 012 709	8,98	181 819 459	207 180 438	13,95
JAPAN	3 692 728	4 712 182	27,61	3 852 411	5 682 009	47,49
HONG KONG	562 841	298 893	-46,90	786 208	755 514	-3,90
KOREA, DEM. PEOPLE'S REP.	5 388	0	-100,00	22 405	0	-100,00
KOREA, REPUBLIC OF	765 650	1 980 150	158,62	1 207 326	1 613 282	33,62
TAIWAN	363 944	416 759	14,51	966 893	1 039 044	7,46
CHINA	17 691 628	56 612 982	220,00	5 972 567	15 380 779	157,52
PAPUA NEW GUINEA	805	7 800	868,94	2 636	44 005	1 569,39
THAILAND	40 308 278	29 884 253	-25,86	9 681 019	6 574 737	-32,09
SINGAPORE	10 532 117	11 447 418	8,69	10 398 564	10 800 764	3,87
PHILIPPINES	17 491 762	4 495 553	-74,30	12 787 889	2 558 441	-79,99
MALAYSIA	86 808 803	78 255 995	-9,85	11 708 522	9 569 326	-18,27
CAMBODIA	13 464	13 992	3,92	5 148	4 104	-20,28
BRUNEI DARUSSALAM	62 592	59 609	-4,77	192 560	163 270	-15,21
VIET NAM	5 598 422	13 393 073	139,23	6 886 396	16 959 217	146,27
MALDIVES	26 800	1 610	-93,99	30 011	21 523	-28,28
INDIA	10 837 919	8 765 286	-19,12	13 200 105	11 497 210	-12,90
PAKISTAN	830 595	1 079 800	30,00	245 702	834 487	239,63
BANGLADESH	1 918 106	3 854 756	100,97	2 005 402	3 704 862	84,74
SRI LANKA	34 126	25 000	-26,74	42 466	44 626	5,09
IRAQ	78 000	90 980	16,64	181 780	164 642	-9,43
IRAN (ISLAMIC REPUBLIC OF)	0	209 000	-	0	317 300	-
SAUDI ARABIA	1 625 119	2 374 533	46,11	2 264 035	4 149 053	83,26
ISRAEL	594 882	342 350	-42,45	726 676	580 941	-20,06
KUWAIT	134 395	345 498	157,08	260 718	742 656	184,85

TABEL 5. PERKEMBANGAN EKSPOR INDONESIA MENURUT KOMODITI DAN NEGARA TUJUAN
JANUARI-APRIL 2014 DAN 2015

KOMODITI / NEGARA TUJUAN	BERAT BERSIH (KG)		PERUB	NILAI FOB (US \$)		PERUB
	JAN-APR 2014	JAN-APR 2015	%	JAN-APR 2014	JAN-APR 2015	%
(1)	(2)	(3)	(4)	(5)	(6)	(7)
JORDAN	170 359	751 922	341,37	667 421	1 616 916	142,26
LEBANON	23 550	71 520	203,69	7 121	513 412	7 109,83
YEMEN	13 000	13 752	5,78	27 455	24 882	-9,37
OMAN	0	84 953	-	0	166 728	-
SYRIA ARAB REPUBLIC	95 520	14 500	-84,82	481 353	118 265	-75,43
TURKEY	909 350	1 560 880	71,65	2 124 422	3 115 626	46,66
UNITED ARAB EMIRATES	923 647	1 464 754	58,58	2 285 214	2 295 985	0,47
QATAR	51 483	115 702	124,74	102 707	216 129	110,43
BAHRAIN	93 869	207 748	121,32	147 017	380 857	159,06
CYPRUS	12 000	0	-100,00	26 380	0	-100,00
EGYPT	568 280	1 336 045	135,10	1 100 412	2 438 378	121,59
LIBYAN ARAB JAMAHIRIYA	52 788	26 000	-50,75	39 253	46 800	19,23
MOROCCO	0	100 000	-	0	171 464	-
TUNISIA	33 611	50 349	49,80	252 209	393 918	56,19
ALGERIA	100 200	206 340	105,93	224 176	442 726	97,49
SUDAN	78 011	114 015	46,15	186 836	234 054	25,27
MADAGASCAR	0	12 000	-	0	52 500	-
SOMALIA	101 184	9 599	-90,51	472 635	41 706	-91,18
KENYA	0	12 500	-	0	25 000	-
MOZAMBIQUE	0	36 525	-	0	95 500	-
ANGOLA	117 000	71 250	-39,10	259 675	107 760	-58,50
CAMEROON	60	0	-100,00	7	0	-100,00
NIGERIA	56 795	294 050	417,74	110 144	1 197 395	987,12
SENEGAL	10 560	0	-100,00	48 400	0	-100,00
MAURITANIA	540	0	-100,00	2 460	0	-100,00
BENIN	14 740	0	-100,00	5 148	0	-100,00
GAMBIA	11 520	25 920	125,00	50 400	165 900	229,17
SEYCHELLES	17 925	0	-100,00	38 062	0	-100,00
SOUTH AFRICA	423 455	477 062	12,66	861 308	909 084	5,55
MAURITIUS	1 480	41 060	2 674,32	12 724	66 460	422,32
AUSTRALIA	2 148 281	2 636 409	22,72	3 208 131	5 639 792	75,80
NEW ZEALAND	311 308	606 355	94,78	705 480	1 497 371	112,25
VANUATU	0	56	-	0	296	-
FIJI	4 248	0	-100,00	3 200	0	-100,00
SOLOMON ISLANDS	0	271	-	0	2 198	-
CHRISTMAS ISLANDS	116	0	-100,00	282	0	-100,00
EAST TIMOR	40 314	135 707	236,62	20 700	98 928	377,91
UNITED STATES	19 136 253	21 665 527	13,22	22 317 416	28 130 230	26,05
CANADA	473 274	793 446	67,65	1 181 896	1 252 719	5,99
MEXICO	813 891	1 311 970	61,20	649 336	1 187 647	82,90
PANAMA	16 945	16 986	0,24	19 843	22 300	12,38
SURINAME	975	0	-100,00	1 367	0	-100,00
CHILE	351 465	598 956	70,42	417 481	709 748	70,01
ARGENTINA	2 800 666	2 093 714	-25,24	3 074 350	2 460 931	-19,95
BRAZIL	4 678 950	927 400	-80,18	10 117 254	1 696 490	-83,23
COLOMBIA	17 628	0	-100,00	19 630	0	-100,00
BOLIVIA	36 720	18 360	-50,00	34 380	18 180	-47,12
URUGUAY	353 788	346 950	-1,93	634 550	519 641	-18,11
PARAGUAY	78 000	52 000	-33,33	160 160	87 880	-45,13
PERU	160 073	355 296	121,96	159 800	447 879	180,27
GUYANA	17 348	12 868	-25,82	14 691	7 191	-51,05
PUERTO RICO	69 583	98 161	41,07	64 803	116 429	79,67
DOMINICAN REPUBLIC	12 500	75 000	500,00	14 371	73 500	411,45
COSTA RICA	52 000	124 500	139,42	124 100	248 248	100,04
DOMINICA	0	12 500	-	0	22 825	-
FRENCH POLYNESIA	320	0	-100,00	2 078	0	-100,00
MARTINIQUE	18 000	0	-100,00	23 271	0	-100,00
GUADELOUPE	0	12 000	-	0	28 600	-
UNITED KINGDOM	1 347 023	1 385 383	2,85	2 509 755	2 394 801	-4,58
NETHERLANDS	8 883 818	7 810 992	-12,08	11 249 116	15 207 615	35,19
FRANCE	1 090 030	840 289	-22,91	955 428	1 253 737	31,22
GERMANY, FED. REP. OF	4 917 071	6 234 346	26,79	6 988 695	8 752 816	25,24
AUSTRIA	229 757	92 310	-59,82	257 307	138 945	-46,00
BELGIUM	875 896	1 676 428	91,40	1 559 306	3 152 219	102,16
SWITZERLAND	297 542	94 921	-68,10	378 328	145 732	-61,48
DENMARK	742 662	626 097	-15,70	792 331	863 257	8,95
NORWAY	417 478	551 315	32,06	532 776	877 131	64,63
SWEDEN	784 514	628 096	-19,94	804 581	905 834	12,58
FINLAND	1 636 733	2 346 450	43,36	1 760 476	2 750 644	56,24
IRELAND	0	13 125	-	0	27 645	-
ITALY	1 857 409	2 482 138	33,63	2 446 689	3 222 998	31,73
SPAIN	5 210 855	6 957 991	33,53	6 813 467	7 868 009	15,48
PORTUGAL	77 000	241 125	213,15	140 072	435 268	210,75
GREECE	362 250	457 920	26,41	443 478	609 240	37,38
HUNGARY	173 948	128 702	-26,01	206 625	198 145	-4,10
POLAND	1 689 451	972 797	-42,42	1 971 913	1 511 177	-23,36
ROMANIA	30 849	52 884	71,43	29 900	51 480	72,17

TABEL 5. PERKEMBANGAN EKSPOR INDONESIA MENURUT KOMODITI DAN NEGARA TUJUAN
JANUARI-APRIL 2014 DAN 2015

KOMODITI / NEGARA TUJUAN	BERAT BERSIH (KG)		PERUB	NILAI FOB (US \$)		PERUB
	JAN-APR 2014	JAN-APR 2015	%	JAN-APR 2014	JAN-APR 2015	%
(1)	(2)	(3)	(4)	(5)	(6)	(7)
BULGARIA	0	98 250	-	0	144 390	-
ARMENIA	12 500	0	-100,00	27 875	0	-100,00
BELARUS	21 000	0	-100,00	35 857	0	-100,00
KAZAKHSTAN	0	26 000	-	0	36 040	-
UKRAINE	388 290	211 256	-45,59	781 951	370 115	-52,67
UZBEKISTAN	17 690	0	-100,00	17 745	0	-100,00
LITHUANIA	124 678	48 340	-61,23	157 807	62 216	-60,57
LATVIA	17 000	26 000	52,94	36 550	50 635	38,54
ESTONIA	12 500	13 000	4,00	30 150	28 450	-5,64
GEORGIA	0	13 000	-	0	24 310	-
CROATIA	29 600	249 148	741,72	34 216	325 427	851,10
SLOVAKIA	282 048	176 280	-37,50	221 000	166 400	-24,71
SLOVENIA	281 500	205 500	-27,00	610 455	397 704	-34,85
CZECH REPUBLIC	349 421	297 751	-14,79	331 196	364 377	10,02
RUSSIA FEDERATION	2 174 497	1 394 525	-35,87	3 765 466	2 535 421	-32,67
-MINUMAN OLAHAN	66 166 251	69 035 876	4,34	46 286 467	50 281 867	8,63
JAPAN	4 978 730	5 060 821	1,65	4 604 301	4 294 134	-6,74
HONG KONG	2 681 484	1 408 919	-47,46	2 126 481	1 355 040	-36,28
KOREA, REPUBLIC OF	121 397	148 172	22,06	175 240	265 339	51,41
TAIWAN	1 085 271	532 457	-50,94	954 642	693 945	-27,31
CHINA	87 392	1 335 805	1 428,52	190 271	1 072 828	463,84
MACAU	65 597	21 852	-66,69	70 431	14 730	-79,09
PAPUA NEW GUINEA	1 913 905	1 590 787	-16,88	767 057	449 474	-41,40
THAILAND	1 218 204	5 375 647	341,28	1 045 592	4 536 358	333,86
SINGAPORE	12 680 221	10 559 952	-16,72	8 714 771	8 529 501	-2,13
PHILIPPINES	14 066 585	12 080 950	-14,12	12 649 632	10 512 526	-16,89
MALAYSIA	1 715 557	1 251 391	-27,06	1 574 084	1 692 433	7,52
MYANMAR	21 969	199 193	806,70	19 499	156 439	702,29
CAMBODIA	46 591	15 954	-65,76	25 599	7 845	-69,35
BRUNEI DARUSSALAM	2 214 616	2 404 023	8,55	1 008 308	1 037 520	2,90
VIET NAM	252 475	290 511	15,07	175 137	196 295	12,08
MALDIVES	89 815	196 515	118,80	70 396	346 596	392,35
INDIA	213	1 041	388,73	212	2 635	1 142,92
PAKISTAN	2 192	144 623	6 497,76	2 649	407 634	15 288,22
IRAQ	0	9	-	0	42	-
SAUDI ARABIA	404 416	82 221	-79,67	277 014	41 415	-85,05
ISRAEL	0	26 000	-	0	4 000	-
KUWAIT	16 781	14 529	-13,42	10 630	8 939	-15,91
YEMEN	996	0	-100,00	843	0	-100,00
OMAN	855 298	1 031 715	20,63	542 846	655 904	20,83
UNITED ARAB EMIRATES	708 226	625 931	-11,62	459 901	392 900	-14,57
QATAR	130 367	140 902	8,08	83 222	85 783	3,08
BAHRAIN	111 123	66 703	-39,97	75 027	42 868	-42,86
EGYPT	12 855	360	-97,20	7 403	2 450	-66,91
LIBYAN ARAB JAMAHIRIYA	12 000	0	-100,00	7 600	0	-100,00
SUDAN	176 032	0	-100,00	134 928	0	-100,00
TANZANIA, UNITED REP. OF	810	320	-60,49	1 924	735	-61,80
SOMALIA	69 067	0	-100,00	42 855	0	-100,00
KENYA	15 251	35 728	134,27	6 595	26 303	298,83
TOGO	4 637	15 080	225,21	3 043	6 199	103,71
GHANA	25 600	16 823	-34,29	31 360	126 932	304,76
GUINEA	0	15 340	-	0	4 409	-
CONGO	16	602	3 662,50	33	279	745,45
CAMEROON	120	55	-54,17	49	48	-2,04
NIGERIA	24 529	12 555	-48,82	78 047	4 146	-94,69
SIERRA LEONE	3 444	2 506	-27,24	4 568	2 637	-42,27
COTE D'IVOIRE	12	69	475,00	175	129	-26,29
SENEGAL	1	0	-100,00	3	0	-100,00
BENIN	0	10 800	-	0	16 200	-
SOUTH AFRICA	0	60	-	0	84	-
COMOROS	18 750	0	-100,00	21 718	0	-100,00
AUSTRALIA	965 769	1 085 889	12,44	1 028 286	728 039	-29,20
NEW ZEALAND	2 323	25 703	1 006,46	3 117	27 629	786,40
MICRONESIA, FED. STATES OF	17 214	129	-99,25	2 996	48	-98,40
NAURU	153 431	89 807	-41,47	22 563	14 559	-35,47
NORTHERN MARIANA ISLANDS	400	2 549	537,25	2 033	3 306	62,62
VANUATU	22 646	11 049	-51,21	7 134	9 597	34,52
AMERICAN SAMOA	119 650	102 920	-13,98	60 015	48 276	-19,56
FIJI	830	1 200	44,58	1 377	1 625	18,01
KIRIBATI	69 113	73 912	6,94	13 827	24 363	76,20
MARSHALL ISLANDS	16 272	0	-100,00	2 712	0	-100,00
SAMOA	4 168	1 440	-65,45	6 830	2 040	-70,13
SOLOMON ISLANDS	77 032	91 262	18,47	25 207	34 674	37,56
TONGA	10 774	7 744	-28,12	12 785	10 816	-15,40
CHRISTMAS ISLANDS	199	475	138,69	1 317	686	-47,91
EAST TIMOR	11 702 415	16 216 707	38,58	3 022 767	6 657 964	120,26

TABEL 5. PERKEMBANGAN EKSPOR INDONESIA MENURUT KOMODITI DAN NEGARA TUJUAN
JANUARI-APRIL 2014 DAN 2015

KOMODITI / NEGARA TUJUAN	BERAT BERSIH (KG)		PERUB	NILAI FOB (US \$)		PERUB
	JAN-APR 2014	JAN-APR 2015	%	JAN-APR 2014	JAN-APR 2015	%
(1)	(2)	(3)	(4)	(5)	(6)	(7)
UNITED STATES	4 994 507	5 269 691	5,51	4 124 169	4 378 648	6,17
CANADA	224 400	340 200	51,60	190 351	277 692	45,88
FRENCH POLYNESIA	195	0	-100,00	253	0	-100,00
UNITED KINGDOM	1 657 640	549 210	-66,87	1 402 013	449 113	-67,97
NETHERLANDS	99 836	173 455	73,74	190 560	428 341	124,78
FRANCE	4 500	0	-100,00	625	0	-100,00
GERMANY, FED. REP. OF	1 377	10 526	664,42	4 494	6 590	46,64
BELGIUM	100	86	-14,00	727	1 118	53,78
SWITZERLAND	2	0	-100,00	20	0	-100,00
FINLAND	2 165	0	-100,00	39 480	0	-100,00
IRELAND	0	1	-	0	5	-
ITALY	2 348	0	-100,00	1 172	0	-100,00
SPAIN	176 000	256 000	45,45	144 231	172 877	19,86
HUNGARY	8 400	0	-100,00	11 320	0	-100,00
SLOVENIA	0	9 000	-	0	10 187	-
-ROKOK DAN TEMBAKAU OLAHAN	33 819 750	36 518 696	7,98	317 163 620	314 783 159	-0,75
JAPAN	29 393	33 513	14,02	709 880	825 817	16,33
HONG KONG	41 657	46 395	11,37	645 616	873 500	35,30
KOREA, REPUBLIC OF	29 021	71 101	145,00	218 625	533 367	143,96
TAIWAN	55 348	117 599	112,47	740 423	1 171 731	58,25
CHINA	0	16 000	-	0	73 620	-
MACAU	2 310	88	-96,19	25 696	2 496	-90,29
PAPUA NEW GUINEA	0	1 391	-	0	71 114	-
THAILAND	1 693 994	2 070 500	22,23	12 443 732	13 866 450	11,43
SINGAPORE	4 053 055	3 547 169	-12,48	48 043 923	34 758 079	-27,65
PHILIPPINES	1 420 053	960 681	-32,35	7 758 407	8 561 046	10,35
MALAYSIA	6 786 035	6 912 863	1,87	92 682 008	93 588 616	0,98
CAMBODIA	11 104 248	11 596 333	4,43	86 857 998	82 269 992	-5,28
LAO PEOPLE'S DEM. REP.	2 984	3 923	31,47	46 097	39 203	-14,96
NEPAL	0	97	-	0	291	-
VIET NAM	867 145	1 102 814	27,18	9 121 617	9 294 923	1,90
MALDIVES	23 293	31 804	36,54	303 075	351 888	16,11
INDIA	39 315	29 183	-25,77	373 964	288 576	-22,83
PAKISTAN	0	99 612	-	0	698 480	-
BANGLADESH	38 127	18 195	-52,28	118 310	104 015	-12,08
SRI LANKA	40 015	386 308	865,41	809 564	6 057 213	648,21
IRAQ	0	170	-	0	1 620	-
IRAN (ISLAMIC REPUBLIC OF)	330 148	164 725	-50,11	1 398 440	687 375	-50,85
SAUDI ARABIA	175 141	41 591	-76,25	2 121 589	483 910	-77,19
JORDAN	359 100	111 420	-68,97	1 530 900	422 100	-72,43
LEBANON	112	0	-100,00	2 720	0	-100,00
SYRIA ARAB REPUBLIC	804 384	244 188	-69,64	3 367 980	1 099 980	-67,34
TURKEY	421 675	683 924	62,19	1 890 883	2 745 455	45,19
UNITED ARAB EMIRATES	411 143	125 538	-69,47	2 592 845	1 036 614	-60,02
QATAR	1 398	863	-38,27	11 335	9 170	-19,10
BAHRAIN	514	608	18,29	5 410	5 795	7,12
CYPRUS	0	616	-	0	8 090	-
EGYPT	99 400	362 354	264,54	132 608	1 087 948	720,42
CAMEROON	138 600	60 700	-56,20	524 543	210 030	-59,96
DJIBOUTI	28 728	0	-100,00	113 400	0	-100,00
SOUTH AFRICA	132	6 163	4 568,94	2 170	21 250	879,26
MAURITIUS	112	224	100,00	1 440	3 040	111,11
AUSTRALIA	133 223	140 943	5,79	1 771 053	2 085 796	17,77
NEW ZEALAND	15 335	13 054	-14,87	185 008	219 900	18,86
MICRONESIA, FED. STATES OF	228	0	-100,00	2 813	0	-100,00
EAST TIMOR	369 951	368 101	-0,50	4 600 848	5 124 296	11,38
UNITED STATES	440 825	2 599 813	489,76	3 658 578	8 038 947	119,73
CANADA	3 378	95	-97,19	62 280	1 800	-97,11
NICARAGUA	92 000	0	-100,00	797 140	0	-100,00
PANAMA	103 775	158 975	53,19	246 900	168 900	-31,59
SURINAME	100	0	-100,00	4 380	0	-100,00
CHILE	12 523	0	-100,00	188 500	0	-100,00
ARGENTINA	0	409	-	0	14 348	-
BRAZIL	121 277	60 920	-49,77	692 821	324 197	-53,21
COLOMBIA	980	0	-100,00	11 000	0	-100,00
PARAGUAY	53 654	153 680	186,43	1 432 746	3 885 548	171,20
PUERTO RICO	270 000	0	-100,00	621 900	0	-100,00
BELIZE	124 200	69 000	-44,44	171 000	60 000	-64,91
DOMINICAN REPUBLIC	45 954	21 959	-52,22	691 506	217 755	-68,51
ARUBA	1 953	2 248	15,10	25 853	50 636	95,86
NETHERLANDS ANTILLES	14 493	3 097	-78,63	190 938	39 950	-79,08
UNITED KINGDOM	121 651	166 320	36,72	1 772 970	638 550	-63,98
NETHERLANDS	431 453	282 209	-34,59	2 044 013	1 198 695	-41,36
FRANCE	2 398	0	-100,00	2 439	0	-100,00
GERMANY, FED. REP. OF	388 596	362 267	-6,78	5 553 373	8 421 466	51,65
AUSTRIA	275	231	-16,00	4 450	3 770	-15,28

TABEL 5. PERKEMBANGAN EKSPOR INDONESIA MENURUT KOMODITI DAN NEGARA TUJUAN
JANUARI-APRIL 2014 DAN 2015

KOMODITI / NEGARA TUJUAN	BERAT BERSIH (KG)		PERUB	NILAI FOB (US \$)		PERUB
	JAN-APR 2014	JAN-APR 2015	%	JAN-APR 2014	JAN-APR 2015	%
(1)	(2)	(3)	(4)	(5)	(6)	(7)
BELGIUM	1 704 458	2 270 081	33,18	11 188 084	9 438 265	-15,64
SWITZERLAND	99 638	0	-100,00	696 310	0	-100,00
DENMARK	48 175	108 779	125,80	1 748 602	854 546	-51,13
SWEDEN	9 600	0	-100,00	45 600	0	-100,00
ITALY	51 814	281 517	443,32	68 029	888 146	1 205,54
SPAIN	18 103	14 788	-18,31	242 712	169 445	-30,19
PORTUGAL	45 775	62 084	35,63	1 435 826	1 787 663	24,50
GREECE	27 521	102 264	271,59	697 549	2 343 864	236,01
HUNGARY	1 100	660	-40,00	18 600	11 220	-39,68
POLAND	5 302	21 656	308,45	92 055	75 465	-18,02
LITHUANIA	43 839	404 302	822,24	1 559 354	7 456 971	378,21
SLOVENIA	19 200	0	-100,00	34 560	0	-100,00
CZECH REPUBLIC	423	591	39,72	8 632	10 226	18,47
-DAGING TERNAK	1 307 550	1 116 918	-14,58	7 730 778	6 946 912	-10,14
JAPAN	10	9	-10,00	89	177	98,88
HONG KONG	58 810	45 540	-22,56	57 736	157 136	172,16
KOREA, REPUBLIC OF	3 030	39 500	1 203,63	4 545	305 500	6 621,67
TAIWAN	0	642	-	0	3 210	-
CHINA	0	14 625	-	0	49 212	-
SINGAPORE	4 109	3 403	-17,18	10 692	10 869	1,66
MALAYSIA	8 625	18 700	116,81	15 333	24 804	61,77
VIET NAM	18 160	2 700	-85,13	2 578	4 320	67,57
SOLOMON ISLANDS	0	60	-	0	1 440	-
EAST TIMOR	110	370	236,36	27	112	314,81
UNITED KINGDOM	3	0	-100,00	19	0	-100,00
NETHERLANDS	123 406	40 800	-66,94	846 305	330 796	-60,91
FRANCE	269 974	236 220	-12,50	1 831 906	1 603 954	-12,44
BELGIUM	821 313	714 349	-13,02	4 961 548	4 455 382	-10,20
-DAGING UNGGAS	0	300	-	0	600	-
HONG KONG	0	300	-	0	600	-
-IKAN OLAHAN	84 914 219	87 189 746	2,68	480 238 034	488 103 122	1,64
JAPAN	11 021 074	12 463 327	13,09	67 042 246	68 920 270	2,80
HONG KONG	370 163	450 749	21,77	3 901 789	5 196 882	33,19
KOREA, REPUBLIC OF	2 361 957	2 552 924	8,09	6 632 939	7 078 373	6,72
TAIWAN	2 421 263	3 376 943	39,47	5 630 614	5 912 806	5,01
CHINA	3 602 553	992 938	-72,44	3 771 059	3 028 371	-19,69
PAPUA NEW GUINEA	623 940	479 520	-23,15	973 178	756 000	-22,32
THAILAND	8 383 899	3 826 285	-54,36	13 097 485	7 364 910	-43,77
SINGAPORE	2 308 023	2 266 922	-1,78	7 633 462	8 532 650	11,78
PHILIPPINES	64 472	129 371	100,66	93 285	286 012	206,60
MALAYSIA	3 830 224	4 794 428	25,17	8 684 189	10 269 512	18,26
MYANMAR	0	1 052	-	0	2 342	-
BRUNEI DARUSSALAM	20 019	806	-95,97	37 738	2 400	-93,64
VIET NAM	1 095 221	3 391 757	209,69	3 274 540	6 616 950	102,07
INDIA	100	464	364,00	2 250	2 320	3,11
BANGLADESH	1 053	0	-100,00	3 284	0	-100,00
SRI LANKA	891 554	954 273	7,03	1 037 069	1 163 312	12,17
IRAQ	0	79 969	-	0	214 737	-
IRAN (ISLAMIC REPUBLIC OF)	0	150 375	-	0	229 580	-
SAUDI ARABIA	3 199 225	3 733 789	16,71	15 906 126	16 222 767	1,99
ISRAEL	185 020	24 000	-87,03	880 789	117 600	-86,65
KUWAIT	17 694	26 566	50,14	92 850	101 778	9,62
JORDAN	772 189	236 911	-69,32	3 090 400	787 018	-74,53
LEBANON	46 856	25 095	-46,44	226 960	201 492	-11,22
YEMEN	639 000	410 725	-35,72	2 653 057	1 503 898	-43,31
OMAN	108 532	38 612	-64,42	261 883	135 839	-48,13
SYRIA ARAB REPUBLIC	235 500	0	-100,00	709 600	0	-100,00
UNITED ARAB EMIRATES	253 742	127 988	-49,56	1 387 568	850 960	-38,67
QATAR	1 032	500	-51,55	28 032	11 700	-58,26
BAHRAIN	550	998	81,45	8 150	11 665	43,13
CYPRUS	9 533	1 000	-89,51	51 503	5 550	-89,22
EGYPT	98 064	376 840	284,28	244 470	1 316 271	438,42
LIBYAN ARAB JAMAHIRIYA	859 246	1 115 976	29,88	3 415 235	3 860 300	13,03
MOROCCO	29 376	32 832	11,76	126 000	107 250	-14,88
ALGERIA	163 075	138 094	-15,32	406 563	378 225	-6,97
SUDAN	22 115	120 000	442,62	61 600	320 500	420,29
ERITREA	20 000	0	-100,00	57 600	0	-100,00
NAMIBIA	105 880	81 545	-22,98	238 652	280 746	17,64
TANZANIA, UNITED REP. OF	20 000	213 440	967,20	57 600	503 600	774,31
MADAGASCAR	0	18 875	-	0	49 800	-
KENYA	40 000	31 430	-21,43	134 400	94 870	-29,41
REUNION	6 636	64 453	871,26	48 063	338 500	604,28
MOZAMBIQUE	304 668	928 512	204,76	344 760	1 736 046	403,55
EQUATORIAL GUINEA	40 000	0	-100,00	105 600	0	-100,00

TABEL 5. PERKEMBANGAN EKSPOR INDONESIA MENURUT KOMODITI DAN NEGARA TUJUAN
JANUARI-APRIL 2014 DAN 2015

KOMODITI / NEGARA TUJUAN	BERAT BERSIH (KG)		PERUB	NILAI FOB (US \$)		PERUB
	JAN-APR 2014	JAN-APR 2015	%	JAN-APR 2014	JAN-APR 2015	%
(1)	(2)	(3)	(4)	(5)	(6)	(7)
TOGO	120 000	40 000	-66,67	313 600	102 400	-67,35
GHANA	1 107 174	663 239	-40,10	2 594 990	1 518 455	-41,49
LIBERIA	76 106	91 388	20,08	186 269	197 713	6,14
ANGOLA	384 380	127 918	-66,72	773 990	218 375	-71,79
CONGO	80 000	411 436	414,30	217 600	959 084	340,76
CAMEROON	207 720	520 000	150,34	532 520	1 462 400	174,62
NIGERIA	135 813	200 000	47,26	350 499	493 770	40,88
SIERRA LEONE	39 313	39 801	1,24	113 220	108 256	-4,38
GABON	55 873	93 527	67,39	108 656	200 130	84,19
COTE D'IVOIRE	87 082	40 000	-54,07	208 978	106 400	-49,09
SENEGAL	38 750	0	-100,00	98 700	0	-100,00
MAURITANIA	60 000	0	-100,00	158 400	0	-100,00
MALI	77 500	19 750	-74,52	206 535	52 140	-74,75
BENIN	126 250	80 000	-36,63	336 660	209 920	-37,65
GAMBIA	0	40 000	-	0	98 400	-
SOUTH AFRICA	58 182	0	-100,00	277 235	0	-100,00
MAURITIUS	90 065	199 998	122,06	287 835	722 972	151,18
DEMOCRATIC REP. OF THE CONGO	310 940	788 067	153,45	682 000	2 003 333	193,74
AUSTRALIA	1 679 116	2 396 723	42,74	11 951 646	14 862 450	24,35
NEW ZEALAND	16 019	46 856	192,50	70 365	295 354	319,75
GUAM	48 575	57 075	17,50	388 594	456 594	17,50
NEW CALEDONIA	0	20 000	-	0	57 360	-
AMERICAN SAMOA	31 080	31 307	0,73	147 000	134 636	-8,41
FIJI	62 636	0	-100,00	135 193	0	-100,00
SAMOA	18 462	70 926	284,17	24 435	136 547	458,82
CHRISTMAS ISLANDS	281	0	-100,00	1 676	0	-100,00
EAST TIMOR	532 242	497 149	-6,59	674 377	629 341	-6,68
UNITED STATES	20 416 890	22 181 213	8,64	212 019 139	228 700 407	7,87
CANADA	653 830	567 131	-13,26	4 135 813	3 829 818	-7,40
MEXICO	856 101	2 067 815	141,54	2 270 436	6 007 750	164,61
GUATEMALA	32 111	80 278	150,00	59 992	149 010	148,38
PANAMA	16 000	0	-100,00	131 400	0	-100,00
CHILE	70 016	11 261	-83,92	398 102	101 683	-74,46
BRAZIL	20 000	0	-100,00	61 600	0	-100,00
PERU	44 064	8 500	-80,71	123 000	66 560	-45,89
PUERTO RICO	30 122	40 084	33,07	370 268	400 398	8,14
DOMINICAN REPUBLIC	21 771	200 339	820,21	208 834	767 907	267,71
MARTINIQUE	78 293	23 052	-70,56	300 842	135 622	-54,92
NETHERLANDS ANTILLES	18 502	9 176	-50,41	152 105	78 587	-48,33
GUADELOUPE	11 486	7 430	-35,31	97 730	56 002	-42,70
UNITED KINGDOM	2 731 165	3 480 976	27,45	14 582 867	18 663 262	27,98
NETHERLANDS	2 717 705	1 551 289	-42,92	27 081 160	10 821 330	-60,04
FRANCE	698 504	715 819	2,48	5 277 292	5 056 291	-4,19
GERMANY, FED. REP. OF	2 746 626	1 540 398	-43,92	16 646 050	8 976 402	-46,07
AUSTRIA	16 880	10 000	-40,76	59 355	38 900	-34,46
BELGIUM	609 062	562 441	-7,65	4 372 878	3 412 442	-21,96
SWITZERLAND	11 370	1 152	-89,87	72 188	3 459	-95,21
DENMARK	13 000	134 910	937,77	83 663	541 496	547,23
NORWAY	0	4	-	0	4	-
SWEDEN	0	20 064	-	0	207 895	-
FINLAND	1	0	-100,00	9	0	-100,00
ITALY	1 817 058	2 222 461	22,31	10 896 433	13 869 025	27,28
SPAIN	335 908	183 158	-45,47	1 462 990	692 846	-52,64
PORTUGAL	736 677	262 829	-64,32	3 806 623	998 377	-73,77
GREECE	20 358	39 908	96,03	116 538	184 735	58,52
POLAND	2 878	1 100	-61,78	8 635	4 499	-47,90
BULGARIA	73 281	86 721	18,34	237 177	263 260	11,00
ALBANIA	16 150	40 000	147,68	48 110	97 070	101,77
BELARUS	10 230	0	-100,00	297 970	0	-100,00
UKRAINE	10 000	60 000	500,00	118 200	220 500	86,55
LITHUANIA	0	26 040	-	0	122 350	-
CROATIA	115 254	59 701	-48,20	433 071	232 034	-46,42
BOSNIA AND HERZEGOVINA	29 184	13 431	-53,98	98 088	46 316	-52,78
SLOVAKIA	14 688	0	-100,00	64 800	0	-100,00
SLOVENIA	20 000	0	-100,00	61 600	0	-100,00
CZECH REPUBLIC	219 852	0	-100,00	703 186	0	-100,00
RUSSIA FEDERATION	19 958	772 661	3 771,44	27 343	3 545 353	12 866,22
SERBIA	42 237	72 960	72,74	158 986	271 700	70,90
-BERAS GILING	166 365	134 150	-19,36	314 742	175 587	-44,21
KOREA, REPUBLIC OF	100	0	-100,00	100	0	-100,00
TAIWAN	0	530	-	0	229	-
PAPUA NEW GUINEA	0	640	-	0	654	-
SINGAPORE	112 285	97 750	-12,94	224 367	117 929	-47,44
MALAYSIA	0	20 320	-	0	30 472	-
EAST TIMOR	380	1 050	176,32	308	225	-26,95
UNITED STATES	20 100	0	-100,00	29 214	0	-100,00

TABEL 5. PERKEMBANGAN EKSPOR INDONESIA MENURUT KOMODITI DAN NEGARA TUJUAN
JANUARI-APRIL 2014 DAN 2015

KOMODITI / NEGARA TUJUAN	BERAT BERSIH (KG)		PERUB	NILAI FOB (US \$)		PERUB
	JAN-APR 2014	JAN-APR 2015	%	JAN-APR 2014	JAN-APR 2015	%
(1)	(2)	(3)	(4)	(5)	(6)	(7)
GERMANY, FED. REP. OF	16 700	0	-100,00	30 562	0	-100,00
BELGIUM	0	13 860	-	0	26 078	-
ITALY	16 670	0	-100,00	29 951	0	-100,00
ESTONIA	130	0	-100,00	240	0	-100,00
-KOPI OLAHAN	2 351	677	-71,20	6 440	7 186	11,58
HONG KONG	0	242	-	0	2 640	-
TAIWAN	1 200	0	-100,00	2 400	0	-100,00
CHINA	650	0	-100,00	2 425	0	-100,00
MALAYSIA	500	0	-100,00	1 600	0	-100,00
AUSTRALIA	0	300	-	0	3 200	-
UNITED STATES	1	135	13 400,00	15	1 346	8 873,33
-TEH OLAHAN	1 955 111	2 714 322	38,83	9 115 860	9 678 532	6,17
JAPAN	24 809	113	-99,54	5 923	726	-87,74
HONG KONG	18 968	24 758	30,53	10 060	57 712	473,68
KOREA, REPUBLIC OF	1 104	516	-53,26	4 657	8 997	93,19
TAIWAN	137 320	262 638	91,26	436 474	720 254	65,02
CHINA	82 606	115 455	39,77	83 699	168 880	101,77
MONGOLIA	15 110	5 966	-60,52	98 906	36 146	-63,45
PAPUA NEW GUINEA	7 133	3 554	-50,18	44 933	20 621	-54,11
THAILAND	20 606	1 559	-92,43	160 212	4 289	-97,32
SINGAPORE	142 856	86 660	-39,34	927 227	578 741	-37,58
PHILIPPINES	40 498	25 116	-37,98	289 297	220 673	-23,72
MALAYSIA	276 244	321 953	16,55	1 630 225	1 427 952	-12,41
MYANMAR	120	720	500,00	945	6 021	537,14
CAMBODIA	0	540	-	0	4 520	-
BRUNEI DARUSSALAM	1 344	1 118	-16,82	7 487	6 634	-11,39
VIET NAM	134 976	106 184	-21,33	887 847	617 553	-30,44
MALDIVES	3 564	3 564	0,00	22 463	20 434	-9,03
INDIA	0	500	-	0	1 400	-
PAKISTAN	237 575	376 100	58,31	421 981	709 170	68,06
AFGHANISTAN	27 405	0	-100,00	45 288	0	-100,00
SAUDI ARABIA	27 662	27 954	1,06	322 292	413 633	28,34
KUWAIT	0	2 600	-	0	3 600	-
UNITED ARAB EMIRATES	13 116	110 001	738,68	83 055	225 061	170,98
QATAR	0	25	-	0	261	-
GAMBIA	0	37	-	0	67	-
AUSTRALIA	538 431	497 652	-7,57	2 814 078	2 452 498	-12,85
NEW ZEALAND	138 047	139 655	1,16	610 441	593 392	-2,79
FIJI	0	3 120	-	0	18 311	-
KIRIBATI	200	0	-100,00	350	0	-100,00
SAMOA	0	3 360	-	0	19 648	-
EAST TIMOR	17 135	42 266	146,66	25 801	80 497	211,99
UNITED STATES	651	40 418	6 108,60	10 692	81 314	660,51
CANADA	1	0	-100,00	1	0	-100,00
SURINAME	1 200	0	-100,00	3 900	0	-100,00
CHILE	0	20 000	-	0	41 000	-
UNITED KINGDOM	201	0	-100,00	2 790	0	-100,00
NETHERLANDS	27	62 050	229 714,81	33	133 830	405 445,45
FRANCE	0	9 582	-	0	26 743	-
GERMANY, FED. REP. OF	3 605	247 232	6 758,03	22 705	460 619	1 928,71
BELGIUM	3	3	0,00	3	4	33,33
SWITZERLAND	452	0	-100,00	358	0	-100,00
SPAIN	14 002	0	-100,00	47 168	0	-100,00
GREECE	0	225	-	0	5 016	-
POLAND	7 034	164 071	2 232,54	22 975	485 889	2 014,86
ROMANIA	0	32	-	0	432	-
LATVIA	21 106	7 025	-66,72	71 594	25 994	-63,69
-GULA PASIR	262 572	1 232 101	369,24	452 734	779 018	72,07
JAPAN	1 007	787 962	78 148,46	2 322	163 617	6 946,38
HONG KONG	12 093	23 261	92,35	24 780	41 259	66,50
KOREA, REPUBLIC OF	7 000	13 836	97,66	9 699	27 748	186,09
TAIWAN	1 500	1 200	-20,00	3 900	4 375	12,18
CHINA	0	1 155	-	0	2 996	-
SINGAPORE	38 974	116 292	198,38	28 694	67 611	135,63
PHILIPPINES	0	17 875	-	0	40 219	-
MALAYSIA	55 842	130 699	134,05	32 361	104 577	223,16
BRUNEI DARUSSALAM	2 080	8 655	316,11	1 943	9 291	378,18
MALDIVES	0	40	-	0	590	-
SRI LANKA	18 000	0	-100,00	36 900	0	-100,00
UNITED ARAB EMIRATES	0	6 200	-	0	2 876	-
UGANDA	20	0	-100,00	2	0	-100,00
SOUTH AFRICA	0	900	-	0	3 150	-
AUSTRALIA	595	3 200	437,82	1 815	5 046	178,02
NEW ZEALAND	288	0	-100,00	394	0	-100,00

TABEL 5. PERKEMBANGAN EKSPOR INDONESIA MENURUT KOMODITI DAN NEGARA TUJUAN
JANUARI-APRIL 2014 DAN 2015

KOMODITI / NEGARA TUJUAN	BERAT BERSIH (KG)		PERUB	NILAI FOB (US \$)		PERUB
	JAN-APR 2014	JAN-APR 2015	%	JAN-APR 2014	JAN-APR 2015	%
(1)	(2)	(3)	(4)	(5)	(6)	(7)
CHRISTMAS ISLANDS	0	2	-	0	31	-
EAST TIMOR	85	13	-84,71	13	195	1 400,00
UNITED STATES	59 952	59 007	-1,58	126 221	164 381	30,23
CANADA	17 220	4 812	-72,06	50 267	11 150	-77,82
UNITED KINGDOM	0	2 000	-	0	3 940	-
NETHERLANDS	3 371	1 486	-55,92	10 237	5 742	-43,91
GERMANY, FED. REP. OF	34 545	16 506	-52,22	102 666	42 743	-58,37
FINLAND	0	3 000	-	0	7 800	-
HUNGARY	10 000	30 000	200,00	20 520	63 000	207,02
ESTONIA	0	2 125	-	0	4 850	-
CZECH REPUBLIC	0	1 875	-	0	1 831	-
-GULA LAINNYA	7 301 002	10 180 603	39,44	10 963 890	15 924 083	45,24
JAPAN	56 973	83 236	46,10	57 340	153 202	167,18
HONG KONG	58 407	60 258	3,17	56 535	67 570	19,52
KOREA, REPUBLIC OF	80 025	372 734	365,77	97 276	492 750	406,55
TAIWAN	31 669	12 758	-59,71	29 602	15 467	-47,75
CHINA	264 888	23 575	-91,10	343 332	30 866	-91,01
PAPUA NEW GUINEA	10	0	-100,00	10	0	-100,00
THAILAND	1 242	35 590	2 765,54	4 918	150 280	2 955,71
SINGAPORE	216 159	237 813	10,02	284 598	244 782	-13,99
PHILIPPINES	2 178	107 453	4 833,56	6 065	131 935	2 075,35
MALAYSIA	301 883	250 218	-17,11	329 645	208 409	-36,78
MYANMAR	17 625	0	-100,00	45 987	0	-100,00
CAMBODIA	99	0	-100,00	4	0	-100,00
BRUNEI DARUSSALAM	180	1 299	621,67	634	3 519	455,05
VIET NAM	5 688	0	-100,00	27 011	0	-100,00
MALDIVES	10 160	0	-100,00	2 755	0	-100,00
INDIA	400	920	130,00	368	2 652	620,65
PAKISTAN	6 102	3 974	-34,87	6 172	3 531	-42,79
SRI LANKA	0	14 944	-	0	40 160	-
AFGHANISTAN	671	0	-100,00	1 839	0	-100,00
SAUDI ARABIA	86 230	193 882	124,84	129 269	254 531	96,90
JORDAN	22 530	0	-100,00	29 078	0	-100,00
LEBANON	0	500	-	0	1 400	-
YEMEN	5 227	0	-100,00	9 786	0	-100,00
UNITED ARAB EMIRATES	941	2 363	151,12	2 133	4 562	113,88
QATAR	1 150	0	-100,00	4 178	0	-100,00
BAHRAIN	114	0	-100,00	385	0	-100,00
GABON	0	505	-	0	330	-
MAURITANIA	570	0	-100,00	2 263	0	-100,00
BENIN	3 615	0	-100,00	3 000	0	-100,00
SOUTH AFRICA	27 750	42 908	54,62	38 640	45 753	18,41
MAURITIUS	809	0	-100,00	605	0	-100,00
AUSTRALIA	106 233	185 302	74,43	231 170	498 751	115,75
NEW ZEALAND	43 814	1 549	-96,46	67 393	5 640	-91,63
FIJI	22 000	44 000	100,00	15 180	29 920	97,10
TONGA	240	0	-100,00	304	0	-100,00
CHRISTMAS ISLANDS	24	0	-100,00	290	0	-100,00
EAST TIMOR	19 521	10 627	-45,56	5 582	11 695	109,51
UNITED STATES	5 326 061	7 417 531	39,27	7 782 201	11 191 766	43,81
CANADA	217 861	232 566	6,75	469 818	377 651	-19,62
MEXICO	4 000	10 000	150,00	17 160	25 000	45,69
SURINAME	1 125	0	-100,00	2 812	0	-100,00
BRAZIL	0	26 000	-	0	47 840	-
UNITED KINGDOM	30 000	38 840	29,47	89 360	102 728	14,96
NETHERLANDS	251 537	622 790	147,59	516 001	1 359 689	163,51
FRANCE	4 000	10 030	150,75	12 480	47 800	283,01
GERMANY, FED. REP. OF	10 949	51 252	368,10	43 770	149 259	241,01
BELGIUM	39 358	60 090	52,68	102 799	151 632	47,50
SWITZERLAND	2 900	0	-100,00	10 170	0	-100,00
NORWAY	0	2 000	-	0	6 500	-
FINLAND	5 057	5 410	6,98	40 995	18 949	-53,78
IRELAND	2 190	0	-100,00	7 761	0	-100,00
ITALY	0	660	-	0	1 881	-
HUNGARY	1 000	3 450	245,00	2 950	9 660	227,46
BULGARIA	6 000	0	-100,00	14 700	0	-100,00
LATVIA	0	5 001	-	0	9 500	-
ESTONIA	1 328	1 400	5,42	4 959	4 550	-8,25
CROATIA	2	0	-100,00	33	0	-100,00
SLOVENIA	2 000	6 000	200,00	7 788	19 000	143,97
CZECH REPUBLIC	507	0	-100,00	4 786	0	-100,00
RUSSIA FEDERATION	0	1 175	-	0	2 973	-
-MAKANAN OLAHAN LAINNYA	225 289 239	231 778 926	2,88	593 453 862	616 760 274	3,93
JAPAN	3 732 939	3 760 772	0,75	7 582 037	6 932 463	-8,57
HONG KONG	5 482 487	6 071 954	10,75	33 504 124	27 020 180	-19,35

TABEL 5. PERKEMBANGAN EKSPOR INDONESIA MENURUT KOMODITI DAN NEGARA TUJUAN
JANUARI-APRIL 2014 DAN 2015

KOMODITI / NEGARA TUJUAN	BERAT BERSIH (KG)		PERUB	NILAI FOB (US \$)		PERUB
	JAN-APR 2014	JAN-APR 2015	%	JAN-APR 2014	JAN-APR 2015	%
(1)	(2)	(3)	(4)	(5)	(6)	(7)
KOREA, DEM. PEOPLE'S REP.	7 645	0	-100,00	15 021	0	-100,00
KOREA, REPUBLIC OF	3 150 563	3 563 077	13,09	7 476 148	9 160 685	22,53
TAIWAN	7 843 620	5 744 225	-26,77	15 178 360	11 828 703	-22,07
CHINA	6 840 923	10 981 462	60,53	25 938 852	44 862 803	72,96
MONGOLIA	57 193	52 940	-7,44	121 861	79 466	-34,79
MACAU	7 562	7 532	-0,40	17 680	26 917	52,25
PAPUA NEW GUINEA	2 083 487	4 081 222	95,88	7 108 919	13 938 265	96,07
THAILAND	9 810 677	11 866 283	20,95	25 281 079	26 131 078	3,36
SINGAPORE	14 762 253	18 281 558	23,84	43 159 490	44 519 326	3,15
PHILIPPINES	43 914 427	49 660 708	13,09	118 285 740	139 751 352	18,15
MALAYSIA	39 791 429	35 172 826	-11,61	78 263 829	69 650 639	-11,01
MYANMAR	831 410	1 580 471	90,10	4 774 716	4 774 272	106,44
CAMBODIA	370 168	292 719	-20,92	2 440 050	2 139 061	-12,34
BRUNEI DARUSSALAM	1 377 136	1 817 490	31,98	3 427 171	4 163 130	21,47
NEPAL	53 664	62 987	17,37	135 187	114 422	-15,36
VIET NAM	9 159 010	8 278 283	-9,62	34 426 947	28 914 609	-16,01
MALDIVES	366 051	251 525	-31,29	526 531	581 154	10,37
INDIA	1 747 848	1 525 422	-12,73	3 702 025	3 401 937	-8,11
PAKISTAN	798 940	1 000 392	25,21	2 700 025	3 702 408	37,12
BANGLADESH	240 173	207 503	-13,60	727 314	695 653	-4,35
SRI LANKA	172 149	291 952	69,59	499 904	751 030	50,23
AFGHANISTAN	109 035	207 350	90,17	316 176	781 477	147,17
IRAQ	13 701	1 369 335	9 894,42	37 675	2 728 331	7 141,75
IRAN (ISLAMIC REPUBLIC OF)	111 700	182 157	63,08	321 017	709 000	120,86
SAUDI ARABIA	7 640 938	8 426 507	10,28	28 052 494	28 181 107	0,46
ISRAEL	595 731	457 044	-23,28	1 223 289	1 236 839	1,11
KUWAIT	487 424	581 547	19,31	1 124 712	1 465 215	30,27
JORDAN	5 927 509	1 171 680	-80,23	11 912 231	3 452 298	-71,02
LEBANON	708 703	1 376 625	94,25	2 582 661	4 479 644	73,45
PALESTINA	145 422	14 256	-90,20	471 237	28 591	-93,93
YEMEN	522 273	360 601	-30,96	1 565 762	999 222	-36,18
OMAN	218 259	185 354	-15,08	585 244	462 533	-20,97
SYRIA ARAB REPUBLIC	0	82 852	-	0	238 241	-
TURKEY	1 469 676	598 092	-59,30	3 612 497	1 421 175	-60,66
UNITED ARAB EMIRATES	2 695 902	2 695 182	-0,03	8 558 672	8 519 018	-0,46
QATAR	166 387	337 536	102,86	379 184	1 011 272	166,70
BAHRAIN	458 372	416 528	-9,13	974 362	958 024	-1,68
EGYPT	401 078	421 420	5,07	991 423	1 084 644	9,40
LIBYAN ARAB JAMAHIRIYA	112 315	181 831	61,89	294 120	480 385	63,33
MOROCCO	43 443	229 629	428,58	67 902	396 344	483,70
TUNISIA	13 226	21 604	63,34	30 644	64 395	110,14
ALGERIA	251 426	287 640	14,40	404 589	511 029	26,31
SUDAN	35 580	97 599	174,31	165 000	478 902	190,24
TANZANIA, UNITED REP. OF	10 938	110 546	910,66	29 065	163 049	460,98
MADAGASCAR	827 193	642 554	-22,32	1 335 116	1 163 644	-12,84
SOMALIA	88 130	77 249	-12,35	458 984	323 195	-29,58
KENYA	119 015	209 412	75,95	236 245	629 070	166,28
REUNION	2 008	0	-100,00	13 580	0	-100,00
MOZAMBIQUE	84 899	25 200	-70,32	216 082	109 200	-49,46
EQUATORIAL GUINEA	0	1 576	-	0	3 848	-
TOGO	41 530	121 343	192,18	161 695	413 066	155,46
GHANA	87 299	72 786	-16,62	374 513	173 439	-53,69
LIBERIA	16 539	6 677	-59,63	46 325	22 851	-50,67
GUINEA	109 848	46 853	-57,35	399 326	172 550	-56,79
ANGOLA	41 065	22 571	-45,04	116 813	53 974	-53,79
CONGO	3 160	14 815	368,83	4 587	33 872	638,43
CAMEROON	18 262	0	-100,00	30 321	0	-100,00
NIGERIA	3 270 757	2 524 025	-22,83	12 394 031	12 825 539	3,48
SIERRA LEONE	79 608	57 162	-28,20	340 654	167 240	-50,91
GABON	32 114	17 034	-46,96	47 367	26 601	-43,84
COTE D'IVOIRE	23 290	23 398	0,46	106 870	107 764	0,84
SENEGAL	11 008	57 920	426,16	18 137	216 700	1 094,80
MAURITANIA	0	20 640	-	0	94 600	-
MALI	42 883	80 160	86,93	177 313	367 400	107,20
BENIN	17 048	34 162	100,39	28 277	86 131	204,60
BURKINA FASO	46 560	0	-100,00	213 400	0	-100,00
GAMBIA	162 960	96 872	-40,55	746 900	428 656	-42,61
SEYCHELLES	24 264	58 285	140,21	118 737	273 014	129,93
UGANDA	20 524	78	-99,62	60 291	776	-98,71
NIGER	89 480	127 714	42,73	344 249	567 827	64,95
DJIBOUTI	300	450	50,00	180	10 500	5 733,33
SOUTH AFRICA	331 349	414 427	25,07	747 510	824 697	10,33
ZAMBIA	0	21 120	-	0	75 680	-
BURUNDI	10 320	0	-100,00	47 300	0	-100,00
MAURITIUS	365 883	402 638	10,05	983 317	1 149 522	16,90
RWANDA	0	5 263	-	0	7 340	-
MAYOTTE	0	26 434	-	0	40 346	-

TABEL 5. PERKEMBANGAN EKSPOR INDONESIA MENURUT KOMODITI DAN NEGARA TUJUAN
JANUARI-APRIL 2014 DAN 2015

KOMODITI / NEGARA TUJUAN	BERAT BERSIH (KG)		PERUB	NILAI FOB (US \$)		PERUB
	JAN-APR 2014	JAN-APR 2015	%	JAN-APR 2014	JAN-APR 2015	%
(1)	(2)	(3)	(4)	(5)	(6)	(7)
DEMOCRATIC REP. OF THE CONGO	95 268	194 679	104,35	199 227	422 081	111,86
AUSTRALIA	6 495 007	5 830 446	-10,23	17 072 427	15 202 472	-10,95
NEW ZEALAND	1 707 841	1 867 093	9,32	3 854 536	4 163 913	8,03
MICRONESIA, FED. STATES OF	0	6 375	-	0	16 158	-
GUAM	2 792	145	-94,81	39 266	72	-99,82
NAURU	15 874	12 442	-21,62	56 641	45 209	-20,18
NEW CALEDONIA	69 767	58 206	-16,57	129 363	103 526	-19,97
NORTHERN MARIANA ISLANDS	15 009	8 029	-46,51	44 349	33 986	-23,37
VANUATU	55 403	63 832	15,21	115 925	114 713	-1,05
AMERICAN SAMOA	17 768	37 059	108,57	39 923	73 065	83,01
COOK ISLANDS	5 645	4 920	-12,84	10 267	13 151	28,09
FIJI	196 279	255 069	29,95	432 694	534 820	23,60
KIRIBATI	36 680	25 144	-31,45	100 250	54 911	-45,23
MARSHALL ISLANDS	13 587	13 342	-1,80	34 374	44 635	29,85
SAMOA	866 580	217 031	-74,96	312 144	425 182	36,21
SOLOMON ISLANDS	431 385	807 725	87,24	835 987	1 184 626	41,70
TONGA	126 746	248 242	95,86	258 881	424 003	63,78
TUVALU	2 551	329	-87,10	5 371	1 106	-79,41
CHRISTMAS ISLANDS	1 352	1 181	-12,65	2 607	2 975	14,12
EAST TIMOR	6 688 452	6 172 850	-7,71	8 560 523	7 388 957	-13,69
UNITED STATES	11 271 573	12 511 242	11,00	27 095 492	30 255 720	11,66
CANADA	610 279	716 792	17,45	2 089 075	2 279 351	9,11
MEXICO	940 861	1 104 102	17,35	2 246 616	2 523 776	12,34
GUATEMALA	12 500	15 000	20,00	35 875	37 800	5,37
PANAMA	9 630	0	-100,00	20 039	0	-100,00
SURINAME	66 332	86 933	31,06	161 698	195 702	21,03
CHILE	34 126	29 088	-14,76	126 736	104 142	-17,83
ARGENTINA	13 000	12 375	-4,81	19 825	21 654	9,23
BRAZIL	767 408	360 368	-53,04	1 414 188	623 470	-55,91
COLOMBIA	23 714	48 333	103,82	85 678	145 597	69,94
URUGUAY	500	3 500	600,00	11 000	26 473	140,66
ECUADOR	4 843	15 430	218,60	14 418	57 687	300,10
PERU	4 845	4 030	-16,82	16 955	18 843	11,14
GUYANA	9 994	10 972	9,79	32 187	33 811	5,05
TRINIDAD AND TOBAGO	5 130	15 188	196,06	15 470	34 553	123,35
BAHAMAS	0	6 910	-	0	24 049	-
PUERTO RICO	209 626	403 534	92,50	441 267	865 243	96,08
BELIZE	0	5 540	-	0	18 008	-
DOMINICAN REPUBLIC	74 000	0	-100,00	74 000	0	-100,00
COSTA RICA	20 000	21 000	5,00	41 400	51 653	24,77
HAITI	0	45 188	-	0	103 000	-
BARBADOS	5 297	8 000	51,03	15 611	14 000	-10,32
FRENCH POLYNESIA	30 139	33 760	12,01	66 296	73 855	11,40
MARTINIQUE	19 200	0	-100,00	24 372	0	-100,00
UNITED KINGDOM	1 501 818	1 669 093	11,14	3 164 520	3 643 268	15,13
NETHERLANDS	6 536 181	4 686 857	-28,29	11 121 353	9 835 795	-11,56
FRANCE	718 062	360 070	-49,86	1 414 716	672 513	-52,46
GERMANY, FED. REP. OF	975 780	653 123	-33,07	2 946 021	3 029 127	2,82
AUSTRIA	0	3 247	-	0	6 593	-
BELGIUM	364 274	368 506	1,16	1 887 030	1 090 912	-42,19
SWITZERLAND	16 200	5 509	-65,99	182 665	145 010	-20,61
DENMARK	4 484	5 675	26,56	13 378	20 628	54,19
NORWAY	284 165	145 276	-48,88	552 157	293 697	-46,81
SWEDEN	153 880	127 987	-16,83	316 532	361 639	14,25
FINLAND	16 596	26 000	56,66	32 271	44 750	38,67
IRELAND	317 491	214 200	-32,53	714 609	420 440	-41,17
ITALY	191 246	199 754	4,45	2 704 672	1 048 153	-61,25
SPAIN	657 426	939 867	42,96	1 187 997	1 497 658	26,07
PORTUGAL	156 020	162 020	3,85	213 394	289 886	35,85
GREECE	8 000	25 625	220,31	13 241	54 679	312,95
HUNGARY	26 100	0	-100,00	47 540	0	-100,00
POLAND	136 684	80 669	-40,98	270 732	110 199	-59,30
ROMANIA	37 500	49 180	31,15	46 250	109 835	137,48
BULGARIA	27 000	12 000	-55,56	46 600	9 800	-78,97
ARMENIA	10 125	0	-100,00	47 935	0	-100,00
BELARUS	4 000	0	-100,00	5 600	0	-100,00
KAZAKHSTAN	28 223	12 000	-57,48	73 042	21 540	-70,51
KYRGYZSTAN	11 250	0	-100,00	45 000	0	-100,00
UKRAINE	16 017	57 924	261,64	50 355	149 080	196,06
LITHUANIA	18 297	5 000	-72,67	28 850	7 500	-74,00
LATVIA	9 348	5 000	-46,51	25 496	8 495	-66,68
ESTONIA	45 497	23 896	-47,48	70 895	49 799	-29,76
GEORGIA	65 509	80 927	23,54	202 224	250 934	24,09
CROATIA	36 000	90 000	150,00	38 572	132 125	242,54
MALTA	87 968	147 655	67,85	189 120	227 511	20,30
SLOVAKIA	30 043	0	-100,00	50 944	0	-100,00
SLOVENIA	17 300	46 850	170,81	30 630	77 691	153,64

TABEL 5. PERKEMBANGAN EKSPOR INDONESIA MENURUT KOMODITI DAN NEGARA TUJUAN
JANUARI-APRIL 2014 DAN 2015

KOMODITI / NEGARA TUJUAN	BERAT BERSIH (KG)		PERUB	NILAI FOB (US \$)		PERUB
	JAN-APR 2014	JAN-APR 2015	%	JAN-APR 2014	JAN-APR 2015	%
(1)	(2)	(3)	(4)	(5)	(6)	(7)
CZECH REPUBLIC	74 633	4 690	-93,72	122 472	15 823	-87,08
RUSSIA FEDERATION	987 451	713 866	-27,71	3 103 178	2 017 916	-34,97
MONTENEGRO	33 600	0	-100,00	41 832	0	-100,00
SEMEN	60 111 129	257 143 442	327,78	5 428 235	16 122 789	197,02
JAPAN	88 000	110 000	25,00	13 808	18 235	32,06
HONG KONG	1 568 025	2 026 920	29,27	196 648	260 704	32,57
KOREA, REPUBLIC OF	82	9 975	12 064,63	82	4 999	5 996,34
TAIWAN	8 918 000	9 114 000	2,20	989 794	1 010 606	2,10
CHINA	136	0	-100,00	36	0	-100,00
PAPUA NEW GUINEA	49 415	500	-98,99	2 517	755	-70,00
THAILAND	1 770	1 250	-29,38	155	146	-5,81
SINGAPORE	638 045	1 012 324	58,66	76 017	143 500	88,77
PHILIPPINES	292 914	716 800	144,71	38 860	90 853	133,80
MALAYSIA	20 970	16 716 000	79 613,88	13 421	637 696	4 651,48
VIET NAM	2 816 000	15 374 000	445,95	327 329	1 772 698	441,56
INDIA	2 000	0	-100,00	450	0	-100,00
BANGLADESH	6 501 000	0	-100,00	675 779	0	-100,00
SRI LANKA	484 000	142 495 448	29 341,21	59 127	6 829 369	11 450,34
BAHRAIN	0	2 240	-	0	644	-
AUSTRALIA	44 000	0	-100,00	5 323	0	-100,00
NEW ZEALAND	0	88 000	-	0	13 382	-
COOK ISLANDS	0	4 000	-	0	225	-
KIRIBATI	5 000	5 875	17,50	600	540	-10,00
EAST TIMOR	28 675 766	49 007 109	70,90	2 377 291	3 990 421	67,86
FRENCH POLYNESIA	10 000 000	20 459 000	104,59	649 215	1 348 015	107,64
NETHERLANDS	49	0	-100,00	91	0	-100,00
FRANCE	100	0	-100,00	8	0	-100,00
GERMANY, FED. REP. OF	4 650	1	-99,98	1 131	1	-99,91
SPAIN	1 207	0	-100,00	553	0	-100,00
-DARI ROTAN	4 029 751	4 354 515	8,06	13 135 381	14 685 521	11,80
JAPAN	94 756	90 538	-4,45	897 210	773 508	-13,79
HONG KONG	21 381	945	-95,58	76 242	67 519	-11,44
KOREA, REPUBLIC OF	286 972	325 961	13,59	822 859	863 097	4,89
TAIWAN	10 387	3 810	-63,32	24 014	16 353	-31,90
CHINA	61 871	43 663	-29,43	168 312	133 151	-20,89
THAILAND	366	230	-37,16	5 811	3 068	-47,20
SINGAPORE	1 392	1 013	-27,23	4 930	30 006	508,64
PHILIPPINES	90	139	54,44	968	1 782	84,09
MALAYSIA	10 034	9 086	-9,45	33 760	20 208	-40,14
VIET NAM	762	0	-100,00	5 253	0	-100,00
MALDIVES	328	192	-41,46	6 737	5 380	-20,14
INDIA	2 998	848	-71,71	1 403	1 582	12,76
IRAN (ISLAMIC REPUBLIC OF)	0	53	-	0	220	-
SAUDI ARABIA	5 592	12 378	121,35	6 873	50 624	636,56
ISRAEL	2 997	687	-77,08	16 846	2 292	-86,39
KUWAIT	623	1 628	161,32	893	5 647	532,36
JORDAN	0	211	-	0	642	-
LEBANON	138	6	-95,65	828	56	-93,24
TURKEY	370	2 741	640,81	1 768	15 326	766,86
UNITED ARAB EMIRATES	1 971	7 908	301,22	12 765	43 353	239,62
QATAR	177	224	26,55	1 094	1 656	51,37
BAHRAIN	0	25	-	0	510	-
CYPRUS	0	311	-	0	922	-
EGYPT	530	211	-60,19	508	642	26,38
LIBYAN ARAB JAMAHIRIYA	1 000	0	-100,00	2 050	0	-100,00
MOROCCO	98	0	-100,00	1 003	0	-100,00
NAMIBIA	0	40	-	0	461	-
TANZANIA, UNITED REP. OF	14	0	-100,00	576	0	-100,00
MADAGASCAR	115	38	-66,96	50	1 872	3 644,00
KENYA	0	6	-	0	65	-
REUNION	465	80	-82,80	1 118	943	-15,65
MOZAMBIQUE	0	40	-	0	1 930	-
ANGOLA	1 103	0	-100,00	6 944	0	-100,00
SEYCHELLES	401	0	-100,00	3 532	0	-100,00
SOUTH AFRICA	47 240	28 080	-40,56	159 406	113 548	-28,77
MAURITIUS	719	952	32,41	1 984	8 566	331,75
MAYOTTE	980	575	-41,33	1 400	269	-80,79
AUSTRALIA	252 141	162 635	-35,50	301 066	493 809	64,02
NEW ZEALAND	24 799	30 434	22,72	94 174	120 681	28,15
NEW CALEDONIA	480	600	25,00	1 012	260	-74,31
SAINT VINCENT AND THE GRENADIN	237	0	-100,00	6 829	0	-100,00
VANUATU	583	0	-100,00	931	0	-100,00
COOK ISLANDS	15	0	-100,00	32	0	-100,00
FIJI	0	231	-	0	8 659	-
SAMOA	29	0	-100,00	18	0	-100,00

TABEL 5. PERKEMBANGAN EKSPOR INDONESIA MENURUT KOMODITI DAN NEGARA TUJUAN
JANUARI-APRIL 2014 DAN 2015

KOMODITI / NEGARA TUJUAN	BERAT BERSIH (KG)		PERUB	NILAI FOB (US \$)		PERUB
	JAN-APR 2014	JAN-APR 2015	%	JAN-APR 2014	JAN-APR 2015	%
(1)	(2)	(3)	(4)	(5)	(6)	(7)
UNITED STATES	308 054	467 869	51,88	1 473 265	1 752 908	18,98
CANADA	43 694	75 932	73,78	170 444	280 879	64,79
MEXICO	557	355	-36,27	900	6 741	649,00
PANAMA	0	14	-	0	160	-
SURINAME	340	0	-100,00	340	0	-100,00
CHILE	320	498	55,63	696	2 723	291,24
ARGENTINA	620	175	-71,77	5 110	6 877	34,58
BRAZIL	1 533	218	-85,78	6 538	3 571	-45,38
COLOMBIA	843	60	-92,88	975	444	-54,46
URUGUAY	50	0	-100,00	210	0	-100,00
PARAGUAY	60	0	-100,00	180	0	-100,00
ECUADOR	0	12	-	0	41	-
PERU	16	0	-100,00	115	0	-100,00
PUERTO RICO	0	211	-	0	642	-
BELIZE	531	0	-100,00	770	0	-100,00
DOMINICAN REPUBLIC	38	4 041	10 534,21	601	214	-64,39
COSTA RICA	20	387	1 835,00	31	2 380	7 577,42
CAPE VERDE	0	2	-	0	134	-
FRENCH POLYNESIA	500	0	-100,00	341	0	-100,00
MARTINIQUE	1 580	0	-100,00	795	0	-100,00
NETHERLANDS ANTILLES	324	166	-48,77	2 172	608	-72,01
GUADELOUPE	0	100	-	0	280	-
VIRGIN ISLANDS (BRITISH)	134	0	-100,00	558	0	-100,00
UNITED KINGDOM	261 225	351 495	34,56	1 051 397	1 300 462	23,69
NETHERLANDS	1 511 840	1 539 815	1,85	4 356 605	5 122 351	17,58
FRANCE	93 291	60 507	-35,14	385 562	205 492	-46,70
GERMANY, FED. REP. OF	390 979	394 133	0,81	1 127 335	1 105 210	-1,96
AUSTRIA	68 089	42 492	-37,59	179 053	103 505	-42,19
BELGIUM	88 400	208 826	136,23	314 100	619 655	97,28
SWITZERLAND	5 091	0	-100,00	24 106	0	-100,00
DENMARK	32 938	78 916	139,59	139 550	266 559	91,01
NORWAY	22 257	16 140	-27,48	75 145	52 038	-30,75
SWEDEN	114 960	110 334	-4,02	380 962	318 344	-16,44
FINLAND	17 620	5 236	-70,28	47 225	11 999	-74,59
IRELAND	3 000	2 558	-14,73	6 773	14 263	110,59
ITALY	98 052	126 103	28,61	277 254	331 702	19,64
SPAIN	36 465	51 210	40,44	118 763	143 532	20,86
PORTUGAL	173	1 193	589,60	4 881	2 113	-56,71
GREECE	7 525	7 146	-5,04	15 243	9 553	-37,33
HUNGARY	0	422	-	0	1 284	-
POLAND	39 303	31 805	-19,08	141 081	88 962	-36,94
ROMANIA	2 190	650	-70,32	5 081	3 017	-40,62
BULGARIA	1 068	0	-100,00	2 521	0	-100,00
KAZAKHSTAN	54	0	-100,00	138	0	-100,00
UKRAINE	96	702	631,25	467	9 727	1 982,87
LITHUANIA	1 308	618	-52,75	10 764	1 334	-87,61
LATVIA	72	48	-33,33	1 496	182	-87,83
ESTONIA	147	89	-39,46	1 040	150	-85,58
GEORGIA	0	37	-	0	480	-
CROATIA	0	50	-	0	140	-
SLOVAKIA	0	211	-	0	642	-
SLOVENIA	1 420	115	-91,90	4 627	473	-89,78
CZECH REPUBLIC	8	844	10 450,00	171	2 568	1 401,75
RUSSIA FEDERATION	37 726	46 223	22,52	121 382	122 516	0,93
SERBIA	0	38	-	0	59	-
MONTENEGRO	1 086	0	-100,00	7 419	0	-100,00
-DARI BAHAN LAINNYA	3 661 740	2 822 398	-22,92	14 892 035	12 838 426	-13,79
JAPAN	238 702	191 409	-19,81	2 346 891	1 835 100	-21,81
HONG KONG	774	22 436	2 798,71	628	179 889	28 544,75
KOREA, REPUBLIC OF	81 974	55 544	-32,24	123 051	104 355	-15,19
TAIWAN	84 621	63 287	-25,21	107 153	86 217	-19,54
CHINA	106 842	31 014	-70,97	233 405	150 414	-35,56
PAPUA NEW GUINEA	0	39	-	0	32	-
THAILAND	16 664	6 360	-61,83	16 353	22 991	40,59
SINGAPORE	52 365	55 953	6,85	839 469	927 657	10,51
PHILIPPINES	1 030	3 882	276,89	3 387	14 345	323,53
MALAYSIA	70 126	65 852	-6,09	62 238	93 531	50,28
MYANMAR	63	0	-100,00	75	0	-100,00
BRUNEI DARUSSALAM	1 303	160	-87,72	446	319	-28,48
LAO PEOPLE'S DEM. REP.	38	0	-100,00	400	0	-100,00
VIET NAM	101	0	-100,00	429	0	-100,00
MALDIVES	20 698	9 850	-52,41	115 779	19 972	-82,75
INDIA	8 658	8 413	-2,83	20 882	29 865	43,02
PAKISTAN	14 965	9 011	-39,79	15 062	9 056	-39,88
SRI LANKA	231	1 095	374,03	2 303	2 854	23,93
IRAQ	150	0	-100,00	1 110	0	-100,00

TABEL 5. PERKEMBANGAN EKSPOR INDONESIA MENURUT KOMODITI DAN NEGARA TUJUAN
JANUARI-APRIL 2014 DAN 2015

KOMODITI / NEGARA TUJUAN	BERAT BERSIH (KG)		PERUB	NILAI FOB (US \$)		PERUB
	JAN-APR 2014	JAN-APR 2015	%	JAN-APR 2014	JAN-APR 2015	%
(1)	(2)	(3)	(4)	(5)	(6)	(7)
IRAN (ISLAMIC REPUBLIC OF)	12 690	9 322	-26,54	30 603	21 193	-30,75
SAUDI ARABIA	34 000	12 876	-62,13	14 283	21 768	52,40
ISRAEL	4 427	2 352	-46,87	10 380	1 950	-81,21
KUWAIT	3 357	3 744	11,53	1 808	12 100	569,25
JORDAN	0	783	-	0	1 081	-
LEBANON	35 330	25 273	-28,47	7 844	17 948	128,81
OMAN	66 195	12 985	-80,38	27 771	5 698	-79,48
SYRIA ARAB REPUBLIC	325	1 850	469,23	357	1 980	454,62
TURKEY	22 874	29 090	27,17	97 941	98 513	0,58
UNITED ARAB EMIRATES	68 515	16 657	-75,69	112 370	23 334	-79,23
QATAR	813	0	-100,00	2 351	0	-100,00
BAHRAIN	21 100	6 600	-68,72	11 682	2 199	-81,18
CYPRUS	1 224	3 178	159,64	2 387	20 050	739,97
EGYPT	2 319	8 745	277,10	1 287	6 236	384,54
LIBYAN ARAB JAMAHIRIYA	3 710	3 800	2,43	6 640	4 341	-34,62
MOROCCO	421	0	-100,00	737	0	-100,00
TUNISIA	0	2 629	-	0	436	-
ALGERIA	2 878	0	-100,00	16 645	0	-100,00
TANZANIA, UNITED REP. OF	55	0	-100,00	579	0	-100,00
MADAGASCAR	646	198	-69,35	281	251	-10,68
KENYA	0	618	-	0	364	-
REUNION	6 366	8 456	32,83	16 510	20 333	23,16
MOZAMBIQUE	1 720	1 347	-21,69	9 391	5 876	-37,43
GHANA	0	305	-	0	3 852	-
ANGOLA	1 083	1 160	7,11	10 205	7 093	-30,49
NIGERIA	7 200	33	-99,54	14 300	352	-97,54
GABON	84	169	101,19	660	972	47,27
SEYCHELLES	587	2 510	327,60	7 974	23 719	197,45
SOUTH AFRICA	7 893	7 807	-1,09	48 036	31 582	-34,25
MAURITIUS	2 423	5 207	114,90	7 055	22 935	225,09
MAYOTTE	2 491	2 130	-14,49	3 177	2 503	-21,21
AUSTRALIA	476 095	303 050	-36,35	743 107	394 803	-46,87
NEW ZEALAND	6 125	7 927	29,42	15 095	43 120	185,66
GUAM	218	321	47,25	1 104	2 303	108,61
PALAU	321	880	174,14	1 010	1 058	4,75
NEW CALEDONIA	17 667	17 467	-1,13	25 969	18 069	-30,42
NORTHERN MARIANA ISLANDS	0	2 285	-	0	443	-
VANUATU	1 089	625	-42,61	2 962	5 743	93,89
WALLIS AND FUTUNA ISLANDS	1 200	9	-99,25	1 981	148	-92,53
AMERICAN SAMOA	0	402	-	0	3 667	-
COOK ISLANDS	2 289	630	-72,48	8 126	1 230	-84,86
FIJI	6 436	2 414	-62,49	11 608	6 887	-40,67
SAMOA	6 098	0	-100,00	2 081	0	-100,00
TONGA	0	46	-	0	563	-
EAST TIMOR	8 200	1 443	-82,40	3 680	850	-76,90
UNITED STATES	848 052	825 562	-2,65	4 668 626	4 682 217	0,29
CANADA	42 907	27 658	-35,54	129 074	95 933	-25,68
MEXICO	4 254	11 514	170,66	19 376	56 209	190,10
GUATEMALA	0	500	-	0	625	-
HONDURAS	105	0	-100,00	587	0	-100,00
PANAMA	3 275	1 565	-52,21	29 487	1 172	-96,03
SURINAME	108	0	-100,00	485	0	-100,00
CHILE	5 139	649	-87,37	33 542	1 641	-95,11
VENEZUELA	608	391	-35,69	1 372	726	-47,08
ARGENTINA	11 996	6 992	-41,71	30 089	23 859	-20,71
BRAZIL	27 993	10 714	-61,73	98 338	24 000	-75,59
COLOMBIA	4 445	1 445	-67,49	14 608	2 306	-84,21
URUGUAY	1 052	767	-27,09	2 745	888	-67,65
PARAGUAY	2 163	32	-98,52	12 647	140	-98,89
PERU	700	0	-100,00	5 784	0	-100,00
GUYANA	676	0	-100,00	315	0	-100,00
BAHAMAS	0	170	-	0	1 886	-
JAMAICA	3 658	446	-87,81	7 559	3 014	-60,13
PUERTO RICO	3 172	40	-98,74	1 564	255	-83,70
BELIZE	2 250	0	-100,00	3 169	0	-100,00
DOMINICAN REPUBLIC	14 526	15 693	8,03	24 586	34 568	40,60
COSTA RICA	9 407	825	-91,23	6 927	1 312	-81,06
BARBADOS	0	1	-	0	7	-
FRENCH GUIANA	4 508	675	-85,03	26 323	2 379	-90,96
FRENCH POLYNESIA	6 000	4 240	-29,33	13 504	10 037	-25,67
MARTINIQUE	2 206	10 627	381,73	6 785	16 076	136,93
NETHERLANDS ANTILLES	9 292	83	-99,11	8 152	152	-98,14
SAINT LUCIA	625	320	-48,80	4 236	1 638	-61,33
TURKS AND CAICOS ISLANDS	0	50	-	0	72	-
GUADELOUPE	5 392	1 654	-69,32	13 084	4 853	-62,91
SAINT KITTS AND NEVIS	0	1 200	-	0	12 890	-
VIRGIN ISLANDS (BRITISH)	156	145	-7,05	607	44	-92,75

TABEL 5. PERKEMBANGAN EKSPOR INDONESIA MENURUT KOMODITI DAN NEGARA TUJUAN
JANUARI-APRIL 2014 DAN 2015

KOMODITI / NEGARA TUJUAN	BERAT BERSIH (KG)		PERUB	NILAI FOB (US \$)		PERUB
	JAN-APR 2014	JAN-APR 2015	%	JAN-APR 2014	JAN-APR 2015	%
(1)	(2)	(3)	(4)	(5)	(6)	(7)
U.S. VIRGIN ISLANDS	18	0	-100,00	208	0	-100,00
UNITED KINGDOM	113 358	98 647	-12,98	523 632	336 328	-35,77
NETHERLANDS	179 569	77 853	-56,64	855 288	174 328	-79,62
FRANCE	130 363	182 274	39,82	392 206	598 923	52,71
GERMANY, FED. REP. OF	147 420	160 928	9,16	753 921	869 667	15,35
AUSTRIA	6 729	710	-89,45	29 675	469	-98,42
BELGIUM	75 482	38 644	-48,80	322 275	169 563	-47,39
SWITZERLAND	12 942	6 836	-47,18	12 603	11 352	-9,93
DENMARK	17 503	15 036	-14,09	78 859	97 357	23,46
NORWAY	5 005	2 581	-48,43	17 255	14 594	-15,42
SWEDEN	53 641	6 969	-87,01	219 632	33 643	-84,68
FINLAND	17 165	7 572	-55,89	216 320	97 648	-54,86
IRELAND	1 772	665	-62,47	16 753	4 077	-75,66
ITALY	65 963	66 903	1,43	301 687	289 172	-4,15
SPAIN	116 823	111 451	-4,60	480 563	504 511	4,98
PORTUGAL	4 551	3 226	-29,11	21 399	17 789	-16,87
GREECE	24 374	24 538	0,67	78 447	183 233	133,58
HUNGARY	574	2 640	359,93	751	3 140	318,11
POLAND	59 473	23 011	-61,31	54 522	28 568	-47,60
BULGARIA	1 638	3 929	139,87	13 349	5 299	-60,30
ALBANIA	0	299	-	0	469	-
AZERBAIJAN	40	0	-100,00	1 717	0	-100,00
UKRAINE	7 387	0	-100,00	6 606	0	-100,00
LITHUANIA	335	9 975	2 877,61	318	11 491	3 513,52
LATVIA	644	369	-42,70	4 573	4 514	-1,29
ESTONIA	1 420	280	-80,28	1 057	1 418	34,15
GEORGIA	90	0	-100,00	831	0	-100,00
CROATIA	2 497	2 892	15,82	5 962	3 345	-43,89
SLOVAKIA	0	305	-	0	98	-
SLOVENIA	332	2 517	658,13	537	8 369	1 458,47
CZECH REPUBLIC	885	222	-74,92	882	1 439	63,15
RUSSIA FEDERATION	63 025	15 540	-75,34	146 908	74 583	-49,23
MONTENEGRO	288	0	-100,00	690	0	-100,00
-DARI ROTAN	16 371 449	13 344 752	-18,49	66 029 381	54 836 320	-16,95
JAPAN	2 355 109	1 746 656	-25,84	13 870 968	9 822 453	-29,19
HONG KONG	35 903	13 525	-62,33	188 755	119 349	-36,77
KOREA, REPUBLIC OF	736 801	172 287	-76,62	2 245 162	690 570	-69,24
TAIWAN	607 178	194 566	-67,96	2 108 038	710 357	-66,30
CHINA	428 952	2 941 523	585,75	983 733	3 172 459	222,49
MONGOLIA	17 271	0	-100,00	24 051	0	-100,00
MACAU	1 930	0	-100,00	45 990	0	-100,00
PAPUA NEW GUINEA	1 188	0	-100,00	22 750	0	-100,00
THAILAND	46 463	323 638	596,55	210 664	1 509 172	616,39
SINGAPORE	246 001	62 292	-74,68	1 189 561	285 130	-76,03
PHILIPPINES	16 804	5 938	-64,66	119 273	52 916	-55,63
MALAYSIA	1 105 454	677 234	-38,74	1 069 236	5 514 820	415,77
MYANMAR	49	0	-100,00	1 785	0	-100,00
CAMBODIA	0	50	-	0	375	-
BRUNEI DARUSSALAM	6 180	320	-94,82	2 841	1 701	-40,13
VIET NAM	97 997	10 696	-89,09	806 985	73 254	-90,92
MALDIVES	21 654	8 213	-62,07	140 056	11 314	-91,92
INDIA	95 429	47 818	-49,89	472 315	280 266	-40,66
PAKISTAN	5 386	11 516	113,81	37 098	79 519	114,35
SRI LANKA	1 130	3 347	196,19	6 654	17 985	170,29
IRAQ	5 089	0	-100,00	15 025	0	-100,00
IRAN (ISLAMIC REPUBLIC OF)	8 327	3 434	-58,76	56 802	6 633	-88,32
SAUDI ARABIA	53 480	65 729	22,90	81 354	186 420	129,15
ISRAEL	36 001	22 297	-38,07	123 641	88 515	-28,41
KUWAIT	43 856	27 771	-36,68	53 472	44 465	-16,84
JORDAN	1 936	4 948	155,58	8 622	14 087	63,38
LEBANON	28 670	33 340	16,29	53 662	76 567	42,68
OMAN	5 469	539	-90,14	10 353	1 386	-86,61
TURKEY	237 240	125 080	-47,28	1 005 219	511 601	-49,11
UNITED ARAB EMIRATES	16 191	17 490	8,02	110 662	68 637	-37,98
QATAR	7 325	4 340	-40,75	47 046	19 481	-58,59
BAHRAIN	1 340	1 677	25,15	5 229	2 283	-56,34
CYPRUS	8 964	2 752	-69,30	16 460	10 004	-39,22
EGYPT	2 277	46 715	1 951,60	11 840	78 915	566,51
LIBYAN ARAB JAMAHIRIYA	2 430	0	-100,00	14 097	0	-100,00
MOROCCO	7 369	0	-100,00	17 122	0	-100,00
TUNISIA	20	560	2 700,00	153	1 500	880,39
ALGERIA	2 870	2 135	-25,61	10 808	7 258	-32,85
SUDAN	0	3 778	-	0	8 295	-
NAMIBIA	968	859	-11,26	14 765	4 148	-71,91
TANZANIA, UNITED REP. OF	353	0	-100,00	2 844	0	-100,00
MADAGASCAR	402	0	-100,00	175	0	-100,00

TABEL 5. PERKEMBANGAN EKSPOR INDONESIA MENURUT KOMODITI DAN NEGARA TUJUAN
JANUARI-APRIL 2014 DAN 2015

KOMODITI / NEGARA TUJUAN	BERAT BERSIH (KG)		PERUB	NILAI FOB (US \$)		PERUB
	JAN-APR 2014	JAN-APR 2015	%	JAN-APR 2014	JAN-APR 2015	%
(1)	(2)	(3)	(4)	(5)	(6)	(7)
KENYA	477	1 573	229,77	1 582	8 477	435,84
REUNION	30 277	3 374	-88,86	66 528	7 732	-88,38
MOZAMBIQUE	0	3 144	-	0	17 952	-
TOGO	38	0	-100,00	26	0	-100,00
GHANA	36 077	800	-97,78	33 623	860	-97,44
LIBERIA	0	9 425	-	0	10 043	-
ANGOLA	6 771	10 457	54,44	32 375	29 266	-9,60
CAMEROON	14 500	0	-100,00	11 500	0	-100,00
SEYCHELLES	5 295	1 637	-69,08	21 771	2 424	-88,87
SOUTH AFRICA	72 474	57 077	-21,24	244 778	206 888	-15,48
MAURITIUS	12 090	4 368	-63,87	38 642	13 850	-64,16
AUSTRALIA	783 431	400 036	-48,94	1 837 381	1 220 242	-33,59
NEW ZEALAND	53 364	31 865	-40,29	106 914	107 369	0,43
GUAM	1 369	0	-100,00	3 354	0	-100,00
PALAU	540	0	-100,00	2 025	0	-100,00
NEW CALEDONIA	45 796	8 873	-80,62	83 949	18 582	-77,87
NORTHERN MARIANA ISLANDS	3 455	1 230	-64,40	24 027	736	-96,94
VANUATU	785	100	-87,26	1 559	703	-54,91
COOK ISLANDS	207	88	-57,49	933	5 753	516,61
FIJI	22 139	152	-99,31	102 530	2 495	-97,57
SAMOA	1 363	0	-100,00	4 176	0	-100,00
TONGA	0	106	-	0	429	-
EAST TIMOR	120 320	58 080	-51,73	54 133	35 070	-35,22
UNITED STATES	2 846 125	2 245 150	-21,12	11 447 867	10 648 144	-6,99
CANADA	143 964	93 854	-34,81	659 285	457 683	-30,58
MEXICO	34 628	28 670	-17,21	93 224	125 395	34,51
GUATEMALA	0	3 055	-	0	16 740	-
HONDURAS	150	0	-100,00	2 134	0	-100,00
PANAMA	4 281	3 217	-24,85	15 038	13 627	-9,38
SURINAME	4 060	50	-98,77	9 484	46	-99,51
CHILE	48 160	14 796	-69,28	161 410	86 735	-46,26
ARGENTINA	390	6 346	1 527,18	1 804	23 915	1 225,67
BRAZIL	24 567	20 069	-18,31	97 014	144 455	48,90
COLOMBIA	10 961	48 230	340,01	50 801	179 450	253,24
URUGUAY	14 857	992	-93,32	50 615	4 826	-90,47
PARAGUAY	1 539	0	-100,00	3 409	0	-100,00
ECUADOR	0	6 682	-	0	21 735	-
PERU	4 678	0	-100,00	28 574	0	-100,00
GUYANA	796	0	-100,00	470	0	-100,00
TRINIDAD AND TOBAGO	3 916	0	-100,00	5 632	0	-100,00
PUERTO RICO	3 088	1 715	-44,46	10 716	5 907	-44,88
BELIZE	5 221	0	-100,00	8 067	0	-100,00
DOMINICAN REPUBLIC	5 694	773	-86,42	40 147	9 827	-75,52
COSTA RICA	1 225	2 072	69,14	4 004	5 573	39,19
BARBADOS	28	150	435,71	2 100	450	-78,57
ANTIGUA AND BARBUDA	2 000	0	-100,00	16 675	0	-100,00
ARUBA	320	422	31,88	544	625	14,89
CAPE VERDE	0	249	-	0	1 255	-
CAYMAN ISLANDS	5 550	0	-100,00	15 581	0	-100,00
FRENCH GUIANA	8 937	0	-100,00	35 936	0	-100,00
FRENCH POLYNESIA	2 790	25 303	806,92	3 639	31 046	753,15
MARTINIQUE	11 650	2 830	-75,71	38 699	3 155	-91,85
NETHERLANDS ANTILLES	1 571	6 032	283,96	5 796	12 392	113,80
SAINT LUCIA	45	0	-100,00	295	0	-100,00
TURKS AND CAICOS ISLANDS	7	0	-100,00	480	0	-100,00
GUADELOUPE	19 386	4 909	-74,68	54 737	2 779	-94,92
UNITED KINGDOM	928 290	698 859	-24,72	7 577 261	6 686 813	-11,75
NETHERLANDS	985 279	386 961	-60,73	2 988 142	1 388 612	-53,53
FRANCE	302 297	193 506	-35,99	1 509 529	804 446	-46,71
GERMANY, FED. REP. OF	703 551	425 956	-39,46	2 167 048	1 616 615	-25,40
AUSTRIA	13 918	33 565	141,16	37 172	98 184	164,13
BELGIUM	479 542	222 836	-53,53	2 339 338	997 791	-57,35
SWITZERLAND	5 849	1 259	-78,47	15 494	6 575	-57,56
DENMARK	93 637	96 173	2,71	457 578	537 096	17,38
NORWAY	16 467	7 563	-54,07	100 385	37 674	-62,47
SWEDEN	151 523	197 972	30,65	533 183	664 470	24,62
FINLAND	103 393	114 425	10,67	435 041	556 845	28,00
IRELAND	0	4 920	-	0	34 518	-
ITALY	389 404	220 456	-43,39	1 396 731	787 624	-43,61
SPAIN	201 782	133 115	-34,03	743 593	547 710	-26,34
PORTUGAL	12 880	15 861	23,14	58 370	45 327	-22,35
GREECE	44 236	57 794	30,65	155 693	178 862	14,88
HUNGARY	495	3 492	605,45	235	11 814	4 927,23
POLAND	204 686	190 916	-6,73	701 824	580 692	-17,26
ROMANIA	56 507	69 223	22,50	205 100	233 343	13,77
BULGARIA	22 502	24 861	10,48	78 973	74 219	-6,02
ALBANIA	3 483	5 052	45,05	8 621	21 961	154,74

TABEL 5. PERKEMBANGAN EKSPOR INDONESIA MENURUT KOMODITI DAN NEGARA TUJUAN
JANUARI-APRIL 2014 DAN 2015

KOMODITI / NEGARA TUJUAN	BERAT BERSIH (KG)		PERUB	NILAI FOB (US \$)		PERUB
	JAN-APR 2014	JAN-APR 2015	%	JAN-APR 2014	JAN-APR 2015	%
(1)	(2)	(3)	(4)	(5)	(6)	(7)
KAZAKHSTAN	2 646	2 700	2,04	12 234	12 775	4,42
UKRAINE	84 046	7 793	-90,73	366 885	37 340	-89,82
LITHUANIA	73 454	26 684	-63,67	254 760	117 938	-53,71
LATVIA	41 008	24 191	-41,01	148 608	98 412	-33,78
ESTONIA	67 259	32 820	-51,20	218 015	108 524	-50,22
GEORGIA	0	2 453	-	0	12 934	-
CROATIA	37 535	13 597	-63,78	79 856	42 565	-46,70
MALTA	5 273	0	-100,00	23 606	0	-100,00
SLOVAKIA	0	1 746	-	0	5 907	-
SLOVENIA	77 594	20 446	-73,65	238 946	68 347	-71,40
CZECH REPUBLIC	250	18 874	7 449,60	460	54 274	11 698,70
RUSSIA FEDERATION	540 616	389 027	-28,04	2 427 261	1 387 776	-42,83
SERBIA	0	8 642	-	0	21 871	-
MONTENEGRO	3 239	0	-100,00	8 190	0	-100,00
-DARI BAHAN LAINNYA	172 799 153	165 702 364	-4,11	542 754 265	559 035 546	3,00
JAPAN	28 451 393	22 341 489	-21,47	60 113 665	51 426 999	-14,45
HONG KONG	196 253	191 941	-2,20	838 111	1 189 165	41,89
KOREA, REPUBLIC OF	4 749 149	5 244 372	10,43	14 223 730	16 857 681	18,52
TAIWAN	4 046 898	3 837 047	-5,19	11 657 381	11 903 925	2,11
CHINA	4 021 073	2 858 645	-28,91	7 486 668	7 351 374	-1,81
MONGOLIA	8 739	7 832	-10,38	11 612	23 019	98,23
MACAU	27 885	3 553	-87,26	316 968	80 666	-74,55
PAPUA NEW GUINEA	23 734	14 211	-40,12	37 855	40 653	7,39
THAILAND	329 660	471 029	42,88	1 350 756	2 557 430	89,33
SINGAPORE	1 836 868	1 988 423	8,25	6 105 891	7 222 766	18,29
PHILIPPINES	408 060	485 705	19,03	619 921	712 843	14,99
MALAYSIA	4 250 669	5 060 397	19,05	8 465 482	7 345 970	-13,22
CAMBODIA	0	7 537	-	0	58 421	-
BRUNEI DARUSSALAM	100 714	118 544	17,70	87 972	113 198	28,68
VIET NAM	455 269	221 922	-51,25	2 427 247	1 201 047	-50,52
MALDIVES	168 628	218 692	29,69	594 649	559 619	-5,89
INDIA	726 799	847 745	16,64	1 551 929	1 700 277	9,56
PAKISTAN	31 786	2 120	-93,33	12 869	14 580	13,30
BANGLADESH	0	25 664	-	0	162 591	-
SRI LANKA	96 726	117 199	21,17	199 710	192 747	-3,49
IRAQ	29 582	11 199	-62,14	87 215	22 120	-74,64
IRAN (ISLAMIC REPUBLIC OF)	59 105	46 413	-21,47	204 773	353 370	72,57
SAUDI ARABIA	364 902	765 326	109,73	740 728	1 814 918	145,02
ISRAEL	317 567	309 415	-2,57	1 281 089	1 098 612	-14,24
KUWAIT	157 281	333 093	111,78	375 182	1 003 960	167,59
JORDAN	34 947	125 582	259,35	225 077	439 082	95,08
LEBANON	106 783	82 652	-22,60	383 405	515 298	34,40
YEMEN	81 880	23 492	-71,31	116 681	50 275	-56,91
OMAN	135 417	107 522	-20,60	238 788	125 746	-47,34
SYRIA ARAB REPUBLIC	3 100	0	-100,00	2 397	0	-100,00
TURKEY	819 981	868 490	5,92	4 901 703	4 889 777	-0,24
UNITED ARAB EMIRATES	6 930 215	1 809 597	-73,89	8 960 399	4 853 923	-45,83
QATAR	125 366	47 908	-61,79	960 857	264 840	-72,44
BAHRAIN	53 239	51 009	-4,19	199 714	302 072	51,25
CYPRUS	34 101	48 838	43,22	234 450	149 013	-36,44
EGYPT	49 783	88 842	78,46	143 728	365 793	154,50
LIBYAN ARAB JAMAHIRIYA	122 002	4 020	-96,70	449 500	7 968	-98,23
MOROCCO	57 323	75 566	31,82	284 091	301 096	5,99
TUNISIA	30 627	15 174	-50,46	139 450	57 980	-58,42
ALGERIA	2 862	33 868	1 083,37	12 747	286 152	2 144,86
SUDAN	4 500	18 000	300,00	15 783	32 100	103,38
NAMIBIA	32 964	472	-98,57	40 112	1 368	-96,59
ETHIOPIA	78 270	0	-100,00	63 772	0	-100,00
TANZANIA, UNITED REP. OF	217 117	168 430	-22,42	256 679	180 580	-29,65
MADAGASCAR	7 050	744	-89,45	105 864	729	-99,31
KENYA	8 359	73 669	781,31	56 636	81 758	44,36
REUNION	395 712	370 391	-6,40	833 947	876 256	5,07
MOZAMBIQUE	10 175	30 441	199,17	6 968	209 670	2 909,04
EQUATORIAL GUINEA	33 831	91 332	169,97	63 525	149 916	136,00
TOGO	895	87	-90,28	12 311	259	-97,90
GHANA	13 108	10 116	-22,83	15 058	51 697	243,32
GUINEA	1 630	0	-100,00	1 639	0	-100,00
ANGOLA	247 767	91 354	-63,13	314 914	143 184	-54,53
CONGO	52 367	2 150	-95,89	69 623	6 381	-90,83
CAMEROON	0	3 200	-	0	9 000	-
NIGERIA	36 071	22 684	-37,11	278 548	63 252	-77,29
GABON	9 684	8 660	-10,57	21 715	10 947	-49,59
COTE D'IVOIRE	1 358	0	-100,00	2 442	0	-100,00
SENEGAL	2 690	0	-100,00	13 255	0	-100,00
BURKINA FASO	0	2 564	-	0	4 371	-
SEYCHELLES	57 097	72 932	27,73	431 365	490 497	13,71

TABEL 5. PERKEMBANGAN EKSPOR INDONESIA MENURUT KOMODITI DAN NEGARA TUJUAN
JANUARI-APRIL 2014 DAN 2015

KOMODITI / NEGARA TUJUAN	BERAT BERSIH (KG)		PERUB	NILAI FOB (US \$)		PERUB
	JAN-APR 2014	JAN-APR 2015	%	JAN-APR 2014	JAN-APR 2015	%
(1)	(2)	(3)	(4)	(5)	(6)	(7)
UGANDA	80	0	-100,00	18	0	-100,00
NIGER	0	1 407	-	0	8 941	-
DJIBOUTI	42 389	73 345	73,03	54 348	62 777	15,51
SOUTH AFRICA	786 880	743 218	-5,55	1 880 460	2 560 590	36,17
MAURITIUS	246 377	254 831	3,43	691 851	764 546	10,51
MAYOTTE	6 010	7 900	31,45	10 599	8 304	-21,65
DEMOCRATIC REP. OF THE CONGO	0	65 530	-	0	98 634	-
AUSTRALIA	4 588 705	4 744 333	3,39	16 616 714	17 455 600	5,05
NEW ZEALAND	313 709	433 514	38,19	1 162 004	1 467 690	26,31
GUAM	8 915	22 690	154,51	20 803	208 444	901,99
PALAU	3 936	1 142	-70,99	12 313	4 497	-63,48
NEW CALEDONIA	119 204	129 477	8,62	320 344	443 959	38,59
NORTHERN MARIANA ISLANDS	4 234	12 853	203,57	22 219	42 204	89,95
VANUATU	19 004	5 433	-71,41	51 162	18 308	-64,22
WALLIS AND FUTUNA ISLANDS	7 180	7 261	1,13	38 300	20 233	-47,17
AMERICAN SAMOA	0	9 649	-	0	13 769	-
COOK ISLANDS	3 036	5 437	79,08	23 994	22 099	-7,90
FIJI	92 780	33 097	-64,33	409 185	135 410	-66,91
KIRIBATI	0	45	-	0	350	-
SAMOA	1 099	0	-100,00	4 440	0	-100,00
TONGA	0	6 775	-	0	16 818	-
EAST TIMOR	570 121	443 656	-22,18	443 604	346 936	-21,79
UNITED STATES	47 221 192	49 765 201	5,39	204 229 130	220 780 606	8,10
CANADA	1 757 167	2 342 041	33,29	6 883 699	9 329 934	35,54
MEXICO	302 328	129 201	-57,26	1 187 422	540 559	-54,48
GUATEMALA	25 679	22 580	-12,07	108 424	103 172	-4,84
HONDURAS	19 890	0	-100,00	51 238	0	-100,00
PANAMA	33 256	58 958	77,29	167 356	303 645	81,44
CUBA	0	1 073	-	0	14 103	-
SURINAME	34 622	21 253	-38,61	80 754	17 217	-78,68
CHILE	162 509	104 935	-35,43	418 936	401 894	-4,07
VENEZUELA	0	4 668	-	0	12 164	-
ARGENTINA	58 691	84 454	43,90	177 124	244 155	37,84
BRAZIL	182 506	142 933	-21,68	645 675	476 018	-26,28
COLOMBIA	115 351	77 795	-32,56	352 943	217 526	-38,37
URUGUAY	17 616	21 560	22,39	50 014	80 467	60,89
PARAGUAY	22 414	8 805	-60,72	76 601	36 352	-52,54
ECUADOR	0	13 634	-	0	29 084	-
PERU	21 870	31 573	44,37	101 538	214 997	111,74
GUYANA	2 835	0	-100,00	10 999	0	-100,00
TRINIDAD AND TOBAGO	29 838	5 795	-80,58	89 731	32 461	-63,82
BAHAMAS	5 160	1 434	-72,21	14 411	11 014	-23,57
JAMAICA	45 805	3 547	-92,26	123 212	11 803	-90,42
PUERTO RICO	76 991	73 054	-5,11	255 990	244 785	-4,38
BELIZE	26 423	0	-100,00	31 883	0	-100,00
DOMINICAN REPUBLIC	140 359	196 856	40,25	329 145	979 335	197,54
COSTA RICA	35 844	36 635	2,21	94 731	161 841	70,84
HAITI	4 150	102	-97,54	22 743	1 188	-94,78
BARBADOS	14 810	5 075	-65,73	53 833	47 738	-11,32
ANTIGUA AND BARBUDA	0	2 808	-	0	34 611	-
ANGUILLA	0	769	-	0	490	-
ARUBA	27 413	42 664	55,63	59 373	103 669	74,61
BERMUDA	4 462	1 106	-75,21	22 543	2 389	-89,40
CAPE VERDE	0	1 934	-	0	4 075	-
CAYMAN ISLANDS	2 628	8 705	231,24	9 040	46 908	418,89
DOMINICA	2 980	0	-100,00	8 033	0	-100,00
FRENCH GUIANA	38 038	28 326	-25,53	157 331	53 366	-66,08
FRENCH POLYNESIA	150 513	123 394	-18,02	312 371	363 008	16,21
GRENADA	1 700	0	-100,00	9 547	0	-100,00
MARTINIQUE	82 702	116 931	41,39	275 010	249 612	-9,24
NETHERLANDS ANTILLES	67 900	62 248	-8,32	189 718	179 982	-5,13
SAINT LUCIA	7 744	2 125	-72,56	36 622	10 189	-72,18
TURKS AND CAICOS ISLANDS	0	4 825	-	0	18 119	-
GUADELOUPE	100 902	119 001	17,94	296 657	427 670	44,16
SAINT KITTS AND NEVIS	2 015	3 803	88,73	13 245	61 240	362,36
VIRGIN ISLANDS (BRITISH)	7 833	6 135	-21,68	32 474	19 165	-40,98
U.S. VIRGIN ISLANDS	3 490	0	-100,00	14 307	0	-100,00
UNITED KINGDOM	13 176 483	13 482 830	2,32	24 165 952	27 411 275	13,43
NETHERLANDS	7 478 075	7 838 888	4,82	27 156 743	27 376 584	0,81
FRANCE	11 252 597	9 636 066	-14,37	23 711 587	21 595 104	-8,93
GERMANY, FED. REP. OF	7 210 930	7 464 637	3,52	29 886 168	28 582 966	-4,36
AUSTRIA	428 404	178 458	-58,34	576 335	491 751	-14,68
BELGIUM	4 654 960	5 232 996	12,42	17 886 439	19 685 614	10,06
SWITZERLAND	224 855	208 594	-7,23	736 757	555 016	-24,67
MONACO	74	723	877,03	3 300	15 594	372,55
DENMARK	955 900	1 730 482	81,03	5 580 752	7 232 644	29,60
NORWAY	421 375	346 774	-17,70	2 421 562	1 811 425	-25,20

TABEL 5. PERKEMBANGAN EKSPOR INDONESIA MENURUT KOMODITI DAN NEGARA TUJUAN
JANUARI-APRIL 2014 DAN 2015

KOMODITI / NEGARA TUJUAN	BERAT BERSIH (KG)		PERUB	NILAI FOB (US \$)		PERUB
	JAN-APR 2014	JAN-APR 2015	%	JAN-APR 2014	JAN-APR 2015	%
(1)	(2)	(3)	(4)	(5)	(6)	(7)
SWEDEN	1 186 528	1 426 471	20,22	5 790 700	6 299 938	8,79
FINLAND	166 331	178 929	7,57	975 914	1 300 483	33,26
IRELAND	167 744	192 374	14,68	675 430	836 410	23,83
ITALY	2 493 752	2 037 377	-18,30	9 013 220	8 578 320	-4,83
SPAIN	2 100 398	2 260 868	7,64	6 766 761	7 683 761	13,55
PORTUGAL	85 196	134 576	57,96	321 784	546 867	69,95
ICELAND	0	4 892	-	0	24 039	-
GREECE	268 399	348 730	29,93	1 446 225	1 570 417	8,59
ANDORRA	0	2 812	-	0	27 179	-
LIECHTENSTEIN	4 740	0	-100,00	5 300	0	-100,00
HUNGARY	9 835	11 444	16,36	66 662	23 898	-64,15
POLAND	583 995	588 550	0,78	1 093 676	1 027 555	-6,05
ROMANIA	36 565	83 230	127,62	229 912	395 237	71,91
BULGARIA	28 684	46 875	63,42	59 999	188 014	213,36
ALBANIA	6 170	2 218	-64,05	9 955	5 553	-44,22
BELARUS	3 448	11 442	231,84	30 742	88 770	188,76
KAZAKHSTAN	8 036	4 954	-38,35	44 257	27 814	-37,15
UKRAINE	89 821	29 368	-67,30	661 581	255 318	-61,41
UZBEKISTAN	2 265	0	-100,00	17 293	0	-100,00
LITHUANIA	70 300	55 422	-21,16	312 105	285 740	-8,45
LATVIA	150 827	234 409	55,42	887 552	1 091 484	22,98
ESTONIA	18 962	12 934	-31,79	99 459	196 768	97,84
GEORGIA	17 154	34 139	99,01	91 479	200 773	119,47
CROATIA	72 616	89 712	23,54	192 133	197 526	2,81
MALTA	10 692	11 467	7,25	29 878	43 807	46,62
SLOVAKIA	11 086	30 216	172,56	27 034	62 947	132,84
SLOVENIA	105 826	144 343	36,40	453 973	331 439	-26,99
CZECH REPUBLIC	160 831	469 588	191,98	559 170	1 420 169	153,98
REP. OF MACEDONIA	150	0	-100,00	1 390	0	-100,00
RUSSIA FEDERATION	780 738	550 130	-29,54	3 286 635	2 006 643	-38,95
MONTENEGRO	26 115	25 618	-1,90	73 744	65 113	-11,70
-AN ORGANIK	323 747 322	324 672 261	0,29	136 697 396	142 190 764	4,02
JAPAN	66 375 353	53 666 867	-19,15	31 278 683	24 962 608	-20,19
HONG KONG	90 838	163 864	80,39	19 701	339 285	1 622,17
KOREA, REPUBLIC OF	15 370 844	33 171 212	115,81	7 229 329	14 731 785	103,78
TAIWAN	46 060 148	38 928 555	-15,48	21 458 456	17 491 949	-18,48
CHINA	37 230 073	52 105 056	39,95	19 598 024	25 171 140	28,44
MONGOLIA	145	0	-100,00	770	0	-100,00
PAPUA NEW GUINEA	506 220	530 402	4,78	89 489	93 460	4,44
THAILAND	35 688 314	15 584 321	-56,33	14 267 779	9 349 433	-34,47
SINGAPORE	16 578 911	9 822 344	-40,75	4 006 106	4 389 278	9,56
PHILIPPINES	6 192 236	5 338 322	-13,79	1 349 843	1 572 548	16,50
MALAYSIA	29 807 245	27 189 865	-8,78	10 624 831	8 870 004	-16,52
MYANMAR	2 172 800	3 909 427	79,93	1 150 113	1 659 032	44,25
BRUNEI DARUSSALAM	3 029 505	0	-100,00	554 620	0	-100,00
VIET NAM	25 546 215	31 110 251	21,78	9 803 636	13 445 469	37,15
MALDIVES	0	2 500	-	0	1 750	-
INDIA	11 080 384	16 410 411	48,10	4 819 785	8 557 745	77,55
PAKISTAN	41 880	124 480	197,23	44 324	49 991	12,79
BANGLADESH	7 027 122	9 878 000	40,57	490 817	472 590	-3,71
SRI LANKA	494 464	452 380	-8,51	502 927	432 673	-13,97
AFGHANISTAN	4 329	0	-100,00	84 862	0	-100,00
IRAN (ISLAMIC REPUBLIC OF)	40 000	48 000	20,00	34 000	48 000	41,18
SAUDI ARABIA	409 005	545 485	33,37	559 125	1 338 707	139,43
ISRAEL	0	6 720	-	0	21 472	-
JORDAN	1 500	0	-100,00	1 995	0	-100,00
LEBANON	5 200	6 000	15,38	13 400	10 800	-19,40
OMAN	65	1 654 000	2 544 515,38	186	64 000	34 308,60
TURKEY	105 325	62 840	-40,34	104 490	83 056	-20,51
UNITED ARAB EMIRATES	123 784	73 805	-40,38	149 260	115 750	-22,45
EGYPT	38 400	119 600	211,46	52 662	119 589	127,09
ERITREA	0	3 105	-	0	89 378	-
TANZANIA, UNITED REP. OF	2 397 000	3 300 000	37,67	168 274	363 871	116,24
MADAGASCAR	158 840	222 400	40,02	33 007	41 062	24,40
KENYA	100 000	2 700 000	2 600,00	11 900	177 735	1 393,57
MOZAMBIQUE	400 000	312 000	-22,00	72 760	54 476	-25,13
GHANA	312 000	0	-100,00	55 224	0	-100,00
ANGOLA	21 600	0	-100,00	5 261	0	-100,00
CONGO	48 000	0	-100,00	21 264	0	-100,00
CAMEROON	72 000	0	-100,00	13 269	0	-100,00
NIGERIA	3 721 000	1 821 750	-51,04	2 059 275	779 743	-62,14
GABON	24 000	24 000	0,00	4 423	4 190	-5,27
COTE D'IVOIRE	15 400	41 302	168,19	6 760	29 741	339,96
SENEGAL	0	24 000	-	0	4 145	-
DJIBOUTI	0	400 000	-	0	31 200	-
SOUTH AFRICA	20 081	428 674	2 034,72	59 100	90 499	53,13

TABEL 5. PERKEMBANGAN EKSPOR INDONESIA MENURUT KOMODITI DAN NEGARA TUJUAN
JANUARI-APRIL 2014 DAN 2015

KOMODITI / NEGARA TUJUAN	BERAT BERSIH (KG)		PERUB	NILAI FOB (US \$)		PERUB
	JAN-APR 2014	JAN-APR 2015	%	JAN-APR 2014	JAN-APR 2015	%
(1)	(2)	(3)	(4)	(5)	(6)	(7)
MAURITIUS	1 391 320	743 000	-46,60	135 058	70 996	-47,43
DEMOCRATIC REP. OF THE CONGO	72 000	0	-100,00	12 924	0	-100,00
AUSTRALIA	5 368 706	5 952 349	10,87	2 508 216	2 976 393	18,67
NEW ZEALAND	1 859 800	1 925 260	3,52	278 724	437 551	56,98
COOK ISLANDS	479	0	-100,00	10 346	0	-100,00
EAST TIMOR	11 555	11 847	2,53	2 457	2 313	-5,86
UNITED STATES	1 821 384	2 096 003	15,08	1 315 697	992 025	-24,60
CANADA	147 638	139 748	-5,34	116 976	90 838	-22,34
MEXICO	105 000	189 000	80,00	120 023	219 399	82,80
GUATEMALA	0	24	-	0	249	-
BRAZIL	64 680	52 720	-18,49	74 109	42 500	-42,65
JAMAICA	6	0	-100,00	10	0	-100,00
CAPE VERDE	45 000	22 500	-50,00	4 500	2 250	-50,00
FRENCH POLYNESIA	19 200	0	-100,00	8 640	0	-100,00
UNITED KINGDOM	114 455	179 500	56,83	98 481	149 474	51,78
NETHERLANDS	309 378	785 754	153,98	239 468	482 657	101,55
FRANCE	44 237	184 278	316,57	60 011	117 740	96,20
GERMANY, FED. REP. OF	30 457	510 000	1 574,49	62 507	302 934	384,64
BELGIUM	317 568	478 000	50,52	230 476	303 288	31,59
DENMARK	60 000	48 000	-20,00	44 700	32 160	-28,05
NORWAY	0	120 000	-	0	84 000	-
SWEDEN	242 000	198 140	-18,12	178 853	132 443	-25,95
FINLAND	60 800	19 000	-68,75	47 124	13 585	-71,17
ITALY	0	21 800	-	0	15 225	-
SPAIN	106 033	254 000	139,55	78 016	161 950	107,59
POLAND	0	214 000	-	0	135 890	-
LATVIA	5 400	5 400	0,00	14 850	14 850	0,00
SLOVENIA	20 000	80 000	300,00	21 200	82 800	290,57
MONTENEGRO	220 000	260 000	18,18	234 300	269 100	14,85
-ORGANIK	1 085 437 279	826 649 554	-23,84	1 210 405 959	758 420 479	-37,34
JAPAN	76 984 536	64 482 052	-16,24	69 384 287	64 356 050	-7,25
HONG KONG	3 943 198	839 167	-78,72	6 282 260	1 355 801	-78,42
KOREA, REPUBLIC OF	25 419 168	31 673 023	24,60	39 509 941	38 912 770	-1,51
TAIWAN	23 620 039	33 457 523	41,65	34 004 626	14 952 872	-56,03
CHINA	310 304 174	158 828 621	-48,82	344 094 755	124 313 749	-63,87
MONGOLIA	9 680	0	-100,00	73 054	0	-100,00
PAPUA NEW GUINEA	30 147	15 107	-49,89	61 853	31 419	-49,20
THAILAND	125 886 113	121 867 763	-3,19	71 539 551	48 885 782	-31,67
SINGAPORE	112 120 551	32 492 975	-71,02	142 704 819	29 636 598	-79,23
PHILIPPINES	24 990 141	21 595 291	-13,58	18 134 762	15 810 854	-12,81
MALAYSIA	41 649 455	35 180 070	-15,53	43 932 061	35 672 731	-18,80
MYANMAR	744 124	1 463 389	96,66	1 211 539	1 418 883	17,11
CAMBODIA	132 403	150 129	13,39	457 164	268 685	-41,23
BRUNEI DARUSSALAM	212	61 277	28 804,25	4 486	108 786	2 325,01
NEPAL	573	40 339	6 939,97	3 282	33 178	910,91
VIET NAM	19 408 036	38 543 273	98,59	23 953 209	26 971 303	12,60
MALDIVES	26 112	6 353	-75,67	20 737	39 925	92,53
INDIA	62 419 688	77 296 900	23,83	85 087 640	74 772 022	-12,12
PAKISTAN	3 280 898	2 837 937	-13,50	4 588 962	3 664 488	-20,15
BANGLADESH	575 603	606 091	5,30	850 718	858 546	0,92
SRI LANKA	3 277 439	1 967 527	-39,97	3 210 508	1 855 784	-42,20
AFGHANISTAN	120	1 630	1 258,33	1 092	9 778	795,42
IRAQ	0	16 270	-	0	106 866	-
IRAN (ISLAMIC REPUBLIC OF)	3 704 600	1 406 000	-62,05	3 908 466	1 831 122	-53,15
SAUDI ARABIA	15 573 300	6 043 656	-61,19	20 975 628	5 057 548	-75,89
ISRAEL	1 548 420	1 267 002	-18,17	1 812 539	1 591 351	-12,20
KUWAIT	8 769	82 853	844,84	79 634	196 093	146,24
JORDAN	1 906 414	2 441 800	28,08	1 747 883	1 544 023	-11,66
LEBANON	92 000	220 000	139,13	108 320	274 923	153,81
YEMEN	139 944	20 000	-85,71	160 321	12 000	-92,52
OMAN	63 086	1 027 943	1 529,43	98 311	1 847 810	1 779,56
SYRIA ARAB REPUBLIC	18 000	0	-100,00	24 330	0	-100,00
TURKEY	7 855 355	6 876 566	-12,46	9 562 514	7 267 096	-24,00
UNITED ARAB EMIRATES	4 456 495	5 263 188	18,10	3 848 853	2 884 187	-25,06
QATAR	8 873	0	-100,00	79 451	0	-100,00
BAHRAIN	1 439	1 637	13,76	14 492	13 655	-5,78
CYPRUS	0	36 000	-	0	46 130	-
EGYPT	5 584 450	3 561 614	-36,22	5 488 683	3 448 043	-37,18
MOROCCO	1 774 300	2 070 000	16,67	2 199 035	2 652 729	20,63
TUNISIA	328 000	264 000	-19,51	426 931	276 010	-35,35
ALGERIA	351 250	62 000	-82,35	282 384	45 780	-83,79
SUDAN	1 182 890	220 000	-81,40	1 060 642	112 600	-89,38
ETHIOPIA	221 550	1 800 000	712,46	221 032	1 272 840	475,86
TANZANIA, UNITED REP. OF	116 000	78 000	-32,76	116 531	59 970	-48,54
MADAGASCAR	23 184	66 368	186,27	53 323	117 346	120,07
KENYA	645 026	362 046	-43,87	784 751	477 537	-39,15

TABEL 5. PERKEMBANGAN EKSPOR INDONESIA MENURUT KOMODITI DAN NEGARA TUJUAN
JANUARI-APRIL 2014 DAN 2015

KOMODITI / NEGARA TUJUAN	BERAT BERSIH (KG)		PERUB	NILAI FOB (US \$)		PERUB
	JAN-APR 2014	JAN-APR 2015	%	JAN-APR 2014	JAN-APR 2015	%
(1)	(2)	(3)	(4)	(5)	(6)	(7)
REUNION	51 160	66 000	29,01	76 590	95 750	25,02
MOZAMBIQUE	359 000	0	-100,00	323 780	0	-100,00
TOGO	70 000	70 000	0,00	111 090	107 100	-3,59
GHANA	422 410	305 650	-27,64	402 468	319 774	-20,55
LIBERIA	320 000	740 000	131,25	255 160	531 520	108,31
CONGO	48 663	28 800	-40,82	65 398	40 224	-38,49
CAMEROON	118 000	135 000	14,41	562 284	486 870	-13,41
NIGERIA	11 669 710	9 074 826	-22,24	13 401 561	9 511 954	-29,02
COTE D'IVOIRE	802 600	1 205 200	50,16	1 055 294	1 496 808	41,84
SENEGAL	1 943 000	906 000	-53,37	3 012 294	1 258 069	-58,24
MAURITANIA	599	0	-100,00	9 042	0	-100,00
GAMBIA	44 000	566 000	1 186,36	25 212	10 527	-58,25
UGANDA	0	20 000	-	0	12 900	-
DJIBOUTI	2 509 000	1 105 000	-55,96	2 241 285	853 444	-61,92
SOUTH AFRICA	2 871 378	4 792 678	66,91	4 342 029	5 507 496	26,84
ZIMBABWE	18 000	40 000	122,22	22 062	40 892	85,35
ZAMBIA	18 000	24 000	33,33	24 668	36 059	46,18
MALAWI	609 100	420 400	-30,98	524 486	292 810	-44,17
MAURITIUS	334 398	209 076	-37,48	399 026	276 499	-30,71
DEMOCRATIC REP. OF THE CONGO	466 400	242 000	-48,11	402 244	181 722	-54,82
AUSTRALIA	5 745 492	6 284 916	9,39	7 306 043	7 590 601	3,89
NEW ZEALAND	645 371	953 126	47,69	870 118	1 066 797	22,60
GUAM	15 617	15 618	0,01	22 879	23 832	4,17
VANUATU	100	0	-100,00	2 092	0	-100,00
AMERICAN SAMOA	1 080	4 200	288,89	30 150	11 113	-63,14
FIJI	21 000	0	-100,00	15 372	0	-100,00
EAST TIMOR	231 423	130 884	-43,44	145 641	92 466	-36,51
UNITED STATES	60 780 929	31 692 318	-47,86	70 781 583	53 765 102	-24,04
CANADA	3 063 671	3 341 192	9,06	3 676 805	3 946 472	7,33
MEXICO	1 300 045	357 155	-72,53	3 369 906	2 690 626	-20,16
GUATEMALA	280 900	219 840	-21,74	553 395	594 471	7,42
HONDURAS	41 600	0	-100,00	30 460	0	-100,00
SURINAME	52	0	-100,00	1 273	0	-100,00
CHILE	309 800	203 700	-34,25	716 678	822 830	14,81
ARGENTINA	621 500	428 470	-31,06	854 390	643 075	-24,73
BRAZIL	3 912 951	1 650 764	-57,81	10 196 585	6 281 012	-38,40
COLOMBIA	337 555	250 575	-25,77	608 069	435 778	-28,33
URUGUAY	233 452	305 270	30,76	1 252 733	376 267	-69,96
PARAGUAY	86 400	0	-100,00	51 130	0	-100,00
ECUADOR	127 820	114 000	-10,81	168 570	102 477	-39,21
PERU	72 000	183 600	155,00	101 318	128 817	27,14
DOMINICAN REPUBLIC	107 200	246 600	130,04	208 458	434 534	108,45
EL SALVADOR	53 300	0	-100,00	42 005	0	-100,00
COSTA RICA	124 900	24 020	-80,77	141 776	35 351	-75,07
HAITI	60 000	200 000	233,33	53 280	142 300	167,08
BARBADOS	0	21 600	-	0	13 477	-
CAPE VERDE	41 000	63 800	55,61	30 265	40 617	34,20
UNITED KINGDOM	7 850 643	7 259 358	-7,53	11 116 200	9 413 978	-15,31
NETHERLANDS	44 547 266	46 184 960	3,68	54 606 920	66 762 041	22,26
FRANCE	3 442 430	2 875 611	-16,47	5 425 056	3 207 744	-40,87
GERMANY, FED. REP. OF	11 094 196	8 180 096	-26,27	18 988 542	14 173 444	-25,36
BELGIUM	6 212 472	3 371 906	-45,72	10 241 957	5 592 494	-45,40
SWITZERLAND	2 750	498 745	18 036,18	63 316	1 148 198	1 713,44
DENMARK	1 630 000	3 650 500	123,96	1 721 605	3 808 212	121,20
NORWAY	359 500	460 000	27,96	431 574	600 187	39,07
SWEDEN	724 500	264 410	-63,50	917 254	554 379	-39,56
FINLAND	1 257 520	1 473 500	17,18	1 141 192	1 392 981	22,06
IRELAND	53 100	114 000	114,69	82 161	873 181	962,77
ITALY	3 708 791	4 773 995	28,72	4 031 174	5 439 803	34,94
SPAIN	11 870 365	13 113 433	10,47	15 587 185	15 394 277	-1,24
PORTUGAL	330 000	590 630	78,98	372 423	543 055	45,82
GREECE	203 720	242 700	19,13	273 979	311 061	13,53
HUNGARY	190 800	151 200	-20,75	588 952	476 928	-19,02
POLAND	2 496 300	1 042 300	-58,25	3 319 440	1 462 764	-55,93
ROMANIA	190 500	280 000	46,98	302 432	418 311	38,32
BULGARIA	716 400	640 200	-10,64	956 251	841 655	-11,98
KYRGYZSTAN	0	20 000	-	0	13 400	-
UKRAINE	2 067 500	2 145 000	3,75	1 947 778	1 755 256	-9,88
LITHUANIA	0	90 000	-	0	118 005	-
LATVIA	96 000	258 800	169,58	303 552	361 534	19,10
GEORGIA	54 000	54 000	0,00	69 979	49 783	-28,86
CROATIA	234 000	522 000	123,08	266 710	634 032	137,72
BOSNIA AND HERZEGOVINA	90 000	144 000	60,00	115 812	185 143	59,87
SLOVENIA	889 200	1 244 100	39,91	1 248 267	1 594 349	27,72
CZECH REPUBLIC	477 000	156 000	-67,30	607 706	205 842	-66,13
RUSSIA FEDERATION	3 331 995	3 612 452	8,42	5 026 235	5 724 346	13,89

TABEL 5. PERKEMBANGAN EKSPOR INDONESIA MENURUT KOMODITI DAN NEGARA TUJUAN
JANUARI-APRIL 2014 DAN 2015

KOMODITI / NEGARA TUJUAN	BERAT BERSIH (KG)		PERUB	NILAI FOB (US \$)		PERUB
	JAN-APR 2014	JAN-APR 2015	%	JAN-APR 2014	JAN-APR 2015	%
(1)	(2)	(3)	(4)	(5)	(6)	(7)
-LAINNYA	79 814 229	43 377 119	-45,65	73 743 024	28 664 092	-61,13
JAPAN	146 655	2 759	-98,12	185 123	5 208	-97,19
HONG KONG	8 128	1 639	-79,84	6 938	41 317	495,52
KOREA, REPUBLIC OF	10 249 891	4 050	-99,96	10 336 040	7 152	-99,93
TAIWAN	47 720	37 600	-21,21	66 158	55 213	-16,54
CHINA	6 282 662	375 997	-94,02	1 031 803	473 842	-54,08
PAPUA NEW GUINEA	18 250	0	-100,00	23 586	0	-100,00
THAILAND	55 889 856	42 302 949	-24,31	57 315 519	26 817 646	-53,21
SINGAPORE	6 617 529	23 671	-99,64	3 868 576	157 504	-95,93
PHILIPPINES	40 896	9 000	-77,99	53 220	12 375	-76,75
MALAYSIA	222 976	273 287	22,56	414 066	505 483	22,08
MYANMAR	0	9	-	0	2 007	-
VIET NAM	22 086	99 355	349,86	57 485	248 530	332,34
MALDIVES	3 512	30	-99,15	6 930	28	-99,60
INDIA	52 966	40 000	-24,48	106 055	73 382	-30,81
BANGLADESH	10 050	470	-95,32	7 858	1 045	-86,70
SRI LANKA	400	0	-100,00	896	0	-100,00
UNITED ARAB EMIRATES	2	2	0,00	10	16	60,00
KENYA	2 261	5 796	156,35	6 354	4 288	-32,51
MAURITANIA	12	0	-100,00	822	0	-100,00
NEW ZEALAND	11 115	17 995	61,90	25 286	44 183	74,73
FIJI	0	35	-	0	202	-
EAST TIMOR	184 301	151 730	-17,67	214 645	127 224	-40,73
UNITED STATES	2 700	9 502	251,93	14 004	46 983	235,50
UNITED KINGDOM	0	1 478	-	0	6 275	-
NETHERLANDS	182	62	-65,93	977	119	-87,82
GERMANY, FED. REP. OF	43	68	58,14	55	98	78,18
BELGIUM	32	35	9,38	518	34	-93,44
HUNGARY	4	0	-100,00	100	0	-100,00
POLAND	0	19 200	-	0	33 600	-
SLOVENIA	0	400	-	0	338	-
PUPUK	591 972 529	153 300 774	-74,10	203 035 429	49 248 440	-75,74
JAPAN	9 912 450	8 340 423	-15,86	2 068 278	1 831 119	-11,47
HONG KONG	600	1 100	83,33	539	9 085	1 585,53
KOREA, REPUBLIC OF	10 569 074	344 100	-96,74	3 481 311	90 941	-97,39
TAIWAN	1 649 000	185 500	-88,75	547 725	66 250	-87,90
CHINA	1 512 000	1 264 000	-16,40	659 625	673 337	2,08
PAPUA NEW GUINEA	22 500	401 200	1 683,11	14 625	141 770	869,37
THAILAND	77 276 361	33 456 612	-56,71	24 814 242	9 868 835	-60,23
SINGAPORE	334 585	367 476	9,83	81 709	87 755	7,40
PHILIPPINES	80 382 802	12 101 477	-84,95	24 282 474	3 762 066	-84,51
MALAYSIA	22 279 902	14 566 064	-34,62	8 351 205	5 784 989	-30,73
MYANMAR	4 760 000	7 800 000	63,87	1 213 010	2 623 821	116,31
VIET NAM	12 990 237	10 684 823	-17,75	4 425 884	3 057 331	-30,92
MALDIVES	0	1 261	-	0	2 097	-
INDIA	1 075 003	5 812 400	440,69	553 627	2 316 920	318,50
PAKISTAN	769 996	314 996	-59,09	450 160	413 023	-8,25
BANGLADESH	5 500 000	17 940	-99,67	1 820 500	53 282	-97,07
SRI LANKA	17 699 084	0	-100,00	5 858 397	0	-100,00
TURKEY	100 022	0	-100,00	37 360	0	-100,00
BAHRAIN	500	0	-100,00	165	0	-100,00
EGYPT	260 000	816 000	213,85	88 400	449 616	408,62
MOROCCO	20 000	0	-100,00	6 800	0	-100,00
TUNISIA	0	18 000	-	0	19 800	-
KENYA	2 100 740	3 271 000	55,71	817 880	1 188 118	45,27
MOZAMBIQUE	1 000 000	0	-100,00	345 000	0	-100,00
LIBERIA	0	350 000	-	0	52 395	-
NIGERIA	31 666 508	0	-100,00	11 099 111	0	-100,00
SIERRA LEONE	44 000	0	-100,00	14 013	0	-100,00
GABON	0	973 500	-	0	303 740	-
SOUTH AFRICA	2 136 000	472 000	-77,90	942 556	213 788	-77,32
AUSTRALIA	125 268 320	47 386 696	-62,17	47 094 485	15 053 749	-68,04
NEW ZEALAND	6 059 000	3 142 600	-48,13	1 309 945	739 911	-43,52
EAST TIMOR	35 000	2 805	-91,99	4 704	6 506	38,31
UNITED STATES	70 392 120	664 601	-99,06	26 807 656	288 396	-98,92
CANADA	0	20 000	-	0	6 880	-
MEXICO	0	120 000	-	0	39 000	-
CHILE	0	100 000	-	0	33 500	-
BRAZIL	105 853 702	0	-100,00	35 770 541	0	-100,00
UNITED KINGDOM	0	200	-	0	274	-
NETHERLANDS	0	27 000	-	0	4 551	-
FRANCE	152 000	152 000	0,00	35 040	33 720	-3,77
GERMANY, FED. REP. OF	886	0	-100,00	82	0	-100,00
BELGIUM	25 000	0	-100,00	5 175	0	-100,00
IRELAND	125 000	125 000	0,00	33 125	31 875	-3,77
ITALY	137	0	-100,00	80	0	-100,00

TABEL 5. PERKEMBANGAN EKSPOR INDONESIA MENURUT KOMODITI DAN NEGARA TUJUAN
JANUARI-APRIL 2014 DAN 2015

KOMODITI / NEGARA TUJUAN	BERAT BERSIH (KG)		PERUB	NILAI FOB (US \$)		PERUB
	JAN-APR 2014	JAN-APR 2015	%	JAN-APR 2014	JAN-APR 2015	%
(1)	(2)	(3)	(4)	(5)	(6)	(7)
PRODUK PHARMASI	7 651 403	9 457 607	23,61	141 963 859	185 528 094	30,69
JAPAN	471 962	460 396	-2,45	14 286 528	11 608 872	-18,74
HONG KONG	94 424	142 869	51,31	2 127 966	4 597 040	116,03
KOREA, REPUBLIC OF	141 303	86 800	-38,57	3 475 074	6 369 076	83,28
TAIWAN	73 132	421 568	476,45	2 890 525	4 746 812	64,22
CHINA	34 115	46 016	34,88	433 072	832 234	92,17
MONGOLIA	56 089	84 122	49,98	278 899	575 267	106,26
MACAU	3 049	4 365	43,16	20 723	37 936	83,06
PAPUA NEW GUINEA	25	66	164,00	2 058	245	-88,10
THAILAND	1 156 772	864 682	-25,25	14 566 627	21 154 816	45,23
SINGAPORE	718 380	225 595	-68,60	3 413 602	7 286 235	113,45
PHILIPPINES	1 305 283	1 368 574	4,85	21 160 638	28 659 598	35,44
MALAYSIA	288 345	294 738	2,22	3 996 497	12 398 858	210,24
MYANMAR	357 865	1 584 806	342,85	4 392 152	7 423 401	69,02
CAMBODIA	115 611	166 760	44,24	2 099 978	3 162 618	50,60
BRUNEI DARUSSALAM	17 873	9 643	-46,05	193 802	183 282	-5,43
LAO PEOPLE'S DEM. REP.	296	296	0,00	20 000	21 000	5,00
NEPAL	3 032	1 543	-49,11	201 525	98 643	-51,05
BHUTAN	88	0	-100,00	11 820	0	-100,00
VIET NAM	338 418	211 578	-37,48	7 239 802	4 113 382	-43,18
MALDIVES	0	105	-	0	867	-
INDIA	6 076	504 985	8 211,14	16 542 257	24 056 220	45,42
PAKISTAN	80 240	149 682	86,54	625 425	974 025	55,74
BANGLADESH	0	88	-	0	21 840	-
SRI LANKA	100 568	67 484	-32,90	2 134 219	1 072 973	-49,73
AFGHANISTAN	17 507	90	-99,49	253 690	10 080	-96,03
IRAQ	10 555	17 717	67,85	101 505	196 919	94,00
IRAN (ISLAMIC REPUBLIC OF)	7 996	0	-100,00	1 013 300	0	-100,00
SAUDI ARABIA	53 800	147 295	173,78	1 682 760	907 024	-46,10
KUWAIT	273	35	-87,18	390 000	5 250	-98,65
JORDAN	835	360	-56,89	23 226	1 836	-92,10
LEBANON	554	228	-58,84	6 760	30 259	347,62
YEMEN	21 071	12 526	-40,55	225 640	902 391	299,93
OMAN	0	1 147	-	0	13 835	-
TURKEY	16 014	1 749	-89,08	183 525	44 805	-75,59
UNITED ARAB EMIRATES	42 257	656 201	1 452,88	172 486	81 086	-52,99
QATAR	635	0	-100,00	7 622	0	-100,00
BAHRAIN	273	0	-100,00	380 024	0	-100,00
EGYPT	0	44	-	0	4 500	-
LIBYAN ARAB JAMAHIRIYA	5 502	48	-99,13	18 179	1 239	-93,18
MOROCCO	592	0	-100,00	78 800	0	-100,00
SUDAN	5 481	827	-84,91	1 250 314	65 265	-94,78
ERITREA	0	487	-	0	38 106	-
ETHIOPIA	1 997	10 405	421,03	75 800	1 543 222	1 935,91
TANZANIA, UNITED REP. OF	0	16 852	-	0	52 678	-
MADAGASCAR	1 644	1 909	16,12	127 612	150 111	17,63
KENYA	10 143	8 008	-21,05	1 004 892	463 654	-53,86
MOZAMBIQUE	0	2 529	-	0	340 400	-
EQUATORIAL GUINEA	0	1 017	-	0	53 835	-
TOGO	96	3	-96,88	171	3	-98,25
GHANA	20 304	15 873	-21,82	398 037	119 763	-69,91
LIBERIA	0	2 127	-	0	169 875	-
GUINEA	69 764	71	-99,90	47 373	15 438	-67,41
ANGOLA	2 330	0	-100,00	339 760	0	-100,00
CONGO	263	392	49,05	56 839	30 660	-46,06
CAMEROON	4 079	388	-90,49	22 379	19 881	-11,16
NIGERIA	1 219 399	731 487	-40,01	13 630 482	12 994 552	-4,67
SIERRA LEONE	431	0	-100,00	33 726	0	-100,00
GABON	0	95	-	0	6 375	-
COTE D'IVOIRE	6 452	2 060	-68,07	64 653	148 831	130,20
SENEGAL	18 421	7 935	-56,92	86 737	40 862	-52,89
MAURITANIA	178	0	-100,00	12 000	0	-100,00
MALI	50	1 971	3 842,00	1 048	303 353	28 845,90
BENIN	35 594	23 848	-33,00	174 977	109 087	-37,66
GAMBIA	525	127	-75,81	65 983	10 058	-84,76
SEYCHELLES	0	24	-	0	521	-
UGANDA	5 384	3 956	-26,52	341 213	187 602	-45,02
NIGER	3 650	0	-100,00	807 070	0	-100,00
CHAD	4 644	127	-97,27	1 047 050	10 125	-99,03
DJIBOUTI	154	2 254	1 363,64	12 045	142 020	1 079,08
SOUTH AFRICA	6 446	5 626	-12,72	147 454	176 748	19,87
ZIMBABWE	262	296	12,98	64 937	39 400	-39,33
MALAWI	0	1 900	-	0	153 000	-
COMOROS	50	46	-8,00	3 920	3 900	-0,51
BURUNDI	573	436	-23,91	43 800	35 010	-20,07
MAURITIUS	1 033	1 292	25,07	28 149	17 046	-39,44

TABEL 5. PERKEMBANGAN EKSPOR INDONESIA MENURUT KOMODITI DAN NEGARA TUJUAN
JANUARI-APRIL 2014 DAN 2015

KOMODITI / NEGARA TUJUAN	BERAT BERSIH (KG)		PERUB	NILAI FOB (US \$)		PERUB
	JAN-APR 2014	JAN-APR 2015	%	JAN-APR 2014	JAN-APR 2015	%
(1)	(2)	(3)	(4)	(5)	(6)	(7)
AUSTRALIA	227 862	381 064	67,23	6 533 832	16 588 502	153,89
NEW ZEALAND	37 558	44 246	17,81	412 828	2 814 397	581,74
NORTHERN MARIANA ISLANDS	0	72	-	0	831	-
FIJI	63	4 374	6 842,86	1 879	53 015	2 721,45
EAST TIMOR	129 181	129 004	-0,14	446 642	534 319	19,63
UNITED STATES	266	5 092	1 814,29	39 819	68 153	71,16
CANADA	0	84	-	0	1 612	-
MEXICO	0	185 000	-	0	345 832	-
GUATEMALA	303	518	70,96	40 385	36 900	-8,63
NICARAGUA	0	870	-	0	97 239	-
PANAMA	0	8 932	-	0	30 529	-
SURINAME	5 099	47	-99,08	65 517	5 478	-91,64
ARGENTINA	745	6	-99,19	122 500	25 100	-79,51
BRAZIL	1 822	0	-100,00	432 250	0	-100,00
COLOMBIA	0	296	-	0	39 400	-
PERU	1 036	0	-100,00	176 550	0	-100,00
GUYANA	24	0	-100,00	1 970	0	-100,00
BAHAMAS	11	0	-100,00	2 878	0	-100,00
JAMAICA	88	89	1,14	16 035	11 820	-26,29
BELIZE	0	69	-	0	552	-
HAITI	3 016	0	-100,00	204 440	0	-100,00
BARBADOS	145	155	6,90	548	705	28,65
DOMINICA	128	192	50,00	8 200	12 300	50,00
UNITED KINGDOM	35 952	67 775	88,52	376 512	816 712	116,92
NETHERLANDS	60 236	58 595	-2,72	3 160 954	2 071 062	-34,48
FRANCE	7 946	547	-93,12	117 993	56 563	-52,06
GERMANY, FED. REP. OF	151 090	142 782	-5,50	2 127 261	1 510 175	-29,01
BELGIUM	2 026	1 775	-12,39	15 485	14 550	-6,04
SWITZERLAND	1 010	0	-100,00	1 924 582	0	-100,00
DENMARK	2	0	-100,00	50	0	-100,00
SWEDEN	227	0	-100,00	14 440	0	-100,00
IRELAND	0	15 001	-	0	355 497	-
ITALY	47	568	1 108,51	128	4 713	3 582,03
SPAIN	11 006	20 032	82,01	348 975	494 724	41,76
GREECE	6 000	2 109	-64,85	29 779	6 450	-78,34
ANDORRA	0	835	-	0	24 095	-
ROMANIA	3 503	0	-100,00	241 705	0	-100,00
ALBANIA	34	31	-8,82	4 590	4 137	-9,87
AZERBAIJAN	0	1 798	-	0	30 800	-
KAZAKHSTAN	1 394	217	-84,43	81 288	8 621	-89,39
TURKMENISTAN	984	26	-97,36	222 300	3 026	-98,64
UZBEKISTAN	0	456	-	0	60 715	-
LATVIA	2 354	1 037	-55,95	247 041	53 336	-78,41
ESTONIA	88	0	-100,00	5 376	0	-100,00
GEORGIA	0	30	-	0	3 940	-
RUSSIA FEDERATION	0	5 314	-	0	306 449	-
KULIT DAN BARANG DARI KULIT	2 505 725	2 391 524	-4,56	69 809 545	67 276 684	-3,63
JAPAN	39 047	66 877	71,27	1 964 771	3 036 311	54,54
HONG KONG	427 106	454 762	6,48	11 738 394	9 437 301	-19,60
KOREA, REPUBLIC OF	285 087	294 074	3,15	1 225 338	1 205 703	-1,60
TAIWAN	32 150	46 283	43,96	672 698	979 320	45,58
CHINA	338 683	296 087	-12,58	8 255 039	8 571 595	3,83
MACAU	5 080	0	-100,00	134 899	0	-100,00
PAPUA NEW GUINEA	134	139	3,73	6 994	1 237	-82,31
THAILAND	12 728	30 788	141,89	409 802	1 113 928	171,82
SINGAPORE	85 464	102 253	19,64	3 780 237	5 309 055	40,44
PHILIPPINES	1 847	12 869	596,75	106 642	377 225	253,73
MALAYSIA	134 518	115 286	-14,30	3 190 619	2 987 661	-6,36
MYANMAR	220	2 470	1 022,73	17 993	58 240	223,68
CAMBODIA	6 595	11 453	73,66	268 548	416 164	54,97
BRUNEI DARUSSALAM	803	31	-96,14	3 763	203	-94,61
VIET NAM	197 772	217 842	10,15	6 877 652	7 968 799	15,87
MALDIVES	35	308	780,00	2 489	4 966	99,52
INDIA	251 977	174 058	-30,92	6 635 326	4 536 466	-31,63
PAKISTAN	0	392	-	0	11 713	-
BANGLADESH	0	107	-	0	9 108	-
SRI LANKA	1 159	862	-25,63	59 628	39 055	-34,50
SAUDI ARABIA	2 669	10 156	280,52	91 765	369 896	303,09
KUWAIT	18 000	0	-100,00	28 944	0	-100,00
JORDAN	0	21	-	0	28	-
SYRIA ARAB REPUBLIC	125	0	-100,00	101	0	-100,00
TURKEY	1 323	741	-43,99	191 662	161 990	-15,48
UNITED ARAB EMIRATES	7 069	15 534	119,75	148 556	480 375	223,36
QATAR	33	0	-100,00	1 555	0	-100,00
TUNISIA	0	31	-	0	50	-
ANGOLA	0	15	-	0	144	-

TABEL 5. PERKEMBANGAN EKSPOR INDONESIA MENURUT KOMODITI DAN NEGARA TUJUAN
JANUARI-APRIL 2014 DAN 2015

KOMODITI / NEGARA TUJUAN	BERAT BERSIH (KG)		PERUB	NILAI FOB (US \$)		PERUB
	JAN-APR 2014	JAN-APR 2015	%	JAN-APR 2014	JAN-APR 2015	%
(1)	(2)	(3)	(4)	(5)	(6)	(7)
NIGERIA	40	0	-100,00	592	0	-100,00
SENEGAL	1	0	-100,00	8	0	-100,00
SEYCHELLES	0	118	-	0	6 550	-
SOUTH AFRICA	236	15	-93,64	2 064	28	-98,64
MAURITIUS	0	114	-	0	325	-
AUSTRALIA	7 853	8 996	14,55	191 151	232 865	21,82
NEW ZEALAND	971	921	-5,15	15 921	54 407	241,73
GUAM	11	73	563,64	33	675	1 945,45
PALAU	0	150	-	0	707	-
NEW CALEDONIA	292	151	-48,29	6 059	1 756	-71,02
FIJI	375	4	-98,93	463	580	25,27
EAST TIMOR	4 044	1 505	-62,78	4 242	2 697	-36,42
UNITED STATES	282 567	152 313	-46,10	11 601 131	5 929 495	-48,89
CANADA	11 008	63 005	472,36	417 587	2 532 965	506,57
MEXICO	2 580	1 429	-44,61	126 169	66 453	-47,33
BRAZIL	5 303	701	-86,78	95 228	185 272	94,56
COLOMBIA	0	170	-	0	120	-
URUGUAY	90	0	-100,00	70	0	-100,00
JAMAICA	26	0	-100,00	128	0	-100,00
DOMINICAN REPUBLIC	0	75	-	0	1 459	-
COSTA RICA	0	5	-	0	77	-
BARBADOS	1 379	1 507	9,28	60 662	54 203	-10,65
ARUBA	40	0	-100,00	144	0	-100,00
FRENCH GUIANA	0	10	-	0	33	-
FRENCH POLYNESIA	0	22	-	0	258	-
NETHERLANDS ANTILLES	0	18	-	0	1 085	-
TURKS AND CAICOS ISLANDS	40	0	-100,00	2 761	0	-100,00
GUADELOUPE	0	14	-	0	138	-
UNITED KINGDOM	1 466	1 923	31,17	27 548	27 252	-1,07
NETHERLANDS	107 237	179 019	66,94	3 687 797	6 004 211	62,81
FRANCE	6 420	14 812	130,72	101 450	462 498	355,89
GERMANY, FED. REP. OF	116 897	44 689	-61,77	2 591 948	1 334 825	-48,50
AUSTRIA	1 343	672	-49,96	69 120	35 991	-47,93
BELGIUM	885	271	-69,38	17 368	987	-94,32
SWITZERLAND	231	1 128	388,31	12 165	100 525	726,35
DENMARK	1 260	266	-78,89	21 840	9 948	-54,45
NORWAY	174	0	-100,00	5 109	0	-100,00
SWEDEN	793	1 605	102,40	39 978	79 572	99,04
FINLAND	69	74	7,25	196	671	242,35
ITALY	79 380	40 939	-48,43	4 488 322	2 398 277	-46,57
SPAIN	19 915	9 960	-49,99	378 041	362 881	-4,01
PORTUGAL	325	217	-33,23	3 515	4 445	26,46
GREECE	555	1 997	259,82	5 257	21 305	305,27
HUNGARY	1	53	5 200,00	14	586	4 085,71
POLAND	4	200	4 900,00	4	2 925	73 025,00
BULGARIA	85	65	-23,53	2 440	18	-99,26
ESTONIA	50	35	-30,00	88	284	222,73
CROATIA	1 936	690	-64,36	18 702	18 000	-3,75
SLOVAKIA	0	8 126	-	0	262 460	-
CZECH REPUBLIC	219	0	-100,00	815	0	-100,00
RUSSIA FEDERATION	0	28	-	0	342	-
KACA DAN BARANG DARI KACA	202 718 178	207 605 004	2,41	139 605 909	130 555 576	-6,48
JAPAN	2 829 647	3 357 374	18,65	10 274 783	9 485 194	-7,68
HONG KONG	348 429	354 128	1,64	2 288 348	2 469 497	7,92
KOREA, REPUBLIC OF	21 618 052	18 180 934	-15,90	7 513 652	6 070 091	-19,21
TAIWAN	4 332 509	2 998 412	-30,79	2 402 413	1 761 393	-26,68
CHINA	1 180 355	1 283 957	8,78	2 231 363	1 330 455	-40,37
MONGOLIA	547	7 875	1 339,67	550	7 170	1 203,64
MACAU	0	64	-	0	5 122	-
PAPUA NEW GUINEA	1 426 922	1 114 763	-21,88	925 193	1 261 077	36,30
THAILAND	14 955 383	24 352 730	62,84	8 029 804	10 987 728	36,84
SINGAPORE	3 940 262	3 950 223	0,25	18 439 677	12 280 930	-33,40
PHILIPPINES	21 189 735	14 044 429	-33,72	9 302 893	6 737 086	-27,58
MALAYSIA	30 388 768	33 405 221	9,93	13 509 081	13 742 868	1,73
MYANMAR	5 702 921	6 239 254	9,40	2 242 856	2 413 530	7,61
CAMBODIA	3 605 509	3 949 988	9,55	1 124 581	1 351 488	20,18
BRUNEI DARUSSALAM	149 054	233 199	56,45	56 471	81 463	44,26
LAO PEOPLE'S DEM. REP.	81 038	81 000	-0,05	36 775	36 550	-0,61
NEPAL	0	30 808	-	0	29 023	-
VIET NAM	12 900 324	12 474 383	-3,30	6 404 693	7 066 341	10,33
MALDIVES	173 355	168 621	-2,73	107 034	134 199	25,38
INDIA	16 545 398	23 907 828	44,50	8 621 554	12 265 639	42,27
PAKISTAN	1 100 272	1 876 126	70,51	853 343	1 483 432	73,84
BANGLADESH	586 810	334 291	-43,03	627 356	637 008	1,54
SRI LANKA	584 819	915 698	56,58	337 546	416 029	23,25
AFGHANISTAN	435 559	431 623	-0,90	359 418	327 103	-8,99

TABEL 5. PERKEMBANGAN EKSPOR INDONESIA MENURUT KOMODITI DAN NEGARA TUJUAN
JANUARI-APRIL 2014 DAN 2015

KOMODITI / NEGARA TUJUAN	BERAT BERSIH (KG)		PERUB	NILAI FOB (US \$)		PERUB
	JAN-APR 2014	JAN-APR 2015	%	JAN-APR 2014	JAN-APR 2015	%
(1)	(2)	(3)	(4)	(5)	(6)	(7)
IRAQ	228 519	467 868	104,74	175 750	383 062	117,96
IRAN (ISLAMIC REPUBLIC OF)	363 223	600 319	65,28	297 308	403 674	35,78
SAUDI ARABIA	153 051	730 367	377,20	791 612	1 105 748	39,68
ISRAEL	186 819	147 881	-20,84	163 907	84 354	-48,54
KUWAIT	292 536	168 163	-42,52	162 654	107 694	-33,79
JORDAN	790 528	178 055	-77,48	428 335	109 297	-74,48
LEBANON	48 891	63 292	29,46	24 240	114 604	372,79
PALESTINA	0	30 572	-	0	18 091	-
YEMEN	1 562 253	471 725	-69,80	1 005 631	282 313	-71,93
OMAN	62 475	105 745	69,26	41 241	63 636	54,30
SYRIA ARAB REPUBLIC	132 744	119 091	-10,29	114 740	65 988	-42,49
TURKEY	2 488 881	1 041 843	-58,14	1 626 894	677 385	-58,36
UNITED ARAB EMIRATES	3 869 877	2 527 429	-34,69	2 448 255	1 751 254	-28,47
QATAR	47 387	88 800	87,39	57 566	81 259	41,16
BAHRAIN	302	365	20,86	2 847	2 510	-11,84
CYPRUS	1 006	488	-51,49	11 671	8 546	-26,78
EGYPT	375 637	274 263	-26,99	258 525	239 398	-7,40
LIBYAN ARAB JAMAHIRIYA	105 324	23 317	-77,86	61 902	14 768	-76,14
MOROCCO	79 272	182 558	130,29	52 015	117 492	125,88
TUNISIA	162 530	220	-99,86	76 094	310	-99,59
ALGERIA	678 518	95 365	-85,95	357 433	49 668	-86,10
SUDAN	50 768	232 800	358,56	53 562	248 489	363,93
ERITREA	21 216	0	-100,00	16 320	0	-100,00
NAMIBIA	0	30	-	0	1 388	-
ETHIOPIA	230	0	-100,00	316	0	-100,00
TANZANIA, UNITED REP. OF	303 699	197 483	-34,97	146 683	141 392	-3,61
MADAGASCAR	81 556	141 677	73,72	42 410	58 668	38,34
SOMALIA	41 068	66 619	62,22	29 340	57 094	94,59
KENYA	3 151 708	3 983 374	26,39	1 031 358	1 261 288	22,29
REUNION	25 548	15 645	-38,76	41 276	20 962	-49,22
MOZAMBIQUE	42 461	58 894	38,70	33 114	47 772	44,27
EQUATORIAL GUINEA	409	0	-100,00	5 935	0	-100,00
TOGO	52 254	99 212	89,86	32 237	79 266	145,89
GHANA	371 765	388 450	4,49	155 114	187 108	20,63
LIBERIA	0	23 397	-	0	10 058	-
GUINEA	120	0	-100,00	179	0	-100,00
ANGOLA	47 830	18 028	-62,31	24 639	8 099	-67,13
CONGO	93 349	0	-100,00	31 646	0	-100,00
CAMEROON	40 057	0	-100,00	19 774	0	-100,00
NIGERIA	129 595	2 277	-98,24	127 539	14 778	-88,41
GABON	45	5	-88,89	43	283	558,14
COTE D'IVOIRE	145 225	60 164	-58,57	75 720	29 833	-60,60
SENEGAL	16 585	99 338	498,96	12 556	76 480	509,11
BENIN	158 544	26 173	-83,49	117 927	15 504	-86,85
BURKINA FASO	1	0	-100,00	5	0	-100,00
SEYCHELLES	2 841	4 868	71,35	15 196	5 115	-66,34
UGANDA	12 847	0	-100,00	7 808	0	-100,00
SOUTH AFRICA	4 112 262	3 629 165	-11,75	2 923 749	2 604 926	-10,90
ZAMBIA	0	22 294	-	0	16 978	-
MAURITIUS	46 880	21 184	-54,81	37 925	34 330	-9,48
MAYOTTE	14	3	-78,57	146	37	-74,66
DEMOCRATIC REP. OF THE CONGO	42 675	0	-100,00	13 020	0	-100,00
AUSTRALIA	11 439 284	13 361 674	16,81	9 301 135	9 478 083	1,90
NEW ZEALAND	5 283 569	6 332 456	19,85	1 938 078	2 354 792	21,50
GUAM	239	2 572	976,15	694	2 314	233,43
PALAU	220	258	17,27	662	310	-53,17
NEW CALEDONIA	1 947	2 404	23,47	4 214	12 430	194,97
NORTHERN MARIANA ISLANDS	550	50	-90,91	125	384	207,20
SAINT VINCENT AND THE GRENADIN	23 001	46 068	100,29	10 004	18 608	86,01
VANUATU	3 164	28 282	793,87	7 948	26 408	232,26
WALLIS AND FUTUNA ISLANDS	700	0	-100,00	369	0	-100,00
COOK ISLANDS	2 126	235	-88,95	8 777	3 579	-59,22
FIJI	22 743	59 830	163,07	31 424	48 914	55,66
SAMOA	16 543	8 312	-49,76	15 962	7 050	-55,83
SOLOMON ISLANDS	1 125	2 594	130,58	681	1 468	115,57
TONGA	0	39	-	0	280	-
CHRISTMAS ISLANDS	10	20	100,00	136	62	-54,41
EAST TIMOR	253 108	611 672	141,66	147 501	269 081	82,43
UNITED STATES	2 425 319	2 087 842	-13,91	4 890 303	3 611 568	-26,15
CANADA	114 917	43 418	-62,22	138 319	75 741	-45,24
MEXICO	515 659	1 196 656	132,06	355 525	801 137	125,34
GUATEMALA	181 384	436 540	140,67	124 724	257 139	106,17
HONDURAS	1 660	21 085	1 170,18	6 095	13 257	117,51
PANAMA	3 429 568	510 329	-85,12	1 750 542	341 389	-80,50
CUBA	0	54 195	-	0	33 251	-
SURINAME	20 551	602	-97,07	18 333	3 241	-82,32
CHILE	707 874	905 298	27,89	518 981	476 181	-8,25

TABEL 5. PERKEMBANGAN EKSPOR INDONESIA MENURUT KOMODITI DAN NEGARA TUJUAN
JANUARI-APRIL 2014 DAN 2015

KOMODITI / NEGARA TUJUAN	BERAT BERSIH (KG)		PERUB	NILAI FOB (US \$)		PERUB
	JAN-APR 2014	JAN-APR 2015	%	JAN-APR 2014	JAN-APR 2015	%
(1)	(2)	(3)	(4)	(5)	(6)	(7)
VENEZUELA	365	12	-96,71	1 726	143	-91,71
ARGENTINA	54 573	25 809	-52,71	58 109	40 621	-30,10
BRAZIL	6 315 096	6 975 730	10,46	4 171 689	4 282 433	2,65
COLOMBIA	1 131	30 826	2 625,55	5 572	20 755	272,49
URUGUAY	67 282	156 309	132,32	45 851	98 722	115,31
PARAGUAY	55 539	252 092	353,90	36 162	151 264	318,30
ECUADOR	1 486 205	448 664	-69,81	646 105	204 139	-68,40
PERU	660 903	570 056	-13,75	442 844	372 099	-15,98
GUYANA	29 078	0	-100,00	13 101	0	-100,00
TRINIDAD AND TOBAGO	204 073	137 012	-32,86	76 938	47 031	-38,87
BAHAMAS	0	305	-	0	1 524	-
JAMAICA	65 984	21 674	-67,15	35 345	8 202	-76,79
PUERTO RICO	44	728	1 554,55	478	1 371	186,82
COSTA RICA	20 477	38 911	90,02	18 197	32 453	78,34
HAITI	93 957	16 821	-82,10	51 425	17 667	-65,65
BARBADOS	4	0	-100,00	35	0	-100,00
ARUBA	2 090	620	-70,33	4 643	116	-97,50
BERMUDA	40	29	-27,50	621	319	-48,63
CAPE VERDE	0	18 617	-	0	11 300	-
CAYMAN ISLANDS	526	605	15,02	2 480	424	-82,90
FRENCH GUIANA	126	0	-100,00	504	0	-100,00
FRENCH POLYNESIA	1 365	4 634	239,49	3 179	12 815	303,11
MARTINIQUE	2 907	2 608	-10,29	4 593	4 697	2,26
NETHERLANDS ANTILLES	50	1 522	2 944,00	120	2 072	1 626,67
SAINT LUCIA	0	23 147	-	0	6 502	-
TURKS AND CAICOS ISLANDS	0	100	-	0	600	-
GUADELOUPE	3 274	3 978	21,50	10 016	9 588	-4,27
SAINT KITTS AND NEVIS	335	0	-100,00	575	0	-100,00
VIRGIN ISLANDS (BRITISH)	87	0	-100,00	259	0	-100,00
U.S. VIRGIN ISLANDS	20	0	-100,00	471	0	-100,00
UNITED KINGDOM	249 377	251 457	0,83	639 544	494 276	-22,71
NETHERLANDS	557 303	276 807	-50,33	713 729	561 679	-21,30
FRANCE	331 596	129 705	-60,88	472 083	656 251	39,01
GERMANY, FED. REP. OF	373 307	277 400	-25,69	766 326	484 999	-36,71
AUSTRIA	1 096	2 244	104,74	9 277	22 231	139,64
BELGIUM	117 341	53 228	-54,64	665 793	211 633	-68,21
SWITZERLAND	11 006	2 453	-77,71	28 257	7 058	-75,02
DENMARK	8 834	1 609	-81,79	30 570	6 921	-77,36
NORWAY	1 657	3 342	101,69	5 771	26 369	356,92
SWEDEN	802	1 619	101,87	4 930	6 352	28,84
FINLAND	116 634	66 909	-42,63	125 660	58 213	-53,67
IRELAND	2 352	25 660	990,99	11 015	34 374	212,07
ITALY	84 280	101 605	20,56	281 155	218 991	-22,11
SPAIN	160 879	71 537	-55,53	267 923	257 009	-4,07
PORTUGAL	21 893	51 856	136,86	27 097	36 379	34,25
GREECE	154 560	27 102	-82,47	162 471	32 031	-80,29
HUNGARY	277	302 636	109 154,87	2 282	257 500	11 183,96
POLAND	1 019 755	442 836	-56,57	704 426	331 824	-52,89
ROMANIA	459 679	465 117	1,18	270 548	300 284	10,99
BULGARIA	174 970	40	-99,98	104 315	154	-99,85
ALBANIA	17 084	0	-100,00	10 624	0	-100,00
AZERBAIJAN	10	0	-100,00	90	0	-100,00
KAZAKHSTAN	5	0	-100,00	259	0	-100,00
UKRAINE	34 912	0	-100,00	39 326	0	-100,00
UZBEKISTAN	15	0	-100,00	352	0	-100,00
LITHUANIA	858	0	-100,00	3 320	0	-100,00
LATVIA	1 399	11	-99,21	6 681	207	-96,90
ESTONIA	157	12	-92,36	622	85	-86,33
GEORGIA	19 814	41 189	107,88	14 626	33 438	128,62
CROATIA	23 173	1 139	-95,08	20 145	2 327	-88,45
BOSNIA AND HERZEGOVINA	18 992	83 880	341,66	19 273	71 283	269,86
SLOVAKIA	1 941	352	-81,87	2 173	1 701	-21,72
SLOVENIA	1 050	10 591	908,67	1 456	18 580	1 176,10
CZECH REPUBLIC	383 096	238 449	-37,76	279 895	162 984	-41,77
RUSSIA FEDERATION	60 827	5 215	-91,43	89 567	8 580	-90,42
SERBIA	0	1 455	-	0	1 500	-
MONTENEGRO	18 228	18 736	2,79	12 376	15 442	24,77
KERTAS DAN BARANG DARI KERTA	1 473 304 196	1 431 924 496	-2,81	1 265 196 345	1 225 107 837	-3,17
JAPAN	156 898 019	156 363 566	-0,34	153 260 605	146 964 127	-4,11
HONG KONG	16 048 857	11 351 450	-29,27	13 248 896	10 017 006	-24,39
KOREA, DEM. PEOPLE'S REP.	12 020	12 020	0,00	23 800	23 548	-1,06
KOREA, REPUBLIC OF	29 114 946	36 289 463	24,64	25 147 781	33 610 589	33,65
TAIWAN	40 105 590	46 804 177	16,70	31 612 769	39 055 846	23,54
CHINA	45 537 368	66 682 122	46,43	38 800 203	53 088 968	36,83
MONGOLIA	37 921	0	-100,00	28 441	0	-100,00

TABEL 5. PERKEMBANGAN EKSPOR INDONESIA MENURUT KOMODITI DAN NEGARA TUJUAN
JANUARI-APRIL 2014 DAN 2015

KOMODITI / NEGARA TUJUAN	BERAT BERSIH (KG)		PERUB	NILAI FOB (US \$)		PERUB
	JAN-APR 2014	JAN-APR 2015	%	JAN-APR 2014	JAN-APR 2015	%
(1)	(2)	(3)	(4)	(5)	(6)	(7)
MACAU	723 862	464 616	-35,81	327 677	241 758	-26,22
PAPUA NEW GUINEA	754 415	833 115	10,43	1 163 308	1 144 224	-1,64
THAILAND	34 593 969	42 052 372	21,56	34 323 781	38 505 743	12,18
SINGAPORE	46 478 633	37 860 053	-18,54	37 737 697	32 675 621	-13,41
PHILIPPINES	65 279 059	56 245 138	-13,84	53 112 107	46 485 863	-12,48
MALAYSIA	117 843 248	112 990 440	-4,12	95 986 684	89 781 366	-6,46
MYANMAR	28 800 945	34 907 198	21,20	19 761 039	24 425 067	23,60
CAMBODIA	5 428 312	4 345 383	-19,95	5 034 435	4 000 191	-20,54
BRUNEI DARUSSALAM	378 420	264 773	-30,03	462 507	364 815	-21,12
LAO PEOPLE'S DEM. REP.	54	0	-100,00	638	0	-100,00
NEPAL	8 900	60 075	575,00	30 609	1 974 528	6 350,81
VIET NAM	106 807 927	96 531 317	-9,62	73 042 409	65 090 539	-10,89
MALDIVES	311 697	459 262	47,34	303 378	470 335	55,03
INDIA	47 461 912	47 041 035	-0,89	37 705 228	35 853 513	-4,91
PAKISTAN	30 970 553	45 613 213	47,28	24 916 467	35 854 945	43,90
BANGLADESH	15 634 187	18 703 500	19,63	12 682 687	13 653 677	7,66
SRI LANKA	18 524 177	16 467 499	-11,10	13 546 687	11 862 020	-12,44
AFGHANISTAN	0	34 534	-	0	17 825	-
IRAQ	1 315 862	1 559 812	18,54	1 057 109	1 126 213	6,54
IRAN (ISLAMIC REPUBLIC OF)	45 402 605	21 919 339	-51,72	34 900 729	17 515 885	-49,81
SAUDI ARABIA	51 567 520	69 723 424	35,21	44 504 218	55 814 278	25,41
ISRAEL	380 575	20 316	-94,66	319 809	36 216	-88,68
KUWAIT	4 673 228	5 378 081	15,08	4 463 576	5 202 593	16,56
JORDAN	12 960 314	7 856 014	-39,38	10 809 755	6 407 947	-40,72
LEBANON	3 623 334	3 892 709	7,43	2 506 839	3 626 274	44,66
YEMEN	15 376 422	6 851 811	-55,44	12 174 180	5 508 958	-54,75
OMAN	5 710 665	4 251 118	-25,56	4 928 968	4 030 372	-18,23
SYRIA ARAB REPUBLIC	2 969 987	2 027 898	-31,72	2 108 580	1 379 136	-34,59
TURKEY	22 131 112	3 789 928	-82,88	21 078 348	4 111 047	-80,50
UNITED ARAB EMIRATES	52 607 945	64 506 678	22,62	46 173 939	50 356 115	9,06
QATAR	3 809 575	3 781 637	-0,73	3 841 481	3 994 079	3,97
BAHRAIN	5 321 031	3 514 575	-33,95	3 705 233	2 956 001	-20,22
CYPRUS	1 415 709	1 841 131	30,05	1 281 847	1 439 598	12,31
EGYPT	15 856 557	18 090 499	14,09	13 234 071	16 582 666	25,30
LIBYAN ARAB JAMAHIRIYA	1 370 384	530 708	-61,27	1 495 288	526 408	-64,80
MOROCCO	31 512	211 811	572,16	63 609	240 819	278,59
TUNISIA	0	55 610	-	0	57 871	-
ALGERIA	114 076	253 234	121,99	108 533	253 161	133,26
SUDAN	5 626 587	3 722 555	-33,84	3 282 110	2 577 538	-21,47
NAMIBIA	107 892	1	-100,00	115 366	271	-99,77
ETHIOPIA	3 063 306	4 649 177	51,77	2 838 175	4 103 020	44,57
TANZANIA, UNITED REP. OF	2 019 380	1 472 777	-27,07	1 562 170	1 247 772	-20,13
MADAGASCAR	1 460 944	1 694 501	15,99	1 242 076	1 367 505	10,10
SOMALIA	267 055	368 332	37,92	284 972	415 834	45,92
KENYA	17 947 248	4 824 906	-73,12	11 150 296	3 214 792	-71,17
REUNION	945 278	688 077	-27,21	1 176 659	786 151	-33,19
MOZAMBIQUE	460 718	1 059 916	130,06	438 538	969 571	121,09
BOTSWANA	0	15 696	-	0	16 816	-
EQUATORIAL GUINEA	37 865	57 531	51,94	30 324	50 424	66,28
TOGO	3 293 581	2 056 451	-37,56	2 979 557	1 786 617	-40,04
GHANA	3 553 564	5 360 248	50,84	3 134 378	4 933 466	57,40
LIBERIA	196 515	261 905	33,27	170 575	209 147	22,61
GUINEA	927 043	349 260	-62,33	849 451	302 987	-64,33
ANGOLA	1 420 802	555 171	-60,93	762 621	296 442	-61,13
CONGO	4 199 064	2 406 232	-42,70	4 468 042	2 395 008	-46,40
CAMEROON	2 783 720	1 613 974	-42,02	2 423 630	1 437 167	-40,70
NIGERIA	42 874 398	24 552 358	-42,73	34 404 899	19 017 220	-44,73
SIERRA LEONE	227 199	231 257	1,79	194 840	267 161	37,12
GABON	275 038	154 934	-43,67	314 518	195 389	-37,88
COTE D'IVOIRE	1 942 226	1 090 894	-43,83	1 592 878	838 642	-47,35
SENEGAL	897 734	813 098	-9,43	746 918	782 189	4,72
MAURITANIA	148 291	37 334	-74,82	143 975	30 898	-78,54
MALI	87 973	3 998	-95,46	95 700	46 861	-51,03
BENIN	1 544 500	1 540 454	-0,26	1 344 754	1 482 240	10,22
BURKINA FASO	19 992	0	-100,00	15 784	0	-100,00
GUINEA BISSAU	20 097	0	-100,00	19 293	0	-100,00
GAMBIA	141 855	137 348	-3,18	121 961	150 792	23,64
SEYCHELLES	19 123	348	-98,18	20 161	993	-95,07
UGANDA	284 798	156 061	-45,20	292 515	184 023	-37,09
DJIBOUTI	5 534 325	4 099 734	-25,92	4 445 080	3 027 147	-31,90
SOUTH AFRICA	13 381 840	5 725 626	-57,21	10 702 014	5 816 317	-45,65
ZIMBABWE	75 114	136 103	81,20	92 561	131 269	41,82
ZAMBIA	16 191	0	-100,00	8 743	0	-100,00
MALAWI	129 066	76 861	-40,45	111 406	107 238	-3,74
MAURITIUS	4 095 613	3 454 165	-15,66	3 574 607	2 907 424	-18,66
MAYOTTE	37 921	19 214	-49,33	27 682	28 346	2,40
DEMOCRATIC REP. OF THE CONGO	221 710	848 553	282,73	192 129	799 855	316,31

TABEL 5. PERKEMBANGAN EKSPOR INDONESIA MENURUT KOMODITI DAN NEGARA TUJUAN
JANUARI-APRIL 2014 DAN 2015

KOMODITI / NEGARA TUJUAN	BERAT BERSIH (KG)		PERUB	NILAI FOB (US \$)		PERUB
	JAN-APR 2014	JAN-APR 2015	%	JAN-APR 2014	JAN-APR 2015	%
(1)	(2)	(3)	(4)	(5)	(6)	(7)
AUSTRALIA	30 978 469	34 843 199	12,48	33 881 780	37 861 532	11,75
NEW ZEALAND	10 896 008	11 780 946	8,12	12 455 933	12 172 980	-2,27
MICRONESIA, FED. STATES OF	0	1	-	0	2	-
GUAM	111 877	65 597	-41,37	143 281	65 425	-54,34
PALAU	20 608	450	-97,82	27 513	11 015	-59,96
NEW CALEDONIA	704 440	830 655	17,92	809 413	945 297	16,79
VANUATU	30 801	23 467	-23,81	30 310	27 993	-7,64
WALLIS AND FUTUNA ISLANDS	900	68	-92,44	1 739	358	-79,41
AMERICAN SAMOA	0	56 949	-	0	46 356	-
COOK ISLANDS	7 096	14 618	106,00	16 141	27 492	70,32
FIJI	611 674	740 880	21,12	569 665	592 667	4,04
SAMOA	83 014	83 012	0,00	87 614	89 925	2,64
SOLOMON ISLANDS	6 804	12 247	80,00	19 671	22 858	16,20
TONGA	0	18 960	-	0	16 609	-
CHRISTMAS ISLANDS	2 005	0	-100,00	444	0	-100,00
EAST TIMOR	486 273	669 232	37,62	455 781	679 170	49,01
UNITED STATES	123 757 399	139 432 406	12,67	113 776 983	135 686 096	19,26
CANADA	12 667 469	12 954 805	2,27	11 212 674	13 122 130	17,03
MEXICO	4 765 086	2 625 136	-44,91	4 702 904	2 529 287	-46,22
GUATEMALA	3 771 475	4 291 172	13,78	2 917 152	3 211 163	10,08
HONDURAS	281 421	934 253	231,98	279 985	800 334	185,85
NICARAGUA	1 152 220	1 534 844	33,21	922 988	1 144 681	24,02
PANAMA	649 827	2 882 721	343,61	971 273	3 398 511	249,90
CUBA	141 120	68 836	-51,22	126 865	71 976	-43,27
SURINAME	124 436	187 023	50,30	130 893	212 723	62,52
CHILE	1 975 991	1 080 783	-45,30	1 920 022	1 185 157	-38,27
VENEZUELA	658 598	491 419	-25,38	543 095	406 636	-25,13
ARGENTINA	2 179 039	2 296 739	5,40	1 824 148	2 136 544	17,13
BRAZIL	8 477 398	2 227 748	-73,72	6 948 801	1 953 471	-71,89
COLOMBIA	1 203 349	1 597 592	32,76	1 522 337	1 859 009	22,12
URUGUAY	154 960	201 564	30,07	156 435	246 321	57,46
PARAGUAY	46 029	154 553	235,77	40 199	160 958	300,40
ECUADOR	3 381 879	4 538 727	34,21	2 957 091	3 510 811	18,73
PERU	6 928 230	8 531 729	23,14	5 491 822	6 495 360	18,27
GUYANA	17 652	0	-100,00	16 267	0	-100,00
TRINIDAD AND TOBAGO	1 313 864	1 788 820	36,15	1 349 522	1 788 699	32,54
JAMAICA	464 920	442 281	-4,87	466 189	471 728	1,19
PUERTO RICO	2 281 777	1 011 916	-55,65	1 770 633	763 316	-56,89
BELIZE	0	126 650	-	0	92 832	-
DOMINICAN REPUBLIC	838 602	1 459 689	74,06	806 732	1 432 060	77,51
EL SALVADOR	1 572 400	2 521 168	60,34	1 288 077	2 035 434	58,02
COSTA RICA	1 964 439	2 926 334	48,97	1 602 725	2 219 039	38,45
HAITI	672 281	52 070	-92,25	614 787	44 861	-92,70
BARBADOS	47 418	36 413	-23,21	54 608	36 582	-33,01
ANTIGUA AND BARBUDA	11	7	-36,36	1 530	203	-86,73
ARUBA	36 644	56 038	52,93	26 394	42 326	60,36
BERMUDA	55	40	-27,27	836	89	-89,35
DOMINICA	54 818	0	-100,00	44 041	0	-100,00
FRENCH GUIANA	18 960	50	-99,74	10 201	144	-98,59
FRENCH POLYNESIA	434 654	511 914	17,78	508 029	611 998	20,47
MARTINIQUE	130 366	26 017	-80,04	144 199	41 801	-71,01
NETHERLANDS ANTILLES	133 901	111 408	-16,80	130 781	108 796	-16,81
SAINT LUCIA	425	120	-71,76	5 630	1 267	-77,50
GUADELOUPE	189 697	19 004	-89,98	151 108	15 360	-89,84
SAINT KITTS AND NEVIS	80	0	-100,00	548	0	-100,00
VIRGIN ISLANDS (BRITISH)	32	0	-100,00	125	0	-100,00
U.S. VIRGIN ISLANDS	0	21	-	0	330	-
UNITED KINGDOM	11 635 544	14 883 724	27,92	11 497 086	13 000 048	13,07
NETHERLANDS	1 222 928	1 248 208	2,07	2 765 679	2 168 615	-21,59
FRANCE	2 991 927	1 890 874	-36,80	4 193 436	2 195 700	-47,64
GERMANY, FED. REP. OF	2 073 802	3 169 289	52,83	3 196 978	4 085 033	27,78
AUSTRIA	1 169	27 120	2 219,93	517	27 770	5 271,37
BELGIUM	7 776 557	9 422 380	21,16	7 585 518	7 888 515	3,99
SWITZERLAND	22 403	19 699	-12,07	157 411	133 647	-15,10
LUXEMBOURG	4	0	-100,00	2	0	-100,00
DENMARK	114 326	131 239	14,79	419 765	382 545	-8,87
NORWAY	27 324	22 481	-17,72	78 317	85 437	9,09
SWEDEN	438 017	55 810	-87,26	238 535	137 524	-42,35
FINLAND	80 239	56 428	-29,68	118 949	100 835	-15,23
IRELAND	1 525 908	1 487 213	-2,54	1 983 936	1 840 142	-7,25
ITALY	6 689 767	3 679 897	-44,99	7 546 634	3 776 912	-49,95
SPAIN	4 156 043	4 759 847	14,53	5 301 961	5 185 511	-2,20
PORTUGAL	838 011	558 822	-33,32	816 756	525 047	-35,72
GREECE	8 017 376	3 525 624	-56,03	6 617 247	2 975 736	-55,03
HUNGARY	0	128	-	0	1 090	-
POLAND	268 488	732 071	172,66	333 588	598 819	79,51
ROMANIA	4 047 883	1 282 244	-68,32	3 357 847	936 511	-72,11

TABEL 5. PERKEMBANGAN EKSPOR INDONESIA MENURUT KOMODITI DAN NEGARA TUJUAN
JANUARI-APRIL 2014 DAN 2015

KOMODITI / NEGARA TUJUAN	BERAT BERSIH (KG)		PERUB	NILAI FOB (US \$)		PERUB
	JAN-APR 2014	JAN-APR 2015	%	JAN-APR 2014	JAN-APR 2015	%
(1)	(2)	(3)	(4)	(5)	(6)	(7)
BULGARIA	1 347 532	1 167 955	-13,33	1 290 394	950 651	-26,33
ALBANIA	1 594 313	1 073 767	-32,65	1 199 768	818 235	-31,80
ARMENIA	50 856	0	-100,00	26 168	0	-100,00
AZERBAIJAN	0	10 900	-	0	18 693	-
BELARUS	135	220	62,96	1 607	2 782	73,12
KAZAKHSTAN	182 586	40 255	-77,95	215 403	54 797	-74,56
MOLDOVA, REPUBLIC OF	19 654	19 782	0,65	31 401	27 166	-13,49
TURKMENISTAN	0	20	-	0	210	-
UKRAINE	2 999 509	2 671 115	-10,95	2 465 238	2 630 170	6,69
LITHUANIA	924 059	310 729	-66,37	930 435	275 953	-70,34
LATVIA	324 057	214 260	-33,88	311 237	173 677	-44,20
ESTONIA	108 346	47 366	-56,28	106 262	52 658	-50,45
GEORGIA	2 590 319	990 079	-61,78	2 767 349	863 107	-68,81
CROATIA	3 983 744	1 097 906	-72,44	3 541 928	954 443	-73,05
MALTA	671 634	489 900	-27,06	615 401	340 088	-44,74
SLOVAKIA	2	592	29 500,00	54	4 054	7 407,41
SLOVENIA	1 397 360	854 713	-38,83	1 235 059	604 314	-51,07
CZECH REPUBLIC	872	16	-98,17	4 631	194	-95,81
REP. OF MACEDONIA	32 524	0	-100,00	20 490	0	-100,00
RUSSIA FEDERATION	3 652 424	2 907 333	-20,40	3 570 377	2 530 555	-29,12
MONTENEGRO	388 693	144 495	-62,83	327 764	110 658	-66,24
-GLISEROL DAN LARUTAN ALKALI	104 098 149	45 308 859	-56,47	29 982 259	9 644 538	-67,83
JAPAN	1 981 310	899 980	-54,58	679 738	201 958	-70,29
CHINA	68 986 569	32 412 750	-53,02	18 103 743	6 604 448	-63,52
THAILAND	0	700 050	-	0	173 514	-
PHILIPPINES	554 670	616 300	11,11	460 569	330 745	-28,19
MALAYSIA	29 426 680	10 076 779	-65,76	9 471 742	2 181 163	-76,97
INDIA	3 048 914	603 000	-80,22	1 228 458	152 710	-87,57
PAKISTAN	100 000	0	-100,00	38 000	0	-100,00
SWEDEN	6	0	-100,00	9	0	-100,00
-MARGARIN DAN LEMAK LAINNYA	264 758 573	236 319 121	-10,74	265 051 239	202 508 238	-23,60
JAPAN	220 800	226 067	2,39	202 126	252 289	24,82
HONG KONG	290 526	719 553	147,67	277 079	547 636	97,65
KOREA, REPUBLIC OF	3 099 295	6 180 740	99,42	3 336 445	4 947 476	48,29
TAIWAN	887 425	1 590 721	79,25	825 676	1 383 500	67,56
CHINA	102 439 880	73 075 410	-28,67	98 634 122	57 596 657	-41,61
PAPUA NEW GUINEA	641 588	1 012 640	57,83	645 510	892 667	38,29
THAILAND	736 288	1 784 741	142,40	758 016	1 577 542	108,11
SINGAPORE	351 088	265 026	-24,51	305 505	227 947	-25,39
PHILIPPINES	4 116 730	2 478 719	-39,79	4 215 787	1 998 073	-52,60
MALAYSIA	2 202 381	2 673 581	21,40	5 007 287	3 353 543	-33,03
MYANMAR	836 205	902 966	7,98	879 943	856 161	-2,70
CAMBODIA	157 266	0	-100,00	122 068	0	-100,00
VIET NAM	5 241 740	5 951 365	13,54	5 311 985	5 602 450	5,47
MALDIVES	19 510	57 254	193,46	17 813	50 792	185,14
INDIA	1 194 785	1 156 635	-3,19	1 059 171	839 999	-20,69
PAKISTAN	1 452 048	1 155 216	-20,44	1 339 470	908 204	-32,20
BANGLADESH	95 895	147 623	53,94	87 710	138 928	58,39
SRI LANKA	1 969 330	1 470 700	-25,32	1 767 412	1 161 244	-34,30
AFGHANISTAN	345 600	0	-100,00	301 360	0	-100,00
IRAQ	705 672	448 820	-36,40	685 185	371 552	-45,77
IRAN (ISLAMIC REPUBLIC OF)	1 746 846	1 400 100	-19,85	1 826 052	1 562 631	-14,43
SAUDI ARABIA	5 215 609	5 350 352	2,58	5 044 499	4 162 066	-17,49
ISRAEL	2 782 085	5 010 160	80,09	2 890 842	4 616 877	59,71
KUWAIT	511 106	680 315	33,11	512 415	578 865	12,97
JORDAN	817 160	724 920	-11,29	797 539	599 371	-24,85
LEBANON	646 182	804 988	24,58	686 632	628 941	-8,40
YEMEN	145 000	209 965	44,80	131 179	152 467	16,23
OMAN	171 480	84 320	-50,83	155 612	59 796	-61,57
SYRIA ARAB REPUBLIC	1 879 728	3 362 960	78,91	2 041 981	2 751 369	34,74
TURKEY	11 386 880	3 806 500	-66,57	13 614 254	3 403 536	-75,00
UNITED ARAB EMIRATES	801 954	1 025 021	27,82	807 465	1 040 059	28,81
QATAR	60 410	78 760	30,38	59 138	75 765	28,12
BAHRAIN	40 250	61 250	52,17	38 387	48 953	27,52
CYPRUS	67 820	0	-100,00	70 993	0	-100,00
EGYPT	6 189 096	7 548 266	21,96	6 864 740	7 669 062	11,72
LIBYAN ARAB JAMAHIRIYA	105 000	240 560	129,10	94 500	245 391	159,67
MOROCCO	306 520	245 615	-19,87	353 612	236 190	-33,21
TUNISIA	22 000	0	-100,00	33 550	0	-100,00
ALGERIA	9 747 170	16 424 150	68,50	9 441 615	13 332 939	41,21
SUDAN	3 687 540	4 331 818	17,47	3 403 982	3 272 614	-3,86
NAMIBIA	61 200	0	-100,00	55 488	0	-100,00
ETHIOPIA	153 600	153 600	0,00	147 496	120 960	-17,99
TANZANIA, UNITED REP. OF	714 696	520 210	-27,21	647 022	414 977	-35,86
MADAGASCAR	40 630	106 500	162,12	35 182	77 112	119,18

TABEL 5. PERKEMBANGAN EKSPOR INDONESIA MENURUT KOMODITI DAN NEGARA TUJUAN
JANUARI-APRIL 2014 DAN 2015

KOMODITI / NEGARA TUJUAN	BERAT BERSIH (KG)		PERUB	NILAI FOB (US \$)		PERUB
	JAN-APR 2014	JAN-APR 2015	%	JAN-APR 2014	JAN-APR 2015	%
(1)	(2)	(3)	(4)	(5)	(6)	(7)
KENYA	213 700	87 950	-58,84	177 827	62 810	-64,68
MOZAMBIQUE	1 331 520	1 327 680	-0,29	1 181 442	1 004 353	-14,99
TOGO	138 025	19 500	-85,87	126 757	15 300	-87,93
GHANA	3 520 740	2 084 365	-40,80	3 062 273	1 593 492	-47,96
LIBERIA	280 449	548 624	95,62	259 395	438 752	69,14
GUINEA	20 250	40 250	98,77	19 642	31 140	58,54
ANGOLA	3 934 582	2 010 582	-48,90	3 511 946	1 592 028	-54,67
CONGO	704 110	386 025	-45,18	636 821	331 905	-47,88
CAMEROON	778 010	964 363	23,95	695 643	772 485	11,05
NIGERIA	20 519 800	13 491 115	-34,25	17 904 605	10 449 180	-41,64
SIERRA LEONE	39 825	175 800	341,43	36 596	143 394	291,83
COTE D'IVOIRE	0	87 580	-	0	83 053	-
SENEGAL	360 820	276 080	-23,49	311 159	202 018	-35,08
MAURITANIA	198 360	0	-100,00	187 450	0	-100,00
MALI	52 500	0	-100,00	45 563	0	-100,00
BENIN	705 270	229 990	-67,39	634 015	177 659	-71,98
GAMBIA	39 000	0	-100,00	35 230	0	-100,00
NIGER	19 500	0	-100,00	17 030	0	-100,00
DJIBOUTI	64 800	1 854 200	2 761,42	60 936	1 391 379	2 183,34
SAO TOME AND PRINCIPE	36 400	0	-100,00	38 610	0	-100,00
SOUTH AFRICA	1 157 612	1 483 720	28,17	1 466 441	1 650 486	12,55
ZIMBABWE	81 080	101 240	24,86	111 727	125 227	12,08
MALAWI	63 240	80 000	26,50	51 435	65 538	27,42
MAURITIUS	63 000	0	-100,00	55 650	0	-100,00
DEMOCRATIC REP. OF THE CONGO	1 179 520	513 450	-56,47	998 624	371 748	-62,77
AUSTRALIA	534 601	337 791	-36,81	615 297	353 298	-42,58
NEW ZEALAND	1 053 530	1 259 400	19,54	1 047 932	1 090 031	4,02
NEW CALEDONIA	45 000	0	-100,00	56 183	0	-100,00
VANUATU	21 800	5 598	-74,32	20 928	6 023	-71,22
FIJI	60 200	84 812	40,88	52 973	81 514	53,88
KIRIBATI	3 800	1 425	-62,50	7 200	1 170	-83,75
SAMOA	38 400	42 252	10,03	35 684	38 838	8,84
SOLOMON ISLANDS	39 612	80 388	102,94	49 813	84 018	68,67
TONGA	21 540	0	-100,00	24 149	0	-100,00
EAST TIMOR	180 301	153 816	-14,69	186 530	142 938	-23,37
UNITED STATES	4 189 229	5 266 683	25,72	3 919 421	3 940 507	0,54
CANADA	199 320	548 949	175,41	185 061	441 269	138,45
MEXICO	3 726 040	3 798 750	1,95	4 652 985	4 645 796	-0,15
GUATEMALA	0	17 000	-	0	13 940	-
HONDURAS	0	154 560	-	0	120 674	-
NICARAGUA	220 000	173 880	-20,96	184 260	135 164	-26,64
PANAMA	40 000	42 000	5,00	35 220	32 256	-8,42
CUBA	0	68 580	-	0	59 322	-
SURINAME	0	5 000	-	0	6 900	-
CHILE	546 400	829 100	51,74	542 737	666 352	22,78
VENEZUELA	22 500	0	-100,00	22 680	0	-100,00
ARGENTINA	158 300	159 048	0,47	216 037	164 518	-23,85
BRAZIL	2 586 430	4 616 940	78,51	3 696 052	6 363 546	72,17
COLOMBIA	158 370	157 500	-0,55	161 776	169 946	5,05
BOLIVIA	0	270 000	-	0	295 473	-
URUGUAY	1 347 120	2 456 700	82,37	1 615 873	2 515 990	55,70
ECUADOR	90 000	67 500	-25,00	95 626	72 834	-23,83
PERU	425 850	1 270 890	198,44	431 119	1 101 935	155,60
TRINIDAD AND TOBAGO	522 373	587 871	12,54	471 702	458 836	-2,73
JAMAICA	1 819 886	1 695 215	-6,85	1 571 007	1 265 469	-19,45
PUERTO RICO	156 599	65 319	-58,29	135 549	49 032	-63,83
BELIZE	22 226	0	-100,00	18 420	0	-100,00
HAITI	1 199 044	429 600	-64,17	1 129 402	369 186	-67,31
BARBADOS	174 183	217 730	25,00	160 050	173 570	8,45
ANTIGUA AND BARBUDA	0	22 820	-	0	17 058	-
DOMINICA	0	22 000	-	0	15 906	-
FRENCH POLYNESIA	0	59	-	0	67	-
GRENADA	0	40 428	-	0	34 456	-
UNITED KINGDOM	21 000	0	-100,00	22 050	0	-100,00
NETHERLANDS	1	41 230	4 122 900,00	1	56 876	5 687 500,00
FRANCE	460	0	-100,00	12 650	0	-100,00
GERMANY, FED. REP. OF	185 500	0	-100,00	188 663	0	-100,00
BELGIUM	0	14	-	0	14	-
DENMARK	10 139 832	10 279 868	1,38	7 972 066	7 029 110	-11,83
SWEDEN	210 270	300 490	42,91	335 801	476 878	42,01
SPAIN	710 020	695 700	-2,02	1 142 182	907 697	-20,53
PORTUGAL	0	20 040	-	0	14 629	-
GREECE	2 522 220	1 558 140	-38,22	2 459 409	1 232 026	-49,91
POLAND	88 320	43 500	-50,75	88 020	44 595	-49,34
ROMANIA	1 548 800	1 409 760	-8,98	1 434 318	1 036 517	-27,73
BULGARIA	5 750 960	3 633 925	-36,81	5 130 438	2 692 194	-47,53
ALBANIA	109 520	267 175	143,95	96 738	206 905	113,88

TABEL 5. PERKEMBANGAN EKSPOR INDONESIA MENURUT KOMODITI DAN NEGARA TUJUAN
JANUARI-APRIL 2014 DAN 2015

KOMODITI / NEGARA TUJUAN	BERAT BERSIH (KG)		PERUB	NILAI FOB (US \$)		PERUB
	JAN-APR 2014	JAN-APR 2015	%	JAN-APR 2014	JAN-APR 2015	%
(1)	(2)	(3)	(4)	(5)	(6)	(7)
KAZAKHSTAN	41 400	20 484	-50,52	49 783	14 822	-70,23
KYRGYZSTAN	41 600	0	-100,00	31 200	0	-100,00
MOLDOVA, REPUBLIC OF	226 320	89 000	-60,68	224 451	69 804	-68,90
TURKMENISTAN	732 199	1 071 000	46,27	774 999	934 332	20,56
UKRAINE	1 625 350	1 211 720	-25,45	2 399 044	1 683 760	-29,82
UZBEKISTAN	1 611 080	550 780	-65,81	1 334 749	417 132	-68,75
LITHUANIA	203 680	664 500	226,25	181 452	508 170	180,06
LATVIA	147 000	21 000	-85,71	186 815	29 001	-84,48
ESTONIA	697 420	497 200	-28,71	751 509	528 850	-29,63
GEORGIA	407 180	228 600	-43,86	577 767	343 357	-40,57
CROATIA	987 780	1 206 870	22,18	995 074	918 874	-7,66
SLOVENIA	511 300	580 240	13,48	458 873	435 715	-5,05
REP. OF MACEDONIA	63 200	45 000	-28,80	68 084	58 770	-13,68
RUSSIA FEDERATION	6 746 300	7 702 660	14,18	9 615 595	9 681 830	0,69
MONTENEGRO	21 080	0	-100,00	17 180	0	-100,00
-SABUN MANDI DAN CUCI	279 382 150	272 264 567	-2,55	303 481 901	272 122 107	-10,33
JAPAN	3 260 728	3 582 463	9,87	4 488 335	4 563 753	1,68
HONG KONG	1 398 661	1 239 882	-11,35	2 019 171	1 849 001	-8,43
KOREA, DEM. PEOPLE'S REP.	140 499	200 000	42,35	87 945	134 800	53,28
KOREA, REPUBLIC OF	5 756 699	2 735 663	-52,48	6 541 159	3 580 874	-45,26
TAIWAN	2 306 604	2 222 339	-3,65	3 265 544	3 189 338	-2,33
CHINA	12 923 923	25 963 337	100,89	14 083 288	23 464 616	66,61
MONGOLIA	427 222	317 484	-25,69	470 405	343 510	-26,98
PAPUA NEW GUINEA	3 105 299	4 586 312	47,69	2 892 161	3 460 909	19,67
THAILAND	14 312 550	15 705 305	9,73	14 499 054	16 108 918	11,10
SINGAPORE	9 093 918	7 252 617	-20,25	12 553 296	9 421 749	-24,95
PHILIPPINES	8 152 669	12 613 392	54,71	9 595 648	13 460 584	40,28
MALAYSIA	34 045 191	22 735 630	-33,22	37 828 535	24 660 845	-34,81
MYANMAR	1 450 695	7 259 847	400,44	1 965 152	6 583 815	235,03
CAMBODIA	2 141	18 513	764,69	3 597	85 611	2 280,07
BRUNEI DARUSSALAM	704 149	467 931	-33,55	604 112	677 148	12,09
NEPAL	0	16 182	-	0	29 310	-
VIET NAM	2 979 360	3 726 383	25,07	3 916 815	4 517 191	15,33
MALDIVES	930 964	897 701	-3,57	1 067 113	1 108 344	3,86
INDIA	6 046 862	12 107 082	100,22	5 754 161	10 331 604	79,55
PAKISTAN	7 245 552	7 637 919	5,42	9 820 784	8 618 159	-12,25
BANGLADESH	225 943	593 762	162,79	409 074	743 383	81,72
SRI LANKA	196 877	348 904	77,22	312 764	398 821	27,51
AFGHANISTAN	179 247	1 069 866	496,87	288 863	1 135 169	292,98
IRAQ	1 881 357	4 268 350	126,88	2 525 318	5 548 243	119,70
IRAN (ISLAMIC REPUBLIC OF)	1 803 716	1 434 094	-20,49	2 216 438	1 696 541	-23,46
SAUDI ARABIA	579 165	1 014 382	75,15	925 252	1 547 105	67,21
ISRAEL	28 610	164 119	473,64	47 977	207 918	333,37
KUWAIT	138 561	63 360	-54,27	206 076	95 747	-53,54
JORDAN	2 138 682	312 774	-85,38	2 042 847	403 824	-80,23
LEBANON	326 947	147 998	-54,73	482 996	268 398	-44,43
YEMEN	2 254 709	870 130	-61,41	2 836 188	1 013 642	-64,26
OMAN	50 085	7 700	-84,63	63 400	14 340	-77,38
SYRIA ARAB REPUBLIC	11 200	105 000	837,50	18 955	70 685	272,91
TURKEY	2 064 565	2 456 760	19,00	1 474 332	1 554 643	5,45
UNITED ARAB EMIRATES	13 362 886	13 223 287	-1,04	16 285 061	13 466 007	-17,31
QATAR	13 851	12 771	-7,80	22 341	20 332	-8,99
BAHRAIN	0	592	-	0	2 975	-
EGYPT	9 388 009	2 476 902	-73,62	8 189 677	2 733 897	-66,62
LIBYAN ARAB JAMAHIRIYA	2 252 249	936 693	-58,41	2 753 319	1 108 038	-59,76
MOROCCO	14 265	22 000	54,22	17 565	12 210	-30,49
TUNISIA	0	830	-	0	2 520	-
ALGERIA	1 586 025	1 365 308	-13,92	1 527 095	1 101 977	-27,84
SUDAN	130 414	302 737	132,14	161 910	378 870	134,00
ERITREA	1 644 849	135 734	-91,75	1 417 072	152 414	-89,24
NAMIBIA	290 476	0	-100,00	286 429	0	-100,00
ETHIOPIA	3 360 592	2 166 269	-35,54	3 783 464	2 620 577	-30,74
TANZANIA, UNITED REP. OF	1 688 146	1 791 134	6,10	1 976 906	1 809 557	-8,47
MADAGASCAR	4 045 271	4 504 816	11,36	3 641 654	3 108 641	-14,64
SOMALIA	318 184	373 524	17,39	304 302	340 522	11,90
KENYA	1 036 281	1 294 244	24,89	1 007 108	1 383 210	37,34
REUNION	23	0	-100,00	40	0	-100,00
MOZAMBIQUE	5 054 535	7 231 304	43,07	3 919 128	5 124 771	30,76
EQUATORIAL GUINEA	286 269	365 362	27,63	403 904	502 237	24,35
TOGO	2 700 544	2 538 949	-5,98	2 788 180	2 335 861	-16,22
GHANA	8 293 326	8 717 844	5,12	8 887 259	8 674 568	-2,39
LIBERIA	1 104 360	1 363 204	23,44	1 389 971	1 438 384	3,48
GUINEA	1 418 675	2 353 473	65,89	976 936	1 466 405	50,10
ANGOLA	10 414 218	7 941 037	-23,75	10 500 918	7 185 361	-31,57
CONGO	3 034 152	1 457 993	-51,95	2 507 250	1 383 176	-44,83
CAMEROON	1 182 597	878 573	-25,71	1 393 142	993 102	-28,71

TABEL 5. PERKEMBANGAN EKSPOR INDONESIA MENURUT KOMODITI DAN NEGARA TUJUAN
JANUARI-APRIL 2014 DAN 2015

KOMODITI / NEGARA TUJUAN	BERAT BERSIH (KG)		PERUB	NILAI FOB (US \$)		PERUB
	JAN-APR 2014	JAN-APR 2015	%	JAN-APR 2014	JAN-APR 2015	%
(1)	(2)	(3)	(4)	(5)	(6)	(7)
NIGERIA	11 816 796	8 610 200	-27,14	10 630 324	6 734 013	-36,65
SIERRA LEONE	1 053 316	877 352	-16,71	1 281 058	1 058 613	-17,36
GABON	536 347	606 480	13,08	628 507	1 270 395	14,62
COTE D'IVOIRE	702 261	902 939	28,58	934 424	1 084 154	16,02
SENEGAL	801 204	1 337 042	66,88	659 087	1 025 029	55,52
MAURITANIA	6 690 038	4 573 945	-31,63	5 580 479	3 505 128	-37,19
MALI	1 040 601	426 243	-59,04	1 314 818	513 891	-60,92
BENIN	8 188 920	4 437 538	-45,81	9 745 632	4 364 188	-55,22
BURKINA FASO	321 703	32 352	-89,94	513 174	50 024	-90,25
GUINEA BISSAU	1 446 000	1 279 430	-11,52	1 011 140	806 631	-20,23
GAMBIA	636 389	510 508	-19,78	547 444	448 933	-17,99
SEYCHELLES	2 442	23 881	877,93	4 788	15 743	228,80
UGANDA	0	15 141	-	0	18 094	-
CENTRAL AFRICAN REPUBLIC	30 456	73 841	142,45	54 238	84 188	55,22
NIGER	90 664	16 200	-82,13	116 228	22 500	-80,64
CHAD	43 785	13 129	-70,01	38 142	22 136	-41,96
DJIBOUTI	6 526 427	5 786 986	-11,33	5 746 333	3 893 438	-32,24
SAO TOME AND PRINCIPE	43 650	80 646	84,76	55 387	96 803	74,78
SOUTH AFRICA	2 242 970	2 777 688	23,84	2 029 772	3 162 250	55,79
MALAWI	3 429 600	4 716 647	37,53	2 383 493	2 971 855	24,68
COMOROS	130 465	173 171	32,73	140 171	144 298	2,94
BURUNDI	13 140	0	-100,00	19 577	0	-100,00
MAURITIUS	1 303 129	1 051 810	-19,29	1 151 651	798 612	-30,66
RWANDA	82 978	0	-100,00	128 357	0	-100,00
MAYOTTE	60 700	218 490	259,95	64 488	199 824	209,86
DEMOCRATIC REP. OF THE CONGO	2 880 128	1 083 608	-62,38	2 770 288	1 203 102	-56,57
AUSTRALIA	9 013 967	8 469 106	-6,04	12 497 389	10 857 160	-13,12
NEW ZEALAND	662 843	931 335	40,51	815 863	1 160 697	42,27
MICRONESIA, FED. STATES OF	34 312	75 674	120,55	44 199	93 128	110,70
GUAM	3	2	-33,33	4	29	625,00
PALAU	1 080	1 852	71,48	19 641	3 882	-80,24
NAURU	9 509	0	-100,00	15 379	0	-100,00
NEW CALEDONIA	1 482	10	-99,33	4 687	126	-97,31
NORTHERN MARIANA ISLANDS	13 326	8 993	-32,52	20 944	13 364	-36,19
VANUATU	149 782	45 696	-69,49	141 440	43 644	-69,14
AMERICAN SAMOA	65 880	22 097	-66,46	54 450	17 533	-67,80
COOK ISLANDS	330	496	50,30	1 000	3 176	217,60
FIJI	978 173	1 122 847	14,79	919 699	995 096	8,20
KIRIBATI	133 769	76 620	-42,72	177 464	86 721	-51,13
MARSHALL ISLANDS	91 286	72 640	-20,43	114 193	92 908	-18,64
SAMOA	241 317	413 653	71,41	331 884	499 652	50,55
SOLOMON ISLANDS	284 411	447 060	57,19	354 049	528 163	49,18
TONGA	70 006	59 210	-15,42	401 149	80 950	-79,82
TUVALU	0	3 480	-	0	5 984	-
CHRISTMAS ISLANDS	45	0	-100,00	332	0	-100,00
EAST TIMOR	1 919 581	1 479 541	-22,92	1 706 097	1 433 376	-15,99
UNITED STATES	1 259 124	1 185 225	-5,87	1 640 314	1 566 720	-4,49
CANADA	49 093	249 253	407,72	56 431	196 226	247,73
MEXICO	11 200	28 409	153,65	28 033	66 871	138,54
GUATEMALA	197 263	292 611	48,34	273 200	275 136	0,71
PANAMA	261 074	305 800	17,13	332 868	404 673	21,57
CUBA	61 410	868 423	1 314,14	84 957	781 674	820,08
SURINAME	12 151	42 740	251,74	19 995	45 116	125,64
CHILE	642 888	959 623	49,27	890 706	1 324 191	48,67
ARGENTINA	28 500	33 705	18,26	63 018	54 131	-14,10
BRAZIL	94 630	5 000	-94,72	175 067	4 215	-97,59
COLOMBIA	2 377 160	1 368 316	-42,44	1 916 724	1 175 092	-38,69
BOLIVIA	179 747	188 154	4,68	249 932	254 066	1,65
URUGUAY	45 360	48 000	5,82	93 202	103 312	10,85
PERU	49 766	70 220	41,10	76 943	157 540	104,75
GUYANA	44 148	31 590	-28,45	39 475	43 140	9,28
TRINIDAD AND TOBAGO	532 173	535 620	0,65	535 478	469 427	-12,33
BAHAMAS	15 324	0	-100,00	29 378	0	-100,00
JAMAICA	946 303	650 985	-31,21	761 678	465 845	-38,84
BELIZE	1 862	28 538	1 432,65	5 266	123 560	2 246,37
DOMINICAN REPUBLIC	268 489	362 650	35,07	380 086	420 528	10,64
EL SALVADOR	74 655	77 240	3,46	103 908	92 299	-11,17
COSTA RICA	20 000	58 698	193,49	17 260	58 493	238,89
HAITI	2 018 147	1 553 332	-23,03	2 612 413	1 735 168	-33,58
BARBADOS	29 201	64 502	120,89	35 634	81 462	128,61
CAPE VERDE	169 170	156 432	-7,53	173 791	132 350	-23,85
DOMINICA	0	14 118	-	0	21 881	-
FRENCH GUIANA	19 920	21 120	6,02	16 198	14 616	-9,77
FRENCH POLYNESIA	100 662	71 805	-28,67	94 894	55 592	-41,42
GRENADA	17 184	15 150	-11,84	21 455	21 230	-1,05
MARTINIQUE	0	8	-	0	119	-
NETHERLANDS ANTILLES	20 627	68 431	231,75	57 250	116 597	103,66

TABEL 5. PERKEMBANGAN EKSPOR INDONESIA MENURUT KOMODITI DAN NEGARA TUJUAN
JANUARI-APRIL 2014 DAN 2015

KOMODITI / NEGARA TUJUAN	BERAT BERSIH (KG)		PERUB	NILAI FOB (US \$)		PERUB
	JAN-APR 2014	JAN-APR 2015	%	JAN-APR 2014	JAN-APR 2015	%
(1)	(2)	(3)	(4)	(5)	(6)	(7)
SAINT LUCIA	700	40	-94,29	3 264	1 070	-67,22
GAUDELOUPE	14	21 024	150 071,43	69	16 083	23 208,70
SAINT KITTS AND NEVIS	120	25	-79,17	3 839	1 027	-73,25
UNITED KINGDOM	765 474	518 826	-32,22	1 069 613	926 267	-13,40
NETHERLANDS	500 521	212 798	-57,48	908 430	391 647	-56,89
FRANCE	1 227 047	591 082	-51,83	1 382 959	446 015	-67,75
GERMANY, FED. REP. OF	387 327	57 100	-85,26	397 423	105 139	-73,54
AUSTRIA	0	1	-	0	1	-
BELGIUM	192 043	86 181	-55,12	179 347	93 799	-47,70
SWITZERLAND	14	17	21,43	151	60	-60,26
DENMARK	20	0	-100,00	121	0	-100,00
NORWAY	10	10	0,00	28	569	1 932,14
SWEDEN	21 226	0	-100,00	53 040	0	-100,00
FINLAND	0	12 000	-	0	22 087	-
ITALY	431 416	105 092	-75,64	347 442	79 920	-77,00
SPAIN	209 347	221 928	6,01	300 591	271 774	-9,59
PORTUGAL	440 000	285 000	-35,23	359 746	211 876	-41,10
GREECE	40 550	42 068	3,74	36 770	31 213	-15,11
HUNGARY	690	0	-100,00	4 655	0	-100,00
POLAND	1 356 144	1 377 727	1,59	1 180 773	1 032 074	-12,59
ROMANIA	82 962	155 593	87,55	89 252	150 331	68,43
BULGARIA	246 625	208 616	-15,41	259 063	190 056	-26,64
ALBANIA	0	20 000	-	0	16 500	-
AZERBAIJAN	20 052	60 624	202,33	28 802	84 526	193,47
KAZAKHSTAN	16 890	0	-100,00	21 519	0	-100,00
TURKMENISTAN	39 947	22 264	-44,27	54 196	30 671	-43,41
UKRAINE	60 000	0	-100,00	43 440	0	-100,00
UZBEKISTAN	0	67 540	-	0	66 850	-
ESTONIA	0	17	-	0	425	-
GEORGIA	15 852	98 584	521,90	21 920	128 528	486,35
SLOVENIA	64 000	22 000	-65,63	45 800	12 650	-72,38
CZECH REPUBLIC	23 523	0	-100,00	36 756	0	-100,00
RUSSIA FEDERATION	1 123 647	269 372	-76,03	1 251 089	456 098	-63,54
-BAHAN CELUP ORGANIK SINTETIK	10 887 565	11 386 331	4,58	61 925 547	66 139 951	6,81
JAPAN	742 332	704 238	-5,13	5 078 038	4 662 680	-8,18
HONG KONG	307 755	201 582	-34,50	1 582 178	1 376 341	-13,01
KOREA, REPUBLIC OF	175 485	139 334	-20,60	1 142 637	1 465 238	28,23
TAIWAN	291 392	361 453	24,04	3 020 019	3 070 303	1,67
CHINA	854 324	1 494 474	74,93	4 282 593	5 240 706	22,37
THAILAND	420 940	686 284	63,04	2 588 069	3 535 953	36,63
SINGAPORE	1 682 735	1 624 003	-3,49	6 065 337	6 142 995	1,28
PHILIPPINES	60 176	152 009	152,61	462 207	723 269	56,48
MALAYSIA	156 014	143 558	-7,98	638 887	566 190	-11,38
VIET NAM	158 083	186 515	17,99	673 603	1 176 402	74,64
INDIA	666 452	648 205	-2,74	3 114 512	3 260 416	4,68
PAKISTAN	265 635	278 780	4,95	1 276 358	1 195 628	-6,33
BANGLADESH	777 240	596 875	-23,21	4 934 216	3 626 164	-26,51
SRI LANKA	9 260	13 780	48,81	96 015	95 955	-0,06
SAUDI ARABIA	0	1 500	-	0	5 700	-
JORDAN	12 480	0	-100,00	110 989	0	-100,00
OMAN	0	25	-	0	430	-
TURKEY	977 165	965 360	-1,21	5 926 900	5 837 823	-1,50
QATAR	550	0	-100,00	5 695	0	-100,00
EGYPT	9 400	3 100	-67,02	31 792	19 562	-38,47
TANZANIA, UNITED REP. OF	55 450	33 210	-40,11	145 230	85 500	-41,13
MADAGASCAR	0	75	-	0	1 624	-
KENYA	0	360	-	0	5 792	-
NIGERIA	16 220	26 000	60,30	326 480	534 820	63,81
CENTRAL AFRICAN REPUBLIC	3 000	0	-100,00	25 800	0	-100,00
SOUTH AFRICA	2 700	4 160	54,07	42 831	65 745	53,50
MAURITIUS	500	0	-100,00	3 210	0	-100,00
AUSTRALIA	89 375	85 661	-4,16	186 500	214 332	14,92
NEW ZEALAND	12 181	14 065	15,47	119 178	107 569	-9,74
EAST TIMOR	57 035	218	-99,62	76 427	6 976	-90,87
UNITED STATES	852 419	948 715	11,30	5 745 457	6 614 933	15,13
CANADA	0	23 749	-	0	116 241	-
MEXICO	265 254	316 563	19,34	1 828 806	2 019 285	10,42
GUATEMALA	0	75	-	0	1 833	-
HONDURAS	42 740	50 980	19,28	458 292	641 057	39,88
PANAMA	41 475	15 910	-61,64	451 576	219 391	-51,42
CHILE	80	250	212,50	1 326	3 486	162,90
ARGENTINA	15 110	20 000	32,36	185 853	97 000	-47,81
BRAZIL	254 101	351 085	38,17	1 736 462	3 025 663	74,24
COLOMBIA	54 850	19 500	-64,45	407 321	197 068	-51,62
ECUADOR	0	240	-	0	2 856	-
PERU	450	7 080	1 473,33	2 755	64 468	2 240,04

TABEL 5. PERKEMBANGAN EKSPOR INDONESIA MENURUT KOMODITI DAN NEGARA TUJUAN
JANUARI-APRIL 2014 DAN 2015

KOMODITI / NEGARA TUJUAN	BERAT BERSIH (KG)		PERUB	NILAI FOB (US \$)		PERUB
	JAN-APR 2014	JAN-APR 2015	%	JAN-APR 2014	JAN-APR 2015	%
(1)	(2)	(3)	(4)	(5)	(6)	(7)
EL SALVADOR	2 390	24 025	905,23	33 530	158 416	372,46
UNITED KINGDOM	12 810	1 100	-91,41	38 430	13 093	-65,93
NETHERLANDS	176 125	284 586	61,58	970 312	2 388 949	146,20
FRANCE	0	1	-	0	6	-
GERMANY, FED. REP. OF	414 019	444 099	7,27	2 341 603	2 402 907	2,62
BELGIUM	453 507	271 326	-40,17	3 744 705	2 388 100	-36,23
SWITZERLAND	108 150	227 740	110,58	1 122 114	2 635 318	134,85
SWEDEN	252 000	0	-100,00	272 160	0	-100,00
ITALY	31 000	6 180	-80,06	74 142	49 809	-32,82
SPAIN	107 200	6 300	-94,12	554 996	58 956	-89,38
PORTUGAL	6	3	-50,00	6	3	-50,00
BELARUS	0	2 000	-	0	17 000	-
-PREPARAT PEMBASMI KUMAN, DLI	31 693 088	39 305 275	24,02	117 803 029	120 085 413	1,94
JAPAN	1 593 253	2 718 927	70,65	3 668 903	5 260 623	43,38
HONG KONG	16 728	24 785	48,16	27 934	54 028	93,41
KOREA, REPUBLIC OF	1 006 246	521 512	-48,17	3 161 808	1 757 707	-44,41
TAIWAN	885 842	715 588	-19,22	1 986 790	2 971 865	49,58
CHINA	1 531 518	2 000 325	30,61	27 882 302	32 199 503	15,48
PAPUA NEW GUINEA	37 117	0	-100,00	46 961	0	-100,00
THAILAND	3 620 145	1 850 800	-48,87	13 855 281	10 498 780	-24,23
SINGAPORE	1 546 327	1 607 898	3,98	4 402 690	4 652 452	5,67
PHILIPPINES	4 082 330	9 951 360	143,77	9 592 967	11 502 829	19,91
MALAYSIA	2 447 996	2 166 178	-11,51	10 275 840	7 959 407	-22,54
MYANMAR	95 190	79 800	-16,17	94 554	83 652	-11,53
BRUNEI DARUSSALAM	8 722	10 567	21,15	32 931	58 700	78,25
VIET NAM	1 500 477	2 053 419	36,85	6 520 576	8 310 335	27,45
MALDIVES	27 168	31 969	17,67	103 235	110 759	7,29
INDIA	5	12 800	255 900,00	33	17 603	53 242,42
PAKISTAN	2 658 534	1 776 365	-33,18	2 474 314	3 722 963	50,46
BANGLADESH	338 204	200 766	-40,64	1 138 093	926 664	-18,58
SRI LANKA	191 589	838 996	337,91	1 043 829	2 857 374	173,74
IRAQ	0	200	-	0	1 374	-
SAUDI ARABIA	0	10 318	-	0	116 098	-
ISRAEL	0	14 540	-	0	66 480	-
JORDAN	9 584	0	-100,00	115 338	0	-100,00
LEBANON	68 928	86 160	25,00	80 072	102 509	28,02
YEMEN	40 071	21 401	-46,59	144 654	71 386	-50,65
TURKEY	560	7 387	1 219,11	26 698	80 408	201,18
UNITED ARAB EMIRATES	43 139	9 049	-79,02	92 798	24 101	-74,03
CYPRUS	28 462	44 843	57,55	55 091	73 294	33,04
LIBYAN ARAB JAMAHIRIYA	5 612	0	-100,00	23 332	0	-100,00
MOROCCO	0	6 050	-	0	24 600	-
SUDAN	15 674	31 795	102,85	71 107	113 160	59,14
ETHIOPIA	784	0	-100,00	45 168	0	-100,00
TANZANIA, UNITED REP. OF	235 049	446 771	90,08	881 098	1 522 471	72,79
MADAGASCAR	84 037	64 425	-23,34	77 132	59 821	-22,44
KENYA	3 120	20 083	543,69	29 870	20 448	-31,54
MOZAMBIQUE	8 820	0	-100,00	9 324	0	-100,00
EQUATORIAL GUINEA	0	1 200	-	0	4 680	-
TOGO	6 230	2 434	-60,93	20 297	14 681	-27,67
GHANA	23 760	23 770	0,04	69 795	71 804	2,88
NIGERIA	174 316	116 348	-33,25	456 159	360 125	-21,05
SIERRA LEONE	0	780	-	0	2 329	-
SENEGAL	0	6 344	-	0	27 253	-
BENIN	8 400	1 803	-78,54	35 100	7 454	-78,76
GAMBIA	2 270	0	-100,00	7 730	0	-100,00
SOUTH AFRICA	425 488	73 444	-82,74	486 817	83 361	-82,88
ZAMBIA	126	0	-100,00	1 351	0	-100,00
COMOROS	6 849	4 313	-37,03	10 799	6 608	-38,81
MAURITIUS	81 324	80 006	-1,62	186 325	187 830	0,81
AUSTRALIA	6 616 998	5 390 201	-18,54	24 115 083	16 090 324	-33,28
NEW ZEALAND	4 010	741 284	18 385,89	133 914	1 767 551	1 219,92
NEW CALEDONIA	14 521	6 830	-52,96	33 817	24 132	-28,64
SAINT VINCENT AND THE GRENADIN	9 041	0	-100,00	12 770	0	-100,00
VANUATU	771	0	-100,00	588	0	-100,00
FIJI	288	96	-66,67	912	480	-47,37
KIRIBATI	3 000	600	-80,00	4 400	585	-86,70
SAMOA	29 880	19 769	-33,84	47 011	36 399	-22,57
EAST TIMOR	55 346	102 850	85,83	104 892	269 983	157,39
UNITED STATES	5 009	1	-99,98	691 525	1	-100,00
MEXICO	313 116	2 671 131	753,08	491 092	2 745 135	458,99
GUATEMALA	182 482	258 519	41,67	160 450	219 099	36,55
HONDURAS	188 730	295 920	56,80	158 093	244 080	54,39
NICARAGUA	44 399	162 756	266,58	38 399	132 485	245,02
PANAMA	8 063	35 997	346,45	8 144	34 363	321,94
SURINAME	4 250	2 240	-47,29	39 113	20 494	-47,60

TABEL 5. PERKEMBANGAN EKSPOR INDONESIA MENURUT KOMODITI DAN NEGARA TUJUAN
JANUARI-APRIL 2014 DAN 2015

KOMODITI / NEGARA TUJUAN	BERAT BERSIH (KG)		PERUB	NILAI FOB (US \$)		PERUB
	JAN-APR 2014	JAN-APR 2015	%	JAN-APR 2014	JAN-APR 2015	%
(1)	(2)	(3)	(4)	(5)	(6)	(7)
CHILE	172 800	0	-100,00	445 037	0	-100,00
ARGENTINA	0	846 537	-	0	919 742	-
BRAZIL	0	179 524	-	0	153 865	-
COLOMBIA	27 218	45 488	67,12	91 934	162 813	77,10
ECUADOR	7 841	0	-100,00	116 015	0	-100,00
PERU	3 832	8 999	134,84	21 573	9 220	-57,26
GUYANA	7 524	28 973	285,07	7 249	28 151	288,34
TRINIDAD AND TOBAGO	0	9 041	-	0	8 470	-
JAMAICA	111 789	34 685	-68,97	143 373	51 090	-64,37
DOMINICAN REPUBLIC	54 246	18 082	-66,67	48 081	29 150	-39,37
EL SALVADOR	49 813	74 718	50,00	42 037	62 212	47,99
COSTA RICA	35 996	62 994	75,00	35 832	59 983	67,40
HAITI	0	6 400	-	0	21 286	-
BARBADOS	360	0	-100,00	1 175	0	-100,00
FRENCH POLYNESIA	63 800	0	-100,00	70 589	0	-100,00
NETHERLANDS ANTILLES	350	800	128,57	3 453	9 384	171,76
UNITED KINGDOM	0	1	-	0	3	-
NETHERLANDS	0	1 125	-	0	2 175	-
FRANCE	5 149	9 491	84,33	292 748	19 419	-93,37
GERMANY, FED. REP. OF	83 969	6 858	-91,83	83 996	14 092	-83,22
BELGIUM	7	1	-85,71	1	28	2 700,00
ITALY	309 840	266 760	-13,90	518 931	441 058	-15,01
SPAIN	0	9 360	-	0	24 850	-
GREECE	170 055	134 236	-21,06	289 872	248 364	-14,32
POLAND	99 880	60 852	-39,07	129 426	77 863	-39,84
UKRAINE	412	0	-100,00	19 438	0	-100,00
RUSSIA FEDERATION	148 309	176 637	19,10	166 970	169 565	1,55
-DAMAR TIRUAN, BAHAN PLASTIK	492 294 345	458 280 075	-6,91	931 090 831	779 638 795	-16,27
JAPAN	65 056 113	64 243 071	-1,25	149 784 829	134 906 662	-9,93
HONG KONG	5 311 352	5 596 724	5,37	7 405 644	7 070 718	-4,52
KOREA, REPUBLIC OF	11 700 815	12 781 254	9,23	25 276 467	23 151 529	-8,41
TAIWAN	9 768 283	4 996 625	-48,85	19 846 124	12 061 751	-39,22
CHINA	101 829 642	93 754 903	-7,93	98 141 095	73 981 060	-24,62
MACAU	5 440	18 684	243,46	11 907	75 886	537,32
PAPUA NEW GUINEA	546 181	652 301	19,43	1 228 572	1 405 618	14,41
THAILAND	16 904 830	18 853 313	11,53	44 484 645	46 038 011	3,49
SINGAPORE	22 788 688	20 431 212	-10,34	54 536 119	49 096 371	-9,97
PHILIPPINES	18 939 304	14 212 692	-24,96	45 080 158	31 291 640	-30,59
MALAYSIA	49 342 331	42 443 499	-13,98	88 798 291	69 560 997	-21,66
MYANMAR	854 085	788 934	-7,63	1 342 876	1 408 688	4,90
CAMBODIA	271 563	82 629	-69,57	466 481	194 008	-58,41
BRUNEI DARUSSALAM	246 203	190 073	-22,80	668 826	640 221	-4,28
LAO PEOPLE'S DEM. REP.	10 681	0	-100,00	28 779	0	-100,00
NEPAL	5 621	11 602	106,40	25 035	32 354	29,24
VIET NAM	25 202 336	28 571 901	13,37	51 087 770	44 995 432	-11,93
MALDIVES	89 031	165 393	85,77	240 352	767 369	219,27
INDIA	9 139 919	8 080 490	-11,59	19 596 802	18 105 508	-7,61
PAKISTAN	6 726 034	4 519 853	-32,80	9 948 606	5 894 159	-40,75
BANGLADESH	11 719 867	16 301 971	39,10	15 091 708	17 429 706	15,49
SRI LANKA	1 443 697	1 546 941	7,15	4 081 684	4 117 384	0,87
IRAQ	7 445	8 246	10,76	25 182	180 182	615,52
IRAN (ISLAMIC REPUBLIC OF)	203 621	55 990	-72,50	8 648 229	710 410	-91,79
SAUDI ARABIA	4 487 829	3 124 079	-30,39	13 567 303	9 699 437	-28,51
ISRAEL	278 962	163 788	-41,29	540 669	584 517	8,11
KUWAIT	183 577	210 658	14,75	627 727	741 341	18,10
JORDAN	204 027	194 318	-4,76	386 973	282 582	-26,98
LEBANON	211 888	262 309	23,80	485 274	515 526	6,23
PALESTINA	7	0	-100,00	4	0	-100,00
YEMEN	260 467	75 868	-70,87	964 796	263 987	-72,64
OMAN	72 560	62 777	-13,48	181 071	140 144	-22,60
SYRIA ARAB REPUBLIC	125 588	101 871	-18,88	392 786	206 811	-47,35
TURKEY	8 447 707	2 771 078	-67,20	16 962 625	5 336 303	-68,54
UNITED ARAB EMIRATES	4 045 236	3 489 093	-13,75	10 980 610	9 400 157	-14,39
QATAR	116 111	142 871	23,05	530 228	496 325	-6,39
BAHRAIN	80 288	39 586	-50,69	237 749	126 485	-46,80
CYPRUS	5 378	314	-94,16	22 167	5 917	-73,31
EGYPT	941 183	799 570	-15,05	2 892 453	2 933 655	1,42
LIBYAN ARAB JAMAHIRIYA	52 509	65 774	25,26	287 058	249 740	-13,00
MOROCCO	89 782	129 048	43,73	310 114	546 251	76,15
TUNISIA	17 536	44 592	154,29	59 115	100 382	69,81
ALGERIA	313 984	36 184	-88,48	587 125	96 300	-83,60
SUDAN	31 448	40 419	28,53	119 438	121 757	1,94
ETHIOPIA	64 776	105 480	62,84	98 581	215 683	118,79
TANZANIA, UNITED REP. OF	195 238	191 691	-1,82	587 150	652 883	11,20
MADAGASCAR	21 154	40 771	92,73	82 257	115 730	40,69
SOMALIA	162 247	162 042	-0,13	327 563	428 735	30,89

TABEL 5. PERKEMBANGAN EKSPOR INDONESIA MENURUT KOMODITI DAN NEGARA TUJUAN
JANUARI-APRIL 2014 DAN 2015

KOMODITI / NEGARA TUJUAN	BERAT BERSIH (KG)		PERUB	NILAI FOB (US \$)		PERUB
	JAN-APR 2014	JAN-APR 2015	%	JAN-APR 2014	JAN-APR 2015	%
(1)	(2)	(3)	(4)	(5)	(6)	(7)
KENYA	399 311	494 496	23,84	1 222 050	1 296 463	6,09
REUNION	38 965	52 099	33,71	69 631	103 093	48,06
MOZAMBIQUE	23 949	11 103	-53,64	76 264	38 565	-49,43
TOGO	67 018	10 497	-84,34	171 501	20 420	-88,09
GHANA	277 126	431 380	55,66	1 186 071	979 762	-17,39
LIBERIA	7 042	10 979	55,91	27 402	41 034	49,75
GUINEA	4 820	3 640	-24,48	2 662	11 160	319,23
ANGOLA	39 626	47 203	19,12	139 383	152 816	9,64
CONGO	41 779	320 076	666,12	39 704	259 156	552,72
CAMEROON	81 670	21 332	-73,88	326 062	92 605	-71,60
NIGERIA	2 954 802	4 682 070	58,46	5 598 336	6 279 172	12,16
SIERRA LEONE	3 798	5 082	33,81	7 237	6 747	-6,77
GABON	151 163	274 889	81,85	311 856	533 130	70,95
COTE D'IVOIRE	163 343	190 859	16,85	930 916	884 999	-4,93
SENEGAL	337 968	171 832	-49,16	754 247	345 227	-54,23
MAURITANIA	60	0	-100,00	4 450	0	-100,00
MALI	103 393	137 284	32,78	274 101	248 834	-9,22
BENIN	43 008	4 541	-89,44	103 554	15 991	-84,56
GAMBIA	0	34	-	0	600	-
SEYCHELLES	10 523	22 858	117,22	49 149	46 595	-5,20
UGANDA	6 747	6 707	-0,59	27 306	24 821	-9,10
CENTRAL AFRICAN REPUBLIC	784	0	-100,00	3 158	0	-100,00
DJIBOUTI	118 800	158 400	33,33	162 756	185 328	13,87
SAO TOME AND PRINCIPE	104	0	-100,00	90	0	-100,00
SOUTH AFRICA	694 010	903 998	30,26	2 298 159	2 480 590	7,94
ZIMBABWE	27 265	55 774	104,56	102 797	179 311	74,43
MAURITIUS	87 829	61 178	-30,34	287 595	156 304	-45,65
MAYOTTE	0	661	-	0	1 037	-
DEMOCRATIC REP. OF THE CONGO	19 590	73 855	277,00	75 704	172 529	127,90
AUSTRALIA	11 863 683	14 637 396	23,38	30 241 777	34 126 884	12,85
NEW ZEALAND	1 330 818	1 425 924	7,15	2 903 445	2 989 669	2,97
MICRONESIA, FED. STATES OF	0	187	-	0	2 046	-
GUAM	551	1 182	114,52	6 379	4 914	-22,97
PALAU	500	879	75,80	2 208	2 973	34,65
NEW CALEDONIA	135 962	25 161	-81,49	215 768	55 354	-74,35
NORTHERN MARIANA ISLANDS	807	320	-60,35	2 880	16	-99,44
VANUATU	24 154	10 945	-54,69	26 956	33 903	25,77
WALLIS AND FUTUNA ISLANDS	800	0	-100,00	474	0	-100,00
AMERICAN SAMOA	336	0	-100,00	35 994	0	-100,00
COOK ISLANDS	3 055	1 108	-63,73	25 309	7 831	-69,06
FIJI	205 916	115 059	-44,12	549 852	258 039	-53,07
KIRIBATI	3 548	21 893	517,05	14 638	73 120	399,52
MARSHALL ISLANDS	0	12 000	-	0	20 447	-
SAMOA	3 826	6 516	70,31	17 448	24 387	39,77
SOLOMON ISLANDS	27 628	33 434	21,01	34 493	103 058	198,78
TONGA	397	0	-100,00	2 881	0	-100,00
CHRISTMAS ISLANDS	4 000	0	-100,00	1 176	0	-100,00
EAST TIMOR	1 787 432	1 729 050	-3,27	2 053 530	1 757 796	-14,40
UNITED STATES	17 307 032	18 774 352	8,48	45 524 644	43 128 460	-5,26
CANADA	345 223	314 495	-8,90	1 376 179	1 462 843	6,30
MEXICO	1 670 090	2 417 835	44,77	4 686 115	6 513 532	39,00
GUATEMALA	56 915	84 560	48,57	182 359	253 996	39,28
HONDURAS	18 050	20 261	12,25	22 470	46 501	106,95
PANAMA	465	7 034	1 412,69	243	24 823	10 115,23
CUBA	0	3 984	-	0	14 614	-
SURINAME	11 218	8 043	-28,30	47 681	43 672	-8,41
CHILE	1 267 514	611 161	-51,78	2 140 470	1 030 365	-51,86
VENEZUELA	1 000	3 099	209,90	7 970	46 145	478,98
ARGENTINA	3 600 454	2 070 835	-42,48	5 112 853	2 454 624	-51,99
BRAZIL	2 691 087	1 090 908	-59,46	7 994 792	5 223 213	-34,67
COLOMBIA	38 034	21 375	-43,80	248 006	178 672	-27,96
BOLIVIA	6 029	13 115	117,53	24 719	55 105	122,93
URUGUAY	165 868	119 260	-28,10	324 058	234 087	-27,76
PARAGUAY	106 812	141 277	32,27	311 732	403 746	29,52
ECUADOR	8 248	79 794	867,43	39 700	149 127	275,63
PERU	16 730	6 357	-62,00	60 912	31 626	-48,08
GUYANA	1 038	0	-100,00	2 551	0	-100,00
BAHAMAS	141	775	449,65	1 636	4 498	174,94
JAMAICA	1 568	832	-46,94	16 643	3 200	-80,77
PUERTO RICO	9 784	215	-97,80	27 596	4 149	-84,97
BELIZE	1 281	0	-100,00	2 800	0	-100,00
DOMINICAN REPUBLIC	7 420	14 267	92,28	31 312	62 046	98,15
COSTA RICA	68 285	148 509	117,48	173 370	381 173	119,86
HAITI	81 000	0	-100,00	80 740	0	-100,00
ARUBA	4 000	0	-100,00	12 197	0	-100,00
BERMUDA	1 000	162	-83,80	1 084	2 788	157,20
CAYMAN ISLANDS	400	885	121,25	5 840	5 950	1,88

TABEL 5. PERKEMBANGAN EKSPOR INDONESIA MENURUT KOMODITI DAN NEGARA TUJUAN
JANUARI-APRIL 2014 DAN 2015

KOMODITI / NEGARA TUJUAN	BERAT BERSIH (KG)		PERUB	NILAI FOB (US \$)		PERUB
	JAN-APR 2014	JAN-APR 2015	%	JAN-APR 2014	JAN-APR 2015	%
(1)	(2)	(3)	(4)	(5)	(6)	(7)
DOMINICA	0	3 753	-	0	15 469	-
FRENCH GUIANA	0	90	-	0	465	-
FRENCH POLYNESIA	1 760	3 900	121,59	9 178	8 537	-6,98
MARTINIQUE	16 592	4 023	-75,75	36 794	10 069	-72,63
NETHERLANDS ANTILLES	254	16	-93,70	1 189	995	-16,32
SAINT LUCIA	340	30	-91,18	1 066	90	-91,56
TURKS AND CAICOS ISLANDS	388	90	-76,80	3 004	290	-90,35
GAUDELOUPE	3 561	5 619	57,79	4 734	8 825	86,42
VIRGIN ISLANDS (BRITISH)	298	722	142,28	1 166	233	-80,02
U.S. VIRGIN ISLANDS	0	1	-	0	10	-
UNITED KINGDOM	4 726 204	3 648 586	-22,80	9 873 309	8 136 391	-17,59
NETHERLANDS	2 154 566	1 582 136	-26,57	5 881 138	5 010 898	-14,80
FRANCE	873 570	882 047	0,97	4 157 224	5 878 757	41,41
GERMANY, FED. REP. OF	1 642 940	1 529 068	-6,93	5 297 909	4 424 852	-16,48
AUSTRIA	4 559	3 952	-13,31	26 139	18 196	-30,39
BELGIUM	1 762 595	895 599	-49,19	4 009 456	2 837 442	-29,23
SWITZERLAND	48 580	38 037	-21,70	369 826	366 695	-0,85
DENMARK	546 504	670 717	22,73	1 423 095	1 197 821	-15,83
NORWAY	163 670	329 033	101,03	451 681	801 846	77,52
SWEDEN	48 178	50 771	5,38	302 358	259 210	-14,27
FINLAND	67 532	37 937	-43,82	258 552	140 547	-45,64
IRELAND	2 330 746	1 472 386	-36,83	2 536 386	1 397 600	-44,90
ITALY	31 797 846	23 260 085	-26,85	44 873 721	23 776 262	-47,02
SPAIN	5 441 202	2 804 718	-48,45	9 370 821	3 886 140	-58,53
PORTUGAL	292 885	169 399	-42,16	1 043 649	501 131	-51,98
GREECE	3 607 031	4 024 739	11,58	5 073 114	3 982 852	-21,49
HUNGARY	552 841	46 622	-91,57	889 071	324 288	-63,53
POLAND	246 161	232 648	-5,49	2 070 199	3 410 139	64,73
ROMANIA	2 783 449	6 934 712	149,14	4 238 958	7 017 525	65,55
BULGARIA	1 047 596	750 700	-28,34	1 449 774	811 260	-44,04
ALBANIA	9 144	27	-99,70	34 291	130	-99,62
ARMENIA	51 033	53 581	4,99	161 935	176 415	8,94
AZERBAIJAN	12 688	11 107	-12,46	48 271	47 494	-1,61
BELARUS	28 446	0	-100,00	61 933	0	-100,00
UKRAINE	41 916	58 212	38,88	200 256	243 466	21,58
UZBEKISTAN	105 000	18 120	-82,74	168 000	71 583	-57,39
LITHUANIA	717 801	7 767	-98,92	1 013 447	36 705	-96,38
LATVIA	40	0	-100,00	2 400	0	-100,00
ESTONIA	29 424	12 912	-56,12	77 991	33 025	-57,66
GEORGIA	1 100	968	-12,00	4 943	3 167	-35,93
CROATIA	39 661	359 435	806,27	209 442	486 989	132,52
MALTA	0	22 622	-	0	51 230	-
SLOVAKIA	41	122	197,56	591	3 379	471,74
SVENIA	1 370	1 319	-3,72	4 467	5 319	19,07
CZECH REPUBLIC	16 668	13 886	-16,69	581 512	638 455	9,79
REP. OF MACEDONIA	0	482	-	0	3 627	-
RUSSIA FEDERATION	3 967 964	5 647 616	42,33	8 932 717	11 459 631	28,29
MONTENEGRO	3 045	10	-99,67	10 086	1 352	-86,60
-BAHAN KERTAS	1 077 895 765	1 178 300 611	9,31	548 917 040	583 694 377	6,34
JAPAN	70 282 679	40 543 590	-42,31	35 469 343	20 422 796	-42,42
KOREA, REPUBLIC OF	150 515 579	176 968 388	17,57	75 071 848	87 136 691	16,07
TAIWAN	19 776 235	13 210 330	-33,20	10 491 312	6 796 889	-35,21
CHINA	650 377 358	757 164 771	16,42	334 603 243	376 527 201	12,53
THAILAND	4 525 468	5 791 152	27,97	2 274 531	2 888 077	26,97
SINGAPORE	4 950	480 177	9 600,55	16 616	243 353	1 364,57
PHILIPPINES	3 254 136	1 468 241	-54,88	1 637 833	707 094	-56,83
MALAYSIA	2 596 060	2 904 346	11,88	1 495 888	1 591 848	6,41
VIET NAM	17 235 193	11 766 312	-31,73	8 536 898	5 748 520	-32,66
INDIA	52 362 864	40 222 880	-23,18	26 181 992	19 666 589	-24,89
PAKISTAN	2 376 973	5 470 174	130,13	1 158 578	2 637 540	127,65
BANGLADESH	61 312 570	61 275 160	-0,06	30 873 568	29 729 899	-3,70
IRAN (ISLAMIC REPUBLIC OF)	0	737 983	-	0	359 201	-
SAUDI ARABIA	5 031 518	7 627 553	51,60	2 435 261	3 661 225	50,34
KUWAIT	3 514 337	2 368 059	-32,62	1 743 378	1 136 669	-34,80
LEBANON	2 429 984	3 987 715	64,10	1 211 395	1 924 041	58,83
TURKEY	512 319	19 049 522	3 618,29	168 756	9 143 771	5 318,34
UNITED ARAB EMIRATES	12 289 429	12 709 409	3,42	6 189 306	6 144 343	-0,73
EGYPT	5 140 917	6 950 366	35,20	2 575 711	3 375 913	31,07
DJIBOUTI	2 686 898	3 178 601	18,30	1 319 559	1 533 675	16,23
SOUTH AFRICA	157 977	3 422 713	2 066,59	73 489	1 668 819	2 170,84
AUSTRALIA	178 139	775 460	335,31	93 430	413 318	342,38
UNITED STATES	0	3	-	0	10	-
UNITED KINGDOM	150	207 992	138 561,33	2 831	209 155	7 288,03
NETHERLANDS	2 537 500	0	-100,00	1 218 000	0	-100,00
FRANCE	0	4 000	-	0	7 358	-
BELGIUM	0	5 549	-	0	2 221	-

TABEL 5. PERKEMBANGAN EKSPOR INDONESIA MENURUT KOMODITI DAN NEGARA TUJUAN
JANUARI-APRIL 2014 DAN 2015

KOMODITI / NEGARA TUJUAN	BERAT BERSIH (KG)		PERUB	NILAI FOB (US \$)		PERUB
	JAN-APR 2014	JAN-APR 2015	%	JAN-APR 2014	JAN-APR 2015	%
(1)	(2)	(3)	(4)	(5)	(6)	(7)
SWITZERLAND	8	0	-100,00	4	0	-100,00
SWEDEN	24	0	-100,00	12	0	-100,00
ITALY	8 796 500	10 080	-99,89	4 074 258	17 820	-99,56
SLOVENIA	0	85	-	0	341	-
-ALAS KAKI (KULIT, KARET DAN KAI	69 438 278	76 127 220	9,63	1 272 537 952	1 485 527 157	16,74
JAPAN	4 970 989	4 891 364	-1,60	80 674 423	92 191 395	14,28
HONG KONG	632 937	714 735	12,92	11 438 216	14 520 101	26,94
KOREA, DEM. PEOPLE'S REP.	1 426	0	-100,00	7 698	0	-100,00
KOREA, REPUBLIC OF	2 380 213	2 443 105	2,64	49 557 424	54 129 387	9,23
TAIWAN	854 043	862 715	1,02	9 903 773	12 334 587	24,54
CHINA	3 015 893	4 734 066	56,97	62 939 438	108 458 405	72,32
MONGOLIA	464	1 053	126,94	17 135	33 347	94,61
MACAU	680	0	-100,00	1 235	0	-100,00
PAPUA NEW GUINEA	52 492	25 187	-52,02	553 768	264 891	-52,17
THAILAND	334 318	330 752	-1,07	7 554 136	6 939 919	-8,13
SINGAPORE	1 811 777	1 997 710	10,26	21 493 000	25 194 203	17,22
PHILIPPINES	194 125	265 848	36,95	2 882 301	4 141 397	43,68
MALAYSIA	381 301	381 196	-0,03	7 297 891	6 262 740	-14,18
MYANMAR	9 151	2 534	-72,31	92 309	44 131	-52,19
CAMBODIA	1 068	9 938	830,52	20 000	185 796	828,98
BRUNEI DARUSSALAM	17 675	8 154	-53,87	96 984	58 323	-39,86
LAO PEOPLE'S DEM. REP.	5	50	900,00	108	2 417	2 137,96
NEPAL	1 109	1 772	59,78	12 224	3 861	-68,41
VIET NAM	200 279	255 441	27,54	1 873 408	3 353 402	79,00
MALDIVES	28 536	39 607	38,80	104 327	165 200	58,35
INDIA	225 705	244 234	8,21	3 571 755	3 858 584	8,03
PAKISTAN	2 070	9 327	350,58	18 757	162 338	765,48
SRI LANKA	2 214	1 549	-30,04	123 479	57 032	-53,81
IRAN (ISLAMIC REPUBLIC OF)	0	576	-	0	5 472	-
SAUDI ARABIA	25 278	5 523	-78,15	208 244	59 164	-71,59
ISRAEL	158 607	167 160	5,39	2 692 392	3 385 675	25,75
KUWAIT	80 001	925	-98,84	892 222	6 850	-99,23
JORDAN	85	171	101,18	986	2 167	119,78
LEBANON	13 579	10 152	-25,24	123 110	91 325	-25,82
YEMEN	571	0	-100,00	1 593	0	-100,00
OMAN	0	1 673	-	0	37 408	-
SYRIA ARAB REPUBLIC	283	0	-100,00	11 215	0	-100,00
TURKEY	501 978	447 245	-10,90	8 199 400	8 239 994	0,50
UNITED ARAB EMIRATES	725 447	838 137	15,53	12 401 888	15 919 316	28,36
QATAR	410	2 662	549,27	6 976	30 782	341,26
BAHRAIN	75	13	-82,67	109	1 294	1 087,16
CYPRUS	100	1 416	1 316,00	1 042	59 511	5 611,23
EGYPT	34 408	53 358	55,07	583 293	906 850	55,47
MOROCCO	16 569	26 387	59,26	226 587	414 322	82,85
TUNISIA	1 040	7 910	660,58	25 975	119 987	361,93
ALGERIA	82 637	72 936	-11,74	1 072 202	1 113 614	3,86
TANZANIA, UNITED REP. OF	5 140	7 850	52,72	5 000	2 947	-41,06
MADAGASCAR	19 891	11 866	-40,34	41 146	39 834	-3,19
KENYA	2	15 339	766 850,00	20	114 680	573 300,00
REUNION	349	818	134,38	2 900	20 764	616,00
MOZAMBIQUE	19 332	267	-98,62	7 520	1 748	-76,76
TOGO	287	13	-95,47	672	32	-95,24
GUINEA	5 555	2 425	-56,35	23 851	9 886	-58,55
ANGOLA	16 626	962	-94,21	43 360	1 457	-96,64
CONGO	5	0	-100,00	8	0	-100,00
CAMEROON	0	175	-	0	5 531	-
NIGERIA	290	1 271	338,28	350	19 770	5 548,57
COTE D'IVOIRE	2	0	-100,00	8	0	-100,00
SENEGAL	10 803	0	-100,00	10 423	0	-100,00
BURKINA FASO	3	0	-100,00	9	0	-100,00
GAMBIA	0	1 065	-	0	4 025	-
SEYCHELLES	810	368	-54,57	11 353	392	-96,55
UGANDA	0	1 998	-	0	23 462	-
DJIBOUTI	727	0	-100,00	23 644	0	-100,00
SAO TOME AND PRINCIPE	403	0	-100,00	350	0	-100,00
SWAZILAND	0	3 561	-	0	84 141	-
SOUTH AFRICA	626 405	470 968	-24,81	10 620 234	8 352 046	-21,36
ZIMBABWE	0	3 198	-	0	32 990	-
ZAMBIA	20 260	26 635	31,47	183 760	238 229	29,64
MAURITIUS	1 206	15 112	1 153,07	17 867	264 153	1 378,44
DEMOCRATIC REP. OF THE CONGO	0	139	-	0	31	-
AUSTRALIA	1 235 941	1 408 910	13,99	23 393 338	28 574 524	22,15
NEW ZEALAND	152 750	111 816	-26,80	2 993 189	2 278 585	-23,87
GUAM	367	122	-66,76	4 887	1 688	-65,46
PALAU	30	0	-100,00	449	0	-100,00
NEW CALEDONIA	20	110	450,00	1 386	7 075	410,46

TABEL 5. PERKEMBANGAN EKSPOR INDONESIA MENURUT KOMODITI DAN NEGARA TUJUAN
JANUARI-APRIL 2014 DAN 2015

KOMODITI / NEGARA TUJUAN	BERAT BERSIH (KG)		PERUB	NILAI FOB (US \$)		PERUB
	JAN-APR 2014	JAN-APR 2015	%	JAN-APR 2014	JAN-APR 2015	%
(1)	(2)	(3)	(4)	(5)	(6)	(7)
NORTHERN MARIANA ISLANDS	0	140	-	0	514	-
AMERICAN SAMOA	6 213	0	-100,00	64 050	0	-100,00
COOK ISLANDS	0	120	-	0	2 494	-
FIJI	1 856	1 082	-41,70	26 753	9 413	-64,82
KIRIBATI	450	0	-100,00	4 032	0	-100,00
EAST TIMOR	287 280	419 229	45,93	246 232	616 451	150,35
UNITED STATES	20 083 629	22 025 573	9,67	367 275 725	435 304 818	18,52
CANADA	894 941	1 131 834	26,47	18 391 062	23 052 348	25,35
MEXICO	1 657 395	1 279 249	-22,82	28 893 513	25 822 563	-10,63
HONDURAS	50	0	-100,00	400	0	-100,00
PANAMA	597 018	626 116	4,87	10 562 543	12 945 087	22,56
CHILE	589 453	509 426	-13,58	10 854 018	10 596 845	-2,37
VENEZUELA	0	4 694	-	0	65 652	-
ARGENTINA	567 674	655 513	15,47	13 105 230	15 062 287	14,93
BRAZIL	1 344 152	1 786 984	32,95	27 143 162	40 950 120	50,87
COLOMBIA	60 931	194 010	218,41	1 097 329	3 760 909	242,73
BOLIVIA	0	966	-	0	26 955	-
URUGUAY	146 379	124 123	-15,20	2 672 316	2 568 340	-3,89
PARAGUAY	29 562	18 293	-38,12	485 942	383 054	-21,17
ECUADOR	11 800	12 949	9,74	271 072	289 080	6,64
PERU	286 783	345 931	20,62	4 449 998	6 459 497	45,16
JAMAICA	10	0	-100,00	17	0	-100,00
PUERTO RICO	3 719	3 431	-7,74	68 052	73 305	7,72
DOMINICAN REPUBLIC	1	1	0,00	6	165	2 650,00
EL SALVADOR	7 296	4 848	-33,55	159 314	95 093	-40,31
COSTA RICA	12 986	10 142	-21,90	356 122	267 198	-24,97
FRENCH POLYNESIA	43	48	11,63	306	1 014	231,37
MARTINIQUE	100	0	-100,00	339	0	-100,00
NETHERLANDS ANTILLES	37	632	1 608,11	1 252	41 542	3 218,05
NORFOLK ISLANDS	0	9 951	-	0	181 715	-
SAINT LUCIA	321	0	-100,00	2 084	0	-100,00
TURKS AND CAICOS ISLANDS	15	0	-100,00	20	0	-100,00
GUADELOUPE	0	210	-	0	1 913	-
UNITED KINGDOM	4 873 550	5 363 816	10,06	79 259 373	94 892 774	19,72
NETHERLANDS	2 286 932	2 152 003	-5,90	54 327 759	47 839 657	-11,94
FRANCE	1 033 104	1 352 528	30,92	19 733 721	27 871 281	41,24
GERMANY, FED. REP. OF	4 459 163	5 262 623	18,02	84 536 436	96 839 203	14,55
AUSTRIA	105 010	29 788	-71,63	2 070 629	714 593	-65,49
BELGIUM	5 899 806	5 996 279	1,64	100 542 327	108 371 503	7,79
SWITZERLAND	65 039	74 557	14,63	1 410 618	1 524 682	8,09
LUXEMBOURG	624	0	-100,00	28 837	0	-100,00
MONACO	5 957	50	-99,16	112 271	757	-99,33
DENMARK	813 023	880 820	8,34	25 586 303	23 543 935	-7,98
NORWAY	43 052	68 390	58,85	651 256	1 633 310	150,79
SWEDEN	103 200	161 520	56,51	1 617 795	2 911 349	79,96
FINLAND	222 886	256 030	14,87	7 067 318	6 159 712	-12,84
IRELAND	30 333	42 948	41,59	572 255	751 429	31,31
ITALY	1 547 057	2 047 489	32,35	30 972 220	40 434 330	30,55
SPAIN	644 384	854 223	32,56	10 467 383	15 044 534	43,73
PORTUGAL	174 624	176 167	0,88	11 248 107	9 976 184	-11,31
GREECE	401 321	328 150	-18,23	5 838 722	5 476 879	-6,20
HUNGARY	35 754	17 478	-51,12	903 576	384 077	-57,49
POLAND	99 240	212 874	114,50	2 171 809	4 232 254	94,87
ROMANIA	3	4 803	160 000,00	55	40 797	74 076,36
BULGARIA	1 773	1 188	-32,99	43 392	26 703	-38,46
ALBANIA	0	11	-	0	7	-
BELARUS	368	0	-100,00	3 792	0	-100,00
UKRAINE	25 735	31 726	23,28	470 925	612 982	30,17
LITHUANIA	50	0	-100,00	1 016	0	-100,00
LATVIA	4 606	254	-94,49	79 445	9 433	-88,13
ESTONIA	292	0	-100,00	6 789	0	-100,00
GEORGIA	755	0	-100,00	33 582	0	-100,00
CROATIA	7 608	3 982	-47,66	92 003	44 829	-51,27
MALTA	368	272	-26,09	3 606	2 477	-31,31
SLOVAKIA	102 397	67 265	-34,31	3 586 104	2 139 858	-40,33
SLOVENIA	26 117	49 899	91,06	467 153	695 122	48,80
CZECH REPUBLIC	214 435	31 757	-85,19	2 269 207	674 736	-70,27
RUSSIA FEDERATION	739 129	545 157	-26,24	16 088 605	11 198 812	-30,39
SERBIA	2 997	6 109	103,84	72 537	67 409	-7,07
MONTENEGRO	750	0	-100,00	3 390	0	-100,00
-PRODUK KERAMIK	106 241 554	104 710 231	-1,44	122 676 010	116 993 873	-4,63
JAPAN	1 601 304	1 510 806	-5,65	13 445 616	11 040 740	-17,89
HONG KONG	372 300	439 395	18,02	912 156	1 167 002	27,94
KOREA, REPUBLIC OF	8 973 434	7 465 083	-16,81	9 281 267	10 433 584	12,42
TAIWAN	8 817 464	9 686 978	9,86	4 545 607	4 219 056	-7,18
CHINA	197 461	356 979	80,78	1 259 393	516 598	-58,98

TABEL 5. PERKEMBANGAN EKSPOR INDONESIA MENURUT KOMODITI DAN NEGARA TUJUAN
JANUARI-APRIL 2014 DAN 2015

KOMODITI / NEGARA TUJUAN	BERAT BERSIH (KG)		PERUB	NILAI FOB (US \$)		PERUB
	JAN-APR 2014	JAN-APR 2015	%	JAN-APR 2014	JAN-APR 2015	%
(1)	(2)	(3)	(4)	(5)	(6)	(7)
MACAU	12 243	21 245	73,53	177 712	291 912	64,26
PAPUA NEW GUINEA	305 186	252 006	-17,43	83 049	64 059	-22,87
THAILAND	6 899 177	5 921 421	-14,17	6 017 575	4 550 548	-24,38
SINGAPORE	1 843 125	3 610 915	95,91	3 015 136	3 402 600	12,85
PHILIPPINES	11 141 093	9 591 061	-13,91	3 118 564	2 661 495	-14,66
MALAYSIA	18 302 094	17 437 914	-4,72	9 465 941	11 878 083	25,48
MYANMAR	703 364	1 265 412	79,91	220 792	408 843	85,17
CAMBODIA	859 056	1 015 675	18,23	319 586	335 725	5,05
BRUNEI DARUSSALAM	1 717 971	2 269 977	32,13	560 816	690 873	23,19
LAO PEOPLE'S DEM. REP.	3 006	140	-95,34	10 594	8 598	-18,84
VIET NAM	318 942	776 637	143,50	369 526	694 668	87,99
MALDIVES	314 296	823 894	162,14	167 452	250 991	49,89
INDIA	1 154 839	940 953	-18,52	1 115 519	1 490 328	33,60
PAKISTAN	1 284 377	1 488 723	15,91	543 168	857 698	57,91
BANGLADESH	73 238	237 231	223,92	29 620	128 285	333,10
SRI LANKA	3 385 866	1 543 479	-54,41	838 998	456 587	-45,58
IRAQ	0	6 391	-	0	1 386	-
IRAN (ISLAMIC REPUBLIC OF)	300	670	123,33	600	2 680	346,67
SAUDI ARABIA	433 659	1 001 351	130,91	384 016	1 041 137	171,12
ISRAEL	489 359	432 105	-11,70	241 364	138 693	-42,54
KUWAIT	416 489	128 820	-69,07	234 986	56 238	-76,07
JORDAN	160 079	25 802	-83,88	70 212	12 668	-81,96
LEBANON	28 802	41 624	44,52	60 093	44 936	-25,22
YEMEN	4 963 550	2 191 624	-55,85	1 352 706	569 127	-57,93
OMAN	117 776	104 540	-11,24	147 048	43 249	-70,59
SYRIA ARAB REPUBLIC	9 235	6 450	-30,16	106 084	4 817	-95,46
TURKEY	22 472	80 473	258,10	157 495	287 043	82,26
UNITED ARAB EMIRATES	652 178	1 773 301	171,90	1 673 411	2 439 132	45,76
QATAR	406 150	575 784	41,77	1 233 175	2 752 268	123,19
BAHRAIN	691 700	995 955	43,99	309 703	344 599	11,27
CYPRUS	13 227	11 624	-12,12	46 672	24 760	-46,95
EGYPT	47 495	89 875	89,23	189 702	160 771	-15,25
LIBYAN ARAB JAMAHIRIYA	35 838	6 455	-81,99	22 947	4 682	-79,60
MOROCCO	36 639	14 530	-60,34	29 719	7 393	-75,12
TUNISIA	100	1 275	1 175,00	125	550	340,00
SUDAN	23 611	0	-100,00	11 367	0	-100,00
NAMIBIA	36 696	0	-100,00	14 102	0	-100,00
TANZANIA, UNITED REP. OF	67 149	161 273	140,17	34 036	79 996	135,03
MADAGASCAR	230 956	542 470	134,88	55 446	121 507	119,14
KENYA	90 803	169 083	86,21	56 177	63 679	13,35
REUNION	393 686	297 996	-24,31	107 409	98 001	-8,76
MOZAMBIQUE	5 410	175	-96,77	6 209	41	-99,34
TOGO	2 104	115	-94,53	3 676	898	-75,57
GHANA	5 850	1 370	-76,58	2 160	736	-65,93
LIBERIA	8 424	4 268	-49,34	4 291	5 891	37,29
ANGOLA	467	68	-85,44	766	190	-75,20
CONGO	0	120	-	0	159	-
NIGERIA	133 485	225 909	69,24	50 375	45 735	-9,21
GABON	21 189	310	-98,54	17 154	305	-98,22
SENEGAL	4 721	0	-100,00	1 940	0	-100,00
GAMBIA	338	17 035	4 939,94	13 260	5 200	-60,78
SEYCHELLES	105 760	124 910	18,11	34 827	42 366	21,65
SAO TOME AND PRINCIPE	9 454	0	-100,00	8 210	0	-100,00
SOUTH AFRICA	1 220 137	1 762 577	44,46	4 976 152	6 754 934	35,75
MAURITIUS	1 985 777	1 716 393	-13,57	545 003	401 812	-26,27
MAYOTTE	335 141	275 335	-17,85	75 041	64 804	-13,64
AUSTRALIA	4 454 313	4 125 097	-7,39	2 924 925	3 053 281	4,39
NEW ZEALAND	215 568	299 375	38,88	179 997	272 310	51,29
GUAM	94	3 744	3 882,98	200	3 869	1 834,50
PALAU	850	340	-60,00	121	512	323,14
NEW CALEDONIA	3 554	10 616	198,71	3 141	20 399	549,44
NORTHERN MARIANA ISLANDS	420	575	36,90	81	435	437,04
VANUATU	494	1 471	197,77	387	1 605	314,73
WALLIS AND FUTUNA ISLANDS	300	0	-100,00	239	0	-100,00
AMERICAN SAMOA	25 500	50 580	98,35	8 886	15 108	70,02
COOK ISLANDS	264	55	-79,17	497	1 809	263,98
FIJI	43 061	57 120	32,65	50 383	33 341	-33,82
KIRIBATI	0	275	-	0	128	-
SAMOA	25 200	0	-100,00	7 275	0	-100,00
EAST TIMOR	1 959 462	1 368 035	-30,18	684 280	538 827	-21,26
UNITED STATES	7 828 125	8 489 611	8,45	23 695 460	23 811 845	0,49
CANADA	115 537	50 491	-56,30	423 030	276 377	-34,67
MEXICO	589 340	532 482	-9,65	271 201	495 729	82,79
GUATEMALA	47 996	44 354	-7,59	19 331	16 219	-16,10
HONDURAS	275	0	-100,00	1 103	0	-100,00
PANAMA	1 150	74 980	6 420,00	1 469	27 965	1 803,68
SURINAME	0	3 000	-	0	600	-

TABEL 5. PERKEMBANGAN EKSPOR INDONESIA MENURUT KOMODITI DAN NEGARA TUJUAN
JANUARI-APRIL 2014 DAN 2015

KOMODITI / NEGARA TUJUAN	BERAT BERSIH (KG)		PERUB	NILAI FOB (US \$)		PERUB
	JAN-APR 2014	JAN-APR 2015	%	JAN-APR 2014	JAN-APR 2015	%
(1)	(2)	(3)	(4)	(5)	(6)	(7)
CHILE	326 040	732 498	124,67	247 529	361 430	46,02
VENEZUELA	330	0	-100,00	366	0	-100,00
ARGENTINA	197 012	47 544	-75,87	396 156	82 759	-79,11
BRAZIL	75 650	186 736	146,84	166 526	254 149	52,62
COLOMBIA	58 234	27 691	-52,45	32 158	12 144	-62,24
URUGUAY	47 161	26 989	-42,77	18 545	10 104	-45,52
PARAGUAY	2 531	950	-62,47	13 737	544	-96,04
PERU	79 005	75 371	-4,60	40 463	33 392	-17,48
GUYANA	381	0	-100,00	158	0	-100,00
TRINIDAD AND TOBAGO	72	0	-100,00	12	0	-100,00
BAHAMAS	429	250	-41,72	6 875	235	-96,58
JAMAICA	8	0	-100,00	6	0	-100,00
PUERTO RICO	40 331	21 195	-47,45	35 747	19 539	-45,34
BELIZE	150	0	-100,00	263	0	-100,00
DOMINICAN REPUBLIC	1 084	7 390	581,73	3 420	6 766	97,84
COSTA RICA	27 592	24 335	-11,80	9 882	10 214	3,36
HAITI	22 593	0	-100,00	5 384	0	-100,00
ARUBA	720	0	-100,00	671	0	-100,00
BERMUDA	150	200	33,33	722	369	-48,89
CAYMAN ISLANDS	0	610	-	0	1 010	-
FRENCH GUIANA	30	450	1 400,00	24	310	1 191,67
FRENCH POLYNESIA	27 270	9 145	-66,46	15 924	2 794	-82,45
MARTINIQUE	1 295	4 622	256,91	1 583	7 594	379,72
NETHERLANDS ANTILLES	0	13 870	-	0	3 765	-
SAINT LUCIA	150	700	366,67	303	802	164,69
TURKS AND CAICOS ISLANDS	90	1 100	1 122,22	6 254	1 019	-83,71
GUADELOUPE	26 686	37 598	40,89	11 000	11 338	3,07
SAINT KITTS AND NEVIS	110	0	-100,00	145	0	-100,00
VIRGIN ISLANDS (BRITISH)	170	690	305,88	697	258	-62,98
UNITED KINGDOM	2 513 350	3 035 574	20,78	4 731 271	4 328 197	-8,52
NETHERLANDS	1 144 222	1 126 645	-1,54	1 937 148	1 151 916	-40,54
FRANCE	767 589	846 903	10,33	1 540 776	1 673 280	8,60
GERMANY, FED. REP. OF	464 850	416 709	-10,36	1 026 136	1 415 988	37,99
AUSTRIA	2 532	2 909	14,89	2 483	5 803	133,71
BELGIUM	1 546 333	1 424 730	-7,86	12 293 312	4 085 492	-66,77
SWITZERLAND	2 981	3 737	25,36	22 222	17 126	-22,93
LUXEMBOURG	0	120	-	0	3 914	-
DENMARK	107 042	56 976	-46,77	40 717	44 563	9,45
NORWAY	51 178	318 689	522,71	29 259	175 668	500,39
SWEDEN	114 019	163 733	43,60	171 733	203 488	18,49
FINLAND	319 548	352 784	10,40	1 553 937	1 738 941	11,91
IRELAND	75 650	104 436	38,05	122 823	146 255	19,08
ITALY	180 991	129 718	-28,33	404 246	531 783	31,55
SPAIN	243 613	214 258	-12,05	282 650	212 904	-24,68
PORTUGAL	3 704	8 054	117,44	4 847	24 967	415,10
GREECE	48 202	18 104	-62,44	71 568	54 738	-23,52
HUNGARY	501	190	-62,08	570	108	-81,05
POLAND	343 774	468 469	36,27	203 771	356 159	74,78
ROMANIA	0	65	-	0	51	-
BULGARIA	1 085	750	-30,88	2 371	768	-67,61
ALBANIA	23 529	0	-100,00	5 533	0	-100,00
AZERBAIJAN	780	13 235	1 596,79	18 945	143 079	655,23
MOLDOVA, REPUBLIC OF	98 582	0	-100,00	32 535	0	-100,00
LITHUANIA	990	49	-95,05	129	98	-24,03
LATVIA	25 578	0	-100,00	100 198	0	-100,00
ESTONIA	26 240	460	-98,25	353 760	717	-99,80
GEORGIA	220	0	-100,00	990	0	-100,00
CROATIA	52 177	30 581	-41,39	25 892	26 900	3,89
BOSNIA AND HERZEGOVINA	0	21 705	-	0	7 985	-
MALTA	217	987	354,84	3 454	1 383	-59,96
SLOVAKIA	157	300	91,08	1 389	361	-74,01
SLOVENIA	11 526	2 504	-78,28	10 624	1 343	-87,36
CZECH REPUBLIC	130 798	109 908	-15,97	195 185	41 222	-78,88
REP. OF MACEDONIA	50	0	-100,00	93	0	-100,00
RUSSIA FEDERATION	205 227	60 609	-70,47	420 677	36 097	-91,42
MONTENEGRO	1 500	225	-85,00	2 464	1 029	-58,24
-EMAS BATANGAN	11 288	6 708	-40,57	458 937 050	262 954 399	-42,70
HONG KONG	4 538	1 482	-67,34	187 615 593	57 182 140	-69,52
TAIWAN	1 192	0	-100,00	47 838 926	0	-100,00
SINGAPORE	750	5 226	596,80	31 250 877	205 772 259	558,45
UNITED ARAB EMIRATES	3 053	0	-100,00	121 589 674	0	-100,00
SOUTH AFRICA	1 755	0	-100,00	70 641 980	0	-100,00
-PESAWAT UDARA DAN BAGIANNYA	713 015	170 821	-76,04	36 868 607	43 953 991	19,22
JAPAN	5 016	547	-89,09	38 498	962	-97,50
HONG KONG	3 402	4 775	40,36	356 368	561 109	57,45

TABEL 5. PERKEMBANGAN EKSPOR INDONESIA MENURUT KOMODITI DAN NEGARA TUJUAN
JANUARI-APRIL 2014 DAN 2015

KOMODITI / NEGARA TUJUAN	BERAT BERSIH (KG)		PERUB	NILAI FOB (US \$)		PERUB
	JAN-APR 2014	JAN-APR 2015	%	JAN-APR 2014	JAN-APR 2015	%
(1)	(2)	(3)	(4)	(5)	(6)	(7)
KOREA, REPUBLIC OF	11 031	2 299	-79,16	2 650 911	568 715	-78,55
TAIWAN	124	0	-100,00	7 924	0	-100,00
CHINA	2 153	1 356	-37,02	107 614	44 680	-58,48
PAPUA NEW GUINEA	135	0	-100,00	12 310	0	-100,00
THAILAND	19 424	8 760	-54,90	795 183	8 998 107	1 031,58
SINGAPORE	299 259	24 419	-91,84	6 488 407	3 439 027	-47,00
PHILIPPINES	10	213	2 030,00	500	10 609	2 021,80
MALAYSIA	19 765	11 916	-39,71	2 158 595	3 324 706	54,02
MYANMAR	0	4 200	-	0	1 850	-
BRUNEI DARUSSALAM	1 321	46	-96,52	185 339	73 872	-60,14
LAO PEOPLE'S DEM. REP.	135	0	-100,00	27 220	0	-100,00
VIET NAM	78	0	-100,00	4 000	0	-100,00
INDIA	198 554	629	-99,68	3 600 500	108 514	-96,99
PAKISTAN	69	404	485,51	149 065	292 005	95,89
AFGHANISTAN	0	12	-	0	180	-
IRAN (ISLAMIC REPUBLIC OF)	0	204	-	0	4 670	-
SAUDI ARABIA	58	0	-100,00	21 628	0	-100,00
KUWAIT	5	0	-100,00	15 505	0	-100,00
JORDAN	12	0	-100,00	1 567	0	-100,00
YEMEN	525	0	-100,00	62 000	0	-100,00
TURKEY	265	4	-98,49	27 850	8 166	-70,68
UNITED ARAB EMIRATES	800	150	-81,25	341 608	130 060	-61,93
QATAR	100	0	-100,00	2 950	0	-100,00
NIGERIA	729	0	-100,00	2 036	0	-100,00
SENEGAL	45	0	-100,00	1 766	0	-100,00
UGANDA	100	0	-100,00	1 540	0	-100,00
MAURITIUS	0	25 000	-	0	2 750 000	-
AUSTRALIA	1 357	535	-60,57	361 476	134 258	-62,86
NEW ZEALAND	391	0	-100,00	12 754	0	-100,00
PITCAIRN	0	1 405	-	0	1 814 198	-
EAST TIMOR	1 325	3 520	165,66	754	3 256	331,83
UNITED STATES	29 836	12 877	-56,84	1 577 407	4 223 137	167,73
CANADA	1 042	521	-50,00	129 879	251 920	93,97
CHILE	1	0	-100,00	1 762	0	-100,00
BRAZIL	4 146	0	-100,00	26 665	0	-100,00
COLOMBIA	2	0	-100,00	7 807	0	-100,00
BOLIVIA	1	0	-100,00	1 526	0	-100,00
UNITED KINGDOM	61 222	53 032	-13,38	11 395 120	10 186 345	-10,61
NETHERLANDS	8 302	569	-93,15	246 485	235 315	-4,53
FRANCE	15 413	6 849	-55,56	3 339 094	2 197 288	-34,20
GERMANY, FED. REP. OF	6 096	779	-87,22	189 676	245 901	29,64
BELGIUM	436	68	-84,40	44 800	16 557	-63,04
SWITZERLAND	12 304	0	-100,00	360 047	0	-100,00
DENMARK	250	25	-90,00	210 000	2 000	-99,05
NORWAY	2	672	33 500,00	750	35 607	4 647,60
IRELAND	73	0	-100,00	107 450	0	-100,00
ITALY	27	0	-100,00	300	0	-100,00
SPAIN	7 347	3 385	-53,93	1 791 312	4 184 862	133,62
GREECE	0	69	-	0	646	-
POLAND	326	0	-100,00	2 244	0	-100,00
ROMANIA	1	0	-100,00	415	0	-100,00
BELARUS	0	230	-	0	24 988	-
RUSSIA FEDERATION	0	1 351	-	0	80 481	-
-KAPAL LAUT DAN SEJENISNYA	32 441 195	54 670 215	68,52	237 513 142	85 567 410	-63,97
KOREA, REPUBLIC OF	20	425 110	2 125 450,00	1 400	703 200	50 128,57
CHINA	0	50 300	-	0	2 900 667	-
PAPUA NEW GUINEA	335 000	0	-100,00	656 000	0	-100,00
THAILAND	28 195	176 418	525,71	103 995	1 086 183	944,46
SINGAPORE	21 616 063	45 567 957	110,81	145 751 671	58 688 011	-59,73
MALAYSIA	2 104 600	2 176 400	3,41	2 757 283	1 554 986	-43,60
MYANMAR	97 193	4 534	-95,34	290 095	5 538	-98,09
BRUNEI DARUSSALAM	0	500	-	0	11 813	-
VIET NAM	129 500	0	-100,00	1 988 127	0	-100,00
INDIA	0	2 092 000	-	0	823 106	-
BANGLADESH	16 711	4 000	-76,06	5 187	248 000	4 681,18
SAUDI ARABIA	24	0	-100,00	31	0	-100,00
TANZANIA, UNITED REP. OF	0	380 000	-	0	150 000	-
AUSTRALIA	8 101 791	73 408	-99,09	85 500 916	204 160	-99,76
NEW ZEALAND	800	1 008	26,00	24 962	13 836	-44,57
SOLOMON ISLANDS	0	588 000	-	0	231 000	-
EAST TIMOR	50	16 204	32 308,00	18	24 563	136 361,11
UNITED STATES	263	2 818	971,48	176 550	95 900	-45,68
CANADA	126	0	-100,00	8 000	0	-100,00
UNITED KINGDOM	0	10 400	-	0	38 037	-
NETHERLANDS	6 957	3 094 316	44 377,73	135 631	18 368 687	13 443,13
FRANCE	525	315	-40,00	21 295	10 510	-50,65

TABEL 5. PERKEMBANGAN EKSPOR INDONESIA MENURUT KOMODITI DAN NEGARA TUJUAN
JANUARI-APRIL 2014 DAN 2015

KOMODITI / NEGARA TUJUAN	BERAT BERSIH (KG)		PERUB	NILAI FOB (US \$)		PERUB
	JAN-APR 2014	JAN-APR 2015	%	JAN-APR 2014	JAN-APR 2015	%
(1)	(2)	(3)	(4)	(5)	(6)	(7)
GERMANY, FED. REP. OF	152	700	360,53	5 000	300 000	5 900,00
BELGIUM	275	0	-100,00	8 380	0	-100,00
SWEDEN	2 900	0	-100,00	43 000	0	-100,00
ITALY	0	5 827	-	0	109 213	-
SPAIN	50	0	-100,00	35 601	0	-100,00
-PERLENGKAPAN OLAHRAGA DAN I	9 802 008	10 637 411	8,52	143 294 462	137 477 043	-4,06
JAPAN	299 138	348 768	16,59	11 316 294	8 945 253	-20,95
HONG KONG	282 482	309 475	9,56	3 539 287	4 055 227	14,58
KOREA, REPUBLIC OF	152 457	251 932	65,25	1 618 409	2 460 475	52,03
TAIWAN	9 440	13 900	47,25	87 357	114 654	31,25
CHINA	182 703	249 844	36,75	5 686 839	4 289 940	-24,56
PAPUA NEW GUINEA	1 694	148	-91,26	4 710	1 320	-71,97
THAILAND	24 052	51 846	115,56	318 524	752 346	136,20
SINGAPORE	140 462	229 369	63,30	10 327 936	9 348 423	-9,48
PHILIPPINES	24 660	70 538	186,04	132 987	238 467	79,32
MALAYSIA	119 215	137 331	15,20	891 630	962 089	7,90
MYANMAR	0	1 714	-	0	37 000	-
BRUNEI DARUSSALAM	2 564	604	-76,44	21 186	2 570	-87,87
VIET NAM	3 856	14 797	283,74	93 144	203 609	118,60
MALDIVES	66	4 216	6 287,88	858	20 356	2 272,49
INDIA	33 031	22 550	-31,73	402 069	281 992	-29,86
PAKISTAN	54 726	19 338	-64,66	413 012	173 628	-57,96
BANGLADESH	240	0	-100,00	9 155	0	-100,00
SRI LANKA	47 061	45 444	-3,44	51 135	235 530	360,60
SAUDI ARABIA	66 304	239 370	261,02	313 352	897 229	186,33
ISRAEL	25 013	10 746	-57,04	240 976	92 013	-61,82
LEBANON	20 622	21 175	2,68	75 209	92 260	22,67
TURKEY	10 780	85 638	694,42	102 075	933 216	814,25
UNITED ARAB EMIRATES	57 459	62 634	9,01	506 474	637 712	25,91
QATAR	6	0	-100,00	86	0	-100,00
BAHRAIN	162	0	-100,00	6 433	0	-100,00
CYPRUS	265	153	-42,26	3 274	2 077	-36,56
EGYPT	11 330	773	-93,18	130 289	6 509	-95,00
MOROCCO	0	601	-	0	17 106	-
TUNISIA	0	25	-	0	80	-
ALGERIA	0	8 828	-	0	128 961	-
SUDAN	4 541	9 147	101,43	37 302	91 195	144,48
KENYA	0	18	-	0	305	-
REUNION	0	190	-	0	6 083	-
TOGO	0	5 000	-	0	198	-
GHANA	3 180	1	-99,97	42 984	1	-100,00
ANGOLA	0	2	-	0	62	-
CAMEROON	0	439	-	0	4 503	-
NIGERIA	15 319	8 400	-45,17	158 091	89 958	-43,10
COTE D'IVOIRE	0	24	-	0	228	-
SENEGAL	0	8 262	-	0	104 652	-
SEYCHELLES	0	5	-	0	117	-
UGANDA	0	7	-	0	6	-
SOUTH AFRICA	39 223	31 829	-18,85	383 645	300 003	-21,80
MAURITIUS	350	0	-100,00	14 353	0	-100,00
AUSTRALIA	291 798	360 640	23,59	3 871 248	4 202 463	8,56
NEW ZEALAND	24 937	17 499	-29,83	211 187	221 349	4,81
GUAM	5	5	0,00	6	132	2 100,00
FIJI	0	306	-	0	3 362	-
KIRIBATI	0	195	-	0	161	-
EAST TIMOR	55 667	61 630	10,71	64 538	31 410	-51,33
UNITED STATES	3 287 708	3 477 860	5,78	47 811 717	44 101 063	-7,76
CANADA	187 511	184 735	-1,48	2 450 760	2 138 064	-12,76
MEXICO	273 431	325 095	18,89	3 235 439	3 596 476	11,16
GUATEMALA	4 415	1	-99,98	55 198	61	-99,89
PANAMA	11 508	4 413	-61,65	129 098	51 381	-60,20
SURINAME	78	1	-98,72	1 474	55	-96,27
CHILE	65 516	53 312	-18,63	762 039	577 818	-24,17
VENEZUELA	0	9 949	-	0	150 338	-
ARGENTINA	25 621	37 576	46,66	206 182	304 263	47,57
BRAZIL	251 776	196 813	-21,83	2 972 700	2 157 728	-27,42
COLOMBIA	17 450	29 914	71,43	204 491	309 380	51,29
URUGUAY	0	1 104	-	0	18 466	-
PARAGUAY	132	0	-100,00	2 642	0	-100,00
PERU	75 800	37 208	-50,91	849 435	385 008	-54,67
EL SALVADOR	0	2 909	-	0	35 244	-
FRENCH POLYNESIA	38	230	505,26	751	615	-18,11
MARTINIQUE	0	100	-	0	194	-
SAINT KITTS AND NEVIS	0	50	-	0	928	-
UNITED KINGDOM	1 210 405	1 359 868	12,35	12 998 136	14 382 359	10,65
NETHERLANDS	236 708	337 800	42,71	2 698 488	3 644 523	35,06
FRANCE	321 352	358 988	11,71	4 072 410	4 653 061	14,26
GERMANY, FED. REP. OF	489 518	338 543	-30,84	7 621 393	5 832 363	-23,47
AUSTRIA	14 157	18 563	31,12	193 716	243 627	25,77

TABEL 5. PERKEMBANGAN EKSPOR INDONESIA MENURUT KOMODITI DAN NEGARA TUJUAN
JANUARI-APRIL 2014 DAN 2015

KOMODITI / NEGARA TUJUAN	BERAT BERSIH (KG)		PERUB	NILAI FOB (US \$)		PERUB
	JAN-APR 2014	JAN-APR 2015	%	JAN-APR 2014	JAN-APR 2015	%
(1)	(2)	(3)	(4)	(5)	(6)	(7)
BELGIUM	85 465	83 480	-2,32	808 218	1 008 004	24,72
SWITZERLAND	24 590	27 677	12,55	253 461	689 318	171,96
DENMARK	78 869	107 289	36,03	1 371 776	1 805 919	31,65
NORWAY	3 348	6 009	79,48	118 617	269 877	127,52
SWEDEN	53 910	68 282	26,66	679 950	894 764	31,59
FINLAND	11 786	3 790	-67,84	154 723	105 944	-31,53
IRELAND	8 886	8 783	-1,16	88 094	140 022	58,95
ITALY	373 249	249 821	-33,07	4 032 161	2 605 752	-35,38
SPAIN	85 883	82 462	-3,98	1 051 119	929 824	-11,54
PORTUGAL	3 274	3 371	2,96	53 826	68 588	27,43
GREECE	105 454	65 385	-38,00	1 151 781	696 682	-39,51
HUNGARY	5 789	26 283	354,02	82 152	330 296	302,05
POLAND	17 213	23 089	34,14	226 494	401 834	77,41
ROMANIA	807	105	-86,99	7 174	5 611	-21,79
BULGARIA	0	8 508	-	0	116 883	-
BELARUS	1	0	-100,00	2	0	-100,00
UKRAINE	1 990	208	-89,55	36 467	10 815	-70,34
LITHUANIA	10 191	1 281	-87,43	120 078	34 337	-71,40
LATVIA	93 929	5 356	-94,30	1 087 930	31 481	-97,11
GEORGIA	10	0	-100,00	90	0	-100,00
CROATIA	0	1 946	-	0	9 311	-
MALTA	0	107	-	0	1 241	-
SLOVAKIA	0	5 287	-	0	58 549	-
CZECH REPUBLIC	177 884	228 331	28,36	2 179 065	2 783 077	27,72
RUSSIA FEDERATION	181 542	150 168	-17,28	2 449 048	1 909 610	-22,03
SERBIA	6	5	-16,67	113	59	-47,79
-PENA DAN PENSIL	4 895 422	4 990 982	1,95	53 427 752	39 097 828	-26,82
JAPAN	71 101	65 312	-8,14	937 869	798 255	-14,89
HONG KONG	22 768	22 279	-2,15	298 675	253 571	-15,10
KOREA, REPUBLIC OF	24 915	88 141	253,77	278 252	1 080 980	288,49
TAIWAN	13 196	24 272	83,93	168 575	306 970	82,10
CHINA	25 878	201 371	678,16	470 098	2 561 818	444,95
PAPUA NEW GUINEA	119	2 868	2 310,08	10 467	33 817	223,08
THAILAND	102 546	81 786	-20,24	1 193 340	980 708	-17,82
SINGAPORE	75 195	31 875	-57,61	992 317	421 566	-57,52
PHILIPPINES	137 627	207 535	50,80	1 482 523	2 482 186	67,43
MALAYSIA	86 220	48 594	-43,64	1 023 061	558 188	-45,44
MYANMAR	3	12	300,00	3	18	500,00
CAMBODIA	1 420	37	-97,39	10 962	280	-97,45
VIET NAM	30 950	43 016	38,99	233 914	285 529	22,07
MALDIVES	625	2 480	296,80	8 684	25 283	191,14
INDIA	10 348	2 431	-76,51	182 090	36 804	-79,79
PAKISTAN	6 314	11 054	75,07	71 377	137 720	92,95
BANGLADESH	44 240	39 467	-10,79	468 529	400 141	-14,60
IRAN (ISLAMIC REPUBLIC OF)	91 426	157 029	71,76	945 848	1 688 656	78,53
SAUDI ARABIA	159 680	192 022	20,25	20 618 513	2 253 992	-89,07
ISRAEL	0	711	-	0	18 104	-
KUWAIT	24 032	19 104	-20,51	273 682	187 394	-31,53
JORDAN	168	138	-17,86	2 868	2 390	-16,67
LEBANON	40 605	70 723	74,17	352 113	671 002	90,56
OMAN	19 904	34 435	73,01	232 609	411 258	76,80
SYRIA ARAB REPUBLIC	235	65	-72,34	4 317	1 381	-68,01
TURKEY	136 113	99 762	-26,71	1 018 432	601 827	-40,91
UNITED ARAB EMIRATES	56 307	140 512	149,55	740 491	1 533 973	107,16
QATAR	0	10 828	-	0	117 334	-
BAHRAIN	9 407	14 259	51,58	114 193	177 145	55,13
EGYPT	125 330	52 505	-58,11	1 162 469	563 808	-51,50
MOROCCO	12 703	22 389	76,25	141 667	250 145	76,57
ALGERIA	3	0	-100,00	2	0	-100,00
TANZANIA, UNITED REP. OF	13	0	-100,00	276	0	-100,00
KENYA	0	3 560	-	0	32 279	-
UGANDA	0	5	-	0	332	-
SOUTH AFRICA	0	18 272	-	0	67 410	-
AUSTRALIA	175 149	159 176	-9,12	985 214	1 223 103	24,15
NEW ZEALAND	11 303	13 293	17,61	61 640	133 035	115,83
FIJI	168	677	302,98	899	5 590	521,80
EAST TIMOR	37 076	130 736	252,62	57 051	87 760	53,83
UNITED STATES	2 041 827	1 644 933	-19,44	8 223 373	7 475 112	-9,10
CANADA	154 313	178 695	15,80	648 366	820 252	26,51
MEXICO	378 984	345 874	-8,74	3 484 239	3 539 854	1,60
CHILE	5 175	0	-100,00	74 668	0	-100,00
VENEZUELA	31 626	0	-100,00	242 838	0	-100,00
ARGENTINA	2 568	770	-70,02	48 639	4 601	-90,54
BRAZIL	8 167	64 860	694,17	52 747	449 085	751,39
COLOMBIA	39 081	29 734	-23,92	390 653	282 995	-27,56
ECUADOR	0	47 764	-	0	533 000	-
PERU	1 119	0	-100,00	7 844	0	-100,00
UNITED KINGDOM	52 571	38 332	-27,09	362 702	292 641	-19,32
NETHERLANDS	192 573	166 134	-13,73	1 827 302	1 378 934	-24,54

TABEL 5. PERKEMBANGAN EKSPOR INDONESIA MENURUT KOMODITI DAN NEGARA TUJUAN
JANUARI-APRIL 2014 DAN 2015

KOMODITI / NEGARA TUJUAN	BERAT BERSIH (KG)		PERUB	NILAI FOB (US \$)		PERUB
	JAN-APR 2014	JAN-APR 2015	%	JAN-APR 2014	JAN-APR 2015	%
(1)	(2)	(3)	(4)	(5)	(6)	(7)
FRANCE	106 958	44 373	-58,51	371 844	171 923	-53,76
GERMANY, FED. REP. OF	210 388	174 107	-17,24	1 853 087	1 558 366	-15,90
BELGIUM	60	35	-41,67	136	109	-19,85
SWITZERLAND	0	1 012	-	0	3 804	-
DENMARK	4 335	0	-100,00	48 139	0	-100,00
NORWAY	3 279	1 162	-64,56	34 601	9 684	-72,01
SWEDEN	17 751	64 346	262,49	196 718	672 137	241,68
FINLAND	90	0	-100,00	2 274	0	-100,00
IRELAND	11 511	0	-100,00	187 287	0	-100,00
ITALY	22 742	115 808	409,23	318 378	770 520	142,01
SPAIN	22 998	30 085	30,82	242 151	298 725	23,36
PORTUGAL	462	4 298	830,30	5 184	34 340	562,42
HUNGARY	4 353	3 861	-11,30	112 012	117 362	4,78
POLAND	12 580	0	-100,00	25 065	0	-100,00
ESTONIA	7 351	0	-100,00	15 638	0	-100,00
GEORGIA	69	0	-100,00	1 204	0	-100,00
CZECH REPUBLIC	9 404	22 068	134,67	107 643	292 632	171,85
-BATU SEMI PERMATA	3	3 370	112 233,33	79	109 694	138 753,16
JAPAN	0	6	-	0	30 500	-
CHINA	0	55	-	0	725	-
SINGAPORE	0	22	-	0	5 104	-
AUSTRALIA	2	0	-100,00	76	0	-100,00
UNITED STATES	1	3 273	327 200,00	3	71 997	2 399 800,00
UNITED KINGDOM	0	14	-	0	1 368	-
-KOPER, TAS, DOMPET PLASTIK/TEI	5 014 499	5 439 319	8,47	45 472 254	50 836 161	11,80
JAPAN	372 484	470 445	26,30	3 518 470	4 307 824	22,43
HONG KONG	63 865	57 348	-10,20	1 126 631	830 401	-26,29
KOREA, REPUBLIC OF	80 386	115 342	43,49	765 467	849 452	10,97
TAIWAN	16 541	20 883	26,25	117 155	211 628	80,64
CHINA	142 033	173 425	22,10	1 805 381	2 169 031	20,14
MACAU	147	0	-100,00	4 517	0	-100,00
THAILAND	17 515	26 558	51,63	181 289	314 497	73,48
SINGAPORE	50 738	55 896	10,17	1 049 544	1 593 709	51,85
PHILIPPINES	76 875	79 141	2,95	775 612	911 070	17,46
MALAYSIA	52 698	48 829	-7,34	579 388	616 672	6,44
MYANMAR	820	126	-84,63	5 033	3 676	-26,96
BRUNEI DARUSSALAM	374	46	-87,70	1 607	184	-88,55
VIET NAM	10 257	2 129	-79,24	135 561	38 255	-71,78
MALDIVES	219	49	-77,63	11 299	6 258	-44,61
INDIA	29 284	38 471	31,37	176 319	220 000	24,77
BANGLADESH	9 002	3 345	-62,84	26 066	25 636	-1,65
SRI LANKA	10 509	10	-99,90	6 497	253	-96,11
SAUDI ARABIA	33 640	18 799	-44,12	287 223	147 018	-48,81
ISRAEL	12 870	10 346	-19,61	184 619	151 166	-18,12
KUWAIT	1	0	-100,00	5	0	-100,00
LEBANON	0	2	-	0	69	-
YEMEN	143	0	-100,00	450	0	-100,00
TURKEY	18 650	17 403	-6,69	321 742	297 517	-7,53
UNITED ARAB EMIRATES	125 257	117 067	-6,54	1 134 990	1 247 263	9,89
QATAR	808	829	2,60	7 265	12 517	72,29
BAHRAIN	0	3	-	0	37	-
CYPRUS	0	210	-	0	3 360	-
EGYPT	3 655	3 625	-0,82	45 139	38 056	-15,69
MOROCCO	14 221	12 125	-14,74	163 001	162 259	-0,46
ALGERIA	0	4 193	-	0	23 995	-
SUDAN	0	40	-	0	1 125	-
MADAGASCAR	0	139	-	0	424	-
KENYA	625	913	46,08	6 980	7 003	0,33
REUNION	1	0	-100,00	3	0	-100,00
ANGOLA	0	88	-	0	523	-
MAURITANIA	10	0	-100,00	137	0	-100,00
SEYCHELLES	2	0	-100,00	153	0	-100,00
UGANDA	8	0	-100,00	3	0	-100,00
SOUTH AFRICA	101 734	98 085	-3,59	613 419	563 532	-8,13
MAURITIUS	12	11	-8,33	1 099	46	-95,81
RWANDA	3 925	0	-100,00	13 395	0	-100,00
MAYOTTE	880	0	-100,00	2 416	0	-100,00
AUSTRALIA	159 734	106 259	-33,48	1 975 413	988 379	-49,97
NEW ZEALAND	11 181	16 435	46,99	44 455	133 301	199,86
GUAM	546	602	10,26	5 624	8 838	57,15
NEW CALEDONIA	392	10	-97,45	4 137	53	-98,72
VANUATU	155	15	-90,32	505	290	-42,57
COOK ISLANDS	0	2	-	0	88	-
FIJI	307	187	-39,09	3 737	3 318	-11,21
TONGA	0	43	-	0	22	-
EAST TIMOR	8 181	8 177	-0,05	9 735	14 278	46,67
UNITED STATES	1 460 277	1 419 768	-2,77	13 902 695	13 463 691	-3,16
CANADA	50 963	113 498	122,71	612 045	2 097 138	242,64

TABEL 5. PERKEMBANGAN EKSPOR INDONESIA MENURUT KOMODITI DAN NEGARA TUJUAN
JANUARI-APRIL 2014 DAN 2015

KOMODITI / NEGARA TUJUAN	BERAT BERSIH (KG)		PERUB	NILAI FOB (US \$)		PERUB
	JAN-APR 2014	JAN-APR 2015	%	JAN-APR 2014	JAN-APR 2015	%
(1)	(2)	(3)	(4)	(5)	(6)	(7)
MEXICO	98 624	52 944	-46,32	563 829	365 317	-35,21
PANAMA	12 149	27 817	128,97	132 434	256 816	93,92
SURINAME	0	13	-	0	139	-
CHILE	42 764	17 116	-59,98	305 467	154 384	-49,46
ARGENTINA	28 055	53 583	90,99	178 208	504 669	183,19
BRAZIL	79 667	78 043	-2,04	465 957	588 756	26,35
COLOMBIA	2 856	5 943	108,09	42 028	101 823	142,27
URUGUAY	3 744	4 199	12,15	32 530	33 707	3,62
PARAGUAY	10	20	100,00	66	136	106,06
PERU	9 468	7 101	-25,00	80 772	52 127	-35,46
GUYANA	35	0	-100,00	100	0	-100,00
JAMAICA	50	0	-100,00	2 358	0	-100,00
PUERTO RICO	31	0	-100,00	240	0	-100,00
DOMINICAN REPUBLIC	1	0	-100,00	33	0	-100,00
COSTA RICA	33	20	-39,39	39	280	617,95
BARBADOS	1 123	0	-100,00	39 472	0	-100,00
BERMUDA	90	15	-83,33	805	1 408	74,91
FRENCH GUIANA	0	150	-	0	1 135	-
FRENCH POLYNESIA	162	238	46,91	1 233	954	-22,63
MARTINIQUE	0	14	-	0	156	-
NETHERLANDS ANTILLES	105	0	-100,00	2 289	0	-100,00
TURKS AND CAICOS ISLANDS	8	0	-100,00	102	0	-100,00
GUADELOUPE	182	0	-100,00	961	0	-100,00
UNITED KINGDOM	145 284	234 535	61,43	1 040 745	2 160 194	107,56
NETHERLANDS	49 015	61 793	26,07	1 172 512	1 152 759	-1,68
FRANCE	35 413	62 176	75,57	497 101	414 811	-16,55
GERMANY, FED. REP. OF	271 958	601 770	121,27	3 090 223	5 054 641	63,57
AUSTRIA	15	120	700,00	37	2 089	5 545,95
BELGIUM	1 004 012	806 886	-19,63	3 332 035	4 101 249	23,09
SWITZERLAND	1 246	5 365	330,58	14 227	24 594	72,87
DENMARK	1 595	17	-98,93	10 682	1 535	-85,63
NORWAY	40 453	2 187	-94,59	104 408	10 953	-89,51
SWEDEN	13 001	3 215	-75,27	114 917	25 678	-77,66
IRELAND	1 267	80	-93,69	12 610	1 800	-85,73
ITALY	77 619	230 266	196,66	1 677 666	3 449 483	105,61
SPAIN	84 680	85 327	0,76	619 618	405 076	-34,62
PORTUGAL	555	0	-100,00	3 304	0	-100,00
GREECE	15 729	12 500	-20,53	1 885 310	166 574	-91,16
HUNGARY	670	549	-18,06	3 119	2 431	-22,06
POLAND	5 021	11 648	131,99	16 508	32 044	94,11
UKRAINE	1 485	1 999	34,61	22 179	24 230	9,25
LATVIA	13	0	-100,00	640	0	-100,00
ESTONIA	10	0	-100,00	15	0	-100,00
GEORGIA	7	0	-100,00	46	0	-100,00
CROATIA	172	50	-70,93	2 306	1 375	-40,37
MALTA	0	302	-	0	1 027	-
SLOVAKIA	3 704	460	-87,58	12 729	3 519	-72,35
SLOVENIA	27	214	692,59	50	3 208	6 316,00
CZECH REPUBLIC	30	260	766,67	742	1 904	156,60
RUSSIA FEDERATION	40 436	29 441	-27,19	363 381	268 957	-25,98
SERBIA	0	1	-	0	25	-
MONTENEGRO	0	25	-	0	346	-
-BARANG DARI LOGAM MULIA	73 105	147 651	101,97	736 317 829	1 589 609 339	115,89
JAPAN	1 025	386	-62,34	363 540	687 242	89,04
HONG KONG	6 085	9 675	59,00	107 273 194	153 586 387	43,17
KOREA, REPUBLIC OF	566	239	-57,77	380 219	221 952	-41,63
TAIWAN	3 704	11 959	222,87	155 006 669	464 853 801	199,89
CHINA	2 622	3 818	45,61	4 487 784	694 418	-84,53
THAILAND	1 846	1 631	-11,65	1 414 244	1 938 020	37,04
SINGAPORE	15 817	19 572	23,74	43 474 878	127 259 953	192,72
MALAYSIA	2	16	700,00	27 701	421 792	1 422,66
BRUNEI DARUSSALAM	3	0	-100,00	14 056	0	-100,00
MALDIVES	2	0	-100,00	627	0	-100,00
INDIA	12	4 313	35 841,67	348 492	168 953 679	48 381,37
SAUDI ARABIA	21	185	780,95	5 911	141 271	2 289,97
TURKEY	176	426	142,05	2 755 993	568 715	-79,36
UNITED ARAB EMIRATES	2 797	54 991	1 866,07	100 198 263	119 236 781	19,00
MOROCCO	0	56	-	0	21 600	-
TOGO	0	8	-	0	12	-
GAMBIA	0	10	-	0	16	-
SOUTH AFRICA	8 082	372	-95,40	278 175 104	12 295 861	-95,58
MAURITIUS	0	2	-	0	2 049	-
AUSTRALIA	1 137	877	-22,87	381 109	371 766	-2,45
NEW ZEALAND	43	15	-65,12	28 422	28 486	0,23
PALAU	0	125	-	0	525	-
NEW CALEDONIA	0	2	-	0	792	-
COOK ISLANDS	0	1	-	0	827	-
FIJI	0	7	-	0	4 350	-
EAST TIMOR	0	3	-	0	49	-

TABEL 5. PERKEMBANGAN EKSPOR INDONESIA MENURUT KOMODITI DAN NEGARA TUJUAN
JANUARI-APRIL 2014 DAN 2015

KOMODITI / NEGARA TUJUAN	BERAT BERSIH (KG)		PERUB	NILAI FOB (US \$)		PERUB
	JAN-APR 2014	JAN-APR 2015	%	JAN-APR 2014	JAN-APR 2015	%
(1)	(2)	(3)	(4)	(5)	(6)	(7)
UNITED STATES	15 647	18 053	15,38	33 852 195	23 809 412	-29,67
CANADA	229	476	107,86	140 628	258 330	83,70
MEXICO	0	3	-	0	9 553	-
BRAZIL	16	0	-100,00	10 185	0	-100,00
COLOMBIA	0	200	-	0	278	-
PUERTO RICO	10	20	100,00	4 781	147	-96,93
DOMINICAN REPUBLIC	74	74	0,00	70 283	64 733	-7,90
BERMUDA	0	41	-	0	1 384	-
NETHERLANDS ANTILLES	1	0	-100,00	793	0	-100,00
TURKS AND CAICOS ISLANDS	8	0	-100,00	10	0	-100,00
UNITED KINGDOM	3 078	433	-85,93	454 142	471 166	3,75
NETHERLANDS	3 879	1 511	-61,05	1 815 911	1 469 424	-19,08
FRANCE	885	289	-67,34	1 459	224 105	15 260,18
GERMANY, FED. REP. OF	2 492	3 085	23,80	2 657 334	4 070 004	53,16
AUSTRIA	1	1	0,00	25 241	19 979	-20,85
BELGIUM	82	32	-60,98	55 482	45 708	-17,62
SWITZERLAND	269	12 926	4 705,20	49 947	504 096 230	1 009 162,28
DENMARK	107	67	-37,38	138 364	117 636	-14,98
NORWAY	2	0	-100,00	3 250	0	-100,00
SWEDEN	0	4	-	0	2 937	-
FINLAND	97	97	0,00	4 172	4 064	-2,59
IRELAND	0	3	-	0	358	-
ITALY	167	726	334,73	2 517 260	3 554 886	41,22
SPAIN	1 859	333	-82,09	40 702	11 749	-71,13
PORTUGAL	6	3	-50,00	8 659	1 689	-80,49
GREECE	0	545	-	0	8 661	-
HUNGARY	50	0	-100,00	180	0	-100,00
POLAND	26	26	0,00	124 438	65 207	-47,60
MALTA	0	11	-	0	11 175	-
SLOVAKIA	0	3	-	0	180	-
SLOVENIA	150	0	-100,00	6 195	0	-100,00
RUSSIA FEDERATION	30	0	-100,00	12	0	-100,00
-PETI KEMAS	925 173	583 528	-36,93	2 401 355	906 631	-62,25
HONG KONG	0	9 622	-	0	17 522	-
CHINA	12 500	54 600	336,80	11 686	128 310	997,98
PAPUA NEW GUINEA	0	21 600	-	0	59 340	-
THAILAND	0	8 800	-	0	10 000	-
SINGAPORE	831 647	370 568	-55,44	2 013 264	310 156	-84,59
MALAYSIA	2 350	24 000	921,28	3 000	20 186	572,87
MYANMAR	58 066	0	-100,00	261 094	0	-100,00
BRUNEI DARUSSALAM	0	2 050	-	0	14 280	-
VIET NAM	3 000	0	-100,00	2 093	0	-100,00
INDIA	3 440	0	-100,00	25 000	0	-100,00
BANGLADESH	6 500	0	-100,00	59 385	0	-100,00
SRI LANKA	400	0	-100,00	9 705	0	-100,00
KENYA	3 770	0	-100,00	13 128	0	-100,00
AUSTRALIA	3 500	19 000	442,86	3 000	17 500	483,33
EAST TIMOR	0	9 000	-	0	6 650	-
UNITED STATES	0	5 308	-	0	45 000	-
CANADA	0	6 000	-	0	62 136	-
BRAZIL	0	10 380	-	0	200 551	-
GERMANY, FED. REP. OF	0	42 600	-	0	15 000	-
-KOMPUTER DAN BAGIANNYA	6 857 318	5 558 318	-18,94	183 204 503	142 393 807	-22,28
JAPAN	213 473	269 252	26,13	6 604 930	7 593 210	14,96
HONG KONG	193 853	183 549	-5,32	2 559 943	3 383 663	32,18
KOREA, REPUBLIC OF	47 506	97 668	105,59	362 994	214 753	-40,84
TAIWAN	44 469	58 826	32,29	1 290 161	4 109 847	218,55
CHINA	687 111	332 766	-51,57	12 917 732	6 431 558	-50,21
MACAU	2 460	0	-100,00	61 327	0	-100,00
PAPUA NEW GUINEA	427	132	-69,09	44 865	2 871	-93,60
THAILAND	170 638	224 472	31,55	4 376 353	5 833 867	33,30
SINGAPORE	2 859 022	1 995 116	-30,22	91 412 234	58 874 034	-35,60
PHILIPPINES	125 303	127 497	1,75	2 197 824	2 426 106	10,39
MALAYSIA	98 554	139 583	41,63	2 741 419	3 606 926	31,57
MYANMAR	40	14 271	35 577,50	1 510	474 377	31 315,70
BRUNEI DARUSSALAM	0	1	-	0	1 359	-
LAO PEOPLE'S DEM. REP.	0	60	-	0	1 000	-
VIET NAM	34 079	25 586	-24,92	1 524 921	894 434	-41,35
INDIA	515 719	563 626	9,29	10 967 662	9 835 338	-10,32
BANGLADESH	13 404	13 104	-2,24	543 991	357 234	-34,33
SRI LANKA	44	2	-95,45	10 100	40	-99,60
IRAN (ISLAMIC REPUBLIC OF)	800	0	-100,00	11 100	0	-100,00
SAUDI ARABIA	0	2	-	0	72	-
JORDAN	1 510	0	-100,00	6 552	0	-100,00
TURKEY	0	1	-	0	36	-
UNITED ARAB EMIRATES	372 737	261 905	-29,73	9 428 627	6 384 223	-32,29
QATAR	17 015	10 760	-36,76	491 263	323 641	-34,12
LIBYAN ARAB JAMAHIRIYA	4 042	5 746	42,16	143 923	153 396	6,58

TABEL 5. PERKEMBANGAN EKSPOR INDONESIA MENURUT KOMODITI DAN NEGARA TUJUAN
JANUARI-APRIL 2014 DAN 2015

KOMODITI / NEGARA TUJUAN	BERAT BERSIH (KG)		PERUB	NILAI FOB (US \$)		PERUB
	JAN-APR 2014	JAN-APR 2015	%	JAN-APR 2014	JAN-APR 2015	%
(1)	(2)	(3)	(4)	(5)	(6)	(7)
ALGERIA	4 870	0	-100,00	164 679	0	-100,00
TOGO	30	0	-100,00	168	0	-100,00
CONGO	1	0	-100,00	42	0	-100,00
CAMEROON	0	2 434	-	0	76 155	-
NIGERIA	265 728	114 665	-56,85	9 237 479	3 458 536	-62,56
SOUTH AFRICA	2 094	0	-100,00	77 988	0	-100,00
AUSTRALIA	19 356	6 048	-68,75	394 348	240 985	-38,89
NEW ZEALAND	6 751	34	-99,50	39 823	1 634	-95,90
CHRISTMAS ISLANDS	0	20	-	0	154	-
EAST TIMOR	60 514	40 466	-33,13	201 898	273 822	35,62
UNITED STATES	533 073	595 781	11,76	12 528 552	13 632 589	8,81
CANADA	48	52	8,33	24 000	872	-96,37
MEXICO	5 322	44	-99,17	77 556	5 158	-93,35
CHILE	11 268	11 145	-1,09	275 345	280 213	1,77
ARGENTINA	2 916	3	-99,90	38 997	307	-99,21
BRAZIL	6 086	19 352	217,98	106 364	157 129	47,73
COLOMBIA	6 950	0	-100,00	84 043	0	-100,00
PERU	12 349	37 266	201,77	310 507	614 070	97,76
JAMAICA	2	0	-100,00	50	0	-100,00
UNITED KINGDOM	65 731	83 022	26,31	2 149 964	2 225 331	3,51
NETHERLANDS	90 664	57 708	-36,35	2 230 792	1 558 493	-30,14
FRANCE	408	807	97,79	74 825	220 043	194,08
GERMANY, FED. REP. OF	317 843	255 690	-19,55	5 100 887	4 914 361	-3,66
AUSTRIA	880	1 211	37,61	51 740	177 475	243,01
BELGIUM	480	99	-79,38	18 347	10 172	-44,56
SWITZERLAND	199	304	52,76	14 188	21 158	49,13
DENMARK	355	520	46,48	16 815	23 488	39,68
NORWAY	0	16	-	0	217	-
FINLAND	31 815	926	-97,09	446 100	70 630	-84,17
IRELAND	3 969	5 117	28,92	1 424 203	3 391 578	138,14
ITALY	3	1 236	41 100,00	126	113 033	89 608,73
SPAIN	2	30	1 400,00	70	92	31,43
PORTUGAL	148	0	-100,00	7 169	0	-100,00
HUNGARY	25	0	-100,00	191	0	-100,00
POLAND	4 933	397	-91,95	407 637	24 127	-94,08
ROMANIA	297	0	-100,00	45	0	-100,00
SLOVENIA	2	0	-100,00	134	0	-100,00
-KENDARAAN BERMOTOR RODA 2 C	4 149 292	10 557 999	154,45	38 254 736	123 007 759	221,55
JAPAN	40 351	917 110	2 172,83	660 418	12 363 301	1 772,04
HONG KONG	125	30 291	24 132,80	500	464 863	92 872,60
KOREA, REPUBLIC OF	0	2 025	-	0	28 649	-
TAIWAN	1 218	295	-75,78	10 626	6 036	-43,20
CHINA	403	92 307	22 804,96	6 280	1 790 943	28 418,20
PAPUA NEW GUINEA	2 392	0	-100,00	46 710	0	-100,00
THAILAND	20 166	1 508 594	7 380,88	157 156	19 571 686	12 353,67
SINGAPORE	84 689	9 641	-88,62	958 790	104 520	-89,10
PHILIPPINES	1 544 086	2 433 747	57,62	14 521 123	23 730 954	63,42
MALAYSIA	111 682	419 946	276,02	1 346 610	6 301 766	367,97
MYANMAR	19 537	74 153	279,55	133 983	450 206	236,02
CAMBODIA	198 277	260 936	31,60	1 800 930	2 970 000	64,91
BRUNEI DARUSSALAM	180	0	-100,00	1 230	0	-100,00
VIET NAM	986 212	220 036	-77,69	10 428 478	2 356 573	-77,40
MALDIVES	26 869	55 995	108,40	273 643	596 266	117,90
INDIA	1 006	236	-76,54	17 552	4 238	-75,85
PAKISTAN	48 514	23 409	-51,75	469 625	216 851	-53,82
IRAN (ISLAMIC REPUBLIC OF)	217 976	113 278	-48,03	1 657 000	855 000	-48,40
SAUDI ARABIA	0	651	-	0	17 557	-
ISRAEL	0	10 378	-	0	211 966	-
KUWAIT	150	0	-100,00	2 000	0	-100,00
TURKEY	19 272	186 134	865,83	126 750	2 452 145	1 834,63
UNITED ARAB EMIRATES	341	0	-100,00	4 050	0	-100,00
MOROCCO	0	180	-	0	3 960	-
TUNISIA	100	0	-100,00	1 000	0	-100,00
TANZANIA, UNITED REP. OF	27 263	2 355	-91,36	44 350	1 280	-97,11
TOGO	241 210	665 460	175,88	1 612 980	4 140 878	156,72
GHANA	912	27 815	2 949,89	6 273	159 525	2 443,04
LIBERIA	0	35 070	-	0	194 480	-
GUINEA	39 642	201 740	408,90	289 939	1 115 880	284,87
ANGOLA	18 501	0	-100,00	122 500	0	-100,00
CONGO	556	57 708	10 279,14	1 566	327 548	20 816,22
SIERRA LEONE	0	17 390	-	0	96 560	-
COTE D'IVOIRE	0	24 350	-	0	135 320	-
SENEGAL	419	424	1,19	2 929	1 944	-33,63
BENIN	7 145	0	-100,00	49 320	0	-100,00
BURKINA FASO	18 564	77 248	316,12	166 196	539 712	224,74
GAMBIA	338	2 420	615,98	700	1 404	100,57
SOUTH AFRICA	0	5 051	-	0	83 144	-
AUSTRALIA	2 588	84 756	3 174,96	13 247	1 190 645	8 888,04
NEW ZEALAND	0	5 700	-	0	56 471	-

TABEL 5. PERKEMBANGAN EKSPOR INDONESIA MENURUT KOMODITI DAN NEGARA TUJUAN
JANUARI-APRIL 2014 DAN 2015

KOMODITI / NEGARA TUJUAN	BERAT BERSIH (KG)		PERUB	NILAI FOB (US \$)		PERUB
	JAN-APR 2014	JAN-APR 2015	%	JAN-APR 2014	JAN-APR 2015	%
(1)	(2)	(3)	(4)	(5)	(6)	(7)
NEW CALEDONIA	210	0	-100,00	921	0	-100,00
VANUATU	0	310	-	0	960	-
COOK ISLANDS	7 032	23 328	231,74	76 872	211 536	175,18
KIRIBATI	274	624	127,74	3 650	6 261	71,53
EAST TIMOR	437 173	467 188	6,87	3 070 379	3 657 853	19,13
UNITED STATES	4 023	1 110 173	27 495,65	16 975	16 096 785	94 726,42
CANADA	0	278 880	-	0	3 959 466	-
MEXICO	0	48 280	-	0	741 386	-
CHILE	3 180	0	-100,00	48 000	0	-100,00
BRAZIL	0	92	-	0	892	-
COLOMBIA	0	140 682	-	0	1 913 540	-
PERU	0	27 984	-	0	223 060	-
COSTA RICA	0	1 328	-	0	18 776	-
BERMUDA	5 402	2 352	-56,46	70 917	24 816	-65,01
UNITED KINGDOM	0	34 200	-	0	340 793	-
NETHERLANDS	1 545	247 572	15 924,08	5 212	4 675 546	89 607,33
FRANCE	5 517	144 030	2 510,66	14 462	2 205 296	15 148,90
GERMANY, FED. REP. OF	1 856	183 126	9 766,70	6 380	2 382 279	37 239,80
BELGIUM	203	7 518	3 603,45	2 134	70 525	3 204,83
SWITZERLAND	500	58 400	11 580,00	1 500	912 527	60 735,13
DENMARK	148	4 642	3 036,49	1 230	46 294	3 663,74
NORWAY	0	2 320	-	0	16 072	-
SWEDEN	0	2 850	-	0	28 260	-
IRELAND	0	4 560	-	0	45 217	-
ITALY	0	91 306	-	0	1 256 754	-
SPAIN	1 545	98 954	6 304,79	1 650	1 525 683	92 365,64
GREECE	0	10 376	-	0	103 554	-
POLAND	0	95	-	0	1 357	-
-KENDARAAN BERMOTOR RODA 4 C	107 885 173	109 501 691	1,50	970 369 678	965 050 290	-0,55
JAPAN	5 416 744	5 617 465	3,71	51 260 095	51 031 655	-0,45
HONG KONG	90 900	7 500	-91,75	1 200 000	33 746	-97,19
KOREA, REPUBLIC OF	0	14 850	-	0	20 500	-
TAIWAN	1 122 805	865 240	-22,94	7 333 838	5 587 313	-23,81
CHINA	2 477	198 357	7 907,95	30 765	2 233 861	7 161,05
PAPUA NEW GUINEA	234 705	121 644	-48,17	1 650 452	860 063	-47,89
THAILAND	19 386 137	7 752 021	-60,01	222 125 054	82 117 054	-63,03
SINGAPORE	3 854 752	2 892 040	-24,97	5 878 931	13 808 772	134,89
PHILIPPINES	16 803 655	20 142 445	19,87	171 964 507	190 333 036	10,68
MALAYSIA	4 315 025	1 923 760	-55,42	38 330 175	17 426 006	-54,54
MYANMAR	0	1 644 555	-	0	6 592 785	-
CAMBODIA	49 180	33 000	-32,90	473 851	328 020	-30,78
BRUNEI DARUSSALAM	1 202 405	1 210 280	0,65	11 099 879	11 354 053	2,29
LAO PEOPLE'S DEM. REP.	14 250	11 525	-19,12	137 512	97 029	-29,44
BHUTAN	0	6 648	-	0	92 200	-
VIET NAM	847 925	1 272 700	50,10	5 229 084	8 112 025	55,13
INDIA	346 037	7 798	-97,75	1 223 060	30 690	-97,49
PAKISTAN	1 864 716	83 506	-95,52	10 667 745	612 342	-94,26
BANGLADESH	74 480	122 980	65,12	729 852	1 122 152	53,75
SRI LANKA	111 033	161 535	45,48	1 215 379	1 820 975	49,83
AFGHANISTAN	0	8 640	-	0	86 776	-
IRAQ	112 110	11 640	-89,62	1 260 939	141 138	-88,81
SAUDI ARABIA	20 107 590	31 620 740	57,26	191 755 994	302 184 844	57,59
KUWAIT	1 684 875	2 151 645	27,70	16 925 792	21 664 752	28,00
JORDAN	33 525	33 525	0,00	353 515	344 015	-2,69
LEBANON	612 710	727 825	18,79	5 519 961	6 536 602	18,42
YEMEN	529 365	285 205	-46,12	4 507 410	1 950 304	-56,73
OMAN	3 101 325	1 059 465	-65,84	31 081 006	11 564 676	-62,79
UNITED ARAB EMIRATES	8 784 917	12 564 399	43,02	44 322 737	92 386 182	108,44
QATAR	1 086 415	1 456 240	34,04	11 000 479	14 262 919	29,66
BAHRAIN	663 185	935 495	41,06	6 821 853	9 309 019	36,46
EGYPT	442 510	813 460	83,83	4 249 701	6 599 622	55,30
LIBYAN ARAB JAMAHIRIYA	29 375	1 875	-93,62	191 335	19 454	-89,83
TUNISIA	265 500	200 450	-24,50	2 150 520	1 549 130	-27,96
ALGERIA	64 450	426 205	561,30	444 102	3 121 072	602,78
SUDAN	7 485	0	-100,00	62 733	0	-100,00
ETHIOPIA	58 020	0	-100,00	515 512	0	-100,00
MADAGASCAR	7 385	0	-100,00	57 059	0	-100,00
KENYA	2 180	9 005	313,07	20 910	70 526	237,28
MOZAMBIQUE	0	18 250	-	0	153 906	-
ANGOLA	381 160	320 365	-15,95	3 071 810	2 615 988	-14,84
NIGERIA	61 470	0	-100,00	548 720	0	-100,00
GABON	35 700	4 200	-88,24	299 794	35 254	-88,24
SEYCHELLES	19 485	7 530	-61,35	143 511	70 834	-50,64
DJIBOUTI	9 645	6 430	-33,33	89 793	59 922	-33,27
SOUTH AFRICA	2 031 920	1 792 750	-11,77	17 835 008	15 519 585	-12,98
ZIMBABWE	1 090	1 090	0,00	10 410	10 410	0,00
MAURITIUS	0	13 080	-	0	126 000	-
RWANDA	0	4 290	-	0	39 189	-
AUSTRALIA	850 865	457 138	-46,27	5 788 812	3 015 625	-47,91

TABEL 5. PERKEMBANGAN EKSPOR INDONESIA MENURUT KOMODITI DAN NEGARA TUJUAN
JANUARI-APRIL 2014 DAN 2015

KOMODITI / NEGARA TUJUAN	BERAT BERSIH (KG)		PERUB	NILAI FOB (US \$)		PERUB
	JAN-APR 2014	JAN-APR 2015	%	JAN-APR 2014	JAN-APR 2015	%
(1)	(2)	(3)	(4)	(5)	(6)	(7)
NEW ZEALAND	81 225	144 525	77,93	534 460	1 016 088	90,11
PALAU	1 115	0	-100,00	7 049	0	-100,00
NEW CALEDONIA	15 880	9 925	-37,50	177 892	111 495	-37,32
SAINT VINCENT AND THE GRENADIN	1 115	1 875	68,16	6 906	20 823	201,52
VANUATU	27 110	1 985	-92,68	165 543	22 299	-86,53
FIJI	70 940	31 670	-55,36	576 724	255 855	-55,64
SOLOMON ISLANDS	9 400	0	-100,00	39 366	0	-100,00
EAST TIMOR	1 793 353	2 314 854	29,08	7 683 597	7 381 685	-3,93
UNITED STATES	9 850	147 108	1 393,48	67 735	353 600	422,03
MEXICO	1 697 075	2 442 925	43,95	16 083 747	20 632 616	28,28
GUATEMALA	194 720	157 765	-18,98	1 998 399	1 549 996	-22,44
HONDURAS	5 955	11 150	87,24	67 871	69 471	2,36
NICARAGUA	168 760	65 330	-61,29	1 157 516	598 505	-48,29
PANAMA	407 355	394 862	-3,07	3 457 020	3 357 550	-2,88
SURINAME	11 985	0	-100,00	121 840	0	-100,00
CHILE	508 475	208 875	-58,92	3 098 020	1 343 604	-56,63
COLOMBIA	700 620	800 070	14,19	7 575 489	8 814 345	16,35
BOLIVIA	161 750	415 265	156,73	1 198 867	2 644 084	120,55
ECUADOR	1 419 045	203 210	-85,68	14 000 739	1 982 817	-85,84
PERU	2 407 565	2 212 905	-8,09	20 515 471	18 806 692	-8,33
GUYANA	8 125	5 625	-30,77	76 349	62 379	-18,30
TRINIDAD AND TOBAGO	158 292	74 175	-53,14	1 353 236	791 397	-41,52
BAHAMAS	7 050	0	-100,00	43 587	0	-100,00
JAMAICA	27 530	24 970	-9,30	187 573	262 579	39,99
PUERTO RICO	19 610	0	-100,00	134 499	0	-100,00
DOMINICAN REPUBLIC	69 475	23 500	-66,17	760 430	155 804	-79,51
EL SALVADOR	46 520	59 720	28,37	360 748	519 412	43,98
COSTA RICA	444 770	502 785	13,04	4 175 117	5 308 761	27,15
HAITI	9 925	3 965	-60,05	111 172	43 871	-60,54
BARBADOS	46 590	27 215	-41,59	331 129	191 200	-42,26
ANTIGUA AND BARBUDA	9 960	3 215	-67,72	98 733	29 446	-70,18
ARUBA	13 690	9 640	-29,58	101 474	83 325	-17,89
BERMUDA	40 140	20 410	-49,15	309 093	131 262	-57,53
CAYMAN ISLANDS	18 030	7 055	-60,87	171 480	66 502	-61,22
DOMINICA	0	3 405	-	0	19 729	-
FRENCH POLYNESIA	16 570	18 315	10,53	150 100	156 589	4,32
GRENADA	3 860	1 340	-65,28	42 491	10 412	-75,50
NETHERLANDS ANTILLES	1 175	3 525	200,00	6 962	23 462	237,00
SAINT LUCIA	8 245	1 875	-77,26	64 479	20 823	-67,71
TURKS AND CAICOS ISLANDS	9 380	0	-100,00	69 837	0	-100,00
SAINT KITTS AND NEVIS	13 125	3 485	-73,45	145 391	34 635	-76,18
VIRGIN ISLANDS (BRITISH)	0	5 135	-	0	38 895	-
NETHERLANDS	393 560	5 226	-98,67	2 790 490	60 000	-97,85
FRANCE	0	8 575	-	0	47 469	-
GERMANY, FED. REP. OF	380	4 400	1 057,89	12 288	89 243	626,26
BELGIUM	102 345	96 900	-5,32	748 174	771 752	3,15
SWEDEN	2 050	0	-100,00	11 000	0	-100,00
SPAIN	0	2 150	-	0	117 797	-
-SUKU CADANG MESIN	23 021 182	26 090 998	13,33	230 274 418	256 176 298	11,25
JAPAN	3 368 410	5 198 562	54,33	20 998 191	26 746 521	27,38
HONG KONG	116 306	98 746	-15,10	3 027 558	7 203 414	137,93
KOREA, REPUBLIC OF	3 145 783	3 389 695	7,75	4 339 657	4 881 430	12,48
TAIWAN	81 694	21 734	-73,40	275 487	243 822	-11,49
CHINA	135 328	261 388	93,15	1 935 441	1 330 786	-31,24
PAPUA NEW GUINEA	31 077	25 405	-18,25	135 722	289 300	113,16
THAILAND	2 383 356	1 163 064	-51,20	9 482 403	6 219 705	-34,41
SINGAPORE	5 695 599	5 676 299	-0,34	111 864 246	130 580 504	16,73
PHILIPPINES	292 009	322 213	10,34	2 914 546	2 707 655	-7,10
MALAYSIA	676 452	675 285	-0,17	6 588 940	11 285 527	71,28
MYANMAR	9 268	26 457	185,47	55 603	159 470	186,80
CAMBODIA	101	0	-100,00	3 233	0	-100,00
BRUNEI DARUSSALAM	702	160 911	22 821,79	73 737	1 370 736	1 758,95
LAO PEOPLE'S DEM. REP.	149	0	-100,00	7 991	0	-100,00
VIET NAM	55 836	82 919	48,50	363 210	534 117	47,05
INDIA	188 283	193 943	3,01	966 473	796 986	-17,54
PAKISTAN	5 020	1 528	-69,56	113 808	43 495	-61,78
SRI LANKA	18	3 719	20 561,11	202	13 218	6 443,56
IRAQ	897	3 452	284,84	54 421	24 296	-55,36
SAUDI ARABIA	124 631	58 816	-52,81	255 894	174 395	-31,85
ISRAEL	0	7	-	0	1 136	-
KUWAIT	1	125	12 400,00	3 220	6 881	113,70
JORDAN	0	800	-	0	2 000	-
OMAN	2 595	40 700	1 468,40	275 140	189 791	-31,02
TURKEY	20	5 424	27 020,00	500	23 683	4 636,60
UNITED ARAB EMIRATES	954 899	1 567 420	64,15	1 419 533	1 894 679	33,47
QATAR	139 102	10	-99,99	104 826	2 502	-97,61
EGYPT	138	545 797	395 405,07	12 749	293 027	2 198,43
TUNISIA	43	230	434,88	3 069	24 816	708,60
ERITREA	5 400	0	-100,00	29 523	0	-100,00

TABEL 5. PERKEMBANGAN EKSPOR INDONESIA MENURUT KOMODITI DAN NEGARA TUJUAN
JANUARI-APRIL 2014 DAN 2015

KOMODITI / NEGARA TUJUAN	BERAT BERSIH (KG)		PERUB	NILAI FOB (US \$)		PERUB
	JAN-APR 2014	JAN-APR 2015	%	JAN-APR 2014	JAN-APR 2015	%
(1)	(2)	(3)	(4)	(5)	(6)	(7)
NAMIBIA	71 757	0	-100,00	130 188	0	-100,00
ETHIOPIA	213	50	-76,53	4 813	2 501	-48,04
KENYA	1 038	0	-100,00	2 657	0	-100,00
MOZAMBIQUE	405	1 758	334,07	41 632	7 615	-81,71
ANGOLA	1 381	121 309	8 684,14	11 158	51 722	363,54
CONGO	13 972	0	-100,00	62 150	0	-100,00
NIGERIA	23 966	53 306	122,42	127 793	158 231	23,82
GABON	91 618	213 815	133,38	294 252	1 053 181	257,92
UGANDA	795	257	-67,67	151 041	10 375	-93,13
NIGER	0	42 201	-	0	117 420	-
CHAD	0	8	-	0	2 905	-
SOUTH AFRICA	118 383	129 766	9,62	700 893	519 323	-25,91
DEMOCRATIC REP. OF THE CONGO	0	120	-	0	14 193	-
AUSTRALIA	840 904	463 552	-44,87	11 848 192	3 181 578	-73,15
NEW ZEALAND	8 226	31 585	283,97	38 100	87 825	130,51
FIJI	0	18	-	0	1 960	-
EAST TIMOR	21 833	34 363	57,39	77 333	89 414	15,62
UNITED STATES	1 856 020	2 397 299	29,16	21 674 794	25 585 897	18,04
CANADA	307 954	249 752	-18,90	819 215	687 807	-16,04
MEXICO	240 008	48 573	-79,76	5 556 060	6 033 361	8,59
GUATEMALA	40	0	-100,00	21 409	0	-100,00
CHILE	40 240	202 928	404,29	306 247	892 250	191,35
ARGENTINA	7 602	16 945	122,90	39 595	74 510	88,18
BRAZIL	805 457	492 358	-38,87	4 095 007	2 149 492	-47,51
ECUADOR	13	0	-100,00	3 501	0	-100,00
PERU	32 470	57 991	78,60	139 854	251 384	79,75
TRINIDAD AND TOBAGO	0	320	-	0	15 702	-
UNITED KINGDOM	208 388	278 974	33,87	6 076 291	6 008 268	-1,12
NETHERLANDS	22 591	8 007	-64,56	846 183	131 931	-84,41
FRANCE	58 611	9 674	-83,49	2 020 370	483 961	-76,05
GERMANY, FED. REP. OF	266 958	254 693	-4,59	5 784 795	4 248 485	-26,56
BELGIUM	282 430	340 512	20,57	1 471 824	1 402 180	-4,73
SWITZERLAND	0	9	-	0	53	-
DENMARK	125	1 118	794,40	18 936	35 360	86,73
NORWAY	2 091	107	-94,88	275 556	11 441	-95,85
SWEDEN	95	9 135	9 515,79	6 759	19 420	187,32
FINLAND	780	6 580	743,59	5 795	49 957	762,07
IRELAND	1 609	4 032	150,59	238 785	567 776	137,78
ITALY	189 944	216 526	13,99	1 755 884	1 991 661	13,43
SPAIN	645	2	-99,69	2 969	227	-92,35
ROMANIA	535	14	-97,38	4 312	419	-90,28
KAZAKHSTAN	0	158	-	0	47 837	-
TURKMENISTAN	18	0	-100,00	1 050	0	-100,00
LATVIA	0	46	-	0	4 175	-
CZECH REPUBLIC	0	120	-	0	3 240	-
RUSSIA FEDERATION	88 950	878 368	887,49	313 702	3 137 369	900,11
-SUKU CADANG KENDARAAN	79 934 322	93 831 508	17,39	643 396 316	764 159 191	18,77
JAPAN	15 143 174	15 591 643	2,96	91 483 579	89 919 433	-1,71
HONG KONG	10 121	16 368	61,72	118 675	1 224 103	931,48
KOREA, REPUBLIC OF	238 545	111 626	-53,21	1 215 649	941 906	-22,52
TAIWAN	974 805	1 310 547	34,44	9 798 949	12 698 548	29,59
CHINA	940 555	527 395	-43,93	16 170 766	6 643 078	-58,92
PAPUA NEW GUINEA	32 031	1 364	-95,74	89 606	39 145	-56,31
THAILAND	10 899 000	19 757 424	81,28	101 543 599	152 826 117	50,50
SINGAPORE	8 711 877	9 279 406	6,51	72 452 972	76 429 868	5,49
PHILIPPINES	7 364 738	7 634 899	3,67	51 473 354	48 515 619	-5,75
MALAYSIA	9 643 317	11 261 312	16,78	76 448 631	117 164 832	53,26
MYANMAR	4 667	17 881	283,14	26 759	188 070	602,83
CAMBODIA	19 145	110 891	479,22	50 941	1 063 546	1 987,80
BRUNEI DARUSSALAM	6 511	2 774	-57,40	45 017	62 396	38,61
LAO PEOPLE'S DEM. REP.	0	6	-	0	263	-
VIET NAM	2 291 653	2 645 272	15,43	21 182 611	23 638 115	11,59
MALDIVES	1 324	2 823	113,22	10 865	14 807	36,28
INDIA	1 470 847	2 208 197	50,13	12 736 722	19 715 759	54,79
PAKISTAN	685 069	794 345	15,95	5 364 681	6 704 642	24,98
BANGLADESH	80 943	76 454	-5,55	111 513	289 156	159,30
SRI LANKA	44 251	32 359	-26,87	128 355	97 454	-24,07
IRAQ	0	1 800	-	0	5 297	-
IRAN (ISLAMIC REPUBLIC OF)	45 753	43 616	-4,67	203 783	211 306	3,69
SAUDI ARABIA	95 799	151 259	57,89	418 192	1 159 200	177,19
ISRAEL	10 220	16 725	63,65	72 643	145 887	100,83
KUWAIT	53 444	55 752	4,32	226 812	231 221	1,94
LEBANON	356	0	-100,00	2 801	0	-100,00
YEMEN	28 482	59 222	107,93	299 897	272 212	-9,23
OMAN	32 395	100 942	211,60	112 335	210 963	87,80
TURKEY	365 532	343 006	-6,16	3 743 214	3 290 419	-12,10
UNITED ARAB EMIRATES	828 540	414 788	-49,94	4 027 034	1 371 771	-65,94
QATAR	3 287	3 961	20,51	43 434	54 858	26,30
BAHRAIN	4 254	2 702	-36,48	17 623	34 854	97,78

TABEL 5. PERKEMBANGAN EKSPOR INDONESIA MENURUT KOMODITI DAN NEGARA TUJUAN
JANUARI-APRIL 2014 DAN 2015

KOMODITI / NEGARA TUJUAN	BERAT BERSIH (KG)		PERUB	NILAI FOB (US \$)		PERUB
	JAN-APR 2014	JAN-APR 2015	%	JAN-APR 2014	JAN-APR 2015	%
(1)	(2)	(3)	(4)	(5)	(6)	(7)
CYPRUS	17 227	9 718	-43,59	82 727	31 145	-62,35
EGYPT	345 268	403 572	16,89	1 797 053	1 963 172	9,24
MOROCCO	7 043	4 900	-30,43	22 633	11 365	-49,79
TUNISIA	49 556	26 198	-47,13	124 895	70 758	-43,35
ALGERIA	5	0	-100,00	3	0	-100,00
TANZANIA, UNITED REP. OF	1 655	158 025	9 448,34	1 260	848 106	67 210,00
KENYA	1 446	3 365	132,71	4 690	10 400	121,75
TOGO	40 918	21 142	-48,33	31 976	10 499	-67,17
GHANA	11 076	24 471	120,94	4 740	10 094	112,95
LIBERIA	0	71	-	0	567	-
GUINEA	16 974	3 101	-81,73	32 355	19 160	-40,78
ANGOLA	2 688	0	-100,00	30 951	0	-100,00
CONGO	5	1 767	35 240,00	9	9 575	106 288,89
CAMEROON	0	29	-	0	58	-
NIGERIA	47	0	-100,00	2 884	0	-100,00
SIERRA LEONE	0	560	-	0	3 205	-
GABON	0	286	-	0	28 400	-
COTE D'IVOIRE	14 220	690	-95,15	26 090	4 428	-83,03
SENEGAL	474	599	26,37	245	200	-18,37
MAURITANIA	12	0	-100,00	633	0	-100,00
BURKINA FASO	894	1 772	98,21	5 320	7 000	31,58
UGANDA	150	17 996	11 897,33	13 857	200 083	1 343,91
SOUTH AFRICA	367 655	450 021	22,40	3 966 074	4 637 720	16,93
DEMOCRATIC REP. OF THE CONGO	18 000	175	-99,03	33 900	1 243	-96,33
AUSTRALIA	401 665	395 960	-1,42	4 470 941	4 845 914	8,39
NEW ZEALAND	5 402	14 678	171,71	70 198	145 733	107,60
NEW CALEDONIA	250	0	-100,00	180	0	-100,00
SAINT VINCENT AND THE GRENADIN	125	457	265,60	1 573	8 030	410,49
VANUATU	153	147	-3,92	2 856	2 290	-19,82
FIJI	1 390	6 739	384,82	16 494	22 867	38,64
SOLOMON ISLANDS	0	237	-	0	1 768	-
EAST TIMOR	472 977	465 999	-1,48	588 646	447 212	-24,03
UNITED STATES	2 736 571	2 990 151	9,27	21 731 536	25 116 446	15,58
CANADA	249 679	17 494	-92,99	939 716	193 841	-79,37
MEXICO	2 068 238	3 572 467	72,73	35 542 701	56 207 677	58,14
GUATEMALA	7 691	1 565	-79,65	68 037	17 427	-74,39
HONDURAS	15 516	33 419	115,38	53 557	113 026	111,04
NICARAGUA	3 020	2 549	-15,60	32 146	27 847	-13,37
PANAMA	4 698	3 683	-21,60	51 786	40 847	-21,12
CHILE	17 407	27 664	58,92	81 422	136 563	67,72
VENEZUELA	15 332	54	-99,65	122 208	1 716	-98,60
ARGENTINA	572 322	528 933	-7,58	4 959 430	4 962 390	0,06
BRAZIL	3 527 501	3 714 540	5,30	49 153 559	52 716 313	7,25
COLOMBIA	215 781	298 959	38,55	1 278 497	2 354 020	84,12
BOLIVIA	5 525	4 293	-22,30	68 382	69 121	1,08
PARAGUAY	1 057	0	-100,00	8 303	0	-100,00
ECUADOR	5 248	0	-100,00	25 080	0	-100,00
PERU	35 018	17 054	-51,30	99 026	95 515	-3,55
TRINIDAD AND TOBAGO	711	533	-25,04	7 014	6 933	-1,15
BAHAMAS	76	317	317,11	906	7 132	687,20
JAMAICA	191	314	64,40	2 091	3 993	90,96
PUERTO RICO	3 512	0	-100,00	11 931	0	-100,00
DOMINICAN REPUBLIC	1 137	1 164	2,37	12 663	11 460	-9,50
COSTA RICA	1 882	4 539	141,18	17 191	40 338	134,65
HAITI	0	52	-	0	1 238	-
BARBADOS	9 153	4 898	-46,49	70 926	22 131	-68,80
ANTIGUA AND BARBUDA	616	772	25,32	7 183	8 772	22,12
ARUBA	0	160	-	0	1 860	-
BERMUDA	746	1 002	34,32	6 514	9 002	38,19
CAYMAN ISLANDS	0	48	-	0	700	-
FRENCH POLYNESIA	35	172	391,43	171	193	12,87
GRENADA	124	59	-52,42	2 607	959	-63,21
NETHERLANDS ANTILLES	0	140	-	0	2 110	-
SAINT LUCIA	530	98	-81,51	4 158	2 647	-36,34
SAINT KITTS AND NEVIS	304	207	-31,91	2 126	3 522	65,66
VIRGIN ISLANDS (BRITISH)	152	0	-100,00	1 233	0	-100,00
UNITED KINGDOM	629 308	554 582	-11,87	9 200 510	7 380 421	-19,78
NETHERLANDS	2 813 274	2 643 663	-6,03	13 740 594	11 155 678	-18,81
FRANCE	49 576	68 612	38,40	323 869	403 974	24,73
GERMANY, FED. REP. OF	3 027 768	2 419 741	-20,08	14 260 811	12 588 693	-11,73
AUSTRIA	215	109	-49,30	5 146	2 959	-42,50
BELGIUM	62 328	124 864	100,33	453 156	810 164	78,78
SWITZERLAND	0	2 160	-	0	108 000	-
DENMARK	4 250	12 020	182,82	45 607	128 002	180,66
NORWAY	97 074	46 657	-51,94	468 449	268 844	-42,61
SWEDEN	415 115	486 027	17,08	2 579 259	2 906 728	12,70
FINLAND	132 235	131 885	-0,26	749 052	768 344	2,58
ITALY	529 021	696 337	31,63	2 328 593	3 238 396	39,07
SPAIN	10 818	13 853	28,06	78 877	90 690	14,98
PORTUGAL	6 673	8 949	34,11	31 536	88 845	181,73

TABEL 5. PERKEMBANGAN EKSPOR INDONESIA MENURUT KOMODITI DAN NEGARA TUJUAN
JANUARI-APRIL 2014 DAN 2015

KOMODITI / NEGARA TUJUAN	BERAT BERSIH (KG)		PERUB	NILAI FOB (US \$)		PERUB
	JAN-APR 2014	JAN-APR 2015	%	JAN-APR 2014	JAN-APR 2015	%
(1)	(2)	(3)	(4)	(5)	(6)	(7)
GREECE	45 964	78 597	71,00	314 920	494 340	56,97
HUNGARY	78 687	21 727	-72,39	302 931	78 363	-74,13
POLAND	108 533	72 832	-32,89	445 479	296 598	-33,42
ROMANIA	5 308	0	-100,00	17 057	0	-100,00
BULGARIA	39 269	32 824	-16,41	116 929	99 563	-14,85
KAZAKHSTAN	4 958	0	-100,00	55 500	0	-100,00
UKRAINE	3 504	14 023	300,20	44 064	128 129	190,78
LITHUANIA	24 102	19 230	-20,21	99 271	97 459	-1,83
LATVIA	105	0	-100,00	2 407	0	-100,00
ESTONIA	28 328	36 648	29,37	113 408	148 915	31,31
SLOVAKIA	15 922	15 561	-2,27	60 855	55 727	-8,43
CZECH REPUBLIC	12 409	16 206	30,60	83 582	87 511	4,70
RUSSIA FEDERATION	481 895	497 667	3,27	2 158 159	2 051 272	-4,95
-UBI KAYU OLAHAN	21 976 255	4 715 090	-78,54	5 513 671	1 372 550	-75,11
JAPAN	11	0	-100,00	11	0	-100,00
HONG KONG	225	0	-100,00	704	0	-100,00
KOREA, REPUBLIC OF	22 080	15 829	-28,31	51 876	32 150	-38,03
TAIWAN	12 781	3 852	-69,86	41 802	9 086	-78,26
CHINA	21 417 829	4 467 756	-79,14	4 925 099	1 069 697	-78,28
SINGAPORE	7 563	3 256	-56,95	25 093	4 808	-80,84
MALAYSIA	3 900	18 689	379,21	1 668	19 406	1 063,43
BRUNEI DARUSSALAM	15 400	15 210	-1,23	53 361	52 863	-0,93
UNITED ARAB EMIRATES	0	13	-	0	9	-
AUSTRALIA	23 559	0	-100,00	47 798	0	-100,00
NEW ZEALAND	46 280	26 000	-43,82	18 985	10 400	-45,22
UNITED STATES	376 388	128 995	-65,73	260 803	87 277	-66,54
UNITED KINGDOM	41 169	4 830	-88,27	67 780	18 050	-73,37
NETHERLANDS	9 070	29 610	226,46	18 691	66 389	255,19
BELGIUM	0	1 050	-	0	2 415	-
-INDUSTRI LAINNYA	1 241 395 470	942 026 007	-24,12	3 442 515 127	2 808 834 751	-18,41
JAPAN	48 359 382	47 174 341	-2,45	541 373 500	556 615 411	2,82
HONG KONG	4 036 270	3 869 950	-4,12	19 072 373	14 223 844	-25,42
KOREA, REPUBLIC OF	39 367 969	40 983 388	4,10	60 699 342	69 681 179	14,80
TAIWAN	26 112 914	19 967 769	-23,53	38 307 516	41 481 012	8,28
CHINA	432 069 787	157 350 805	-63,58	359 914 019	93 960 313	-73,89
MONGOLIA	72 129	15 425	-78,61	269 273	59 093	-78,05
MACAU	4 340	760	-82,49	9 805	2 578	-73,71
PAPUA NEW GUINEA	2 256 469	3 461 870	53,42	4 195 600	3 650 623	-12,99
THAILAND	43 102 634	49 513 588	14,87	186 630 972	181 808 675	-2,58
SINGAPORE	125 090 141	67 636 420	-45,93	555 177 261	418 584 425	-24,60
PHILIPPINES	35 082 847	88 775 019	153,04	83 526 195	99 421 267	19,03
MALAYSIA	103 154 014	65 460 069	-36,54	147 909 393	125 965 649	-14,84
MYANMAR	3 098 442	6 323 257	104,08	13 517 408	14 736 706	9,02
CAMBODIA	361 548	557 822	54,29	1 824 974	2 262 982	24,00
BRUNEI DARUSSALAM	2 301 293	1 129 117	-50,94	1 200 065	1 115 867	-7,02
LAO PEOPLE'S DEM. REP.	844	55 994	6 534,36	19 997	306 473	1 432,59
NEPAL	211 361	9 664 586	4 472,55	323 890	79 642	-75,41
BHUTAN	938	0	-100,00	7 017	0	-100,00
VIET NAM	15 673 700	22 014 816	40,46	57 611 372	72 937 195	26,60
MALDIVES	1 222 983	1 839 317	50,40	1 368 828	1 704 970	24,56
INDIA	17 582 410	17 002 275	-3,30	66 010 382	54 441 747	-17,53
PAKISTAN	7 730 584	8 486 070	9,77	9 077 899	7 596 709	-16,32
BANGLADESH	5 553 290	7 456 130	34,27	9 287 593	10 315 192	11,06
SRI LANKA	2 650 402	3 288 490	24,08	4 271 091	5 007 824	17,25
AFGHANISTAN	10 436	25	-99,76	527 602	178	-99,97
IRAQ	3 149 225	4 409 369	40,01	3 925 693	3 802 347	-3,14
IRAN (ISLAMIC REPUBLIC OF)	630 711	459 833	-27,09	2 812 423	1 037 445	-63,11
SAUDI ARABIA	7 036 755	15 914 460	126,16	18 260 357	28 456 595	55,84
ISRAEL	741 011	415 295	-43,96	1 887 846	873 534	-53,73
KUWAIT	5 404 624	5 338 452	-1,22	2 751 389	3 920 288	42,48
JORDAN	482 715	780 157	61,62	1 099 658	919 373	-16,39
LEBANON	1 288 900	1 340 602	4,01	1 732 127	1 615 559	-6,73
PALESTINA	0	7 376	-	0	48 406	-
YEMEN	312 609	119 156	-61,88	761 527	452 092	-40,63
OMAN	454 511	699 213	53,84	1 728 667	1 388 967	-19,65
SYRIA ARAB REPUBLIC	190 457	28 924	-84,81	297 081	98 949	-66,69
TURKEY	10 199 726	10 862 050	6,49	10 634 889	20 306 250	90,94
UNITED ARAB EMIRATES	13 577 729	24 285 191	78,86	36 038 791	36 426 867	1,08
QATAR	675 458	1 333 890	97,48	1 949 008	3 063 486	57,18
BAHRAIN	361 042	1 260 071	249,01	563 213	1 033 515	83,50
CYPRUS	104 639	86 629	-17,21	379 271	362 360	-4,46
EGYPT	3 962 331	3 163 923	-20,15	14 853 310	14 545 834	-2,07
LIBYAN ARAB JAMAHIRIYA	333 644	144 473	-56,70	1 008 276	340 857	-66,19
MOROCCO	226 597	364 814	61,00	979 201	1 546 265	57,91
TUNISIA	670 416	156 500	-76,66	2 301 276	553 504	-75,95
ALGERIA	3 055 030	1 510 110	-50,57	15 324 644	5 612 889	-63,37
SUDAN	162 490	199 255	22,63	954 577	927 886	-2,80
ERITREA	77 400	0	-100,00	116 100	0	-100,00

TABEL 5. PERKEMBANGAN EKSPOR INDONESIA MENURUT KOMODITI DAN NEGARA TUJUAN
JANUARI-APRIL 2014 DAN 2015

KOMODITI / NEGARA TUJUAN	BERAT BERSIH (KG)		PERUB	NILAI FOB (US \$)		PERUB
	JAN-APR 2014	JAN-APR 2015	%	JAN-APR 2014	JAN-APR 2015	%
(1)	(2)	(3)	(4)	(5)	(6)	(7)
NAMIBIA	38 064	52 644	38,30	143 789	25 428	-82,32
ETHIOPIA	0	3 377	-	0	11 183	-
TANZANIA, UNITED REP. OF	932 854	199 202	-78,65	4 328 316	751 367	-82,64
MADAGASCAR	24 885	36 475	46,57	86 827	97 460	12,25
SOMALIA	5 328	0	-100,00	17 188	0	-100,00
KENYA	401 140	442 270	10,25	1 982 043	2 127 860	7,36
REUNION	110 710	193 456	74,74	172 244	380 924	121,15
MOZAMBIQUE	340 212	708 181	108,16	504 578	335 827	-33,44
EQUATORIAL GUINEA	5 641	20 696	266,89	28 684	57 695	101,14
TOGO	106 845	292 243	173,52	187 851	445 672	137,25
GHANA	2 562 570	2 293 632	-10,49	7 373 599	5 842 849	-20,76
LIBERIA	474	31 491	6 543,67	11 086	71 707	546,82
GUINEA	245 271	120 281	-50,96	758 745	542 091	-28,55
ANGOLA	790 346	982 370	24,30	2 181 900	1 484 233	-31,98
CONGO	32 621	13 651	-58,15	100 945	64 812	-35,79
CAMEROON	43 057	30 807	-28,45	170 827	191 273	11,97
NIGERIA	8 370 891	6 770 388	-19,12	16 343 736	15 526 235	-5,00
SIERRA LEONE	20 590	325	-98,42	94 836	4 254	-95,51
GABON	246 031	11 424	-95,36	2 115 564	176 256	-91,67
COTE D'IVOIRE	402 791	251 275	-37,62	2 133 090	638 950	-70,05
SENEGAL	440 549	105 239	-76,11	1 510 258	294 374	-80,51
MAURITANIA	378	0	-100,00	15 809	0	-100,00
MALI	17 050	0	-100,00	16 236	0	-100,00
BENIN	57 371	111 078	93,61	114 939	192 795	67,74
BURKINA FASO	411 673	323 223	-21,49	1 776 408	1 250 868	-29,58
GAMBIA	62 694	9 097	-85,49	33 708	22 118	-34,38
SEYCHELLES	44 513	72 949	63,88	157 192	173 639	10,46
UGANDA	47 933	49 090	2,41	339 472	473 802	39,57
CENTRAL AFRICAN REPUBLIC	0	7 000	-	0	10 000	-
NIGER	5 056	0	-100,00	116 615	0	-100,00
CHAD	90	0	-100,00	9 537	0	-100,00
DJIBOUTI	194 694	24 624	-87,35	748 099	34 452	-95,39
SAO TOME AND PRINCIPE	10 649	21 204	99,12	38 310	35 708	-6,79
SWAZILAND	41 998	52 745	25,59	211 500	273 202	29,17
SOUTH AFRICA	4 935 037	3 668 837	-25,66	19 282 495	15 424 388	-20,01
MALAWI	22 630	0	-100,00	208 768	0	-100,00
COMOROS	41 794	0	-100,00	48 998	0	-100,00
MAURITIUS	97 637	196 183	100,93	459 192	652 483	42,09
RWANDA	216	144	-33,33	4 737	1 680	-64,53
MAYOTTE	10 513	31 432	198,98	13 352	52 366	292,20
DEMOCRATIC REP. OF THE CONGO	60 857	55 434	-8,91	95 494	67 677	-29,13
AUSTRALIA	77 371 557	28 653 411	-62,97	345 711 154	76 235 301	-77,95
NEW ZEALAND	4 355 131	2 875 054	-33,98	6 270 131	4 742 950	-24,36
MICRONESIA, FED. STATES OF	0	1 462	-	0	43 918	-
GUAM	37 304	63 367	69,87	39 979	66 200	65,59
PALAU	22 355	1 103	-95,07	26 895	1 149	-95,73
NEW CALEDONIA	123 742	232 340	87,76	132 489	155 751	17,56
NORTHERN MARIANA ISLANDS	3 641	9 431	159,02	7 895	33 039	318,48
VANUATU	8 778	28 551	225,26	28 804	20 610	-28,45
WALLIS AND FUTUNA ISLANDS	1 570	0	-100,00	1 105	0	-100,00
AMERICAN SAMOA	30	2 490	8 200,00	8 425	5 049	-40,07
COOK ISLANDS	15 236	2 091	-86,28	10 677	14 992	40,41
FIJI	76 782	165 164	115,11	239 532	255 912	6,84
KIRIBATI	36 191	71 257	96,89	34 658	56 154	62,02
MARSHALL ISLANDS	48	10 226	21 204,17	182	130 224	71 451,65
SAMOA	3 499	33 658	861,93	14 946	100 875	574,93
SOLOMON ISLANDS	266 269	257 432	-3,32	563 787	1 714 808	204,16
TONGA	49 131	38 523	-21,59	80 649	57 227	-29,04
TUVALU	0	540	-	0	950	-
CHRISTMAS ISLANDS	90	38	-57,78	201	124	-38,31
EAST TIMOR	10 806 491	12 764 298	18,12	11 312 154	10 055 110	-11,11
UNITED STATES	34 256 424	105 973 097	209,35	321 152 721	401 286 253	24,95
CANADA	1 776 959	1 736 378	-2,28	14 465 482	8 609 301	-40,48
MEXICO	1 847 569	1 935 215	4,74	11 937 891	17 098 571	43,23
GUATEMALA	165 346	223 989	35,47	775 344	1 101 925	42,12
HONDURAS	51 751	26 542	-48,71	206 963	96 947	-53,16
NICARAGUA	0	20 975	-	0	167 580	-
PANAMA	325 870	168 292	-48,36	1 628 578	1 024 574	-37,09
CUBA	0	681	-	0	8 250	-
SURINAME	43 502	24 570	-43,52	128 615	163 759	27,32
CHILE	1 021 929	1 249 097	22,23	4 879 949	5 558 056	13,90
VENEZUELA	130 751	825 106	531,05	195 810	5 808 671	2 866,48
ARGENTINA	1 159 220	1 077 719	-7,03	8 906 521	9 209 396	3,40
BRAZIL	2 502 447	3 417 486	36,57	14 734 103	17 428 128	18,28
COLOMBIA	708 861	573 636	-19,08	3 957 448	4 841 061	22,33
BOLIVIA	83	48 609	58 465,06	4 405	47 180	971,06
URUGUAY	65 277	79 030	21,07	96 975	233 771	141,06
PARAGUAY	122 553	278 457	127,21	384 071	436 607	13,68
ECUADOR	567 666	258 907	-54,39	2 265 630	1 284 267	-43,32
PERU	5 009 136	1 166 733	-76,71	15 337 609	5 494 941	-64,17

TABEL 5. PERKEMBANGAN EKSPOR INDONESIA MENURUT KOMODITI DAN NEGARA TUJUAN
JANUARI-APRIL 2014 DAN 2015

KOMODITI / NEGARA TUJUAN	BERAT BERSIH (KG)		PERUB	NILAI FOB (US \$)		PERUB
	JAN-APR 2014	JAN-APR 2015	%	JAN-APR 2014	JAN-APR 2015	%
(1)	(2)	(3)	(4)	(5)	(6)	(7)
GUYANA	31 412	35 304	12,39	145 951	125 876	-13,75
TRINIDAD AND TOBAGO	228 158	97 689	-57,18	849 248	597 499	-29,64
BAHAMAS	2 500	70 417	2 716,68	9 419	85 927	812,27
JAMAICA	4 652	0	-100,00	18 894	0	-100,00
PUERTO RICO	21 776	40 847	87,58	53 818	17 642	-67,22
DOMINICAN REPUBLIC	49 542	35 644	-28,05	222 369	159 830	-28,12
EL SALVADOR	82 805	166 191	100,70	409 004	800 488	95,72
COSTA RICA	156 112	74 200	-52,47	205 384	194 391	-5,35
HAITI	32 973	33 021	0,15	144 465	179 802	24,46
BARBADOS	200	67	-66,50	3 041	1 499	-50,71
ANTIGUA AND BARBUDA	4 235	113	-97,33	9 501	3 185	-66,48
ANGUILLA	25 500	0	-100,00	16 660	0	-100,00
ARUBA	3 473	21 930	531,44	5 567	12 461	123,84
BERMUDA	165	55	-66,67	2 329	439	-81,15
CAPE VERDE	19 715	14 821	-24,82	59 053	31 078	-47,37
CAYMAN ISLANDS	500	3 020	504,00	369	1 372	271,82
FRENCH GUIANA	5 975	0	-100,00	10 296	0	-100,00
FRENCH POLYNESIA	46 272	89 345	93,09	99 833	137 647	37,88
GRENADA	2 950	0	-100,00	4 723	0	-100,00
MARTINIQUE	7 604	9 661	27,05	27 802	5 121	-81,58
NETHERLANDS ANTILLES	71 290	21 394	-69,99	208 738	71 487	-65,75
SAINT LUCIA	1 460	1 570	7,53	16 993	1 202	-92,93
TURKS AND CAICOS ISLANDS	0	19 403	-	0	11 322	-
GADELOUPE	40 035	24 117	-39,76	55 176	68 543	24,23
SAINT KITTS AND NEVIS	1 422	11 142	683,54	15 430	204 785	1 227,19
VIRGIN ISLANDS (BRITISH)	370	6 482	1 651,89	1 505	7 110	372,43
U.S. VIRGIN ISLANDS	2	0	-100,00	1 026	0	-100,00
UNITED KINGDOM	3 556 599	3 387 265	-4,76	30 984 075	29 864 926	-3,61
NETHERLANDS	13 085 340	3 807 958	-70,90	45 230 081	26 693 337	-40,98
FRANCE	4 864 453	6 272 081	28,94	22 388 582	24 680 416	10,24
GERMANY, FED. REP. OF	13 706 708	11 758 994	-14,21	120 533 849	117 475 038	-2,54
AUSTRIA	93 636	95 577	2,07	1 383 401	1 550 725	12,10
BELGIUM	3 273 208	4 749 690	45,11	10 946 254	10 825 453	-1,10
SWITZERLAND	124 752	135 441	8,57	1 596 513	4 521 362	183,20
LUXEMBOURG	1 074	162	-84,92	119 815	141 683	18,25
MONACO	0	2	-	0	109	-
DENMARK	3 078 632	3 052 875	-0,84	5 942 142	4 624 342	-22,18
NORWAY	14 676 195	14 611 341	-0,44	5 417 938	3 993 167	-26,30
SWEDEN	497 249	424 279	-14,67	3 221 559	2 754 926	-14,48
FINLAND	732 856	471 173	-35,71	6 887 170	5 208 919	-24,37
IRELAND	66 125	30 860	-53,33	429 191	203 633	-52,55
ITALY	2 380 387	1 836 853	-22,83	13 567 976	10 167 224	-25,06
SPAIN	36 121 485	1 967 608	-94,55	32 153 008	11 861 853	-63,11
PORTUGAL	1 386 073	873 364	-36,99	2 306 377	2 449 506	6,21
ICELAND	0	2	-	0	392	-
GREECE	2 285 336	1 958 359	-14,31	2 253 953	1 988 414	-11,78
HUNGARY	48 295	94 138	94,92	547 429	744 785	36,05
POLAND	3 137 146	3 736 331	19,10	6 394 113	7 199 970	12,60
ROMANIA	65 541	96 063	46,57	747 208	165 791	-77,81
BULGARIA	25 627	26 164	2,10	110 367	132 270	19,85
ALBANIA	0	9 210	-	0	44 758	-
AZERBAIJAN	145 272	55 142	-62,04	561 729	254 590	-54,68
BELARUS	6 949	9 890	42,32	93 711	165 795	76,92
KAZAKHSTAN	49 903	16 558	-66,82	184 843	79 673	-56,90
KYRGYZSTAN	10 389	21 510	107,05	42 485	118 957	180,00
MOLDOVA, REPUBLIC OF	9 089	47	-99,48	54 019	5 040	-90,67
TAJIKISTAN	81 476	1 334	-98,36	318 055	12 307	-96,13
TURKMENISTAN	1	9 984	998 300,00	298	242 221	81 182,21
UKRAINE	325 720	296 047	-9,11	989 601	1 035 127	4,60
UZBEKISTAN	297 075	267 952	-9,80	1 183 103	1 204 849	1,84
LITHUANIA	275 747	356 623	29,33	826 640	556 092	-32,73
LATVIA	592 497	774 596	30,73	1 412 780	1 351 567	-4,33
ESTONIA	55 640	286 767	415,40	67 239	909 852	1 253,16
GEORGIA	10 963	205 962	1 778,70	68 185	531 474	679,46
CROATIA	9 861	32 252	227,07	69 556	131 277	88,74
BOSNIA AND HERZEGOVINA	600	9 235	1 439,17	3 090	49 414	1 499,16
MALTA	236	2 773	1 075,00	8 091	48 151	495,12
SLOVAKIA	2 821	3 710	31,51	85 648	78 694	-8,12
SLOVENIA	71 597	86 583	20,93	304 295	656 482	115,74
CZECH REPUBLIC	142 700	178 076	24,79	861 867	1 404 280	62,93
REP. OF MACEDONIA	50	9 361	18 622,00	485	65 003	13 302,68
RUSSIA FEDERATION	2 934 517	2 844 020	-3,08	7 625 365	5 255 055	-31,08
SERBIA	288	884	206,94	19 728	49 092	148,84
MONTENEGRO	2 275	10	-99,56	5 283	23	-99,56
BIJI TEMBAGA	56 869 877	340 892 534	499,43	137 391 649	662 464 140	382,17
JAPAN	15 494 815	127 803 802	724,82	25 920 530	248 641 293	859,24
HONG KONG	15 260	0	-100,00	8 200	0	-100,00
KOREA, REPUBLIC OF	0	14 835 354	-	0	27 909 489	-
CHINA	10 161 710	40 286 067	296,45	24 041 885	88 167 841	266,73

TABEL 5. PERKEMBANGAN EKSPOR INDONESIA MENURUT KOMODITI DAN NEGARA TUJUAN
JANUARI-APRIL 2014 DAN 2015

KOMODITI / NEGARA TUJUAN	BERAT BERSIH (KG)		PERUB	NILAI FOB (US \$)		PERUB
	JAN-APR 2014	JAN-APR 2015	%	JAN-APR 2014	JAN-APR 2015	%
(1)	(2)	(3)	(4)	(5)	(6)	(7)
PHILIPPINES	9 152 092	32 967 311	260,22	24 508 507	63 872 791	160,61
INDIA	0	125 000 000	-	0	233 872 726	-
SPAIN	22 046 000	0	-100,00	62 912 527	0	-100,00
BIJI NIKEL	4 160 120 660	0	-100,00	85 913 010	0	-100,00
JAPAN	80 524 000	0	-100,00	1 286 774	0	-100,00
CHINA	3 989 893 880	0	-100,00	82 208 881	0	-100,00
AUSTRALIA	51 170 000	0	-100,00	741 965	0	-100,00
GREECE	38 532 780	0	-100,00	1 675 390	0	-100,00
BAUKSIT	2 086 031 248	727 042	-99,97	46 555 740	364 344	-99,22
JAPAN	260 000	80 000	-69,23	59 543	12 777	-78,54
HONG KONG	74	223	201,35	4 720	12 600	166,95
KOREA, REPUBLIC OF	20 000	0	-100,00	4 752	0	-100,00
CHINA	2 085 751 174	646 819	-99,97	46 486 725	338 967	-99,27
BIJI TIMAH/TIN	0	19 700	-	0	8 900	-
CHINA	0	19 700	-	0	8 900	-
BATU BARA	139 194 730 547	130 271 886 572	-6,41	7 408 394 334	6 072 456 008	-18,03
JAPAN	11 954 880 784	11 290 554 946	-5,56	937 145 232	749 444 438	-20,03
HONG KONG	4 089 507 600	3 258 212 000	-20,33	250 637 604	172 030 277	-31,36
KOREA, REPUBLIC OF	12 112 721 951	12 831 537 802	5,93	664 417 206	584 776 937	-11,99
TAIWAN	8 991 653 957	7 873 153 110	-12,44	593 336 261	443 249 602	-25,30
CHINA	41 406 242 726	26 692 406 374	-35,54	2 016 549 583	1 127 917 057	-44,07
THAILAND	5 059 040 524	5 679 270 880	12,26	280 588 362	267 560 635	-4,64
SINGAPORE	174 590 673	207 273 498	18,72	7 967 970	7 810 109	-1,98
PHILIPPINES	4 431 710 947	4 592 888 918	3,64	291 589 559	259 478 535	-11,01
MALAYSIA	4 269 246 744	5 221 625 063	22,31	258 637 280	258 936 389	0,12
MYANMAR	52 724 760	0	-100,00	3 730 991	0	-100,00
CAMBODIA	192 980 004	662 993 668	243,56	11 609 039	31 179 932	168,58
VIET NAM	442 800 362	606 569 719	36,98	27 311 145	31 316 708	14,67
INDIA	42 313 515 695	46 098 287 431	8,94	1 826 069 579	1 838 274 474	0,67
PAKISTAN	332 049 900	322 845 000	-2,77	26 132 997	20 451 340	-21,74
BANGLADESH	0	1 004 725 625	-	0	60 869 628	-
SRI LANKA	322 461 920	179 452 000	-44,35	23 909 981	10 410 729	-56,46
KUWAIT	0	125 980	-	0	18 995	-
TURKEY	0	161 777 000	-	0	13 793 107	-
UNITED ARAB EMIRATES	0	103 010 108	-	0	3 949 592	-
REUNION	0	52 000 000	-	0	3 615 560	-
LIBERIA	56 442 000	0	-100,00	3 047 868	0	-100,00
AUSTRALIA	0	45 200 000	-	0	2 463 400	-
NEW ZEALAND	62 638 000	95 671 000	52,74	4 701 199	5 684 727	20,92
MARSHALL ISLANDS	0	55 000 000	-	0	2 970 000	-
UNITED STATES	572 126 000	291 696 000	-49,02	33 727 285	17 691 403	-47,55
UNITED KINGDOM	0	20 450	-	0	5 513	-
NETHERLANDS	0	82 500 000	-	0	7 542 150	-
ITALY	1 133 202 000	1 146 303 000	1,16	86 321 022	69 844 290	-19,09
SPAIN	1 122 242 000	1 636 452 000	45,82	54 694 123	77 130 434	41,02
SLOVENIA	101 952 000	80 335 000	-21,20	6 270 048	4 040 047	-35,57
GRANIT	48 523 000	450	-100,00	343 929	650	-99,81
PAPUA NEW GUINEA	0	450	-	0	650	-
SINGAPORE	48 523 000	0	-100,00	343 929	0	-100,00
HASIL TAMBANG LAIN	3 660 311 684	4 719 558 840	28,94	74 110 908	55 813 473	-24,69
JAPAN	946 131	1 613 320	70,52	168 033	532 376	216,83
HONG KONG	78 650	156 000	98,35	8 730	20 280	132,30
KOREA, REPUBLIC OF	3 518 242	3 986 956	13,32	372 287	432 698	16,23
TAIWAN	4 852 985	16 086 906	231,48	426 362	1 377 585	223,10
CHINA	1 282 918 503	1 087 179 574	-15,26	40 569 001	26 520 490	-34,63
PAPUA NEW GUINEA	63 000	0	-100,00	11 611	0	-100,00
THAILAND	569 401	1 171 950	105,82	86 113	195 408	126,92
SINGAPORE	2 244 877 282	3 590 070 896	59,92	16 633 063	24 162 540	45,27
MALAYSIA	47 961 411	5 899 330	-87,70	9 896 263	346 072	-96,50
CAMBODIA	448 282	479 400	6,94	49 542	38 615	-22,06
VIET NAM	1 355 322	1 890 610	39,50	239 261	909 493	280,13
MALDIVES	0	19 350	-	0	2 556	-
INDIA	20 732 019	478 979	-97,69	5 003 046	349 092	-93,02
PAKISTAN	70 000	0	-100,00	64 565	0	-100,00
BANGLADESH	20 747 892	8 592 028	-58,59	194 251	361 129	85,91
IRAN (ISLAMIC REPUBLIC OF)	100 000	220 000	120,00	85 000	29 040	-65,84
CYPRUS	0	46 000	-	0	6 992	-
MAURITANIA	2	0	-100,00	53	0	-100,00
SOUTH AFRICA	10 350	0	-100,00	1 552	0	-100,00
AUSTRALIA	30 900 000	696 100	-97,75	195 174	95 384	-51,13
EAST TIMOR	162 212	615 243	279,28	107 001	350 730	227,78
UNITED STATES	0	144 127	-	0	19 703	-
CANADA	0	55	-	0	4	-
SURINAME	0	12 000	-	0	1 286	-

TABEL 5. PERKEMBANGAN EKSPOR INDONESIA MENURUT KOMODITI DAN NEGARA TUJUAN
JANUARI-APRIL 2014 DAN 2015

KOMODITI / NEGARA TUJUAN	BERAT BERSIH (KG)		PERUB	NILAI FOB (US \$)		PERUB
	JAN-APR 2014	JAN-APR 2015	%	JAN-APR 2014	JAN-APR 2015	%
(1)	(2)	(3)	(4)	(5)	(6)	(7)
BRAZIL	0	27 000	-	0	6 282	-
UNITED KINGDOM	0	48 500	-	0	8 635	-
NETHERLANDS	0	25 000	-	0	26 750	-
BELGIUM	0	15 003	-	0	4 982	-
FINLAND	0	57 013	-	0	9 303	-
ITALY	0	22 500	-	0	5 175	-
GREECE	0	5 000	-	0	873	-
BARANG-BARANG SENI	721 389	707 492	-1,93	4 864 503	2 506 196	-48,48
JAPAN	15 018	10 380	-30,88	418 717	44 423	-89,39
HONG KONG	10 030	8 518	-15,07	265 288	235 276	-11,31
KOREA, REPUBLIC OF	47 230	7 466	-84,19	37 292	5 946	-84,06
TAIWAN	154 742	522	-99,66	79 724	2 774	-96,52
CHINA	12 331	10 723	-13,04	27 372	62 997	130,15
THAILAND	1 242	1 368	10,14	11 370	3 730	-67,19
SINGAPORE	44 889	36 617	-18,43	2 198 014	281 327	-87,20
PHILIPPINES	1 215	825	-32,10	706	1 508	113,60
MALAYSIA	9 510	3 085	-67,56	299 302	17 843	-94,04
BRUNEI DARUSSALAM	2 805	3 065	9,27	1 072	3 660	241,42
MALDIVES	679	283	-58,32	3 897	5 517	41,57
INDIA	4 676	39 913	753,57	13 277	20 781	56,52
PAKISTAN	0	30	-	0	343	-
IRAN (ISLAMIC REPUBLIC OF)	29 346	5 180	-82,35	50 920	15 658	-69,25
SAUDI ARABIA	7	144	1 957,14	45	90	100,00
ISRAEL	796	530	-33,42	2 156	1 463	-32,14
LEBANON	0	20	-	0	20	-
TURKEY	1 050	6 725	540,48	1 810	11 549	538,07
UNITED ARAB EMIRATES	16 128	22 155	37,37	55 318	57 094	3,21
QATAR	230	0	-100,00	1 129	0	-100,00
BAHRAIN	200	0	-100,00	135	0	-100,00
CYPRUS	99	215	117,17	120	868	623,33
LIBYAN ARAB JAMAHIRIYA	560	0	-100,00	1 403	0	-100,00
TUNISIA	0	100	-	0	146	-
MADAGASCAR	37	305	724,32	16	932	5 725,00
REUNION	1 504	2 722	80,98	3 367	3 983	18,30
MOZAMBIQUE	0	140	-	0	96	-
TOGO	0	1 620	-	0	58	-
ANGOLA	150	30	-80,00	1 717	108	-93,71
NIGERIA	0	15	-	0	9	-
GABON	0	244	-	0	706	-
COTE D'IVOIRE	0	18	-	0	39	-
SENEGAL	145	0	-100,00	1 284	0	-100,00
SEYCHELLES	47	3 246	6 806,38	3 884	19 172	393,61
SOUTH AFRICA	3 155	4 872	54,42	16 292	3 490	-78,58
MAURITIUS	789	6 488	722,31	1 538	11 876	672,17
AUSTRALIA	58 150	48 954	-15,81	179 138	179 083	-0,03
NEW ZEALAND	8 757	4 733	-45,95	12 126	15 661	29,15
GUAM	131	1 180	800,76	627	867	38,28
PALAU	0	120	-	0	162	-
NEW CALEDONIA	1 093	606	-44,56	4 417	4 143	-6,20
NORTHERN MARIANA ISLANDS	591	825	39,59	1 144	362	-68,36
VANUATU	62	0	-100,00	1 305	0	-100,00
WALLIS AND FUTUNA ISLANDS	300	0	-100,00	271	0	-100,00
COOK ISLANDS	120	14	-88,33	2 357	824	-65,04
FIJI	1 506	210	-86,06	8 052	1 101	-86,33
CHRISTMAS ISLANDS	5	0	-100,00	181	0	-100,00
EAST TIMOR	13 998	1 745	-87,53	5 006	1 376	-72,51
UNITED STATES	107 444	208 452	94,01	379 166	452 064	19,23
CANADA	17 237	4 438	-74,25	38 035	23 557	-38,06
MEXICO	59	140	137,29	67	56	-16,42
GUATEMALA	420	0	-100,00	14 065	0	-100,00
PANAMA	4 970	850	-82,90	28 416	3 103	-89,08
SURINAME	0	15	-	0	76	-
CHILE	2 204	7 732	250,82	5 195	3 827	-26,33
ARGENTINA	1 315	6 310	379,85	3 071	3 713	20,91
BRAZIL	3 694	3 946	6,82	10 932	20 939	91,54
COLOMBIA	2 546	1 050	-58,76	7 134	568	-92,04
PARAGUAY	0	650	-	0	5 509	-
PERU	17	0	-100,00	201	0	-100,00
GUYANA	554	0	-100,00	389	0	-100,00
JAMAICA	2	0	-100,00	2	0	-100,00
PUERTO RICO	85	0	-100,00	372	0	-100,00
DOMINICAN REPUBLIC	0	8	-	0	85	-
COSTA RICA	560	6 723	1 100,54	2 936	26 555	804,46
CAYMAN ISLANDS	0	300	-	0	1 172	-
FRENCH POLYNESIA	801	1 202	50,06	2 151	2 662	23,76
MARTINIQUE	63	916	1 353,97	89	1 026	1 052,81
SAINT LUCIA	175	240	37,14	650	1 225	88,46
TURKS AND CAICOS ISLANDS	8	0	-100,00	88	0	-100,00
GUADELOUPE	1 790	825	-53,91	1 863	7 394	296,89

**TABEL 5. PERKEMBANGAN EKSPOR INDONESIA MENURUT KOMODITI DAN NEGARA TUJUAN
JANUARI-APRIL 2014 DAN 2015**

KOMODITI / NEGARA TUJUAN	BERAT BERSIH (KG)		PERUB	NILAI FOB (US \$)		PERUB
	JAN-APR 2014	JAN-APR 2015	%	JAN-APR 2014	JAN-APR 2015	%
(1)	(2)	(3)	(4)	(5)	(6)	(7)
UNITED KINGDOM	6 464	3 365	-47,94	23 238	13 288	-42,82
NETHERLANDS	14 510	14 419	-0,63	342 496	173 563	-49,32
FRANCE	28 625	21 833	-23,73	44 259	41 528	-6,17
GERMANY, FED. REP. OF	11 591	93 444	706,18	49 104	65 958	34,32
AUSTRIA	545	949	74,13	945	55 599	5 783,49
BELGIUM	27 948	15 947	-42,94	58 509	52 651	-10,01
SWITZERLAND	5 897	11 868	101,25	31 573	20 072	-36,43
DENMARK	725	3 051	320,83	2 565	5 768	124,87
NORWAY	380	320	-15,79	4 000	2 351	-41,23
SWEDEN	697	467	-33,00	1 570	1 955	24,52
FINLAND	805	970	20,50	3 169	2 603	-17,86
IRELAND	883	42	-95,24	1 439	335	-76,72
ITALY	5 431	23 328	329,53	26 890	117 230	335,96
SPAIN	25 420	28 034	10,28	50 035	41 305	-17,45
PORTUGAL	223	129	-42,15	285	967	239,30
GREECE	250	5 064	1 925,60	1 213	335 834	27 586,23
HUNGARY	0	10	-	0	2	-
POLAND	0	1 500	-	0	390	-
ROMANIA	310	0	-100,00	755	0	-100,00
BULGARIA	60	0	-100,00	700	0	-100,00
UKRAINE	0	300	-	0	439	-
ESTONIA	10	0	-100,00	25	0	-100,00
GEORGIA	0	2	-	0	19	-
CROATIA	55	0	-100,00	230	0	-100,00
MALTA	0	1 550	-	0	1 239	-
SLOVENIA	340	186	-45,29	187	447	139,04
CZECH REPUBLIC	281	116	-58,72	350	339	-3,14
RUSSIA FEDERATION	2 472	850	-65,61	13 955	1 722	-87,66
SERBIA	200	0	-100,00	400	0	-100,00
LAINNYA	3 660	4 237	15,77	150 965	135 892	-9,98
HONG KONG	350	2 050	485,71	5 900	35 440	500,68
VIET NAM	0	810	-	0	194	-
TURKEY	685	1 112	62,34	59 626	75 008	25,80
UNITED STATES	80	0	-100,00	5 815	0	-100,00
BRAZIL	1 998	265	-86,74	53 754	25 250	-53,03
FRANCE	60	0	-100,00	1 320	0	-100,00
FINLAND	87	0	-100,00	14 620	0	-100,00
ITALY	400	0	-100,00	9 930	0	-100,00
TOTAL EKSPOR	187 407 315 755	175 534 436 427	-6,34	58 591 486 977	52 155 687 662	-10,98

DATA

MENCERDASKAN BANGSA



BADAN PUSAT STATISTIK

Jl. dr. Sutomo No. 6-8 Jakarta 10710

Telp : (021) 3841195, 3842508, 3810291-4, Fax : (021) 3857046

Homepage : <http://www.bps.go.id> E-mail : bpsHQ@bps.go.id

ISSN 0216-5775



9 770216 577009